



**BADAN PUSAT STATISTIK
PROVINSI JAWA TIMUR**

ST 2023
SENSUS PERTANIAN

BERITA RESMI STATISTIK JULI 2023

Disampaikan pada Rilis Berita Resmi Statistik Juni 2023

...



Surabaya, 03 JULI 2023



Dr. Ir. ZULKIPLI, M.Si

Kepala Badan Pusat Statistik Provinsi Jawa Timur



BERITA RESMI STATISTIK 3 JULI 2023

1 INFLASI

2 NILAI TUKAR PETANI

3 NILAI TUKAR NELAYAN

4 PARIWISATA



Photo by [Adeolu Eletu](#) on [Unsplash](#)

1

PERKEMBANGAN INFLASI JUNI 2023

No.38/07/35/Th. XXI, 3 Juli 2023





CATATAN PERISTIWA

Fenomena dan Kebijakan Pemerintah selama bulan Juni 2023



Hari Raya Idul Adha

Idul Adha jatuh pada tanggal 29 Juni 2023

Harga daging sapi mengalami penurunan di beberapa tempat menjelang pelaksanaan Idul Adha

[Sumber : Harga Cabai Naik, Daging Sapi Turun Jelang Idul Adha \(kompas.tv\)](#)



Penyesuaian Harga BBM pada 1 Juni 2023

(Sumber: Pertamina)

Penurunan harga beberapa jenis BBM

Pertamax dari Rp. 13.300 menjadi Rp. 12.500 per liter

Pertamax Turbo dari Rp. 15.000 menjadi Rp. 13.600 per liter

Pertamina Dex dari Rp. 13.700 menjadi Rp. 12.650 per liter

Dexlite dari Rp. 14.600 menjadi Rp. 13.250 per liter



Gerakan Pangan Murah (GPM) oleh pemerintah

Dilaksanakan di 37 provinsi dan 296 kabupaten/kota

Dilaksanakan tanggal 26-28 Juni 2023 yang diinisiasi oleh Bapanas dengan tujuan untuk memastikan ketersediaan pasokan dan keterjangkauan harga pangan jelang Hari Besar Keagamaan dan Nasional

[Sumber : Pasar Murah Digelar di Sejumlah Daerah di Jatim Hari Ini, Berikut Daftarnya \(bisnis.com\)](#)



Memasuki Musim tanam

- ▶ **Bulan Mei-Juni**, sebagian wilayah sudah memasuki musim tanam untuk tanaman pangan dan beberapa komoditas hortikultura seperti bawang merah dan cabai rawit (Sumber: Pemprov Jawa Timur)



Cuaca di Wilayah Jawa Timur

- ▶ **Fenomena El Nino mulai melanda**, di sebagian wilayah Indonesia dan berpotensi mengganggu produksi komoditas tanaman pangan dan hortikultura. (Sumber: www.bmkg.go.id)



Libur sekolah dan cuti bersama Idul Adha

Libur sekolah serta adanya penetapan cuti bersama sekitar Idul Adha menyebabkan permintaan terhadap tiket pesawat mengalami peningkatan. Hal ini memicu terjadinya kenaikan harga pada angkutan udara

[Sumber : Libur Iduladha dan Sekolah, Sektor Transportasi Raup Cuan \(bisnis.com\)](#)



INFLASI GABUNGAN DELAPAN KOTA JUNI 2023

IHK JUNI 2023

115,91

Inflasi *Month-to-month*

0,10%

Inflasi *Year on Year*
(Juni 2023 terhadap Juni 2022)

4,59%

Inflasi *Year to Date*
(Juni 2023 terhadap Desember 2022)

1,45%

Inflasi *Month-to-month* Kota [Juni 2023]



Inflasi Tertinggi
Inflasi Terendah

→ Probolinggo 0,18%

→ Malang 0,07%



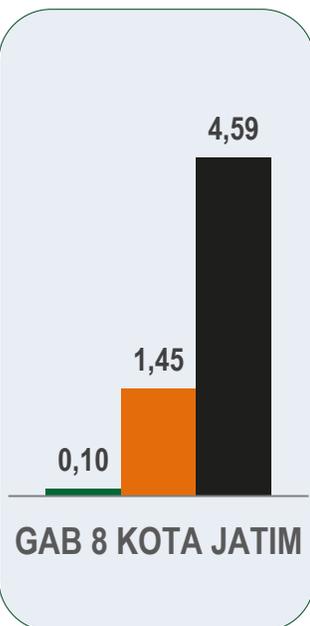
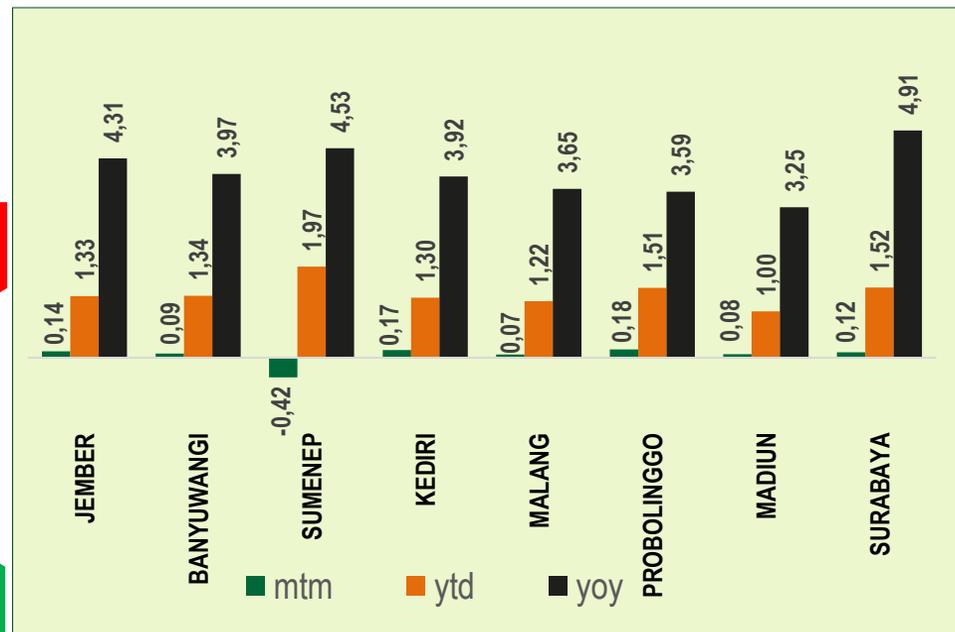
Deflasi

→ Sumenep 0,42%

Dari 8 Kota IHK

7 Kota mengalami **INFLASI**

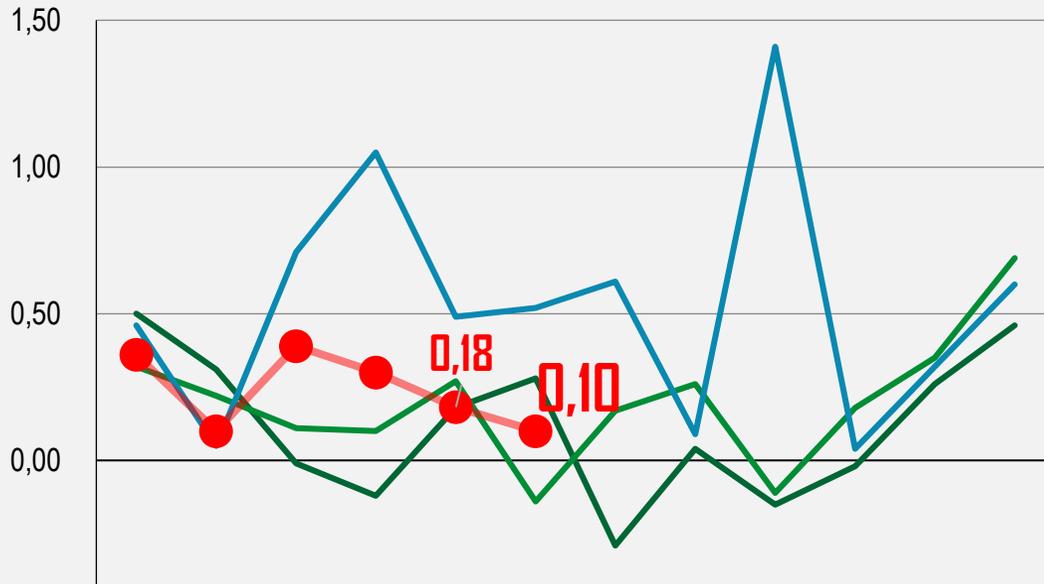
1 Kota mengalami **DEFLASI**





PERKEMBANGAN TINGKAT INFLASI GABUNGAN DELAPAN KOTA JAWA TIMUR (*MONTH TO MONTH*)

Series inflasi month-to-month



	Jan	Peb	Mar	Apr	Mei	Jun	Jul	Agt	Sept	Okt	Nop	Des
— 2020	0,50	0,31	-0,01	-0,12	0,18	0,28	-0,29	0,04	-0,15	-0,02	0,26	0,46
— 2021	0,32	0,22	0,11	0,10	0,27	-0,14	0,17	0,26	-0,11	0,18	0,35	0,69
— 2022	0,46	0,05	0,71	1,05	0,49	0,52	0,61	0,09	1,41	0,04	0,32	0,60
● 2023	0,36	0,10	0,39	0,30	0,18	0,10						

*) Keterangan : Angka inflasi tahun 2020-2023 dihitung berdasarkan IHK dengan tahun dasar 2018=100

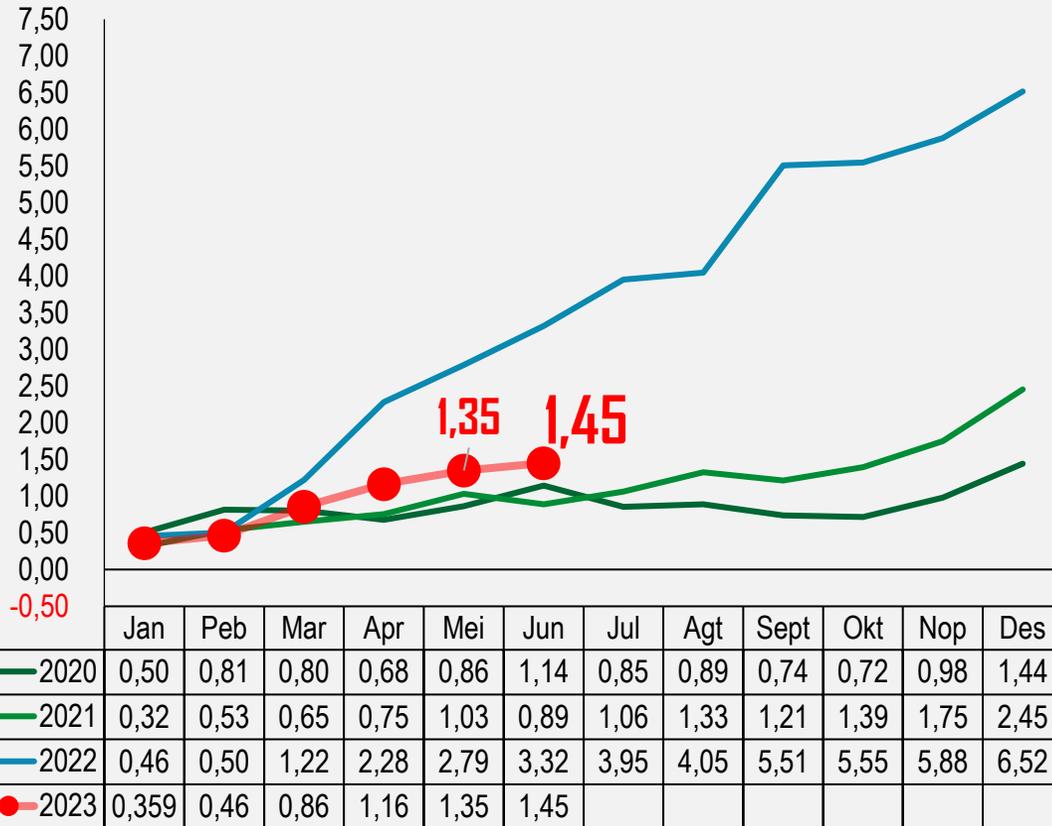
Inflasi Juni 2023 Berdasarkan Kelompok (*m-to-m, %*)

Rincian	Inflasi	Andil Inflasi
INFLASI UMUM	0,10	0,10
MENURUT KELOMPOK BAHAN MAKANAN		
1. Makanan, Minuman, dan Tembakau	0,33	0,0781
2. Pakaian dan Alas Kaki	0,08	0,0043
3. Perumahan, Air, Listrik, dan Bahan Bakar Rumah Tangga	0,38	0,0614
4. Perlengkapan, Peralatan, dan Pemeliharaan Rutin Rumah Tangga	0,33	0,0206
5. Kesehatan	0,24	0,0079
6. Transportasi	-0,51	-0,0720
7. Informasi, Komunikasi, dan Jasa Keuangan	0,01	0,0006
8. Rekreasi, Olahraga, dan Budaya	0,10	0,0024
9. Pendidikan	0,00	0,0000
10. Penyediaan Makanan dan Minuman/Restoran	0,08	0,0069
11. Perawatan Pribadi dan Jasa Lainnya	-0,06	-0,0040
KOMPONEN ENERGI DAN BAHAN MAKANAN		
1. Komponen Energi	-0,78	-0,0782
2. Komponen Bahan Makanan	0,34	0,0594



PERKEMBANGAN TINGKAT INFLASI GABUNGAN DELAPAN KOTA JAWA TIMUR (*YEAR TO DATE*)

Series inflasi year-to-date



*) Keterangan : Angka inflasi tahun 2020-2023 dihitung berdasarkan IHK dengan tahun dasar 2018=100

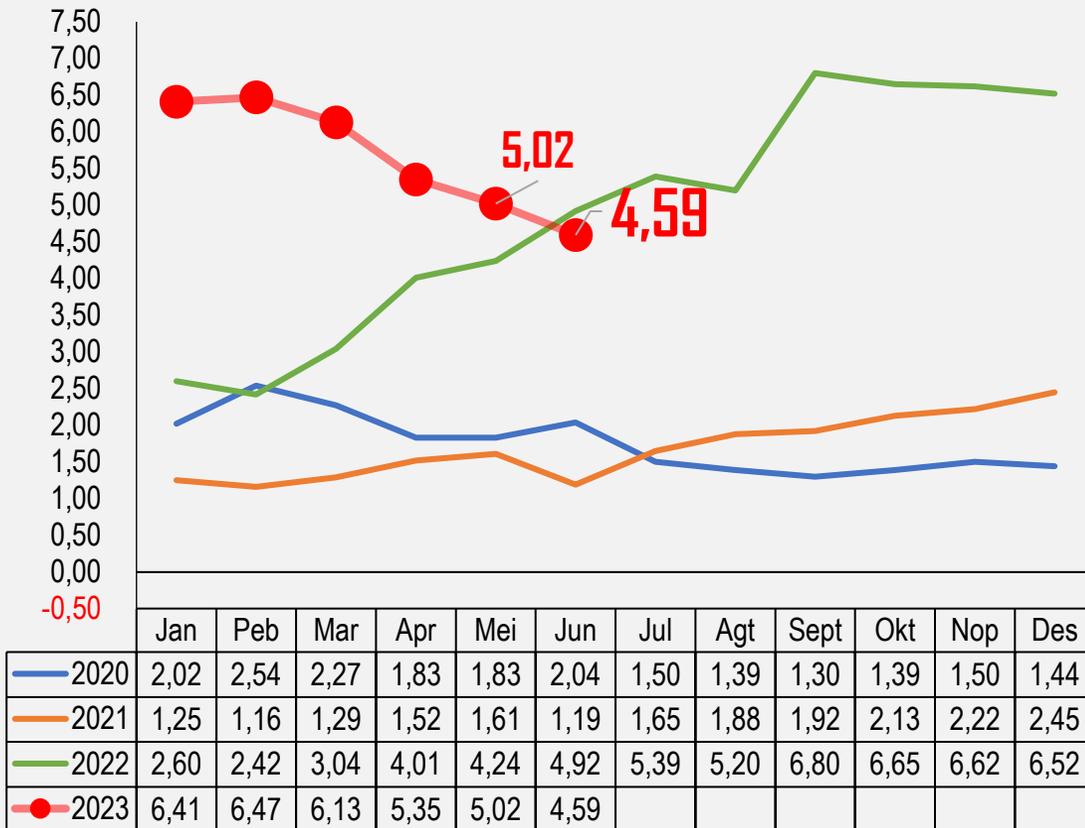
Inflasi Juni 2023 Berdasarkan Kelompok (*y-to-d, %*)

Rincian	Inflasi	Andil Inflasi
INFLASI UMUM	1,45	1,45
MENURUT KELOMPOK BAHAN MAKANAN		
1. Makanan, Minuman, dan Tembakau	3,28	0,7755
2. Pakaian dan Alas Kaki	1,57	0,0838
3. Perumahan, Air, Listrik, dan Bahan Bakar Rumah Tangga	1,59	0,2565
4. Perlengkapan, Peralatan, dan Pemeliharaan Rutin Rumah Tangga	1,53	0,0940
5. Kesehatan	1,98	0,0658
6. Transportasi	-1,34	-0,1941
7. Informasi, Komunikasi, dan Jasa Keuangan	-0,06	-0,0035
8. Rekreasi, Olahraga, dan Budaya	0,31	0,0079
9. Pendidikan	0,21	0,0145
10. Penyediaan Makanan dan Minuman/Restoran	2,05	0,1747
11. Perawatan Pribadi dan Jasa Lainnya	2,52	0,1804
KOMPONEN ENERGI DAN BAHAN MAKANAN		
1. Komponen Energi	-1,28	-0,1316
2. Komponen Bahan Makanan	3,20	0,5549



PERKEMBANGAN TINGKAT INFLASI GABUNGAN DELAPAN KOTA JAWA TIMUR (*YEAR-ON-YEAR*)

Series inflasi year-on-year



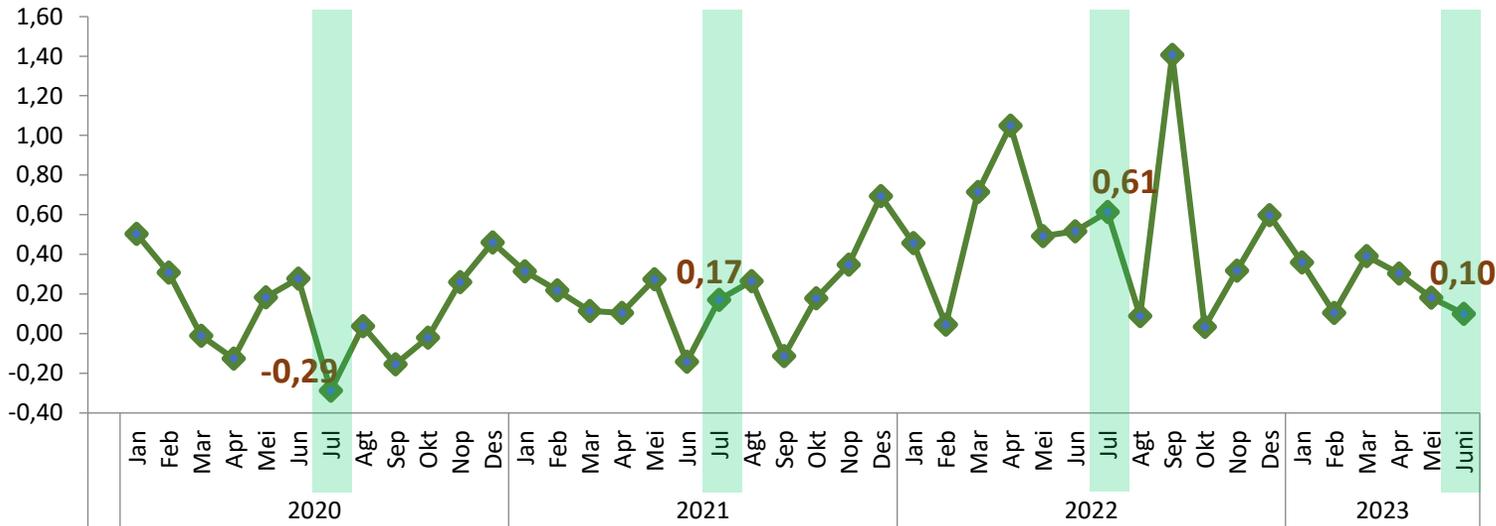
*) Keterangan : Angka inflasi tahun 2020-2023 dihitung berdasarkan IHK dengan tahun dasar 2018=100

Inflasi Tahun ke Tahun Juni 2023 Berdasarkan Kelompok (*y-o-y, %*)

Rincian	Inflasi	Andil Inflasi
INFLASI UMUM	4,59	4,59
MENURUT KELOMPOK BAHAN MAKANAN		
1. Makanan, Minuman, dan Tembakau	4,44	1,0695
2. Pakaian dan Alas Kaki	3,30	0,1789
3. Perumahan, Air, Listrik, dan Bahan Bakar Rumah Tangga	2,54	0,4177
4. Perlengkapan, Peralatan, dan Pemeliharaan Rutin Rumah Tangga	3,36	0,2098
5. Kesehatan	3,87	0,1298
6. Transportasi	10,08	1,3525
7. Informasi, Komunikasi, dan Jasa Keuangan	-0,10	-0,0061
8. Rekreasi, Olahraga, dan Budaya	1,56	0,0398
9. Pendidikan	4,98	0,3347
10. Penyediaan Makanan dan Minuman/Restoran	5,90	0,4991
11. Perawatan Pribadi dan Jasa Lainnya	5,17	0,3720
KOMPONEN ENERGI DAN BAHAN MAKANAN		
1. Komponen Energi	12,80	1,1847
2. Komponen Bahan Makanan	3,40	0,6062



TINGKAT INFLASI SEKITAR IDUL ADHA



Keterangan: Periode Idul Adha

- Idul Adha 2023 tingkat inflasi cukup rendah, bahkan termasuk **tingkat inflasi terendah selama tahun 2023**
- Tingkat inflasi Juni 2023 utamanya disumbang oleh **kenaikan harga** secara umum pada **kelompok makanan, minuman, dan tembakau**

Juli 2020

Idul Adha jatuh pada **31 Juli 2020**, pada **Juli 2020** terjadi deflasi terdalam selama tahun 2020

Komoditas Utama Penyumbang Inflasi	Andil (%)
Emas Perhiasan	0,07
Telur Ayam Ras	0,04
Mobil	0,01
Tokok Kretek Filter	0,01
Tarif Kendaraan Roda 4 Online	0,01

Juli 2021

Idul Adha jatuh pada **20 Juli 2021**, laju inflasi meningkat di bulan **Juli 2021**

Komoditas Utama Penyumbang Inflasi	Andil (%)
Cabai Rawit	0,08
Bawang Merah	0,02
Sekolah Dasar	0,02
Akademi/Perguruan Tinggi	0,02
Tomat	0,02

Juli 2022

Idul Adha jatuh pada **10 Juli 2022**, laju inflasi cukup tinggi di bulan **Juli 2022**

Komoditas Utama Penyumbang Inflasi	Andil (%)
Bawang Merah	0,12
Angkutan Udara	0,09
Cabai Merah	0,06
Daging Ayam Ras	0,05
Cabai Rawit	0,04

Juni 2023

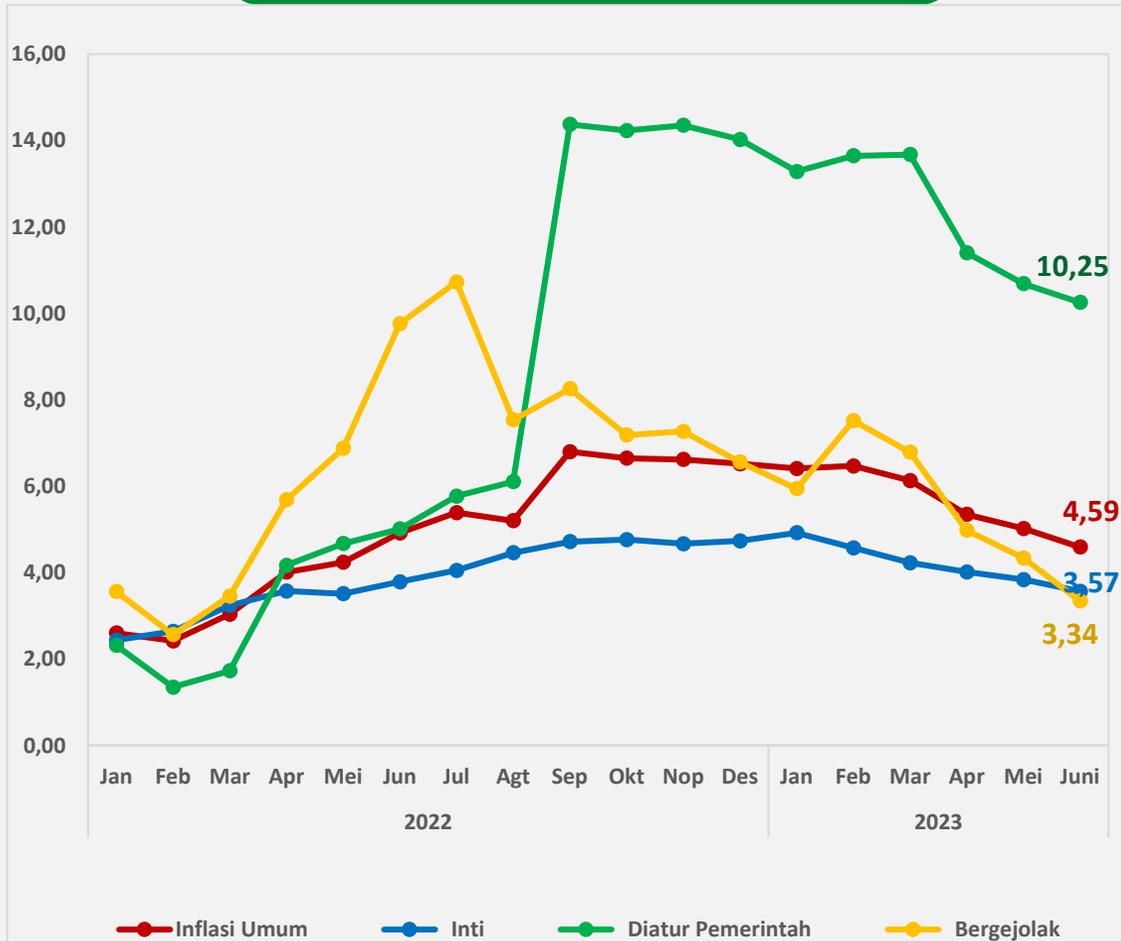
Idul Adha jatuh pada **29 Juni 2023**, laju inflasi di bulan **Juni 2023** cukup rendah

Komoditas Utama Penyumbang inflasi	Andil (%)
Kontrak Rumah	0,06
Daging Ayam Ras	0,05
Telur Ayam Ras	0,03
Cabai Rawit	0,01
Angkutan Udara	0,01

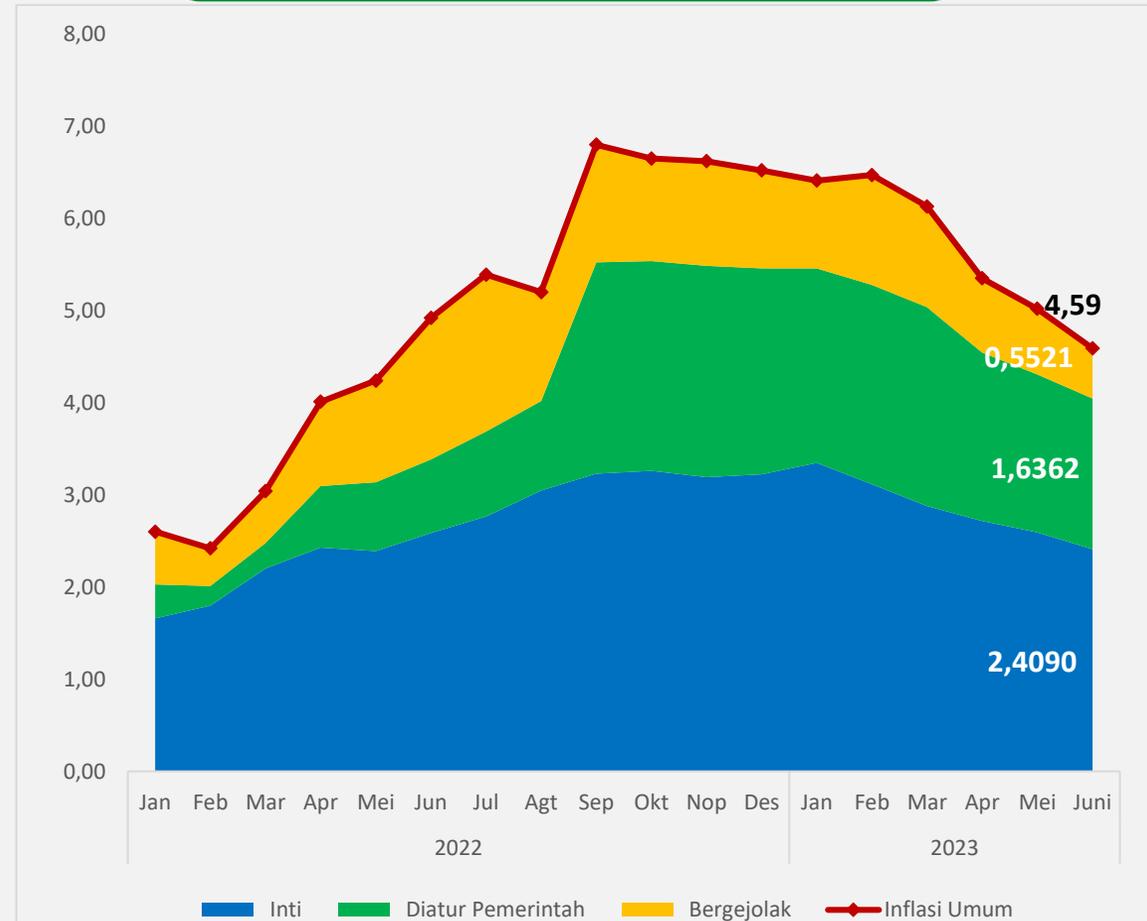


INFLASI JUNI 2023 MENURUT KOMPONEN (*YEAR-ON-YEAR*)

Inflasi Berdasarkan Komponen (%)



Andil Inflasi Berdasarkan Komponen (%)






KOMODITAS DOMINAN PENYUMBANG INFLASI/DEFLASI *Month to Month* JUNI 2023

INFLASI ↗

Andil Inflasi



↗ Perubahan Harga

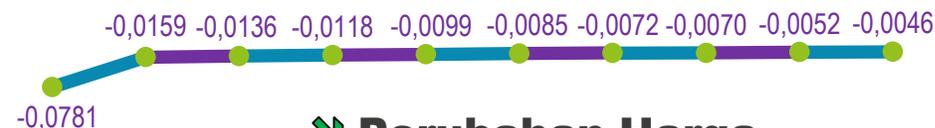


KOMODITAS

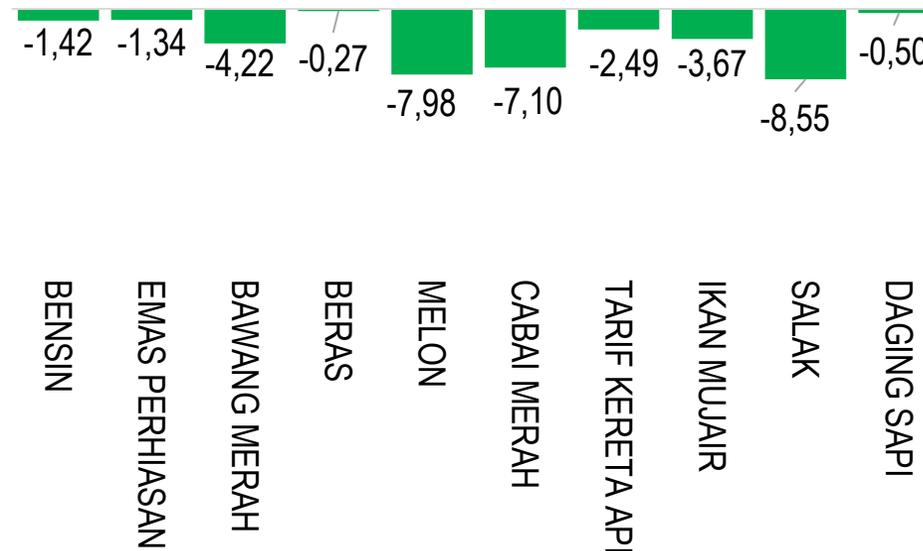
10

↘ DEFLASI

Andil Deflasi



↘ Perubahan Harga



KOMODITAS



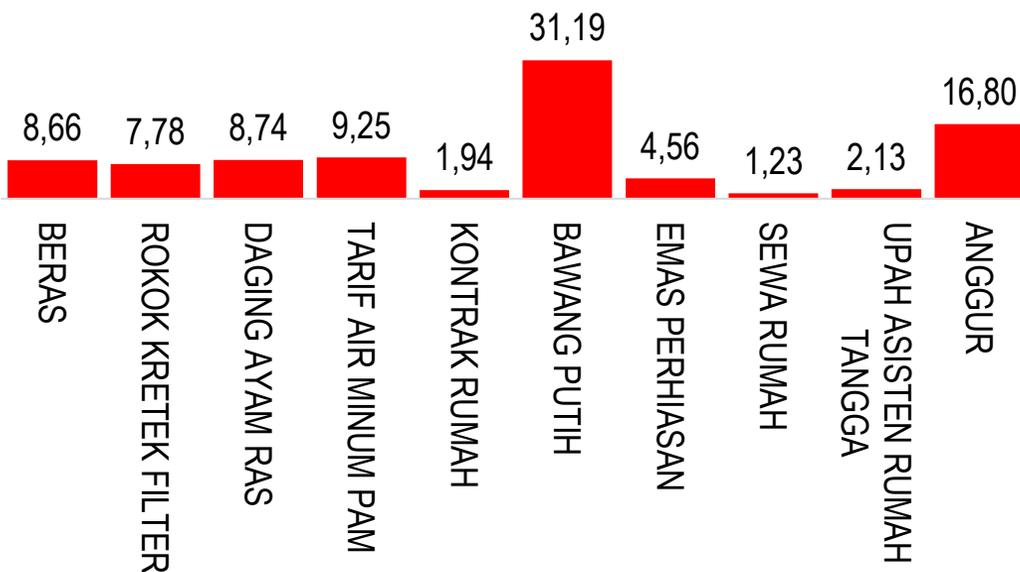
KOMODITAS DOMINAN PENYUMBANG INFLASI/DEFLASI *Year to Date* JUNI 2023 [Juni 2023 terhadap Desember 2022]

INFLASI ↗

Andil Inflasi



↗ Perubahan Harga

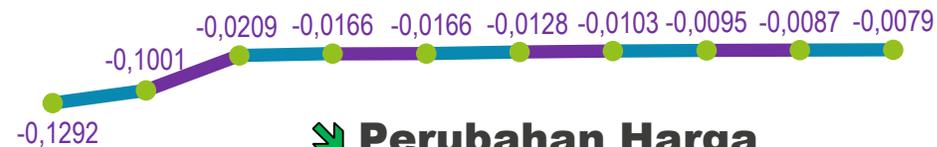


KOMODITAS

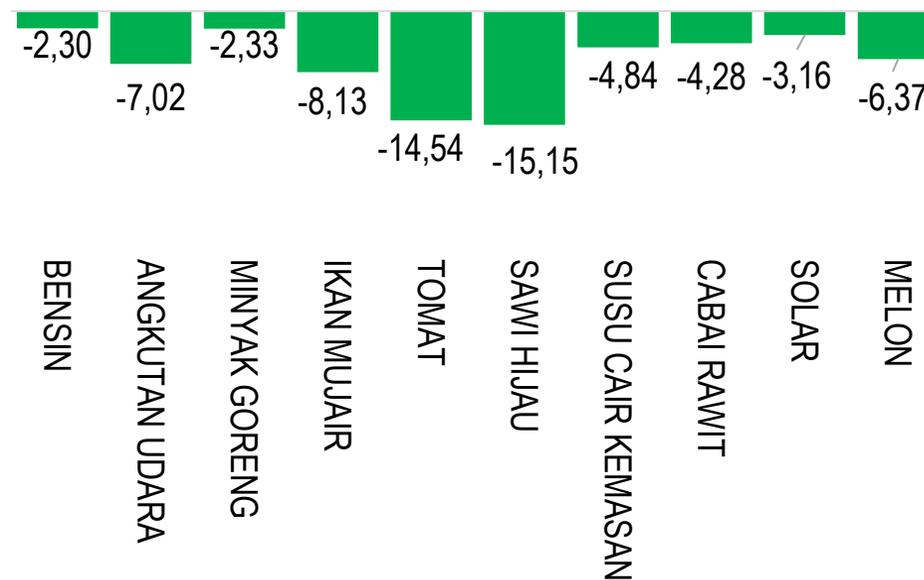
10

↘ DEFLASI

Andil Deflasi



↘ Perubahan Harga

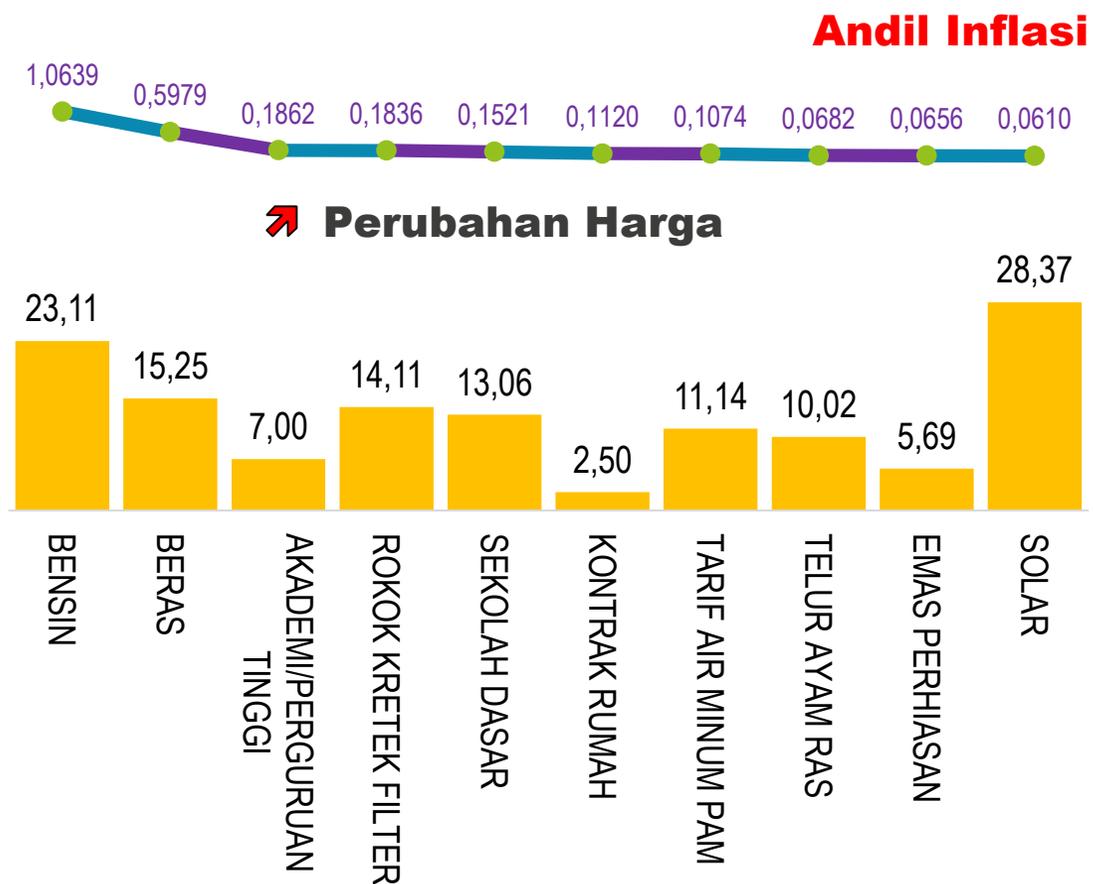


KOMODITAS



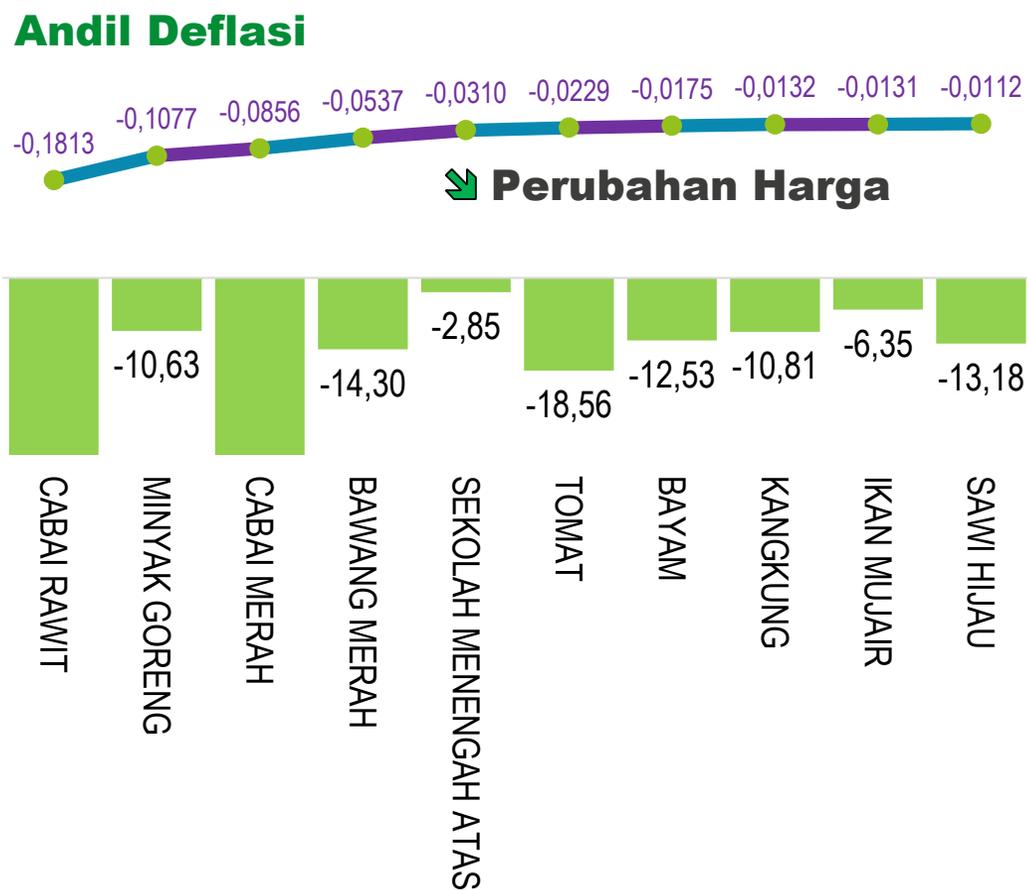
KOMODITAS DOMINAN PENYUMBANG INFLASI/DEFLASI *Year on Year* JUNI 2023 [Juni 2023 terhadap Juni 2022]

INFLASI YoY ↗



10

↘ DEFLASI YoY



KOMODITAS

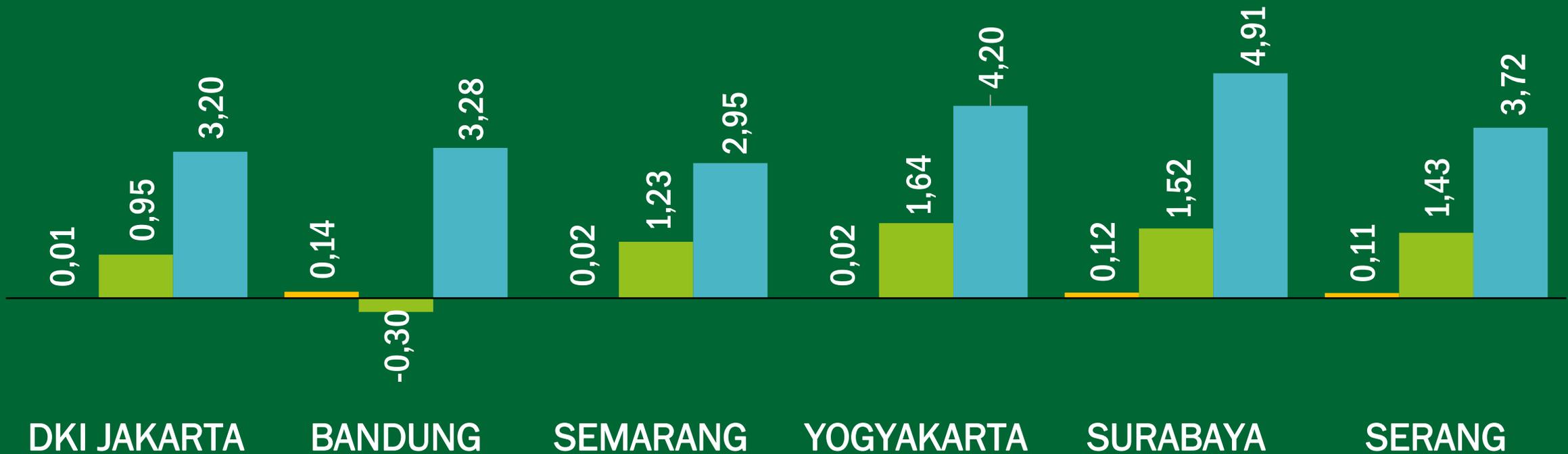
KOMODITAS



INFLASI IBU KOTA PROVINSI PULAU JAWA JUNI 2023



- Inflasi Bulanan
- Tahun Kalender
- Year on Year



2

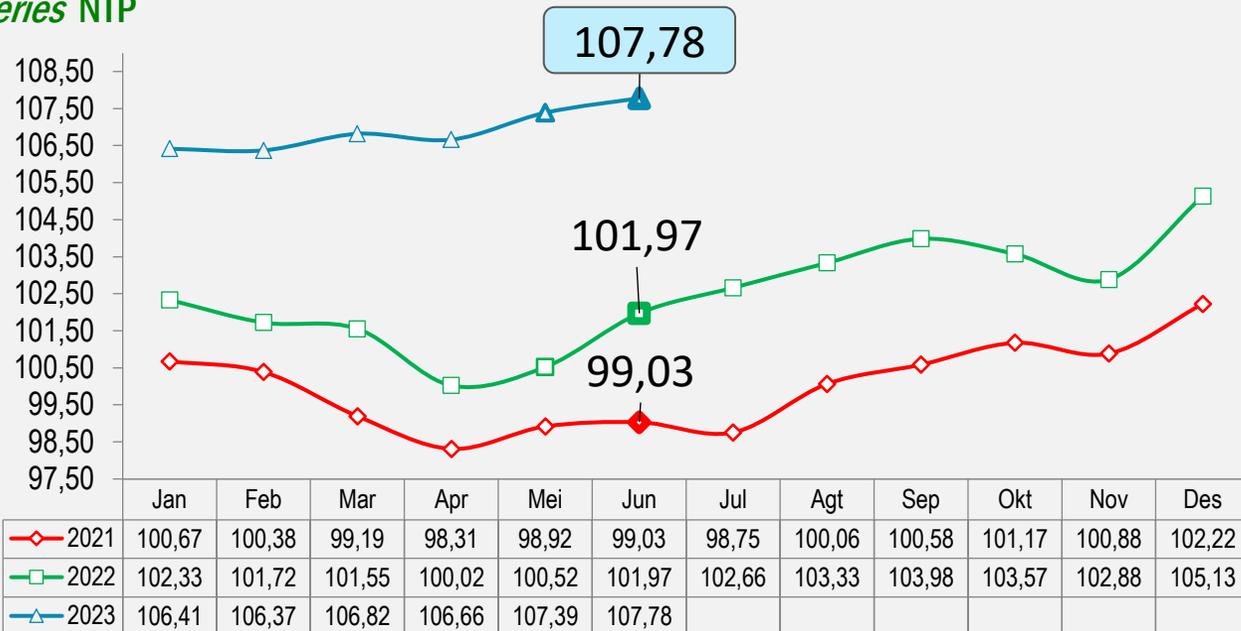
PERKEMBANGAN NILAI TUKAR PETANI JUNI 2023

No.39/07/35/Thn.XXI, 3 Juli 2023



Perkembangan Nilai Tukar Petani (NTP)

Series NTP



**NTP
JUNI 2023**

107,78



0,36%

dibandingkan Mei 2023

*Indeks Harga
Terima Petani (It)*

127,25

↑ 0,63%

*Indeks Harga
Bayar Petani (Ib)*

118,07

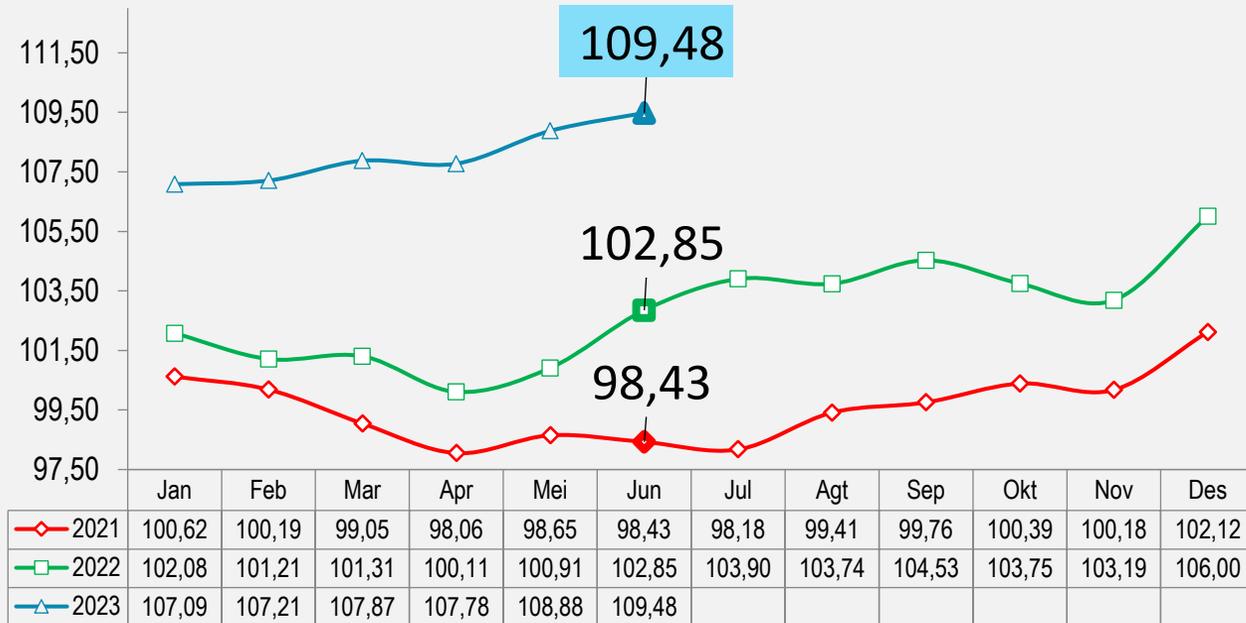
↑ 0,27%

NTP Subsektor	Mei 2023	Jun 2023	Perubahan (%)
NTP Tanaman Pangan (NTPP)	108,30	107,83	↓ -0,43
NTP Hortikultura (NTPH)	117,78	120,60	↑ 2,40
NTP Tanaman Perkebunan Rakyat (NTPR)	101,04	100,93	↓ -0,11
NTP Peternakan (NTPT)	103,43	104,97	↑ 1,50
NTP Perikanan (NTP-Pi)	99,70	99,05	↓ -0,65
✓ Nelayan (NTN)	101,39	100,10	↓ -1,27
✓ Pembudidaya Ikan (NTP-Bi)	98,23	98,15	↓ -0,09
NTP Jawa Timur	107,39	107,78	↑ 0,36



Perkembangan Nilai Tukar Usaha Petani (NTUP)

Series NTUP



NTUP Subsektor	Mei 2023	Jun 2023	Perubahan (%)
NTUP Gabungan	108,88	109,48	↑ 0,55
NTUP Tanaman Pangan (NTUPP)	109,74	109,55	↓ -0,17
NTUP Hortikultura (NTUPH)	120,07	123,15	↑ 2,56
NTUP Tanaman Perkebunan Rakyat (NTUPR)	103,28	103,37	↑ 0,10
NTUP Peternakan (NTUPT)	104,46	106,05	↑ 1,52
NTUP Perikanan (NTUP-Pi)	101,10	100,55	↓ -0,54

**NTUP
MEI 2023**

109,48



0,55%

dibandingkan Mei 2023

Keterangan: Angka NTUP yang tersaji dihitung berdasarkan tahun dasar 2018



3

PERKEMBANGAN NILAI TUKAR NELAYAN JUNI 2023

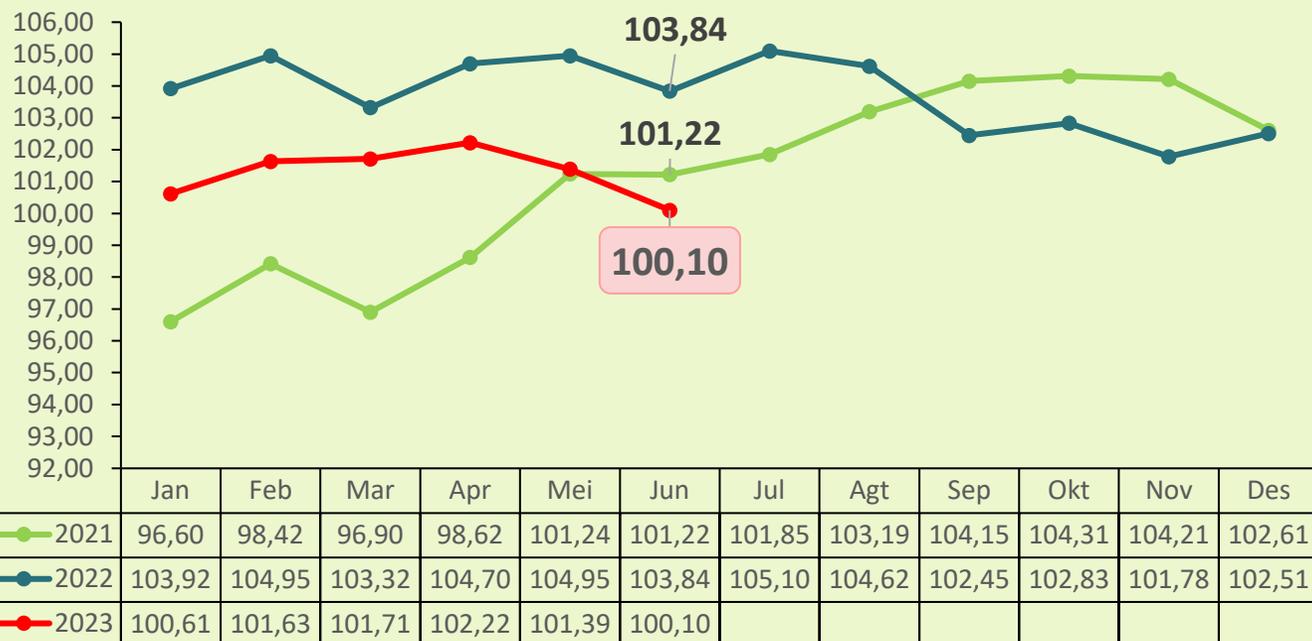
No.40/07/35/Thn.XXI, 03 Juli 2023





Perkembangan Nilai Tukar Nelayan (NTN)

Series NTN



Nilai Tukar Nelayan	Mei'23	Juni'23	Perubahan (%)
(1)	(2)	(3)	(4)
Indeks Harga yang Diterima (IT)	118,23	116,97	↓ -1,06
Indeks Harga yang Dibayar (IB)	116,61	116,86	↑ 0,21
- Indeks konsumsi ruta	119,09	119,56	↑ 0,39
- Indeks biaya produksi dan penambahan barang modal	115,00	115,11	↑ 0,09
NTN Jawa Timur	101,39	100,10	↓ -1,27



NTN Juni 2023
Turun 1,27 %
(m-to-m)



4

PARIWISATA

PERKEMBANGAN PARIWISATA

No.41/07/35/Thn.XXI, 03 Juli 2023





CATATAN PERISTIWA PARIWISATA

Fenomena selama bulan Mei 2023

Tingkat Penghunian Kamar (TPK)



Tingkat hunian atau okupansi kamar hotel selama bulan Mei mengalami peningkatan jika dibandingkan dengan bulan April. Peningkatan jumlah Tingkat Penghunian Kamar (TPK) pada bulan Mei 2023 dikarenakan kegiatan pemerintahan mulai dilaksanakan lagi di berbagai hotel seiring berakhirnya puasa Ramadhan tahun 2023.

Tujuan Perjalanan Wisatawan Mancanegara



Berlibur/Rekreasi



Meeting



Pekerjaan

Diolah dari *Passenger Exit Survey* bulan Mei 2023

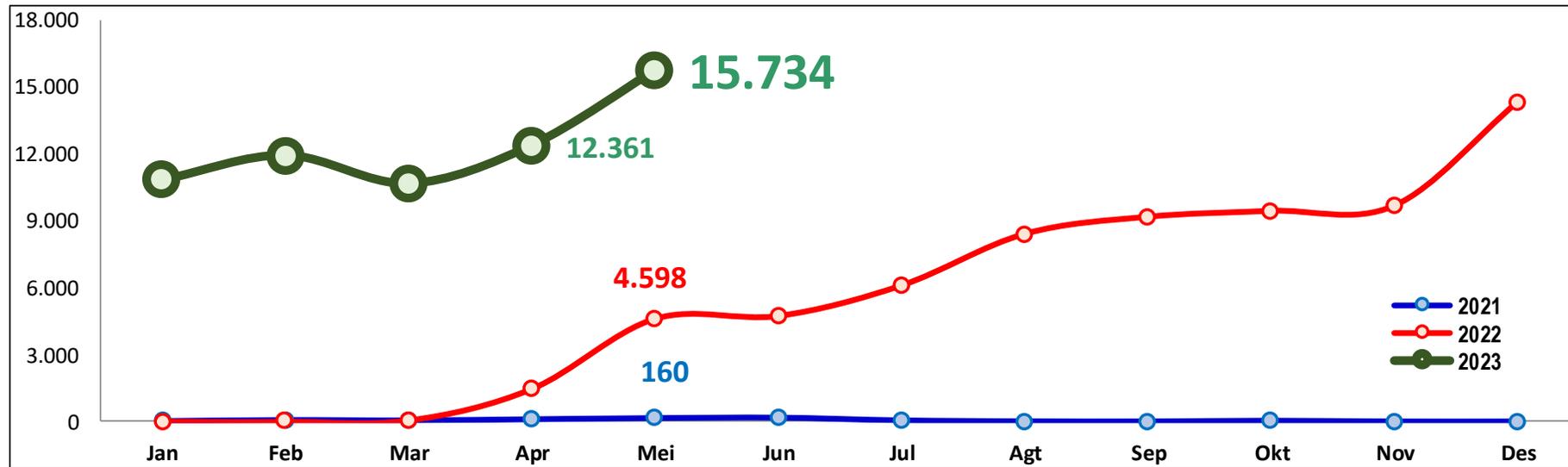
Kunjungan Wisatawan Mancanegara mengalami peningkatan sebesar 27,29 persen dibandingkan April 2023

- ❖ *Peningkatan jumlah kunjungan Wisatawan Mancanegara pada bulan Mei 2023 paling banyak berasal dari warga negara Malaysia, Singapura, dan Tiongkok.*
- ❖ *Program pariwisata, baik dari Kemenparekraf maupun program daerah, yang turut berperan dalam peningkatan jumlah kunjungan Wisatawan Mancanegara ke Provinsi Jawa Timur antara lain : Misi penjualan Wonderful Indonesia ke Tiongkok, kegiatan Familiarization Trip (FamTrip) ke destinasi dan desa wisata unggulan (termasuk ke Taman Nasional Bromo Tengger Semeru), dan event nasional dalam rangka peringatan Hari Jadi Kota Surabaya ke-730, mulai dari pergerakan kegiatan UMKM, culture dan festival, sport event, hingga music concerts dan entertainment.*



Wisatawan Mancanegara (Wisman)

Perkembangan Jumlah Kunjungan Wisatawan Mancanegara ke Jawa Timur, 2021-2023



“ M-to-M

(Mei'23 thd April'23)

27,29 persen

Y-on-Y ”

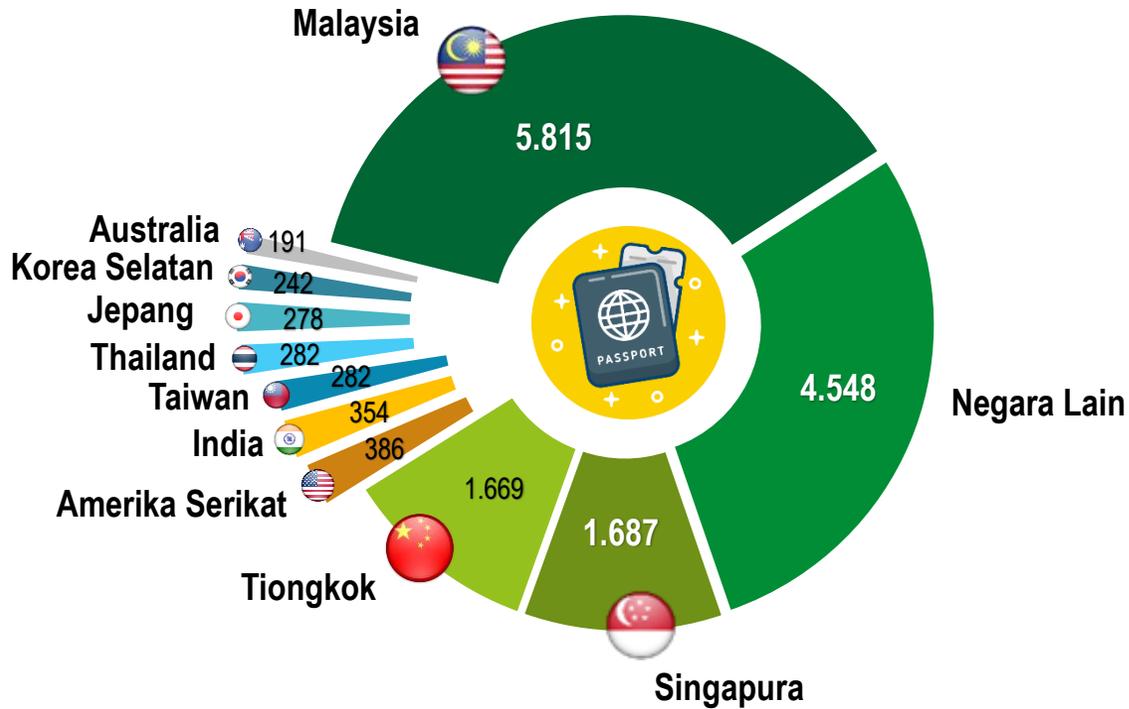
(Mei'23 thd Mei'22)

242,19 persen



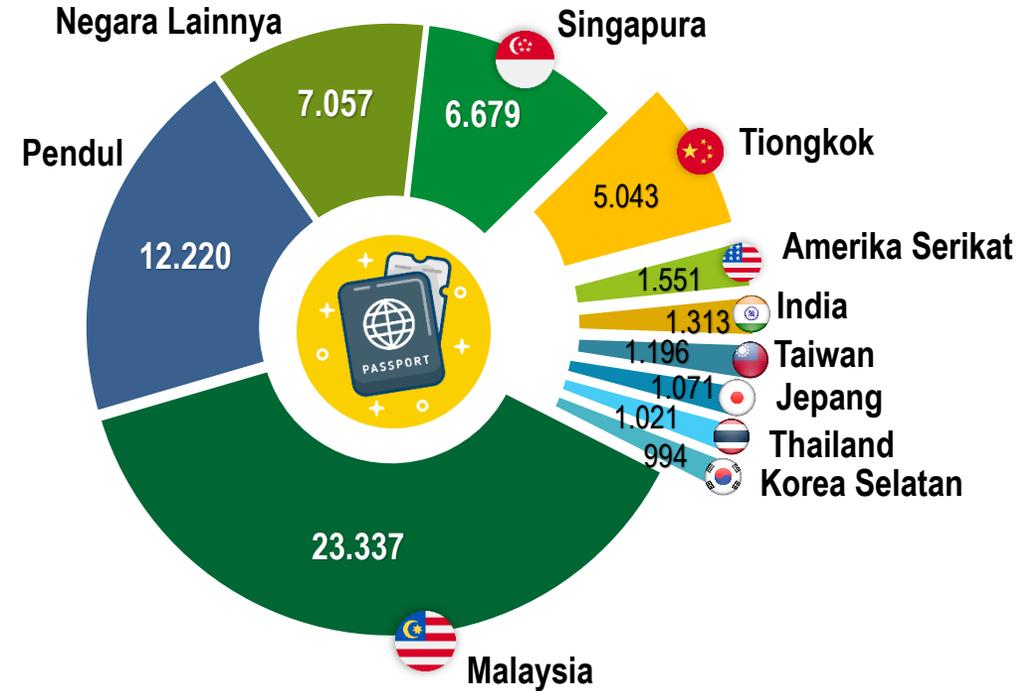
KUNJUNGAN WISMAN MENURUT KEBANGSAAN

Kunjungan Wisman Menurut Kebangsaan
Mei 2023



Pertumbuhan	Malaysia	Singapura	Tiongkok
<i>m-to-m</i>	25,76%	57,22%	50,90%
<i>y-on-y</i>	244,69%	279,95%	4.179,49%

Kunjungan Wisman Menurut Kebangsaan
Januari-Mei 2023

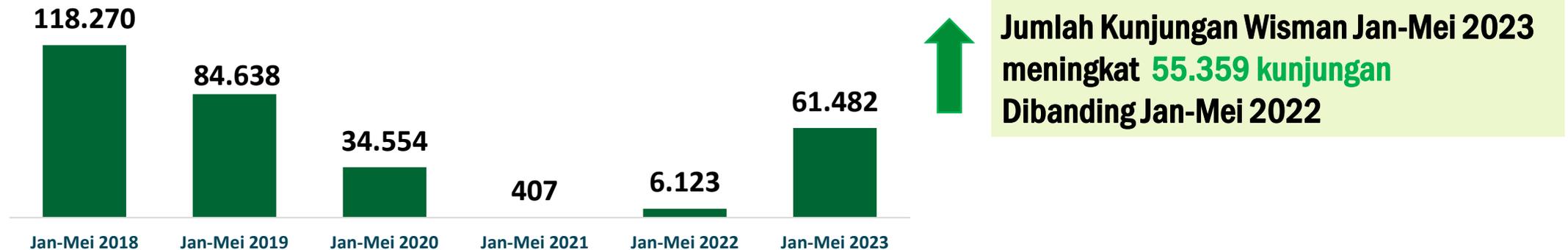


Pertumbuhan	Malaysia	Pendul	Singapura
<i>c-to-c</i>	878,90%	620,94%	1.002,15%



Wisatawan Mancanegara (Wisman)

Perkembangan Jumlah Kunjungan Wisman, 2018 - 2023



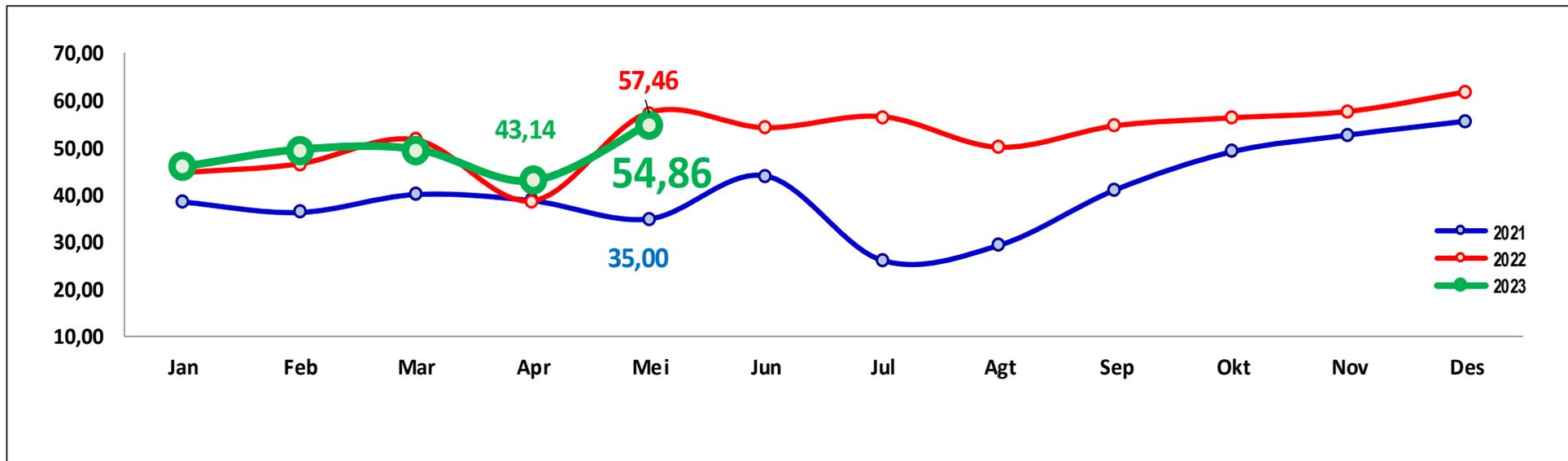
Tabel Jumlah Kunjungan Wisman, 2018 - 2023

Tahun	Bulan												Jan-Des
	Jan	Feb	Mar	Apr	Mei	Jun	Jul	Agt	Sep	Okt	Nov	Des	
(1)	(2)	(3)	(4)	(5)	(6)	(7)	(8)	(9)	(10)	(11)	(12)	(13)	(14)
2018	21.532	19.621	26.391	26.306	24.420	27.329	33.390	34.166	24.835	25.938	29.992	26.609	320.529
2019	13.792	17.389	20.497	18.431	14.529	22.485	24.913	29.180	20.462	20.895	20.780	20.546	243.899
2020	17.119	11.706	5.765	25	12	97	76	24	20	37	69	85	35.035
2021	20	69	52	106	160	181	52	10	2	37	0	0	689
2022	0	0	57	1.468	4.598	4.722	6.087	8.386	9.152	9.415	9.644	14.264	67.793
2023	10.815	11.919	10.653	12.361	15.734								61.482



Tingkat Penghunian Kamar (TPK)


Perkembangan Tingkat Penghunian Kamar (TPK) Hotel Bintang, 2021 - 2023



“ M-to-M

(Mei'23 thd April'23)

11,72 poin



Y-on-Y ”

(Mei'23 thd Mei'22)

-2,60 poin





Tingkat Penghunian Kamar (TPK)

TPK Menurut Klasifikasi Bintang di Jawa Timur, Mei 2023

Kalsifikasi Bintang	TPK (%)			Perubahan Mei 2023 thd Mei 2022 (poin)	Perubahan Mei 2023 thd April 2023 (poin)
	Mei 2022	April 2023	Mei 2023		
1. Bintang 1	31,57	28,08	30,61	-0,96	2,53
2. Bintang 2	59,40	46,70	50,73	-8,67	4,03
3. Bintang 3	56,21	42,81	58,56	2,35	15,75
4. Bintang 4	60,61	42,71	56,19	-4,42	13,48
5. Bintang 5	64,96	47,25	53,36	-11,60	6,11
TPK Bintang	57,46	43,14	54,86	-2,60	11,72
TPK Non Bintang	26,90	21,45	25,39	-1,51	3,94
TPK Bintang + Non Bintang	42,14	32,45	40,38	-1,77	7,92



Rata-rata Lama Menginap Tamu (RLMT)

Rata-rata Lama Menginap Tamu Asing, Indonesia dan Total Mei 2023

Uraian	Klasifikasi Bintang					Seluruh Bintang
	Bintang 1	Bintang 2	Bintang 3	Bintang 4	Bintang 5	
(1)	(2)	(3)	(4)	(5)	(6)	(7)
RLMT Asing	2,15	1,51	1,77	1,71	2,11	1,83
RLMT Indonesia	1,46	1,49	1,67	1,62	1,61	1,62
RLMT Total	1,47	1,49	1,67	1,62	1,63	1,62





Terima Kasih
<https://jatim.bps.go.id/>

