

Katalog: 1101002.3573

ISSN 2088-3234



STATISTIK DAERAH

Kota Malang

2024

Volume 14, 2024



**BADAN PUSAT STATISTIK
KOTA MALANG**



Katalog: 1101002.3573

ISSN 2088-3234



STATISTIK DAERAH



Kota Malang

2024

Volume 14, 2024



**BADAN PUSAT STATISTIK
KOTA MALANG**

STATISTIK DAERAH KOTA MALANG 2024 Volume 14, 2024

ISSN : 2088-3234

Nomor Publikasi: 35730.24025

Katalog: 1101002.3573

Ukuran Buku: 17,6 x 25 cm

Jumlah Halaman: vii + 58 Halaman

Naskah :

Badan Pusat Statistik (BPS) Kota Malang

Gambar Kulit :

Badan Pusat Statistik (BPS) Kota Malang

Diterbitkan oleh :

Badan Pusat Statistik (BPS) Kota Malang

Boleh dikutip dengan menyebutkan sumbernya



TIM PENYUSUN
STATISTIK DAERAH KOTA MALANG 2024
Volume 14, 2024

Pengarah :

Umar Sjaifudin, M.Si

Penanggung Jawab :

Tasmilah, S.St ME

Penyunting :

Tasmilah, S.St ME

Penulis dan Pengolah Data :

Soekesi Irawati S.Psi, M.M

Desain Cover dan Tata Letak :

Neraca Wilayah dan Analisis BPS Kota Malang



PRAKATA

Publikasi Statistik Daerah Kota Malang 2024 diterbitkan oleh Badan Pusat Statistik Kota Malang, berisi berbagai data dan informasi terpilih seputar Kota Malang yang dianalisis secara sederhana untuk membantu pengguna data memahami perkembangan Pembangunan serta potensi yang ada di Kota Malang. Publikasi Statistik Daerah Kota Malang 2024 diterbitkan untuk melengkapi publikasi-publikasi yang sudah ada, publikasi ini lebih menekankan pada analisis.

Materi yang disajikan dalam Statistik Daerah Kota Malang 2024 memuat berbagai informasi/indikator terpilih yang terkait dengan pembangunan di berbagai sektor di Kota Malang dan diharapkan dapat menjadi bahan rujukan/kajian dalam perencanaan dan evaluasi kegiatan pembangunan.

Kritik dan saran konstruktif berbagai pihak, kami harapkan untuk penyempurnaan penerbitan mendatang. Semoga publikasi ini mampu memenuhi tuntutan kebutuhan data statistik, baik oleh instansi/dinas pemerintah, swasta, kalangan akademisi maupun masyarakat luas.

Malang, September 2024

Kepala BPS Kota Malang



Umar Sjaifudin, M.Si



DAFTAR ISI

STATISTIK DAERAH KOTA MALANG 2024

Volume 14, 2024



Bab 1	1	Bab 10	18
Geografi dan Iklim		Pertambangan dan Energi	
Bab 2	2	Bab 11	19
Pemerintahan		Hotel dan Pariwisata	
Bab 3	5	Bab 12	20
Penduduk		Transportasi dan Komunikasi	
Bab 4	7	Bab 13	21
Ketenagakerjaan		Perbankan dan Investasi	
Bab 5	9	Bab 14	23
Pendidikan		Harga - Harga	
Bab 6	11	Bab 15	24
Kesehatan		Pengeluaran Penduduk	
Bab 7	12	Bab 16	25
Perumahan dan Lingkungan		Perdagangan	
Bab 8	15	Bab 17	26
Pembangunan Manusia		Pendapatan Regional	
Bab 9	17	Bab 18	27
Pertanian		Perbandingan Regional	
	30		
	Lampiran		

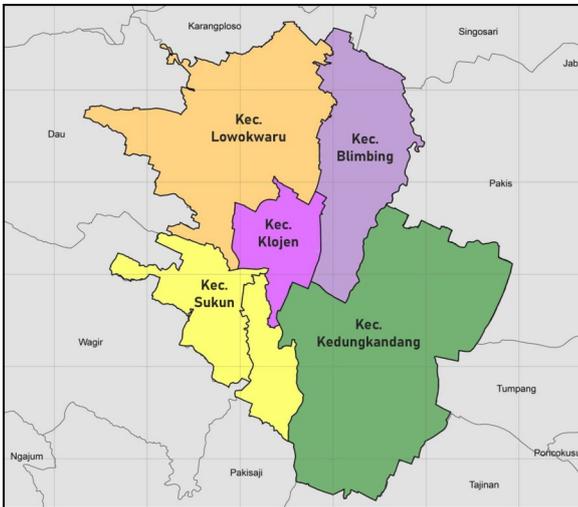


1

GEOGRAFI DAN IKLIM

GEOGRAFI DAN IKLIM MENJADIKAN KOTA MALANG SEBAGAI KOTA WISATA

Kota Malang berada pada ketinggian 445-526 meter di atas permukaan laut. Dengan suhu rata-rata 24°C - 27°C, yang menjadikan Kota Malang sebagai salah satu tujuan kota wisata.



Wilayah Kota Malang

Curah Hujan Kota Malang

Bulan	Jumlah Curah Hujan (mm/bulan)
Januari/January	278,50
Februari/February	210,00
Maret/March	276,80
April/April	115,10
Mei/May	106,10
Juni/June	83,40
Juli/July	2,70
Agustus/August	0,50
September/September	8.888,00
Oktober/October	3,40
November/November	296,80
Desember/December	314,60

Sumber : Kota Malang Dalam Angka 2024

Kota Malang merupakan salah satu kota tujuan wisata di Provinsi Jawa Timur karena potensi alam dari letak geografisnya dan iklim yang dimiliki. Letaknya berada pada posisi koordinat 112,06° - 112,07° Bujur Timur, 7,06° - 8,02° Lintang Selatan, dan berada di Tengah Kabupaten Malang.

Luas wilayah Kota Malang sebesar 111,077 km² yang terbagi dalam lima kecamatan yaitu : Kecamatan Kedungkandang, Sukun, Klojen, Blimbing dan Lowokwaru.

Potensi alam yang dimiliki Kota Malang adalah letaknya yang cukup tinggi yaitu 445-526 meter di atas permukaan air laut. Salah satu lokasi yang paling tinggi adalah Pegunungan Buring yang terletak di sebelah timur Kota Malang.

Dari atas pegunungan ini, terlihat jelas pemandangan yang indah antara lain dari arah Barat terlihat Gunung Kawi dan Panderman, sebelah Utara Gunung Arjuno, Sebelah Timur Gunung Semeru dan jika melihat ke bawah terlihat hamparan Kota Malang. Sedangkan sungai yang mengalir di Wilayah Kota Malang adalah Sungai Brantas, Amprong dan Bango.

Jumlah curah hujan di Kota Malang selama tahun 2023 sebesar 10.575,9 mm. Dengan curah hujan tertinggi terjadi pada bulan September sebesar 8.888,00 mm. Demikian pada bulan Agustus dengan curah hujan terendah sebesar 0,50 mm.

Tahukah Anda?

Suhu di Kota Malang pernah mencapai maksimum 34°C pada bulan Oktober.



2

PEMERINTAHAN

PELAKSANAAN PILKADA PERTAMA KOTA MALANG TAHUN 2014

Dari hasil Pemilu Legislatif kursi terbanyak diraih oleh PDI Perjuangan sebanyak 12 kursi dari 45 kursi yang tersedia, sedangkan hasil pilkada terpilih Drs. H. Sutiaji sebagai walikota periode 2019-2024

Kota Malang dipimpin oleh seorang walikota yang dipilih secara langsung oleh penduduk yang sudah mempunyai hak pilih melalui pilihan walikota. Pada Tahun 2019 telah terpilih Bapak Sutiaji sebagai Walikota Malang untuk periode kepemimpinan tahun 2019-2024.

Dalam menjalankan kepemimpinan sebagai eksekutif, Walikota bekerja sesuai dengan amanat masyarakat yang terwakili dalam Anggota Dewan Perwakilan Rakyat Daerah (DPRD) yang terpilih pada saat Pemilu Legislatif tahun 2019.

Hasil Pemilu Legislatif anggota DPRD di Kota Malang terwakili dari Partai PDI Perjuangan yang mendapatkan 12 kursi (7 laki-laki dan 5 perempuan), Partai Golkar mendapatkan 5 kursi (4 laki-laki dan 1 perempuan), Partai Demokrat mendapatkan 3 kursi (1 laki-laki dan 2 perempuan), Partai Kebangkitan Bangsa mendapatkan 7 kursi (5 laki-laki dan 2 perempuan), Partai Keadilan Sejahtera mendapatkan 6 kursi (laki-laki), Partai Amanat Nasional mendapatkan 3 kursi (laki-laki), Partai Gerindra 5 kursi (3 laki-laki dan 2 perempuan), Partai Persatuan Indonesia 1 kursi (laki-laki), Partai Nasdem mendapatkan 2 kursi dan Partai Solidaritas Indonesia 1 kursi (laki-laki).

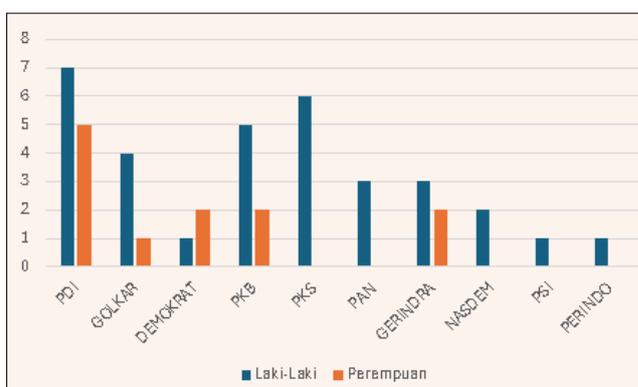
Dari seluruh kursi yang tersedia 33 kursi diisi oleh wakil rakyat dari kaum laki-laki dan 12 kursi diwakili oleh kaum perempuan. Secara gender, keanggotaan dewan sudah mulai mempertimbangkan adanya wakil rakyat dari kaum perempuan.

Perolehan Suara dan Kursi Berdasarkan Partai

PARTAI	PEROLEHAN SUARA	PEROLEHAN KURSI
PDI Perjuangan	109.001	12
Golkar	34.705	5
Demokrat	39.072	3
PKB	65.609	7
PKS	50.037	6
PAN	27.779	3
Gerindra	45.398	5
Nasdem	28.319	2
PSI	19.447	1
Perindo	17.621	1

Sumber : KPU Kota Malang

Keterwakilan Gender pada Kursi Anggota Dewan Perwakilan Daerah



Sumber : Kota Malang Dalam Angka 2024



2

PEMERINTAHAN

PELAKSANAAN PILKADA PERTAMA KOTA MALANG TAHUN 2014

Dari hasil Pemilu Legislatif kursi terbanyak diraih oleh PDI Perjuangan sebanyak 12 kursi dari 45 kursi yang tersedia, sedangkan hasil pilkada terpilih Drs. H. Sutiaji sebagai walikota periode 2019-2024

Jumlah Pegawai PNS Berdasarkan Tingkat Kepangkatan

Tingkat Kepangkatan	2022	2023
I/A	-	-
I/B	1	-
I/C	15	11
I/D	284	185
II/A	144	194
II/B	359	260
II/C	508	581
II/D	555	460
III/A	863	646
III/B	1040	1.183
III/C	601	563
III/D	679	719
IV/A	577	449
IV/B	308	275
IV/C	32	43
IV/D	1	1
IV/E	-	1
Jumlah	5.967	5.571

Sumber : Kota Malang Dalam Angka 2024

Tahukah Anda?

Setelah mengalami penurunan pegawai sebesar 1,01% pada tahun 2022, akibat dari penerapan “zero growth”, pada tahun 2023 terjadi penurunan kembali sebesar 6,64%.

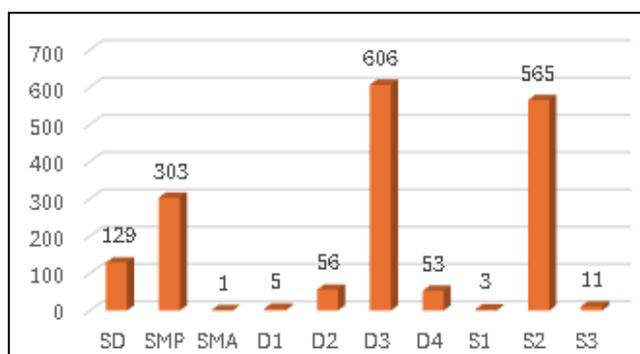


alam menyelenggarakan pemerintahan, aparatur pemerintah sebagai abdi Negara dan abdi masyarakat mempunyai peran yang penting menyelenggarakan berbagai tugas baik itu tugas umum pemerintahan, tugas pembangunan maupun dalam tugas dalam pelayanan masyarakat (publik).

Gambaran jumlah Pegawai Negeri Sipil (PNS) yang berada di Pemerintah Kota tahun 2023 sebanyak 5.571 PNS. Jumlah PNS di Tahun 2023 berkurang dibanding Tahun 2022. Pengurangan pegawai terbanyak terdapat di jabatan fungsional, utamanya di golongan III/A.

Jika dilihat dari jenjang pendidikan, PNS yang berada di Pemerintah Kota Malang terbanyak jenjang pendidikan terakhirnya adalah Diploma III 10,8% atau berjumlah 606 pegawai. Sedangkan masih ada yang pendidikan terakhirnya SD yaitu sebanyak 2% .

Jumlah Pegawai Negeri Sipil Kota Malang Berdasarkan Tingkat Pendidikan 2023



Sumber : Kota Malang Dalam Angka 2024



2

PEMERINTAHAN

REALISASI PENGGUNAAN ANGGARAN OLEH PEMERINTAH KOTA MALANG SEBESAR 82,33 PERSEN DARI PENDAPATAN

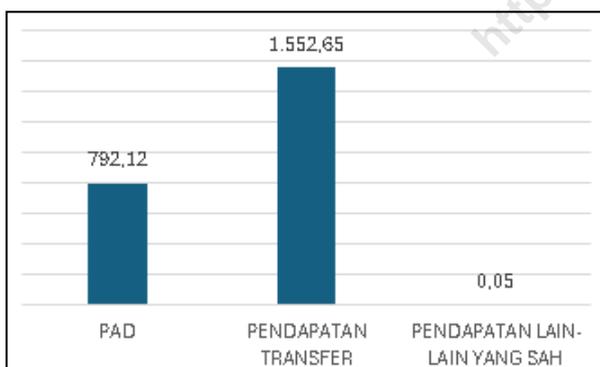
Penerimaan keuangan daerah berasal dari dana perimbangan dari Pemerintah Pusat Daerah. Belanja terbesar digunakan untuk belanja barang dan jasa dalam belanja operasi yaitu sebesar 45,07 persen.

Realisasi Anggaran Belanja Kota Malang 2022 - 2023

Realisasi / Tahun	Anggaran Belanja
2022	Rp. 2.188.318.745.870,33
2023	Rp. 2.596.706.284.209,93

Sumber : Kota Malang Dalam Angka 2024

Realisasi Penerimaan Keuangan Daerah Kota Malang 2023 (Triliun Rupiah)



Sumber : Kota Malang Dalam Angka 2024

Guna menyelenggarakan berbagai kegiatan Pemerintah Kota Malang menyediakan Anggaran yang tercantum dalam Realisasi Anggaran Pendapatan dan Belanja Daerah (APBD). Jumlah realisasi Anggaran Belanja pemerintah Kota Malang Tahun 2023 mencapai Rp2.596.706.284.209,93 Rupiah yang meningkat dari jumlah Anggaran Belanja tahun sebelumnya yang hanya sebesar Rp2.188.318.745.870,33 Rupiah.

Kontribusi terbesar penerimaan keuangan daerah berasal dari pendapatan transfer. Dana tersebut yang terdiri dari transfer pemerintah pusat dan transfer antar daerah, tahun 2023 yang mencapai Rp1.522.647 Triliun Rupiah. Dimana hal tersebut lebih tinggi sedikit dari tahun 2022.

Sedangkan Realisasi belanja dari pemerintah Kota Malang pada tahun 2023 tertinggi adalah dari belanja operasional yang sebesar Rp 2.188.051.811.802,93 Rupiah yang terdiri atas belanja pegawai, belanja barang dan jasa, belanja hibah, belanja bantuan sosial.

Tahukah Anda?

Penerimaan Pendapatan Asli Daerah (PAD) dari pajak daerah sebesar Rp610,369 Triliun Rupiah, yaitu sebesar 77,06% dari keseluruhan penerimaan regional revenue Kota Malang pada tahun 2023.



3

PENDUDUK

JUMLAH PENDUDUK KOTA MALANG TAHUN 2023 BERDASARKAN HASIL PERHITUNGAN PROYEKSI PENDUDUK MENCAPAI 847.182 ORANG.

Rasio jenis kelamin penduduk di Kota Malang sebesar 98,94% artinya dalam 100 penduduk perempuan terdapat 98-99 penduduk laki-laki.

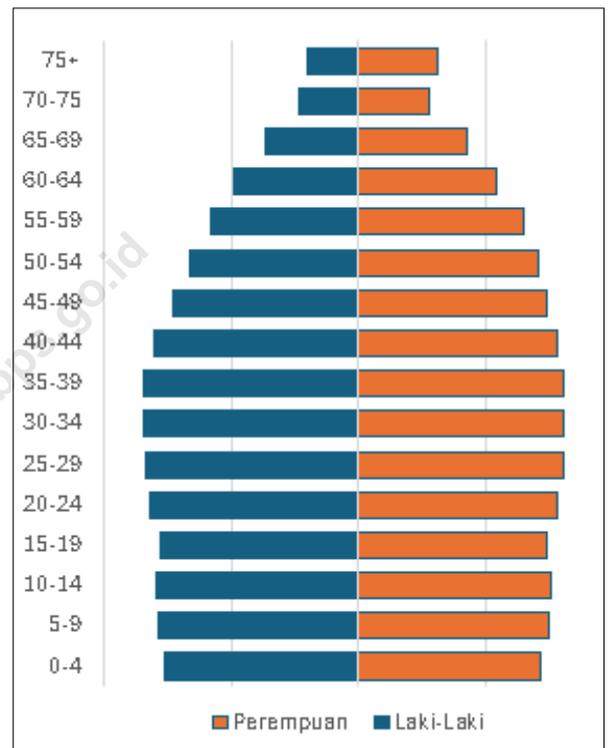
Jumlah penduduk Kota Malang tahun 2023 sebanyak 847.182 orang. Jumlah ini terus meningkat dari 3 tahun sebelumnya.

Struktur penduduk Kota Malang, dengan perbandingan antara penduduk laki-laki dan penduduk perempuan adalah 98,94%, yang artinya bahwa ada 98-99 penduduk laki-laki dari 100 penduduk perempuan.

Dari struktur piramida penduduk dapat dilihat bahwa penduduk di Kota Malang dapat digolongkan sebagai penduduk tua, dikarenakan persentase penduduk usia 15-64 tahun sebesar 69,75%, dimana lebih besar dari 60% yang mengartikan penduduk masuk dalam kelompok tua.

Dengan dikaitkan pada kemampuan secara ekonomi maka penduduk usia produktif 37-38 akan menanggung 100 penduduk usia muda dan lanjut usia. Hal ini ditunjukkan oleh besaran angka ketergan-

Jumlah Penduduk Menurut Kelompok Umur dan Jenis Kelamin di Kota Malang (jiwa)



Sumber : Kota Malang Dalam Angka 2024

Jumlah Penduduk Kota Malang Tahun 2021-2023 (Jiwa)



Sumber : BPS

Tahukah Anda?

Dari Tahun 2021 hingga tahun 2023, pertumbuhan penduduk di Kota Malang mengalami peningkatan, namun jika dilihat dari 10 tahun terakhir nya, pertumbuhan penduduk di Kota Malang cenderung menurun.



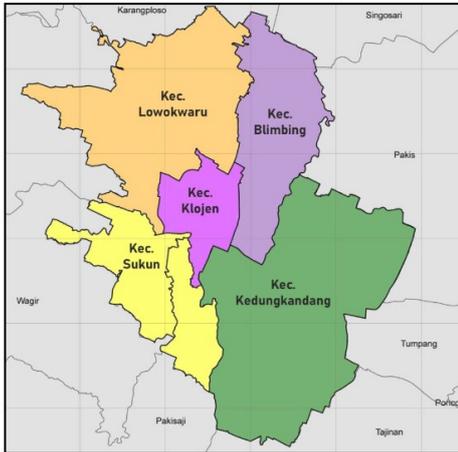
3

PENDUDUK

KEPADATAN PENDUDUK DI KOTA MALANG SEBESAR 7627 JIWA/KM²

Wilayah terpadat berada di Kecamatan Klojen yaitu sebesar 10.646 jiwa/km². Dengan upaya penekanan jumlah penduduk melalui program Keluarga Berencana, terdapat peserta KB aktif sebesar 75,87% dari pasangan usia subur

Peta Kota Malang



Data Demografi
Kota Malang Tahun 2023

Uraian	2023
Jumlah Penduduk (Jiwa)	847.182
Jumlah Penduduk Laki-laki (Jiwa)	421.340
Jumlah Penduduk Perempuan (Jiwa)	425.842
Pertumbuhan Penduduk (%)	0,14
Kepadatan Penduduk (Jiwa/Km ²)	7.627
Rasio Jenis Kelamin (L/P)	98,94

Sumber : Kota Malang Dalam Angka 2024

Tahukah Anda?

Berdasarkan Hasil LF SP2020 dalam rentang 10 tahun (periode 2010-2020), Angka Kematian Bayi di Kota Malang mengalami penurunan hingga lebih dari 50%.

Berdasarkan pada data yang ada di “Kota Malang Dalam Angka 2024”, bahwa Kecamatan terpadat yang ada di Kota Malang yaitu Kecamatan Klojen (10.646 jiwa/km²), lalu disusul oleh Kecamatan Blimbing (10.313 jiwa/km²), Kecamatan Sukun (9.435 jiwa/km²), Kecamatan Lowokwaru (6.895 jiwa/km²), dan yang terendah adalah Kecamatan Kedungkandang sebesar 5.254 jiwa/km². Akan tetapi, jumlah penduduk terbanyak menurut kecamatan tahun 2023 di Kota Malang diduduki oleh Kecamatan Kedungkandang, dengan jumlah sebanyak 209.375 penduduk. Sedangkan yang terendah diduduki oleh Kecamatan Klojen yang hanya berjumlah sebanyak 93.990 penduduk.

Selama 4 tahun terakhir, pertumbuhan penduduk di Kota Malang mengalami peningkatan. Tahun 2020, tepat dimana satu dekade bonus demografi Indonesia, tercatat TFR sebesar 1,82 yang mana angka tersebut semakin menjauhi tingkat Replacement Level (2,1), yang mengartikan bahwa setiap wanita akan digantikan oleh satu anak perempuannya untuk menjaga keberlangsungan dari generasinya. Serta berdasarkan pada hasil LF SP2020, puncak ASFR Kota Malang terletak pada wanita umur 25-29 tahun, Dimana terdapat 122 kelahiran dari 1000 wanita umur 25-29 tahun.



4

KETENAGAKERJAAN

JUMLAH PENDUDUK ANGKATAN KERJA TAHUN 2023 DI KOTA MALANG SEBESAR 459.985

Tingkat Partisipasi Angkatan Kerja (TPAK) di Kota Malang tahun 2023 sebesar 67,58%



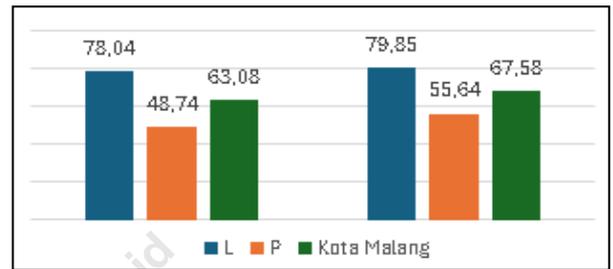
terdapat beberapa indikator yang bisa digunakan untuk memantau perkembangan

kondisi ketenagakerjaan di Kota Malang, yaitu Angkatan Kerja, Tingkat Partisipasi Angkatan Kerja (TPAK), Tingkat Pengangguran Terbuka (TPT), dan penduduk yang bekerja menurut lapangan pekerjaan. Secara konseptual, penduduk yang dikelompokkan sebagai Penduduk Usia Kerja (PUK) adalah penduduk berusia 15 tahun ke atas. Penduduk ini dapat dikelompokkan ke dalam 2 golongan, yaitu mereka yang termasuk dalam Angkatan Kerja (AK) dan mereka yang Bukan Angkatan Kerja (BAK).

Angkatan kerja didefinisikan sebagai penduduk usia kerja atau usia 15 tahun ke-atas yang bekerja atau sedang mencari pekerjaan. Berdasarkan pada “Kota Malang Dalam Angka 2024” Angkatan kerja di Kota Malang tahun 2023 sebesar 459.985 jiwa.

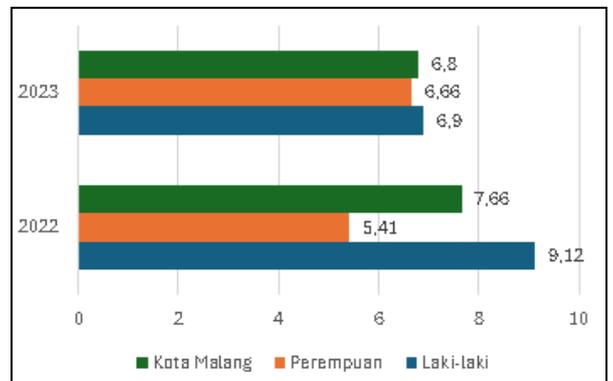
Tingkat Partisipasi Angkatan Kerja (TPAK) merupakan perbandingan antara jumlah penduduk Angkatan kerja dengan jumlah penduduk berusia 15 tahun keatas. Tingkat Partisipasi Angkatan Kerja (TPAK) di Kota Malang Tahun 2023 sebesar 67,58%, yang artinya bahwa ada sekitar 66-67 penduduk yang merupakan kategori Angkatan kerja dari 100 penduduk yang berusia 15 tahun keatas. Angka TPAK ini naik sebesar 4,50% dari TPAK tahun 2022.

Tingkat Partisipasi Angkatan Kerja (TPAK) di Kota Malang Tahun 2022-2023 Menurut Jenis Kelamin



Sumber : BPS Kota Malang

Tingkat Pengangguran Terbuka (TPT) Kota Malang 2022-2023 Menurut Jenis Kelamin



Sumber : BPS Kota Malang

TPT Kota Malang tahun 2023 mengalami penurunan dari tahun sebelumnya yaitu 2022 sebesar 0,86%. Namun angka TPT 2023 ini masih tergolong tinggi daripada TPT Jawa Timur dan Indonesia.



4

KETENAGAKERJAAN

JUMLAH PENGANGGURAN DI KOTA MALANG SEBESAR 31.286 JIWA

Jumlah pengangguran di Kota Malang mengalami penurunan kembali dari tahun sebelumnya yang sebesar 34.678 jiwa

Pada umumnya, pengangguran adalah istilah untuk orang yang tidak bekerja, sedang mencari kerja, bekerja kurang dari 2 hari selama seminggu, atau seseorang yang sedang berusaha mendapatkan pekerjaan yang layak. Pengangguran disebabkan karena jumlah dari pencari kerja tidak sama atau tidak sebanding dengan jumlah lapangan kerja yang ada dan yang mampu menyerapnya.

Pengangguran seringkali menjadi masalah dalam suatu perekonomian, karena dengan adanya pengangguran, produktivitas dan pendapatan masyarakat akan berkurang sehingga menyebabkan timbulnya permasalahan kemiskinan dan permasalahan sosial lainnya.

Berdasarkan pada “Kota Malang Dalam Angka 2024”, pengangguran pada tahun 2023 didominasi oleh laki-laki sebesar 18.506 jiwa, sedangkan perempuan sebesar 12.780 jiwa.

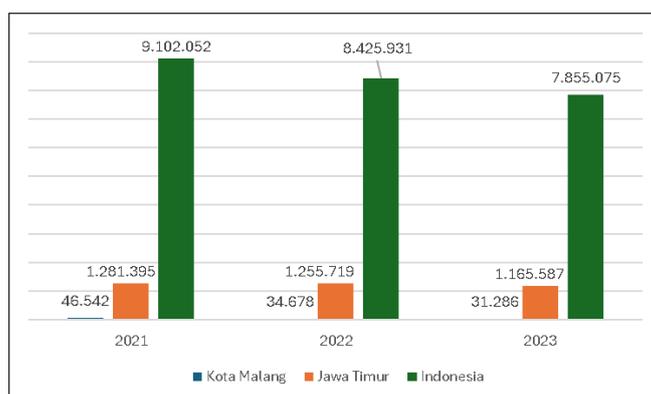
Jika dilihat dari tingkat pendidikan yang ditamatkan atau diselesaikan, pengangguran terbanyak terdapat pada angkatan kerja dengan pendidikan terakhir adalah sekolah menengah atas sebesar 17.091 jiwa. Sedangkan yang terendah ditempati oleh sekolah menengah pertama sebesar 3.058 jiwa. Lalu, pada peringkat kedua untuk jumlah pengangguran terbanyak menurut tingkat pendidikan adalah perguruan tinggi dengan jumlah 7.897 jiwa.

Jumlah Penduduk Bekerja dan Pengangguran Berdasarkan Pendidikan Terakhir yang Ditamatkan

Pendidikan	Bekerja	Pengangguran
SD	78.247	3.240
SMP	67.094	3.058
SMA	171.355	17.091
Perguruan Tinggi	112.003	7.897

Sumber : Kota Malang Dalam Angka 2024

Jumlah Pengangguran 2021 - 2023



Sumber : BPS Kota Malang



5

PENDIDIKAN

KOTA MALANG SEBAGAI KOTA PENDIDIKAN

Kota Malang selalu menjadi kota tujuan dalam hal menempuh pendidikan, dan dengan sarana yang dianggap lengkap, membuat Kota Malang mendapatkan julukan sebagai kota pendidikan.

Sarana pendidikan yang ada di Kota Malang untuk jenjang Taman Kanak-Kanak (TK) dan Raudatul Athfal (RA) Tahun 2023/2024 sebanyak 459 sekolah. Jenjang Sekolah Dasar (SD) dan Madrasah Ibtidaiyah (MI) Tahun 2023/2024 sebanyak 342 sekolah. Jenjang Sekolah Menengah Pertama (SMP) dan Madrasah Tsanawiyah (MTs) Tahun 2023/2024 sebanyak 150 sekolah. Jenjang Sekolah Menengah Atas (SMA) dan Madrasah Aliyah (MA) Tahun 2023/2024 sebanyak 71 sekolah. Jenjang Sekolah Menengah Kejuruan (SMK) Tahun 2023/2024 sebanyak 52 sekolah.

Jumlah Sekolah di Kota Malang Berdasarkan Jenjang Pendidikan Tahun 2023/2024

Jenjang Pendidikan	Jumlah Sekolah
TK/RA	459
SD/MI	342
SMP/MTs	150
SMA/MA	71
SMK	52

Sumber : Kota Malang Dalam Angka 2024

Jumlah murid TK/RA Tahun Ajaran 2023/2024 sebanyak 26.258 dan terdapat 1.914 guru. Perbandingan jumlah murid terhadap sekolah sebesar 57,2 artinya rata-rata 1 sekolah dapat menampung murid antara 52 sampai dengan 53 murid, sedangkan perbandingan jumlah murid terhadap guru sebesar 13,72 artinya 1 orang guru menangani antara 13 sampai 14 murid.

Untuk jumlah murid SD/MI Tahun Ajaran 2023/2024 sebanyak 84.753 dan terdapat 4.984 guru. Perbandingan jumlah murid terhadap sekolah sebesar 247,82 artinya rata-rata 1 sekolah dapat menampung murid antara 247 sampai dengan 248 murid, sedangkan perbandingan jumlah murid terhadap guru sebesar 17,01 artinya 1 orang guru menangani antara 17 sampai 18 murid.

Untuk jumlah murid SMP/MTs Tahun Ajaran 2023/2024 sebanyak 40.203 dan terdapat 2.894 guru. Perbandingan jumlah murid terhadap sekolah sebesar 268,02 artinya rata-rata 1 sekolah dapat menampung murid antara 268 sampai dengan 269 murid, sedangkan perbandingan jumlah murid terhadap guru sebesar 13,89 artinya 1 orang guru menangani antara 13 sampai 14 murid.

Tahukah Anda?

Jumlah murid disetiap jenjang pendidikan berkurang dari tahun sebelumnya.



5

PENDIDIKAN

KEMAMPUAN ANGKA MELEK HURUF (AMH) LAKI-LAKI LEBIH BAIK DARI PEREMPUAN

Setiap tahunnya, angka melek huruf (AMH) laki-laki selalu lebih tinggi daripada AMH perempuan.

Jumlah murid SMA/MA Tahun Ajaran 2023/2024 sebanyak 24.123 dan terdapat 1.774 guru. Perbandingan jumlah murid terhadap sekolah sebesar 339,76 artinya rata-rata 1 sekolah dapat menampung murid antara 339 sampai dengan 340 murid, sedangkan perbandingan jumlah murid terhadap guru sebesar 13,60 artinya 1 orang guru menangani antara 13 sampai dengan 14 murid.

Untuk jumlah murid SMK Tahun Ajaran 2023/2024 sebanyak 33.483 dan terdapat 1.867 guru. Perbandingan jumlah murid terhadap sekolah sebesar 643,90 artinya rata-rata 1 sekolah dapat menampung murid antara 643 sampai dengan 644 murid, sedangkan perbandingan jumlah murid terhadap guru sebesar 17,93 artinya 1 orang guru menangani antara 17 sampai dengan 18 murid.

Salah satu indikator kualitas sumberdaya manusia (SDM) di bidang pendidikan adalah tingkat kemampuan masyarakat untuk dapat membaca dan menulis atau disebut dengan Angka Melek Huruf (AMH).

Angka Melek Huruf (AMH) merupakan proporsi penduduk usia 15 tahun ke-atas yang mempunyai kemampuan membaca dan menulis huruf latin dan huruf lainnya, tanpa harus mengerti apa yang di baca atau ditulisnya terhadap penduduk usia 15 tahun ke-atas.

Angka Melek Huruf (AMH) penduduk Kota Malang tahun 2023 sebesar 98,24%. AMH ini turun sebesar 0,61% dari tahun sebelumnya yaitu tahun 2022 sebesar 98,85%.

Kemampuan baca tulis laki-laki cenderung lebih besar dibandingkan perempuan. Tahun 2023 AMH untuk laki-laki sebesar 99,24%, yang mana AMH ini meningkat dari tahun sebelumnya. Sedangkan untuk perempuan AMH tahun 2023 sebesar 97,28%, turun dari tahun sebelumnya sebesar 1,42%. Angka Melek Huruf (AMH) pada perempuan mengalami penurunan sehingga diperlukan perhatian khusus atau lebih lagi terhadap perempuan.

Angka Melek Huruf (AMH) Penduduk Kota Malang Tahun 2022-2023

Jenis Kelamin	2022	2023
Laki-Laki	99,00	99,24
Perempuan	98,70	97,28
Laki-Laki dan Perempuan	98,85	98,24

Sumber : Kota Malang Dalam Angka 2024



6

KESEHATAN

ISPA SEBAGAI KASUS PENYAKIT TERBANYAK DI KOTA MALANG

Pada tahun 2023, jumlah masyarakat di Kota Malang yang menderita ISPA sebanyak 27.519 kasus, lebih besar daripada tahun 2022 yang sudah meningkat dari tahun-tahun sebelumnya.

Jumlah kasus penyakit yang menyerang masyarakat Kota Malang ada berbagai macam. Berdasarkan pantauan dari Dinas Kesehatan Kota Malang, kasus penyakit yang banyak menyerang masyarakat Kota Malang adalah Infeksi Saluran Pernapasan Akut (ISPA) sebanyak 27.519 kasus, dan terbanyak pada peringkat kedua diduduki oleh Hipertensi Primer sebanyak 14.862 kasus.

Sarana kesehatan yang berada di Kota Malang cukup lengkap dan memadai, yang mana terdapat 14 Rumah Sakit Umum, 13 Rumah Sakit Khusus, 16 Puskesmas, dan 116 Klinik Pratama yang tersebar kedalam lima kecamatan di Kota Malang.

Untuk tenaga kesehatan yang berada di Kota Malang tahun 2023 terdapat sebanyak 1.708 tenaga medis, 3.461 perawat, 744 bidan, 650 tenaga kefarmasian, dan 1.278 tenaga kesehatan lainnya.

Sumber daya manusia dalam pembangunan kesehatan terdiri dari tenaga medis, paramedis, farmasi, asisten, gizi, sanitarian, teknisi medis dan tenaga kesehatan masyarakat. Rasio dokter spesialis terhadap penduduk Kota Malang adalah 783,70 sedangkan rasio dokter umum terhadap penduduk Kota Malang adalah 1847,30. Diharapkan dengan tingginya rasio dokter terhadap penduduk, kondisi kesehatan masyarakat kota Malang bisa terjamin.

Jumlah Sarana Kesehatan di Kota Malang Tahun 2023

Sarana Kesehatan	2023
1. Rumah Sakit Umum	14
2. Rumah Sakit Khusus	13
3. Puskesmas Rawat Inap	-
4. Puskesmas (Non-Rawat Inap)	16
5. Puskesmas Pembantu	33
6. Poliklinik	115
7. Klinik Pratama	116
8. Posyandu	651

Sumber : Kota Malang Dalam Angka 2024

Jumlah Kasus Penyakit di Kota Malang Tahun 2023

Jenis Penyakit	Jumlah
1. ISPA	27.519
2. Hipertensi Primer	14.862
3. Peny Pulpa & Jaringan Perapikal	10.024
4. Respiratory Akut	7.691
5. Type 2 : Non Insulindependen DM	6.922
6. Influenza, virus tidak diidentifikasi	6.312
7. Dyspepsia	4.637
8. Demam yang tidak diketahui sebabnya	4.548
9. Gastritis	4.218
10. Myalgia	3.895

Sumber : Kota Malang Dalam Angka 2024



6

KESEHATAN

KELUHAN KESEHATAN DAN ANGKA KESAKITAN KOTA MALANG

Dari hasil pendataan susenas, persentase penduduk di Kota Malang yang mengalami keluhan kesehatan sebesar 61,73% dan angka kesakitan di Kota Malang sebesar 10,28%.

Pada bulan Maret tahun 2023 sebesar 61,73% penduduk Kota Malang mengalami keluhan Kesehatan dalam sebulan terakhir dan pernah rawat jalan menggunakan jaminan kesehatan. Penduduk yang berjenis kelamin Laki-Laki lebih banyak mengalami keluhan kesehatan daripada yang berjenis kelamin Perempuan masing-masing 64,43% dan 59,75%. Kemudian, penduduk dari Kelompok Pengeluaran 40 Persen Terbawah mengalami keluhan kesehatan sebesar 61,75%, untuk Kelompok Pengeluaran 40 Persen Tengah sebesar 57,94%, sedangkan Kelompok Pengeluaran 20 Persen Teratas memiliki persentase keluhan kesehatan terbesar, yaitu sebesar 70,45%.

Selanjutnya, Angka Kesakitan di Kota Malang pada bulan Maret 2023 sebesar 10,28%. Angka Kesakitan untuk jenis kelamin Laki-Laki (8,91%) lebih kecil dibandingkan dengan jenis kelamin Perempuan (11,62%). Berdasarkan Kelompok Pengeluaran, untuk 40 Persen Terbawah memiliki Angka Kesakitan sebesar 10,78%, Kelompok Pengeluaran 40 Persen Tengah sebesar 9,88%, dan Kelompok Pengeluaran 20 Persen Teratas sebesar 10,08%

Persentase Penduduk yang Mempunyai Keluhan Kesehatan dalam Sebulan Terakhir dan Pernah Rawat Jalan Menggunakan Jaminan Kesehatan

Jenis Kelamin	2023
1. Laki-Laki	64,43
2. Perempuan	59,75

Kelompok Pengeluaran	
1. 40 Persen Terbawah	61,75
2. 40 Persen Tengah	57,94
3. 20 Persen Teratas	70,45

Sumber : Badan Pusat Statistik, Susenas

Angka Kesakitan di Kota Malang menurut

Jenis Kelamin	2023
1. Laki-Laki	8,91
2. Perempuan	11,62

Kelompok Pengeluaran	
1. 40 Persen Terbawah	10,78
2. 40 Persen Tengah	9,88
3. 20 Persen Teratas	10,08

Sumber : Badan Pusat Statistik, Susenas



7

PERUMAHAN & LINGKUNGAN

PENGUNAAN AIR KEMASAN/ISI ULANG SEBAGAI SUMBER AIR MINUM UTAMA MENCAPAI 43,63%

79,59% rumah tangga yang berada di Kota Malang menempati rumah dengan status sebagai rumah milik sendiri.

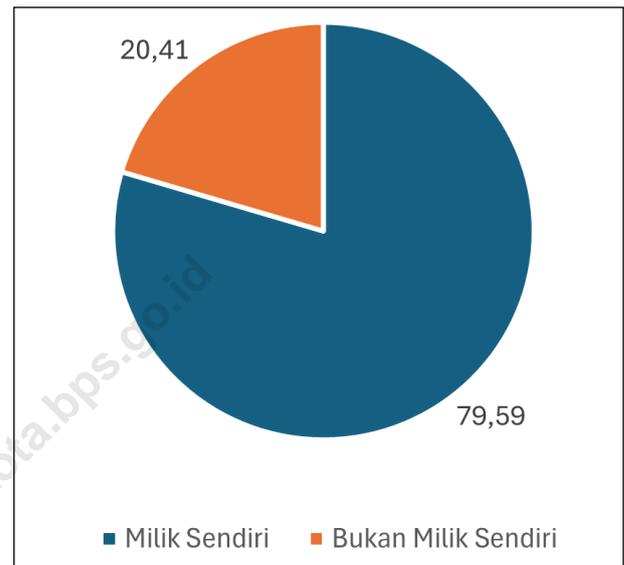
Salah satu indikator dalam kesejahteraan adalah dapat dilihat dari sisi sandang, pangan, dan papan. Pada sisi papan dalam perumahan, berbagai fasilitas yang dapat mencerminkan tingkat kesejahteraan tersebut antara lain luas lantai, sumber air minum, fasilitas tempat buang air besar serta sumber penggunaan penerangan.

Berdasarkan informasi pada data publikasi BPS Kota Malang, terdapat 79,59% rumah tangga berstatus menempati rumah milik sendiri serta 20,41% sisanya masih berstatus kontrak/sewa, berstatus bebas sewa, dan berstatus rumah dinas.

Sumber air utama untuk Masak/Mandi/Cuci/dll di Kota Malang beragam, ada yang menggunakan Air Kemasan/Isi Ulang, Leding, Sumur Bor/Pompa, Sumur Terlindungi/Tidak Terlindungi, Mata Air Terlindungi/Tidak Terlindungi dan lainnya. Persentase penggunaan sumber air utama rumah tangga berturut-turut adalah sebagai berikut, 0,01%, 62,69%, 25,18%, 9,97%, 0,94%, dan 1,21%.

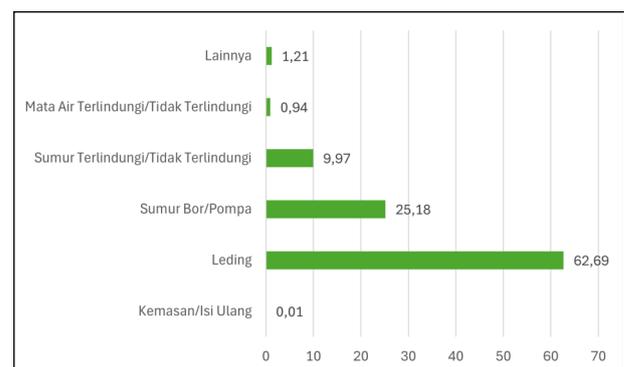
Sebagai sumber yang paling banyak digunakan, air leding merupakan air yang diproduksi melalui proses penjernihan dan penyehatan sebelum dialirkan pada konsumen melalui suatu instalasi berupa saluran hingga kerumah konsumen.

Persentase Rumah Tangga Berdasarkan Kepemilikan Bangunan Tempat Tinggal 2023



Sumber : BPS Kota Malang

Sumber Air Utama untuk Masak/Mandi/Cuci/dll Tahun 2023



Sumber : Publikasi Kesejahteraan Rakyat

Tahukah Anda?

Sumber air utama terbanyak yang digunakan untuk memasak, mandi, mencuci, dll. oleh rumah tangga adalah leding.



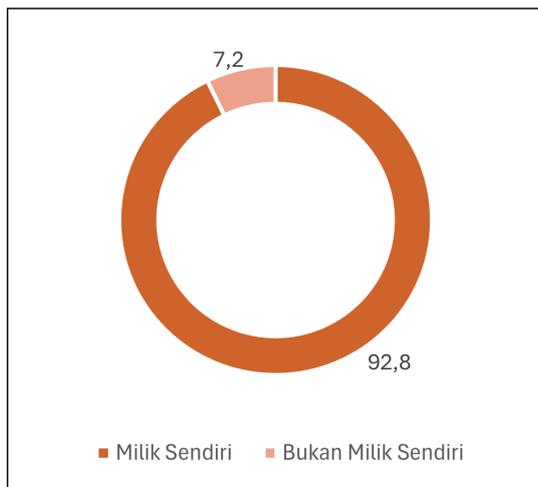
7

PERUMAHAN & LINGKUNGAN

SUMBER PENERANGAN DI KOTA MALANG 100 PERSEN TELAH MENGGUNAKAN LISTRIK PLN

92,80% rumah tangga di Kota Malang menggunakan fasilitas tempat buang air besar sendiri

Persentase Rumah Tangga Dirinci menurut Penggunaan Fasilitas Tempat Buang Air Besar Tahun 2023



Sumber : BPS Kota Malang

Tahukah Anda?

Kondisi fasilitas perumahan rumah tangga di Kota Malang sudah membaik, dari segi penerangan dan juga air minum sekaligus.

Sedangkan, sumber air minum utama di Kota Malang yang paling banyak digunakan adalah air kemasan atau isi ulang.

Rumah tangga yang menggunakan air leding sebagai sumber air minum utama cukup diminati oleh penduduk Kota Malang. Tahun 2023 penggunaan air leding juga digunakan oleh rumah tangga mencapai 33,37%. Sementara penggunaan Air Kemasan/Isi Ulang oleh rumah tangga di Kota Malang sebesar 43,63%.

Rumah tangga di Kota Malang sebanyak 92,80% telah menggunakan fasilitas tempat buang air besar sendiri sementara 7,20% sisanya masih digunakan bersama oleh rumah tangga lainnya, sebagai fasilitas umum, dan rumah tangga dengan tidak terdapat fasilitas.

Kualitas tempat buang air besar yang dipergunakan rumah tangga 99,60% menggunakan jenis kloset leher angsa serta 0,40% menggunakan jenis kloset lainnya.

Sedangkan tempat pembuangan akhir tinjanya 86,95% ke dalam Tangki Septik/ IPAL sementara 13,05% sisanya langsung ke dalam Kolam/Sawah/Sungai/Laut, lubang tanah, dan Pantai/Lapangan/Kebun/Lainnya.

Salah satu indikator fasilitas perumahan lainnya adalah sumber penerangan. 100% rumah tangga di Kota Malang telah menggunakan listrik yang berasal dari PLN.



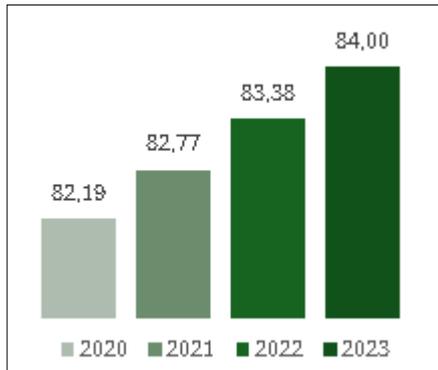
8

PEMBANGUNAN MANUSIA

PEMBANGUNAN MANUSIA KOTA MALANG MENUNJUKKAN PRESTASI YANG MENGGEMBIRAKAN, SALAH SATU YANG TERTINGGI SE-JAWA TIMUR

Indeks Pembangunan Manusia Kota Malang tahun 2023 mencapai 84,00 dengan pertumbuhan IPM sebesar 0,62.

Indeks Pembangunan Manusia Kota Malang 2020-2023



Sumber : Kota Malang Dalam Angka 2024

Angka Harapan Hidup dan Indeks Kesehatan Kota Malang Tahun 2020-2023

Tahun	AHH	Indeks
2020	73,27	0,82
2021	73,36	0,82
2022	73,75	0,83
2023	74,13	0,85

Sumber : BPS Kota Malang

Tahukah Anda?

IPM Kota Malang tahun 2023 merupakan salah satu IPM tertinggi di Provinsi Jawa Timur

Salah satu ukuran/indikator yang dipergunakan untuk melihat perkembangan kualitas sumber daya manusia (SDM) yang mampu melihat keberhasilan pembangunan adalah Indeks Pembangunan Manusia (IPM).

IPM adalah indeks komposit yang mengukur keberhasilan pembangunan manusia dari tiga dimensi, yaitu dimensi kesehatan, dimensi pengetahuan dan dimensi standar kehidupan yang layak.

Dimensi kesehatan diukur dari angka harapan hidup, dimensi pengetahuan diukur dari angka harapan sekolah dan dimensi standar kehidupan yang layak diukur dengan kemampuan daya beli.

IPM Kota Malang tahun 2023 mencapai 84,00. Perkembangan angka IPM dibandingkan dengan tahun 2022 meningkat dengan pertumbuhan IPM sebesar 0,62. Keadaan ini jika dikategorikan, maka IPM Kota Malang tahun 2023 termasuk kategori tinggi.

Salah satu komponen pembentuk IPM adalah Indeks Kesehatan. Indeks Kesehatan Kota Malang pada tahun 2023 sebesar 0,85 sehingga hal ini juga selaras dengan Angka Harapan Hidup Kota Malang yang menunjukkan angka 74,13 tahun, karena nilai yang cukup tinggi untuk indeks kesehatan di Kota Malang dalam menggambarkan kinerja pemerintah dalam hal Kesehatan yang mengharapannya angka rata-rata hidup yang ingin dicapai.



8

PEMBANGUNAN MANUSIA

USIA HARAPAN HIDUP PENDUDUK KOTA MALANG TAHUN 2023 MENCAIPI ANGKA 74,13 TAHUN

Kualitas pendidikan menunjukkan bahwa angka harapan sekolah penduduk di Kota Malang mencapai 15,77 tahun dengan rata-rata lama sekolah sebesar 10,94 tahun

Harapan Lama Sekolah, Rata-Rata Lama Sekolah dan Indeks Pendidikan Kota Malang Tahun 2020-2023

Tahun	HLS	RLS	Indeks Pendidikan
2020	15,51	10,18	77,00
2021	15,75	10,41	78,00
2022	15,76	10,69	79,41
2023	15,77	10,94	80,00

Sumber : BPS Kota Malang

Pengeluaran Per Kapita Riil Disesuaikan dan Indeks Daya Beli Kota Malang Tahun 2020-2023

Tahun	Pengeluaran Per Kapita Riil Disesuaikan (Ribuan Rupiah)	Indeks Daya Beli
2020	16.593	0,86
2021	16.663	0,86
2022	16.897	0,86
2023	17.222	0,87

Sumber : BPS Kota Malang

Terdapat Indeks Pendidikan yang menggunakan metode penghitungan yang baru, meliputi gabungan antara Angka Harapan Sekolah (HLS) dan Angka Rata-Rata Lama Sekolah (RLS). Indeks Pendidikan Kota Malang sampai dengan tahun 2023 mencapai 80,00. Dibandingkan tahun 2022, Indeks pendidikan meningkat sebesar 0,59 poin. Kenaikan poin pada Indeks Pendidikan tahun 2023 mengindikasikan bahwa kinerja di bidang pendidikan menunjukkan adanya peningkatan prestasi dibanding tahun sebelumnya.

Pada sisi lain, Indeks Daya beli tahun 2023 sebesar 0,87 dengan pengeluaran per kapita riil yang disesuaikan sebesar Rp. 17.222 ribu. Dibandingkan dua tahun terakhir (2021 dan 2022), Indeks Daya Beli mengalami peningkatan sebesar 0,1 poin. Hal ini menunjukkan bahwa kemampuan daya beli penduduk Kota Malang terhitung stabil sejak tahun 2020 sampai tahun 2022, dan meningkat pada tahun 2023.

Tahukah Anda?

Indeks Daya Beli Kota Malang yang tidak mengalami peningkatan atau penurunan dari tahun 2020 sampai dengan 2022, mengartikan bahwa kemampuan daya beli penduduk tidak mengalami fluktuasi.



9

PERTANIAN

SEMAKIN BERKURANGNYA LUAS LAHAN UNTUK PERTANIAN MENGUATKAN POSISI KOTA MALANG MENUJU KOTA YANG MODERN

Kota Malang masih memiliki lahan untuk kegiatan pertanian yaitu sebesar , dengan luas lahan untuk sawah seluas 985 hektar

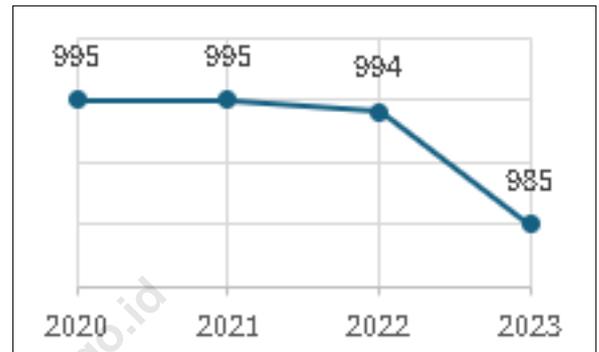
Kota Malang dalam rangka pembangunan lebih memprioritaskan pembangunan di sektor riil terutama di sektor industri, perdagangan dan jasa-jasa, sedangkan sektor pertanian cenderung berkurang. Tahun 2023 luas lahan untuk sawah di Kota Malang mencapai 985 Ha.

Tahukah Anda?

Tahun 2023 produksi cabe merah di Kota Malang meningkat dibandingkan tahun 2022. Tahun 2022 produksi cabe sebanyak 259 ku sedangkan tahun 2023 sebanyak 415 ku.

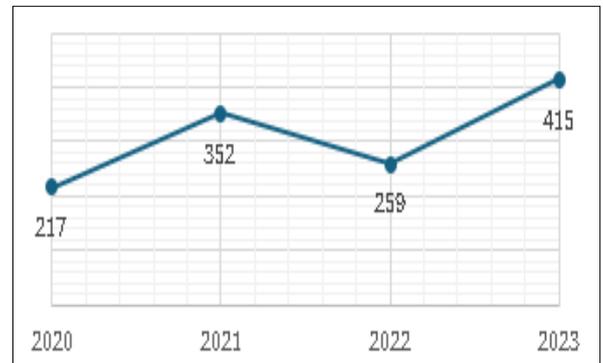
Sektor Pertanian meskipun bukan merupakan sektor yang menunjang perekonomian di Kota Malang, tetapi kegiatan di sektor pertanian masih terlihat ada hasil yang bisa dilihat, salah satunya adalah kegiatan pertanian sayur dan buah. Rata-rata produksi buah dan sayur di tahun 2022 dengan tahun 2023 mengalami penurunan. Terdapat peningkatan pada beberapa buah dan sayur seperti pada buah mangga memiliki tingkat produksi yang besar pada tahun 2023 sebesar 4.717 kuintal.

Luas Lahan Sawah di Kota Malang Tahun 2020-2023



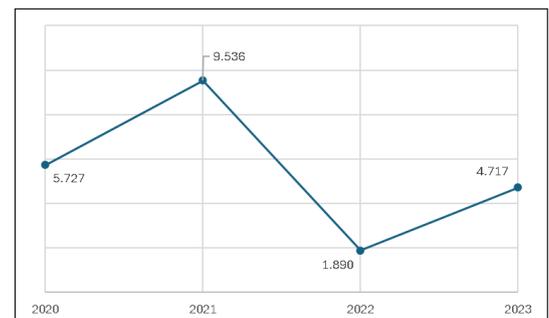
Sumber : Kota Malang Dalam Angka 2024

Produksi Cabai Rawit Kota Malang 2020-2023



Sumber : Kota Malang Dalam Angka 2024

Produksi Mangga Kota Malang 2020-2023



Sumber : Kota Malang Dalam Angka 2024



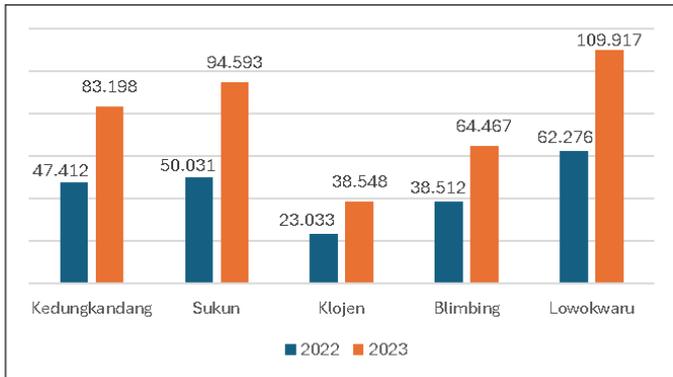
10

PERTAMBANGAN DAN ENERGI

ENERGI LISTRIK YANG BERASAL DARI PLN MASIH MENJADI SUMBER UTAMA ENERGI UNTUK BEBERAPA KALANGAN

Total produksi listrik yang telah terjual ke 273.702 pelanggan dan lebih dari 31 juta kubik air produksi PDAM Kota Malang yang telah dikonsumsi oleh masyarakat.

Jumlah Pelanggan (Ribuan) PLN Tahun 2020-2023



Sumber : Kota Malang Dalam Angka 2024

Jumlah Pelanggan dan Air yang Disalurkan Menurut Kecamatan di Kota Malang 2023

Kecamatan	Pelanggan	Air yang disalurkan (m ³)
Kedungkandang	42.847	7.472.993
Sukun	33.865	6.248.290
Sukun	23.080	5.095.361
Blimbing	34.135	6.421.637
Lowokwaru	38.094	7.899.145

Sumber : Kota Malang Dalam Angka 2024

Tahukah Anda?

Jumlah pelanggan PDAM pada tahun 2023 tertinggi dipegang oleh Kecamatan Kedungkandang, namun jumlah air yang banyak tersalurkan pada Kecamatan Lowokwaru.



Energi listrik yang bersumber dari PLN masih merupakan sumber energi yang dipergunakan oleh semua kegiatan baik untuk kegiatan ekonomi maupun rumah tangga. Jumlah pelanggan pengguna listrik PLN pada tahun 2023 sebanyak 390.723 pelanggan. Listrik yang terjual sebanyak 1.125.854.851 Kwh.

Air bersih merupakan salah satu kebutuhan pokok yang sangat penting. Pengadaan air bersih oleh pemerintah Kota Malang dilakukan oleh Perusahaan Daerah Air Minum (PDAM). Jumlah pelanggan sampai dengan akhir Desember 2023 telah mencapai 172.021 pelanggan. Air yang disalurkan oleh PDAM ke Kota Malang selama tahun 2023 mencapai 33.137.426 meter kubik. Dengan daerah Kecamatan tertinggi yang disalurkan adalah Kecamatan Lowokwaru meskipun jumlah pelanggan terbesar ada di Kecamatan Kedungkandang.



SEBAGAI KOTA TUJUAN WISATA, MAKA KEBERADAAN SARANA AKOMODITAS DI KOTA MALANG SANGAT DIPERLUKAN

Ada sebanyak 35 hotel berbintang dan 49 hotel non Bintang di Kota Malang pada tahun 2023

Kota Malang merupakan salah satu kota tujuan wisata di wilayah Jawa Timur. Salah satu penunjang kegiatan pariwisata adalah dengan adanya jasa akomodasi. Jumlah akomodasi yang ada di Kota Malang pada tahun 2023 sebanyak 78.

Lantaran karena salah satu kota tujuan wisata, dan terjadinya perkembangan jaman, menjadikan adanya perkembangan juga pada hal akomodasi, salah satunya perkembangan pada penyedia makanan dan minuman. Jumlah rumah makan dan restoran di Kota Malang tahun 2023 sebanyak 505. Dari jumlah tersebut, terbanyak ada di kecamatan Lowokwaru yaitu 200 rumah makan/restoran. Pada tahun 2023 wisatawan asing masuk ke Kota Malang mencapai puncaknya pada bulan Agustus, sementara wisatawan domestik mencapai puncaknya pada bulan Desember.

Jumlah Rumah Makan/Restoran menurut Kecamatan di Kota Malang Tahun 2020-2023

Kecamatan	2020	2021	2022	2023
Kedungkandang	157	209	142	38
Sukun	189	238	169	159
Klojen	902	1.022	243	88
Blimbing	199	235	159	20
Lowokwaru	568	714	265	200

Sumber : Kota Malang Dalam Angka 2024

Jumlah Wisatawan Asing dan Domestik di Kota Malang Tahun 2023

Bulan	Asing	Domestik
Januari	1.954	90.146
Februari	1.605	89.935
Maret	1.875	87.137
April	2.014	73.345
Mei	3.785	103.205
Juni	2.214	98.937
Juli	3.584	110.752
Agustus	4.602	103.050
September	4.198	98.565
Oktober	3.824	94.334
November	2.760	113.728
Desember	2.943	116.663

Sumber : Kota Malang Dalam Angka 2024

Pada tahun 2023, pemerintah Kota Malang juga melakukan pengembangan destinasi dalam menarik kunjungan wisatawan, hal ini dibuktikan dengan jumlah wisatawan asing yang datang di Kota Malang selama tahun 2023 mencapai 35.358 dan untuk wisatawan domestik mencapai 1.179.797. Terjadi kenaikan jumlah wisatawan yang cukup signifikan.



PENGGUNA KENDARAAN RODA DUA DI KOTA MALANG PADA TAHUN 2022 MENINGKAT

Pengguna kendaraan roda dua di tahun 2023 meningkat menjadi yang awalnya 348.142 pada tahun 2022

Jumlah Kendaraan Bermotor Menurut Jenis Kendaraan di Kota Malang Tahun 2021-2023

Jenis Kendaraan	2021	2022	2023
1. Penumpang	78.127	89.559	78.136
1.1 Umum	717	785	476
1.2 Non Umum	76.699	87.895	76.951
1.3 Dinas	711	879	709
2. Bus	793	872	765
2.1 Umum	289	314	285
2.2 Non Umum	415	464	390
2.3 Dinas	89	94	90
3. Truk	4.777	5.334	12.268
3.1 Umum	1.865	2.071	1.620
3.2 Non Umum	2.801	3.135	10.379
3.3 Dinas	111	128	269
4. Sepeda Motor	283.581	348.142	270.327
4.1 Umum	-	-	-
4.2 Non Umum	282.109	346.567	268.827
4.3 Dinas	1.472	1.575	1.500

Sumber: Kota Malang Dalam Angka 2024

Jalan sebagai sarana dalam menunjang transportasi mempunyai peranan yang penting khususnya untuk transportasi darat.

Jumlah Pengiriman Berita Express Melalui Kantor Pos Kota Malang Tahun 2023



Sumber: Kota Malang Dalam Angka 2024

Untuk mendukung transportasi tersebut, sarana jalan yang ada di Kota Malang pada tahun 2023 sepanjang 968.898 km.

Dari total yang ada, 836.374 km dalam kondisi baik dan sisanya dalam kondisi buruk atau rusak. Dari 968.898 km jalan harus menopang kendaraan bermotor sebanyak 361.496 kendaraan. Jika dilihat dari jenisnya, kendaraan yang masuk kategori penumpang sebanyak 78.136 kendaraan.

Komunikasi pengiriman surat dengan menggunakan sistem surat elektronik atau e-mail pada masa sekarang sudah menjadi sarana tercepat untuk berkomunikasi. Meskipun demikian, komunikasi melalui Pos ternyata juga masih diminati. Hal ini terlihat dari berbagai kegiatan yang dilakukan melalui jasa Pos pada tahun 2023, antara lain pengiriman ekspres mencapai 102.727 pucuk.



13

PERBANKAN DAN INVESTASI

DALAM MENOPANG PEREKONOMIAN DI KOTA MALANG TIDAK LEPAS DARI PERAN 362 KOPERASI AKTIF

Lembaga-lembaga keuangan selain bank, yang juga berperan positif adalah koperasi

Salah satu unsur yang menjadi kunci penggerak roda perekonomian adalah kegiatan di sektor perbankan, lembaga-lembaga keuangan dan tak kalah pentingnya adalah adanya investasi.

Lembaga-lembaga keuangan selain Bank, yang juga berperan positif adalah koperasi. Jumlah koperasi di Kota Malang cukup mewakili kebutuhan masyarakat yang tidak terjangkau dengan pelayanan perbankan di Kota Malang.

Koperasi di Kota Malang termasuk dalam jumlah yang banyak, Berdasarkan data Dinas Koperasi, Perindustrian, dan Perdagangan Kota Malang dicatat bahwa Kota Malang memiliki koperasi aktif sebanyak 430 koperasi.

Jumlah Koperasi Aktif Menurut Kecamatan di Kota Malang (Unit) Tahun 2021-2023

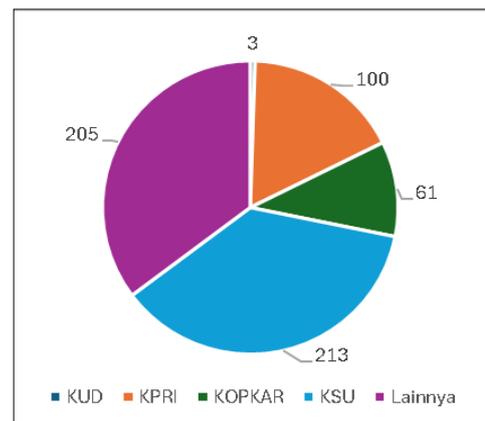
Kecamatan	2021	2022	2023
Kedungkandang	49	47	60
Sukun	45	44	52
Klojen	91	90	109
Blimbing	91	93	106
Lowokwaru	86	86	103

Sumber : Kota Malang Dalam Angka 2024

Tahukah Anda?

Pada tahun 2023, kecamatan dengan jumlah koperasi aktif terbanyak yaitu kecamatan Klojen sebanyak 109 koperasi. Sedangkan, kecamatan dengan jumlah koperasi aktif tersedikit yaitu kecamatan Sukun sebanyak 52 koperasi .

Jumlah Koperasi Menurut Jenisnya di Kota Malang Tahun 2023



Sumber : Kota Malang Dalam Angka 2024

Berdasarkan sumber data yang diperoleh di atas dari Dinas Koperasi, Perindustrian Kota Malang. Bahwa jenis koperasi yang paling banyak di Kota Malang adalah KSU sebanyak 213 koperasi, disusul oleh koperasi lainnya sebanyak 205 koperasi. Koperasi-koperasi inilah yang ikut serta dalam penggerak sektor ekonomi Kota Malang.



13

PERBANKAN DAN INVESTASI

DALAM MENOPANG PEREKONOMIAN DI KOTA MALANG TIDAK LEPAS DARI PERAN 430 KOPERASI AKTIF

Keberadaan Bank Indonesia di Kota Malang merupakan salah satu indikasi bahwa Kota Malang merupakan kota yang tingkat kegiatan ekonominya cukup tinggi

Peran aktif koperasi Kota Malang tidak bisa diabaikan begitu saja. Terbukti dari tahun 2022 ke 2023 volume usaha di Kota Malang mengalami peningkatan, hal ini dikarenakan posisi pinjaman untuk modal kerja kian meningkat dari tahun sebelumnya.

Pada tahun 2023, posisi pinjaman Rupiah dan Valuta Asing yang diberikan oleh Bank Umum dan BPR yang terbanyak di Kota Malang berdasarkan jenis penggunaan adalah untuk modal kerja. Dimana nilai *range* pinjaman rupiah setiap bulan di tahun 2023 adalah sebesar 9 juta rupiah hingga 11 juta rupiah.

Adapun, posisi pinjaman yang diberikan Bank Umum dan BPR menurut Sektor Ekonomi, berdasarkan pada data “Kota Malang Dalam Angka 2024”, yang terbanyak adalah pada sektor Perdagangan Besar dan Eceran, Reparasi Mobil dan Motor.

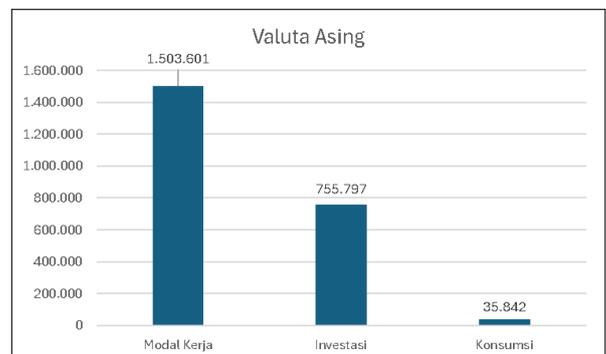
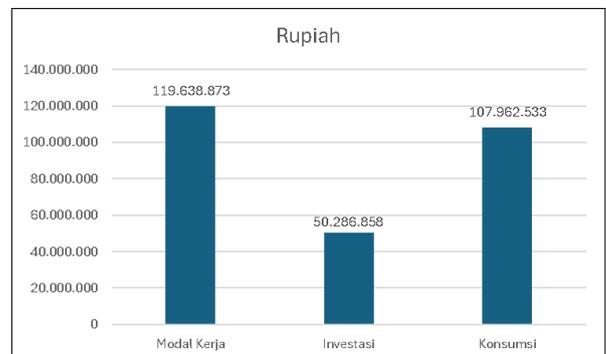
Serta meningkatnya simpanan rupiah dan valuta asing tahun 2023 pada setiap bulannya baik giro, simpanan berjangka, dan tabungan. Peningkatan ini tidak hanya dari segi nominal, akan tetapi juga dari segi jumlah rekening.

Penggunaan pinjaman untuk modal kerja yang terbukti dengan turut meningkatnya volume usaha di Kota Malang dapat menggambarkan bagaimana tingginya kegiatan ekonomi yang terjadi di Kota Malang, apalagi sebagai Kota tujuan wisata.

Tahukah Anda?

Pinjaman Rupiah dan Valuta Asing tahun 2023 meningkat dibandingkan dari tahun 2022.

Posisi Pinjaman Rupiah dan Valuta Asing yang Diberikan Bank Umum dan BPR Menurut Jenis Penggunaan di Kota Malang Tahun 2023 (Juta Rupiah)



Sumber : Kota Malang Dalam Angka 2024



14

HARGA-HARGA

KOTA MALANG MENJADI SALAH SATU KOTA YANG MEMILIKI PERAN BESAR DALAM MENYUMBANG INFLASI NASIONAL

Inflasi tahun 2023 sebesar 2,56%, di bawah inflasi tahun 2022 yang bernilai 6,45%

Salah satu indikator ekonomi makro yang cukup penting adalah inflasi. Inflasi perubahan Indeks Harga Konsumen (IHK). IHK merupakan perbandingan suatu harga tahun berjalan dengan harga tahun dasar. Untuk penghitungan IHK tahun 2023 tahun dasar yang dipergunakan adalah tahun 2018 atau tahun yang dipergunakan sebagai tahun pembandingan. Pada tahun 2023, nilai IHK cenderung naik.

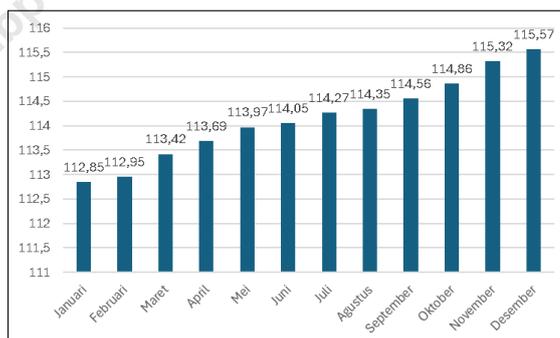
Inflasi Kota Malang secara umum sampai dengan bulan Desember 2023 sebesar 0,22%. Dalam penghitungannya inflasi dibagi menjadi 12 kelompok komoditi. Dari 12 kelompok tersebut selama tahun 2023 Inflasi tertinggi dicapai oleh kelompok Makanan, Minuman dan Tembakau yaitu sebesar 7,22% , sedangkan kelompok Perlengkapan, Peralatan, dan Pemeliharaan Rutin Rumah Tangga merupakan kelompok dengan inflasi paling rendah yaitu sebesar 0,05%.

Secara umum selama periode tahun 2023 tingkat kenaikan harga di Kota Malang mencapai 0,22% atau dengan kata lain terjadi inflasi. Bila dibandingkan dengan tahun 2022 tingkat inflasi tahun 2023 lebih rendah. Selama tahun 2023 inflasi tertinggi terjadi pada bulan maret, sebesar 0,42%. Sementara deflasi yang dialami Kota Malang selama tahun 2023 ada di bulan juni dan agustus.

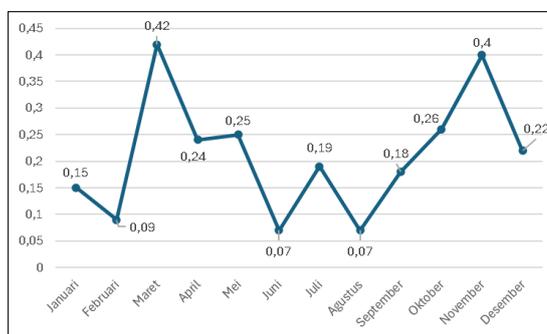
Tahukah Anda?

Kota Malang merupakan salah satu kota yang memberikan andil dalam penghitungan inflasi nasional.

Indeks Harga Konsumen per Bulan di Kota Malang Tahun 2023



Inflasi Bulanan Kota Malang Tahun 2023



Sumber : Kota Malang Dalam Angka 2024



15

PENGELUARAN PENDUDUK

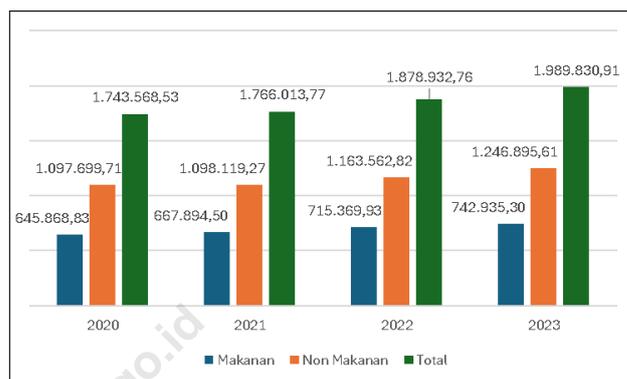
POLA PENGELUARAN PENDUDUK KOTA MALANG MENGARAH KE POLA MASYARAKAT METROPOLIS

Persentase pengeluaran penduduk Kota Malang 62,66% untuk pengeluaran non makanan, lebih besar dibandingkan untuk makanan yang hanya 37,34% perkapita sebulan.

Salah satu pendekatan tingkat pendapatan penduduk adalah dengan pendekatan pengeluaran. Dari hasil Survei Sosial Ekonomi Nasional tahun 2023 rata-rata pengeluaran perkapita sebulan Kota Malang tahun 2023 adalah Rp1.989.830,91 dengan pengeluaran untuk makan sebesar Rp742.935,30 dan pengeluaran non makanan sebesar Rp 1.246.895,61.

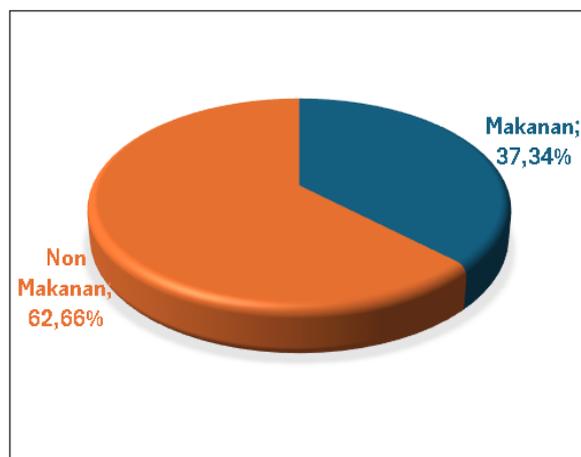
Rata-rata total pengeluaran penduduk per bulan per kapita sebesar Rp.1.989.830,91. Dari total pengeluaran tersebut 37,34% digunakan untuk pengeluaran makanan dan 62,66% untuk pengeluaran non makanan. Dari total pengeluaran makanan, 13,38% untuk pengeluaran makanan dan minuman. Jadi, pengeluaran tersebut merupakan pengeluaran terbesar pada kelompok makanan. Sedangkan untuk kelompok non makanan pengeluaran untuk perumahan dan fasilitas rumah tangga merupakan pengeluaran terbesarnya yaitu sebesar 33,60% dari total pengeluaran non makanan.

Rata-Rata Pengeluaran per Kapita Sebulan di Kota Malang Tahun 2023



Sumber : Kota Malang Dalam Angka 2024

Persentase Pengeluaran Penduduk Untuk Kelompok Makanan dan Non Makanan



Sumber : Kota Malang Dalam Angka 2024

Tahukah Anda?

Rata-rata total pengeluaran per kapita dalam satu bulan penduduk Kota Malang pada tahun 2023 adalah Rp. 1.989.830,91.



16

PERDAGANGAN

DI TAHUN 2023 REALISASI EKSPOR DI KOTA MALANG MENCAPAI 2.221,34 Ton, ATAU SEBESAR RP244.083.894.

Sarana kegiatan ekonomi ditunjang oleh keberadaan 28 pasar tradisional dengan pelaku usaha sebanyak 11.327 pedagang

Sarana tempat belanja atau pasar tradisional yang ada ada di Kota Malang terdapat sebanyak 28 pasar dengan berbagai kelas pasar. Menurut dinas perdagangan jumlah tempat usaha di Kota Malang sebanyak 17.347 unit. Sedangkan untuk jumlah pedagang mencapai sebanyak 11.327 pedagang. Sarana ini meningkat dari tahun-tahun sebelumnya yang hanya terdapat 26 pasar.

Kegiatan ekspor ke luar negeri yang berasal dari Kota Malang selama tahun 2023 memperoleh total nilai sebesar Rp244.083.894, dengan volume 2.221,34 ton. Komoditi ekspor yang mempunyai nilai terbesar adalah Industri. Sedangkan, kegiatan impor di Kota Malang pada tahun 2023 senilai 195.995,47 US\$, dengan volume 9.149 kg.

Realisasi Impor Berdasarkan Jenis Komoditi di Kota Malang Tahun 2023

Jenis Komoditas	Volume (Kg)	Nilai (US\$)
Tobacco Flavour	9.149	195.995,47
One se new M 400 Making Line With	-	-
Rear Lamp/decoration lamp	-	-
Square UHMW tortilla chir cutter	-	-
Unmanufactured Flue-cured Virginia	-	-
Jumlah	9.149	195.995,47

Sumber : Kota Malang Dalam Angka 2024

Tahukah Anda?

Kota Malang turut serta melakukan kegiatan ekspor, dan terdapat beberapa produk, seperti Snack HappyTos, dan terdapat juga beberapa produk lokal yang dilirik oleh Perusahaan Luar Negeri.

Realisasi Ekspor Berdasarkan Jenis Komoditi di Kota Malang Tahun 2023

Jenis Komoditas	Volume (Ton)	Nilai (Juta Rupiah)
Pertanian	1,34	19.151.280
Perkebunan	-	-
Peternakan	-	-
Perikanan dan Kelautan	-	-
Kehutanan	-	-
Pertambangan	-	-
Industri	2.220,00	224.932.614
Jumlah	2.221,34	244.083.894

Sumber : Kota Malang Dalam Angka 2024

Sementara produk luar yang banyak beredar di Kota Malang berdasarkan data pada "Kota Malang Dalam Angka 2024" pada tahun 2023 berasal dari Amerika Serikat atau USA.



PENDAPATAN REGIONAL ATAS DASAR HARGA BERLAKU MENCAPI 93.053,43 MILYAR

Perekonomian Kota Malang tahun 2023 didukung oleh kegiatan lapangan usaha Industri Pengolahan, Perdagangan Besar dan Eceran, dan Reparasi Mobil dan Sepeda Motor dan Konstruksi.

PDRB ADHB Menurut Lapangan Usaha di Kota Malang Tahun 2023 (Miliar Rupiah)

Lapangan Usaha		2023
A	Pertanian, Kehutanan, Perikanan	228,60
B	Pertambangan & Penggalian	57,95
C	Industri Pengolahan	25.012,72
D	Pengadaan Listrik & Gas	32,32
E	Pengadaan Air; Pengelolaan sampah, limbah, dan daur ulang	159,90
F	Konstruksi	11.634,69
G	Perdagangan Besar dan Eceran	27.383,38
H	Transportasi & Pergudangan	2.699,59
I	Penyediaan Akomodasi & Makan Minum	4.487,11
J	Informasi & Komunikasi	3.954,00
K	Jasa Keuangan & Asuransi	2.642,97
L	Real Estat	1.215,76
M,N	Jasa Perusahaan	734,73
O	Administrasi Pemerintahan, Pertahanan, & Jaminan Sosial Wajib	1.165,49
P	Jasa Pendidikan	6.737,39
Q	Jasa Kesehatan & Kegiatan Sosial	2.507,08
R, S, T, U	Jasa Lainnya	2.399,76
PDRB		93.053,43

Sumber : Kota Malang Dalam Angka 2024

Salah satu indikator penting untuk mengetahui kondisi ekonomi di suatu daerah dalam suatu periode tertentu adalah data Produk Domestik Regional Bruto (PDRB). PDRB pada dasarnya merupakan jumlah nilai tambah yang dihasilkan oleh seluruh unit usaha dalam suatu daerah tertentu, atau merupakan jumlah nilai barang dan jasa akhir (neto).

Besaran PDRB Atas Dasar Harga Berlaku tahun 2023 mencapai Rp93.053,43 miliar sedangkan atas dasar harga konstan sebesar Rp60.119,82 miliar. Pertumbuhan ekonomi Kota Malang tahun 2023 mencapai 6,07%. Pertumbuhan sektoral tercepat terjadi di lapangan usaha Transportasi dan Pergudangan mencapai 10,76%. Perekonomian Kota Malang didukung oleh kegiatan lapangan usaha Perdagangan Besar dan Eceran, dan Reparasi Mobil dan Sepeda Motor (29,43%), Industri Pengolahan (26,88%), dan Konstruksi (12,50%).

PDRB dan Pertumbuhan Ekonomi Kota Malang Tahun 2022-2023 (Miliar Rupiah)

Indikator	2022	2023
PDRB Atas Dasar Harga Berlaku	84.807,43	93.053,43
PDRB Atas Dasar Harga Konstan	56.678,64	60.119,82
Pertumbuhan Ekonomi (%)	6,32	6,07

Sumber : Kota Malang Dalam Angka 2024



KOTA MALANG MENEMPATI LAJU PERTUMBUHAN PENDUDUK TERENDAH

Kota Malang merupakan kota yang laju pertumbuhan penduduknya terendah se-eks Karesidenan Malang, yaitu sebesar 0,13%.

Wilayah Eks Karesidenan Malang

Nama Kabupaten/Kota
Kota Malang
Kabupaten Malang
Kota Pasuruan
Kabupaten Pasuruan
Kota Probolinggo
Kabupaten Probolinggo
Kota Batu
Kabupaten Lumajang

Jumlah Penduduk Kab/Kota Se-Eks Karesidenan Malang 2023

Kabupaten/Kota	Jumlah Penduduk (jiwa)
Kota Malang	847.182
Kabupaten Malang	2.703.175
Kota Pasuruan	213.450
Kabupaten Pasuruan	1.626.029
Kota Probolinggo	245.174
Kabupaten Probolinggo	1.163.859
Kota Batu	218.802
Kabupaten Lumajang	1.147.261

Kepadatan Penduduk (per Km²)

Kabupaten/Kota	Kepadatan Penduduk (jiwa/km ²)
Kota Malang	7.790
Kabupaten Malang	782
Kota Pasuruan	5.549
Kabupaten Pasuruan	1.101
Kota Probolinggo	4.517
Kabupaten Probolinggo	682
Kota Batu	1.134
Kabupaten Lumajang	634

Untuk melihat sejauh mana keberhasilan pemerintah daerah dalam Pembangunan, dapat dilihat dari berbagai ukuran atau indikator makro ekonomi maupun sosial. Selain itu, keberhasilan suatu daerah juga dapat dilihat dengan membandingkan indikator tersebut dengan daerah lain. Indikator makro yang dipergunakan untuk mengukur tingkat keberhasilan pembangunan suatu daerah, yaitu antara lain Jumlah Penduduk, Produk Domestik Regional Bruto (PDRB), PDRB per kapita, Laju Pertumbuhan Ekonomi, Tingkat Pengangguran Terbuka, dan IPM.

Posisi Kota Malang berada di wilayah Eks Karesidenan Malang bersama dengan Kab. Malang, Kota Batu, Kab/Kota Pasuruan, Kab/Kota Probolinggo, dan Kab. Lumajang.

Jumlah Penduduk merupakan salah satu indikator yang sangat mendasar bagi pembangunan suatu daerah. Dari sisi jumlah penduduk, jumlah Penduduk terbanyak berada di wilayah Kab. Malang (2.703.175 jiwa), sedangkan yang paling sedikit berada di wilayah Kota Pasuruan (213.450 jiwa). Jika dilihat dari Kepadatan Penduduk nya, Kabupaten/kota dengan wilayah terpadat di se-eks Karesidenan Malang pada tahun 2023 adalah Kota Malang.



18

PERBANDINGAN REGIONAL

KOTA MALANG BERADA DI POSISI KE- UNTUK NILAI PDRB PERKAPITA

PDRB per kapita Kota Malang menempati urutan ke- se-eks Karesidenan Malang, yaitu sebesar Rp. 107.541,79 ribu

Upaya pemerintah daerah untuk mengurangi penduduk miskin sudah dilakukan dengan berbagai cara dan terobosan. Dari 8 Kab/Kota se-karesidenan, Kota Malang memiliki angka penduduk miskin ke-4 terkecil yaitu 37,78 ribu jiwa.

Perubahan penghitungan PDRB dengan tahun dasar 2010 menempatkan Kota Malang pada posisi ke 2 besaran PDRB se Kab/Kota di wilayah eks-Karesidenan Malang yang sebelumnya PDRB Kota Malang menempati posisi ke 3 setelah Kabupaten Pasuruan dan Kabupaten Malang. Dengan PDRB per kapita tertinggi adalah Kabupaten Pasuruan, yaitu sebesar Rp. 107.541,79 ribu. Sedangkan Kabupaten Lumajang PDRB per kapitanya paling rendah sebesar Rp. 35.178,07 ribu.

Tahukah Anda?

Kota Malang menempati peringkat ke-2 untuk PDRB per kapita di eks karesidenan Malang pada tahun 2023

Pertumbuhan PDRB Kota Malang terhadap Kab/Kota Se Eks-Karesidenan Malang terdapat di peringkat nomor 2 pada tahun 2023. Dengan presentase sebesar 6,09% sedangkan Kabupaten Probolinggo menjadi kabupaten peringkat terakhir dibandingkan 8 Kab/Kota eks-Karesidenan Malang yaitu dengan presentase sebesar 4,73% .

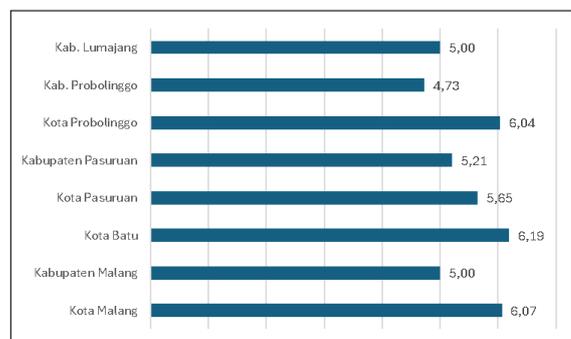
Laju Pertumbuhan PDRB ADHK Kabupaten dan Kota Se Eks Karesidenan Malang Tahun 2021-2023

Kabupaten/Kota	2021	2022	2023
Kota Malang	4,21	6,32	6,07
Kabupaten Malang	3,12	5,13	5,00
Kota Batu	4,04	6,18	6,19
Kota Pasuruan	3,64	6,22	5,65
Kabupaten Pasuruan	4,34	5,32	5,21
Kota Probolinggo	4,06	6,12	6,04
Kab. Probolinggo	3,35	4,52	4,73
Kab. Lumajang	3,14	4,43	5,00

PDRB Perkapita (Ribu) Kabupaten dan Kota Se Eks Karesidenan Malang Tahun 2023

Kabupaten/Kota	PDRB Perkapita (ribu rupiah)
Kota Malang	Rp. 107.541,79
Kabupaten Malang	Rp. 47.272,21
Kota Batu	Rp. 93.209,32
Kota Pasuruan	Rp. 48.057,75
Kabupaten Pasuruan	Rp. 113.682,69
Kota Probolinggo	Rp. 57.885,14
Kab. Probolinggo	Rp. 36.006,17
Kab. Lumajang	Rp. 35.178,07

Pertumbuhan PDRB Eks-Karesidenan



Sumber: Provinsi Jawa Timur Dalam Angka 2024



18

PERBANDINGAN REGIONAL

IPM KOTA MALANG MENEMPATI URUTAN KE-1 DARI 8 KAB/KOTA SE KARESIDENAN MALANG

IPM Kota Malang tahun 2023 mencapai 83,39 dan mendapatkan urutan ke 2 se Jawa Timur

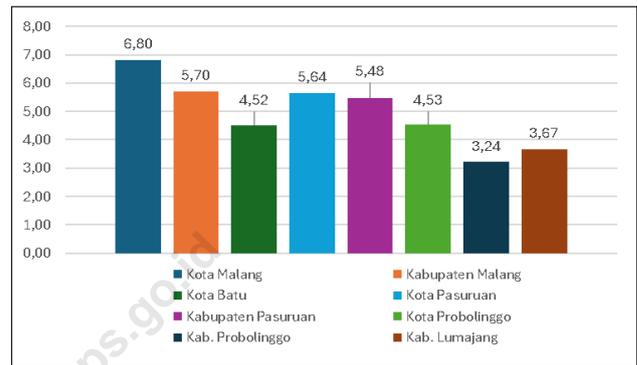
Indikator makro lain yang dapat menjadi ukuran keberhasilan suatu wilayah adalah sejauh mana Tingkat Pengangguran Terbuka (TPT).

Dari 8 Kab/Kota se-karesidenan Malang, Tingkat Pengangguran Terbuka (TPT) terbesar berada di Kota Malang, yaitu sebesar 6,80%, sedangkan yang terendah adalah Kabupaten Probolinggo sebesar 3,24%.

Untuk pembangunan manusia, dalam hal ini indikator yang menggambarkan keberhasilan pembangunan manusia adalah Indeks Pembangunan Manusia (IPM). Dengan metode penghitungan yang baru, Kota Malang menempati posisi tertinggi dibandingkan dengan 7 Kab/Kota yang lain, bahkan menempati urutan ke-1 se-Jawa Timur yaitu mencapai 83,39.

Selain memiliki nilai IPM Tertinggi dari 7 Kab/Kota dan nomor 2 di Jawa Timur, Kota Malang juga tetap mempertahankan kenaikan IPM sejak 2019. Di sisi lain pada tahun 2019 sampai 2021 di saat pandemi covid-19 masih terjadi, Kota Malang masih bisa meningkatkan nilai IPM yang dimilikinya. Bahkan pada tahun 2023, peningkatan IPM Kota Malang sebanyak 0,68 poin yaitu dari 82,71 menjadi 83,39. Sedikit terlihat perbedaannya dibandingkan dengan peningkatan pada tahun 2022 yang hanya meningkat sebanyak 0,67 poin.

Tingkat Pengangguran Terbuka (TPT) Kab/Kota Se Eks Karesidenan Malang Tahun 2023



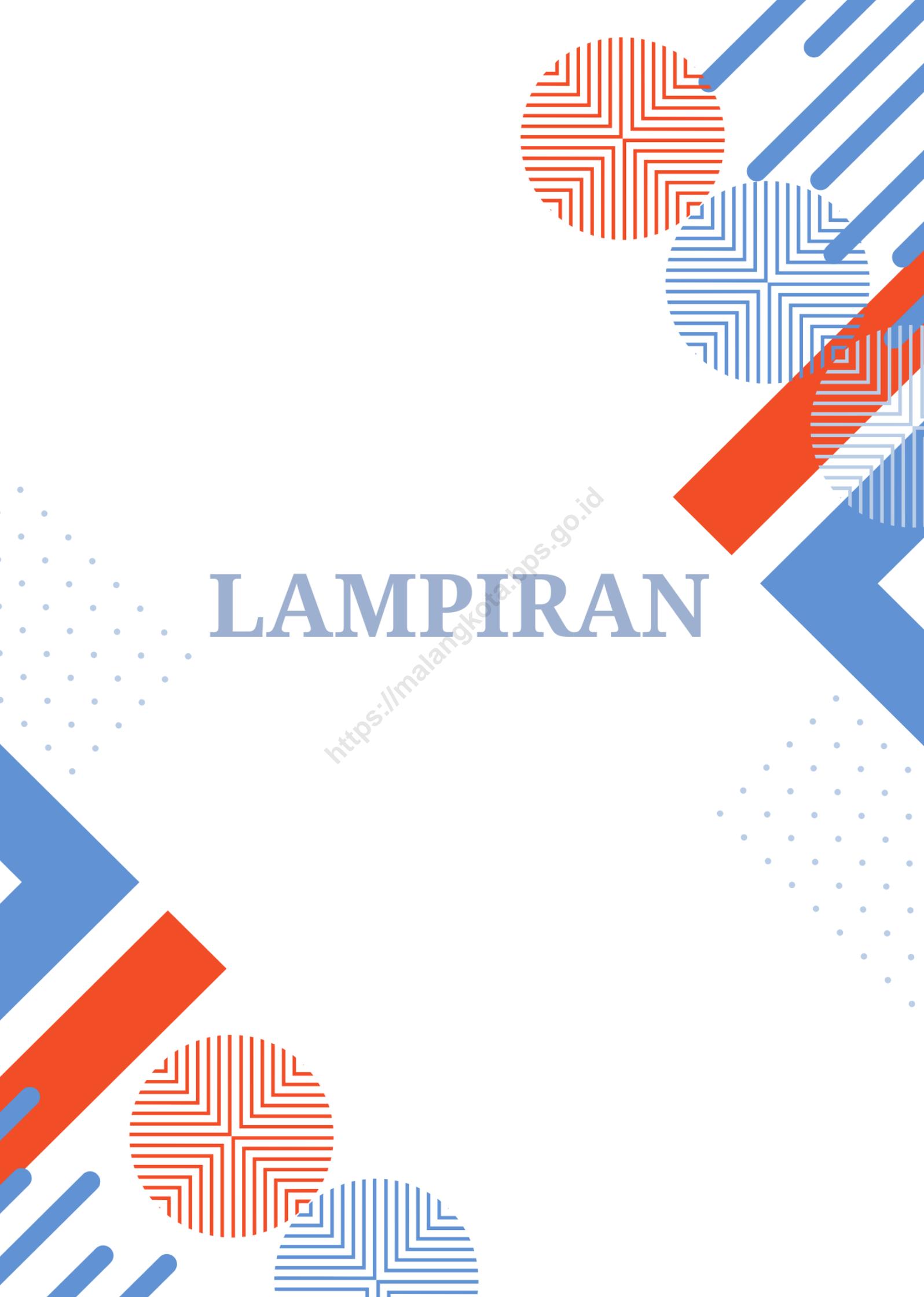
Sumber: BPS Provinsi Jawa Timur

Indeks Pembangunan Manusia Kab/Kota Se Eks-Karesidenan Malang Tahun 2019-2023

Kab/Kota	2019	2020	2021	2022	2023
Kota Malang	81,32	81,45	82,04	82,71	83,39
Kab. Malang	70,35	70,36	70,60	71,38	72,16
Kota Batu	75,88	75,90	76,28	77,22	78,18
Kota Pasuruan	75,25	75,26	75,62	76,54	77,17
Kab. Pasuruan	68,29	68,60	68,93	69,68	70,29
Kota Probolinggo	73,27	73,27	73,66	74,56	75,43
Kab. Probolinggo	65,60	66,07	66,26	66,96	67,79
Kab. Lumajang	65,33	65,46	66,07	66,95	67,87

Sumber : BPS Provinsi Jawa Timur





LAMPIRAN

<https://malangkota.bps.go.id>

LAMPIRAN 1

Jumlah Curah Hujan per Bulan

Bulan	Jumlah Curah Hujan (mm/bulan)
Januari/ <i>January</i>	278,50
Februari/ <i>February</i>	210,00
Maret/ <i>March</i>	276,80
April/ <i>April</i>	115,10
Mei/ <i>May</i>	106,10
Juni/ <i>June</i>	83,40
Juli/ <i>July</i>	2,70
Agustus/ <i>August</i>	0,50
September/ <i>September</i>	8.888,00
Oktober/ <i>October</i>	3,40
November/ <i>November</i>	296,80
Desember/ <i>December</i>	314,60

Sumber : Kota Malang Dalam Angka 2024



LAMPIRAN 2

Jumlah Perolehan Suara dan Kursi Anggota Dewan Perwakilan Rakyat Kota Malang Periode 2019-2024

PARTAI	PEROLEHAN SUARA	PEROLEHAN KURSI
PDI Perjuangan	109.001	12
Golkar	34.705	5
Demokrat	39.072	3
PKB	65.609	7
PKS	50.037	6
PAN	27.779	3
Gerindra	45.398	5
Nasdem	28.319	2
PSI	19.447	1
Perindo	17.621	1

Sumber : KPU Kota Malang



LAMPIRAN 3

Jumlah Pegawai Negeri Sipil (PNS) Berdasarkan Tingkat Kepangkatan Kota Malang 2022 - 2023

Tingkat Kepangkatan	2022	2023
I/A	-	-
I/B	1	-
I/C	15	11
I/D	284	185
II/A	144	194
II/B	359	260
II/C	508	581
II/D	555	460
III/A	863	646
III/B	1040	1.183
III/C	601	563
III/D	679	719
IV/A	577	449
IV/B	308	275
IV/C	32	43
IV/D	1	1
IV/E	-	1
Jumlah	5.967	5.571

Sumber : Kota Malang Dalam Angka 2024



LAMPIRAN 4

Realisasi Anggaran Belanja Pemerintah Kota Malang Tahun 2022 - 2023

Realisasi / Tahun	Anggaran Belanja
2022	Rp. 2.188.318.745.870,33
2023	Rp. 2.596.706.284.209,93

Sumber : Kota Malang Dalam Angka 2024



LAMPIRAN 5

Data Demografi Kota Malang Tahun 2023

Uraian	Tahun 2023
Jumlah Penduduk (Jiwa)	847.182
Jumlah Penduduk Laki-laki (Jiwa)	421.340
Jumlah Penduduk Perempuan (Jiwa)	425.842
Pertumbuhan Penduduk (%)	0,14
Kepadatan Penduduk (Jiwa/Km ²)	7.627
Rasio Jenis Kelamin (L/P)	98,94

Sumber : Kota Malang Dalam Angka 2024



LAMPIRAN 6

Jumlah Penduduk Bekerja dan Pengangguran Berdasarkan Pendidikan Terakhir yang Ditamatkan

Pendidikan	Bekerja	Pengangguran
SD	78.247	3.240
SMP	67.094	3.058
SMA	171.355	17.091
Perguruan Tinggi	112.003	7.897

Sumber : Kota Malang Dalam Angka 2024



LAMPIRAN 7

Jumlah Sekolah di Kota Malang Berdasarkan Jenjang Pendidikan Tahun 2023/2024

Jenjang Pendidikan	Jumlah Sekolah
TK/RA	459
SD/MI	342
SMP/MTs	150
SMA/MA	71
SMK	52

Sumber : Kota Malang Dalam Angka 2024



LAMPIRAN 8

Angka Melek Huruf (AMH) Penduduk Kota Malang Tahun 2022 - 2023

Jenis Kelamin	2022	2023
Laki-Laki	99,00	99,24
Perempuan	98,70	97,28
Laki-Laki dan Perempuan	98,85	98,24

Sumber : Kota Malang Dalam Angka 2024



LAMPIRAN 9

Jumlah Sarana Kesehatan di Kota Malang Tahun 2023

Sarana Kesehatan	2023
1. Rumah Sakit Umum	14
2. Rumah Sakit Khusus	13
3. Puskesmas Rawat Inap	-
4. Puskesmas (Non-Rawat Inap)	16
5. Puskesmas Pembantu	33
6. Poliklinik	115
7. Klinik Pratama	116
8. Posyandu	651

Sumber : Kota Malang Dalam Angka 2024



LAMPIRAN 10

Jumlah Kasus Penyakit di Kota Malang Tahun 2023

Jenis Penyakit	Jumlah
1. ISPA	27.519
2. Hipertensi Primer	14.862
3. Peny Pulpa & Jaringan Perapikal	10.024
4. Respiratory Akut	7.691
5. Type 2 : Non Insulindependen DM	6.922
6. Influenza, virus tidak diidentifikasi	6.312
7. Dyspepsia	4.637
8. Demam yang tidak diketahui sebabnya	4.548
9. Gastritis	4.218
10. Myalgia	3.895

Sumber : Kota Malang Dalam Angka 2024



LAMPIRAN 11

Angka Harapan Hidup Dan Indeks Kesehatan Kota Malang Tahun 2020 - 2023

Tahun	AHH	Indeks Kesehatan
2020	73,27	0,82
2021	73,36	0,82
2022	73,75	0,83
2023	74,13	0,85

Sumber : BPS Kota Malang



LAMPIRAN 12

Harapan Lama Sekolah, Rata-Rata Lama Sekolah dan Indeks Pendidikan Kota Malang Tahun 2020-2023

Tahun	HLS	RLS	Indeks Pendidikan
2020	15,51	10,18	77,00
2021	15,75	10,41	78,00
2022	15,76	10,69	79,41
2023	15,77	10,94	80,00

Sumber : BPS Kota Malang



LAMPIRAN 13

Pengeluaran Per Kapita Riil Disesuaikan dan Indeks Daya Beli Kota Malang Tahun 2020-2023

Tahun	Pengeluaran Per Kapita Riil Disesuaikan (Ribu Rupiah)	Indeks Daya Beli
2020	16.593	0,86
2021	16.663	0,86
2022	16.897	0,86
2023	17.222	0,87

Sumber : BPS Kota Malang



LAMPIRAN 14

Jumlah Pelanggan dan Air yang Disalurkan Menurut Kecamatan 2023

Kecamatan	Pelanggan	Air yang disalurkan (m ³)
Kedungkandang	42.847	7.472.993
Sukun	33.865	6.248.290
Sukun	23.080	5.095.361
Blimbing	34.135	6.421.637
Lowokwaru	38.094	7.899.145

Sumber : Kota Malang Dalam Angka 2024



LAMPIRAN 15

Jumlah Wisatawan Asing dan Domestik di Kota Malang Tahun 2023

Bulan	Asing	Domestik
Januari	1.954	90.146
Februari	1.605	89.935
Maret	1.875	87.137
April	2.014	73.345
Mei	3.785	103.205
Juni	2.214	98.937
Juli	3.584	110.752
Agustus	4.602	103.050
September	4.198	98.565
Oktober	3.824	94.334
November	2.760	113.728
Desember	2.943	116.663

Sumber : Kota Malang Dalam Angka 2024



LAMPIRAN 16

Jumlah Rumah Makan/Restoran menurut Kecamatan di Kota Malang Tahun 2020-2023

Kecamatan	2020	2021	2022	2023
Kedungkandang	157	209	142	38
Sukun	189	238	169	159
Klojen	902	1.022	243	88
Blimbing	199	235	159	20
Lowokwaru	568	714	265	200

Sumber : Kota Malang Dalam Angka 2024



LAMPIRAN 17

Jumlah Kendaraan Bermotor Menurut Jenis Kendaraan di Kota Malang Tahun 2020-2023

Jenis Kendaraan	2021	2022	2023
1. Penumpang	78.127	89.559	78.136
1.1 Umum	717	785	476
1.2 Non Umum	76.699	87.895	76.951
1.3 Dinas	711	879	709
2. Bus	793	872	765
2.1 Umum	289	314	285
2.2 Non Umum	415	464	390
2.3 Dinas	89	94	90
3. Truk	4.777	5.334	12.268
3.1 Umum	1.865	2.071	1.620
3.2 Non Umum	2.801	3.135	10.379
3.3 Dinas	111	128	269
4. Sepeda Motor	283.581	348.142	270.327
4.1 Umum	-	-	-
4.2 Non Umum	282.109	346.567	268.827
4.3 Dinas	1.472	1.575	1.500

Sumber : Kota Malang Dalam Angka 2024



LAMPIRAN 18

Jumlah Koperasi Aktif Menurut Kecamatan di Kota Malang (Unit) Tahun 2021-2023

Kecamatan	2021	2022	2023
Kedungkandang	49	47	60
Sukun	45	44	52
Klojen	91	90	109
Blimbing	91	93	106
Lowokwaru	86	86	103

Sumber : Kota Malang Dalam Angka 2024



LAMPIRAN 19

Realisasi Impor Berdasarkan Jenis Komoditi di Kota Malang Tahun 2023

Jenis Komoditas	Volume (Kg)	Nilai (US\$)
Tobacco Flavour	9.149	195.995,47
One se new M 400 Making Line With	-	-
Rear Lamp/decoration lamp	-	-
Square UHMW tortilla chir cutter	-	-
Unmanufactured Flue- cured Virginia	-	-
Jumlah	9.149	195.995,47

Sumber : Kota Malang Dalam Angka 2024



LAMPIRAN 20

Realisasi Ekspor Berdasarkan Jenis Komoditi di Kota Malang Tahun 2023

Jenis Komoditas	Volume (Ton)	Nilai (Juta Rupiah)
Pertanian	1,34	19.151.280
Perkebunan	-	-
Peternakan	-	-
Perikanan dan Kelautan	-	-
Kehutanan	-	-
Pertambangan	-	-
Industri	2.220,00	224.932.614
Jumlah	2.221,34	244.083.894

Sumber : Kota Malang Dalam Angka 2024



LAMPIRAN 21

PDRB dan Pertumbuhan Ekonomi Kota Malang Tahun 2022-2023 (Miliar Rupiah)

Indikator	2022	2023
PDRB Atas Dasar Harga Berlaku	84.807,43	93.053,43
PDRB Atas Dasar Harga Konstan	56.678,64	60.119,82
Pertumbuhan Ekonomi (%)	6,32	6,07

Sumber : Kota Malang Dalam Angka 2024



LAMPIRAN 22

PDRB ADHB Menurut Lapangan Usaha di Kota Malang Tahun 2023 (Miliar Rupiah)

Lapangan Usaha		2023
A	Pertanian, Kehutanan, Perikanan	228,60
B	Pertambangan & Penggalian	57,95
C	Industri Pengolahan	25.012,72
D	Pengadaan Listrik & Gas	32,32
E	Pengadaan Air; Pengelolaan sampah, limbah, dan daur ulang	159,90
F	Konstruksi	11.634,69
G	Perdagangan Besar dan Eceran	27.383,38
H	Transportasi & Pergudangan	2.699,59
I	Penyediaan Akomodasi & Makan Minum	4.487,11
J	Informasi & Komunikasi	3.954,00
K	Jasa Keuangan & Asuransi	2.642,97
L	Real Estat	1.215,76
M,N	Jasa Perusahaan	734,73
O	Administrasi Pemerintahan, Pertahanan, & Jaminan Sosial Wajib	1.165,49
P	Jasa Pendidikan	6.737,39
Q	Jasa Kesehatan & Kegiatan Sosial	2.507,08
R, S,	Jasa Lainnya	2.399,76
PDRB		93.053,43

Sumber : Kota Malang Dalam Angka 2024



LAMPIRAN 23

Wilayah Eks Karesidenan Malang

Nomor	Nama Kabupaten/Kota
1	Kota Malang
2	Kabupaten Malang
3	Kota Pasuruan
4	Kabupaten Pasuruan
5	Kota Probolinggo
6	Kabupaten Probolinggo
7	Kota Batu
8	Kabupaten Lumajang



LAMPIRAN 24

Jumlah Penduduk Kabupaten dan Kota Se-Eks Karesidenan Malang 2023

Kabupaten/Kota	Jumlah Penduduk (jiwa)
Kota Malang	847.182
Kabupaten Malang	2.703.175
Kota Pasuruan	213.450
Kabupaten Pasuruan	1.626.029
Kota Probolinggo	245.174
Kabupaten Probolinggo	1.163.859
Kota Batu	218.802
Kabupaten Lumajang	1.147.261



LAMPIRAN 24

Kepadatan Penduduk Kabupaten dan Kota Se-Eks Karesidenan Malang 2023 (per Km²)

Kabupaten/Kota	Kepadatan Penduduk (jiwa/km ²)
Kota Malang	7.790
Kabupaten Malang	782
Kota Pasuruan	5.549
Kabupaten Pasuruan	1.101
Kota Probolinggo	4.517
Kabupaten Probolinggo	682
Kota Batu	1.134
Kabupaten Lumajang	634



LAMPIRAN 25

Laju Pertumbuhan PDRB ADHK Kabupaten dan Kota Se-Eks Karesidenan Malang Tahun 2021-2023

Kabupaten/Kota	2021	2022	2023
Kota Malang	4,21	6,32	6,07
Kabupaten Malang	3,12	5,13	5,00
Kota Batu	4,04	6,18	6,19
Kota Pasuruan	3,64	6,22	5,65
Kabupaten Pasuruan	4,34	5,32	5,21
Kota Probolinggo	4,06	6,12	6,04
Kab. Probolinggo	3,35	4,52	4,73
Kab. Lumajang	3,14	4,43	5,00



LAMPIRAN 26

PDRB Perkapita Kabupaten dan Kota Se-Eks Karesidenan Malang Tahun 2023

Kabupaten/Kota	PDRB Perkapita (ribu rupiah)
Kota Malang	107.541,79
Kabupaten Malang	47.272,21
Kota Batu	93.209,32
Kota Pasuruan	48.057,75
Kabupaten Pasuruan	113.682,69
Kota Probolinggo	57.885,14
Kab. Probolinggo	36.006,17
Kab. Lumajang	35.178,07



LAMPIRAN 27

Indeks Pembangunan Manusia Kab/Kota Se Eks-Karesidenan Malang Tahun 2019-2023

Kab/Kota	2019	2020	2021	2022	2023
Kota Malang	81,32	81,45	82,04	82,71	83,39
Kab. Malang	70,35	70,36	70,60	71,38	72,16
Kota Batu	75,88	75,90	76,28	77,22	78,18
Kota Pasuruan	75,25	75,26	75,62	76,54	77,17
Kab. Pasuruan	68,29	68,60	68,93	69,68	70,29
Kota Probolinggo	73,27	73,27	73,66	74,56	75,43
Kab. Probolinggo	65,60	66,07	66,26	66,96	67,79
Kab. Lumajang	65,33	65,46	66,07	66,95	67,87

Keterangan: UHH berdasarkan hasil SP2010

Sumber : BPS Provinsi Jawa Timur



ST 2023

SENSUS PERTANIAN

BerAKHLAK

Berorientasi Pelayanan Akuntabel Kompeten
Harmonis Loyal Adaptif Kolaboratif

**# bangga
melayani
bangsa**

Data Mencerdaskan Bangsa

<https://malangkota.bps.go.id>



**BADAN PUSAT STATISTIK
KOTA MALANG**

Jalan Raya Janti Barat No.47
Bandungrejosari, Kota Malang
Telp. (0341) 801164 | Fax. (0341) 805871
malangkota.bps.go.id | bps3573@bps.go.id

