



KATALOG BPS : 7103001.52

# STATISTIK HARGA PRODUSEN, KONSUMEN PERDESAAN DAN NILAI TUKAR PETANI PROVINSI NUSA TENGGARA BARAT 2012



**BADAN PUSAT STATISTIK  
PROVINSI NUSA TENGGARA BARAT**  
BPS – Statistics of Nusa Tenggara Barat Province

**KATALOG PUBLIKASI**  
***PUBLICATIONS CATALOG***

**STATISTIK HARGA PRODUSEN, KONSUMEN PERDESAAN DAN NILAI TUKAR  
PETANI PROVINSI NUSA TENGGARA BARAT 2012**  
*Producers Consumer price statistic rural, consumer and farmers exchange of Nusa  
Tenggara Barat Province 2012*

KATALOG BPS : 7103001.52  
BPS CATALOGUE

I S B N : 979-599-476-X

NOMOR PUBLIKASI : 52540.1206  
PUBLICATION NUMBER

UKURAN BUKU : 28 X 21 Cm  
BOOK SIZE

JUMLAH HALAMAN : 340  
TOTAL PAGES

NASKAH : BPS PROVINSI NUSA TENGGARA BARAT  
***MANUSCRIPT*** : ***BPS- STATISTICS OF NUSA TENGGARA BARAT PROVINCE***

GAMBAR KULIT : BIDANG STATISTIK DISTRIBUSI  
***ART DESIGN*** : ***DIVISION OF DISTRIBUTION STATISTICS***

DITERBITKAN OLEH : BPS PROVINSI NUSA TENGGARA BARAT  
***PUBLISHED BY*** : ***BPS- STATISTICS OF NUSA TENGGARA BARAT PROVINCE***

DICETAK OLEH : CV. Maharani  
PRINTED BY

**BOLEH DIKUTIP DENGAN MENYEBUT SUMBERNYA**  
May Be Cited With Mentioning The Source

## KATA PENGANTAR

Publikasi Statistik Harga Produsen, Konsumen Perdesaan dan Nilai Tukar Petani di Provinsi Nusa Tenggara Barat Tahun 2012 merupakan publikasi lanjutan dari publikasi sebelumnya. Data harga yang disajikan mencakup 8 (delapan) Kabupaten di Provinsi Nusa Tenggara Barat.

Data yang disajikan adalah data tahun 2012 yang mencakup, harga produsen berbagai komoditas hasil pertanian pada 5 subsektor yaitu: tanaman pangan, hortikultura, tanaman perkebunan rakyat, peternakan dan perikanan. Selain itu tercakup pula data harga konsumen/eceran di pasar-pasar perdesaan dari barang/jasa keperluan konsumsi rumah tangga kelompok makanan dan non makanan. Data tersebut dikumpulkan melalui survei yang dilakukan secara rutin setiap bulan oleh BPS, kemudian diolah untuk menghasilkan Nilai Tukar Petani. Pada publikasi ini terdapat pula data Nilai Tukar Petani Tahun 2012 pada 5 subsektor pertanian.

Disadari sepenuhnya bahwa publikasi ini masih belum sempurna untuk memenuhi kebutuhan para pengguna data, untuk kesempurnaan ke depan maka saran dan masukan sangat diharapkan dari pembaca/pemakai data.

Terimakasih disampaikan kepada semua pihak yang telah membantu terwujudnya publikasi ini.

Mataram, Oktober 2013

BADAN PUSAT STATISTIK  
PROVINSI NUSA TENGGARA BARAT

Kepala,



Drs. WAHYUDIN, MM

NIP:19661231 199103 1 140

# DAFTAR ISI

|   | <b>Halaman</b> |
|---|----------------|
| KATA PENGANTAR .....  | i              |
| DAFTAR ISI .....  | ii             |
| DAFTAR TABEL .....  | iii            |
| DAFTAR GAMBAR/GRAFIK.....   | xv             |
| I. PENJELASAN RINGKAS HARGA PRODUSEN PEDESAAN .....                 | 1              |
| I.1. PENDAHULUAN .....  | 1              |
| I.2. CAKUPAN DATA .....   | 1              |
| I.3. METODE PENGUMPULAN DATA DAN PERHITUNGAN RATA-RATA HARGA. ....  | 1              |
| I.4. KONSEP DAN DIFINISI .....                                      | 2              |
| I.5. ULASAN SINGKAT .....   | 3              |
| II. PENJELASAN RINGKAS HARGA KONSUMEN PERDESAAN .....               | 7              |
| II.1. PENDAHULUAN .....   | 7              |
| II.2. CAKUPAN DATA .....  | 7              |
| II.3. METODE PENGUMPULAN DATA DAN PERHITUNGAN RATA-RATA HARGA ..... | 8              |
| II.4. KONSEP DAN DIFINISI .....                                     | 8              |
| II.5. ULASAN SINGKAT .....  | 10             |
| III. PENJELASAN RINGKAS NILAI TUKAR PETANI .....                    | 12             |
| III.1. PENDAHULUAN .....  | 12             |
| III.2. KONSEP DAN DEFINISI .....                                    | 14             |
| III.3. METODOLOGI .....   | 15             |
| III.4. ULASAN RINGKAS .....   | 18             |
| TABEL-TABEL .....   | 25-304         |

## DAFTAR TABEL

|                                     | <i>Halaman</i>   |
|-------------------------------------|--|
| Tabel 1                             | Harga Produsen Cabe Rawit di Nusa Tenggara Barat dan Persentase Perubahan Tahun 2012 ..... 3 |
| Tabel 2                             | Harga Produsen Ayam Ras/Potong Provinsi Nusa Tenggara Barat .. 5                             |
| <b>1. HARGA PRODUSEN</b>            |  |
| <b>1.1 SUBSEKTOR TANAMAN PANGAN</b> |  |
| <b>1.1.1 KELOMPOK PADI</b>          |  |
| Tabel 1.1.1.1                       | Harga Produsen Gabah Kering Giling (GKG) (Rp/100 Kg) ..... 25                                |
| Tabel 1.1.1.2                       | Harga Produsen Gabah Kering Panen (GKP) (Rp/100 Kg) ..... 26                                 |
| <b>1.1.2 KELOMPOK PALAWIJA</b>      |  |
| Tabel 1.1.2.1                       | Harga Produsen Jagung Pipilan/Pocelan (Rp/100 Kg) ..... 27                                   |
| Tabel 1.1.2.2                       | Harga Produsen Kacang Hijau (Rp/100 Kg) ..... 28   |
| Tabel 1.1.2.3                       | Harga Produsen Ketela Pohon (Rp/100 Kg) ..... 29   |
| Tabel 1.1.2.4                       | Harga Produsen Kacang Tanah (Rp/100 Kg) ..... 30   |
| Tabel 1.1.2.5                       | Harga Produsen Ketela Rambat (Rp/100 Kg) ..... 31  |
| Tabel 1.1.2.6                       | Harga Produsen Kacang Kedelai (Rp/100 Kg) ..... 32   |
| <b>1.2 SUBSEKTOR HOLTIKULTURA</b>   |  |
| <b>1.2.1 KELOMPOK SAYUR-SAYURAN</b> |  |
| Tabel 1.2.1.1                       | Harga Produsen Bawang Merah (Rp/100 Kg) ..... 33   |
| Tabel 1.2.1.2                       | Harga Produsen Bawang Putih (Rp/100 Kg) ..... 34   |
| Tabel 1.2.1.3                       | Harga Produsen Cabe Merah (Rp/100 Kg) ..... 35   |
| Tabel 1.2.1.4                       | Harga Produsen Cabe Rawit (Rp/100 Kg) ..... 36   |
| Tabel 1.2.1.5                       | Harga Produsen Kacang Panjang (Rp/100 Kg)..... 37  |
| Tabel 1.2.1.6                       | Harga Produsen Kangkung (Rp/100 Kg) ..... 38   |
| Tabel 1.2.1.7                       | Harga Produse Ketimun (Rp/100 Kg) ..... 39   |
| Tabel 1.2.1.8                       | Harga Produsen Kol/Kubis (Rp/100 Kg) ..... 40  |

|                |   |    |
|----------------|---|----|
| Tabel 1.2.1.9  | Harga Produsen Terong Panjang (Rp/100 Kg) .....           | 41 |
| Tabel 1.2.1.10 | Harga Produsen Tomat Sayur (Rp/100 Kg) .....              | 42 |
| <b>1.2.2</b>   | <b>KELOMPOK BUAH-BUAHAN</b>                               |    |
| Tabel 1.2.2.1  | Harga Produsen Durian (Rp/100 Kg) .....                   | 43 |
| Tabel 1.2.2.2  | Harga Produsen Jambu Biji (Rp/100 Kg) .....               | 44 |
| Tabel 1.2.2.3  | Harga Produsen Pepaya (Rp/100 Kg) .....                   | 45 |
| Tabel 1.2.2.4  | Harga Produsen Pisang Ambon (Rp/100 Kg) .....             | 46 |
| Tabel 1.2.2.5  | Harga Produsen Pisang Kepok (Rp/100 Kg) .....             | 47 |
| Tabel 1.2.2.6  | Harga Produsen Rambutan (Rp/100 Kg) .....                 | 48 |
| Tabel 1.2.2.7  | Harga Produsen Sawo (Rp/100 Kg) .....                     | 49 |
| <b>1.3</b>     | <b>SUBSEKTOR TANAMAN PERKEBUNAN RAKYAT</b>                |    |
| Tabel 1.3.1    | Harga Produsen Kelapa Belum di Kupas (Rp/100 Kg) .....    | 50 |
| Tabel 1.3.2    | Harga Produsen Coklat Biji (Rp/100 Kg) .....              | 51 |
| Tabel 1.3.3    | Harga Produsen Biji Jambu Mente di kupas (Rp/100 Kg)..... | 52 |
| <b>1.4</b>     | <b>SUBSEKTOR PETERNAKAN</b>                               |    |
| Tabel 1.4.1    | Harga Produsen Sapi Potong (Rp/ekor) .....                | 53 |
| Tabel 1.4.2    | Harga Produsen Kerbau (Rp/ekor) .....                     | 54 |
| Tabel 1.4.3    | Harga Produsen Kambing (Rp/ekor) .....                    | 55 |
| Tabel 1.4.4    | Harga Produsen Itik/bebek (Rp/ekor) .....                 | 56 |
| Tabel 1.4.5    | Harga Produsen Ayam ras/potong (Rp/ekor) .....            | 57 |
| Tabel 1.4.6    | Harga Produsen Ayam Kampung (Rp/ekor) .....               | 58 |
| <b>1.5</b>     | <b>SUBSEKTOR PERIKANAN</b>                                |    |
| Tabel 1.5.1    | Harga Produsen Ikan Ekor Kuning (Rp/Kg) .....             | 59 |
| Tabel 1.5.2    | Harga Produsen Ikan Kakap (Rp/Kg) .....                   | 60 |
| Tabel 1.5.3    | Harga Produsen Ikan Kembung (Rp/Kg) .....                 | 61 |
| Tabel 1.5.4    | Harga Produsen Ikan Selar (Rp/Kg) .....                   | 62 |
| Tabel 1.5.5    | Harga Produsen Ikan Tembang (Rp/Kg) .....                 | 63 |

|              |  |    |
|--------------|--|----|
| Tabel 1.5.6  | Harga Produsen Ikan Tenggiri (Rp/Kg) ..... | 64 |
| Tabel 1.5.7  | Harga Produsen Ikan Terbang (Rp/Kg) .....  | 65 |
| Tabel 1.5.8  | Harga Produsen Ikan Teri (Rp/Kg) .....     | 66 |
| Tabel 1.5.9  | Harga Produsen Ikan Tongkol (Rp/Kg) .....  | 67 |
| Tabel 1.5.10 | Harga Produsen Udang (Rp/Kg) .....         | 68 |
| Tabel 1.5.11 | Harga Produsen Kepiting Laut (Rp/Kg) ..... | 69 |
| Tabel 1.5.12 | Harga Produsen Cumi-cumi (Rp/Kg) .....     | 70 |
| Tabel 1.5.13 | Harga Produsen Rumput Laut (Rp/Kg) .....   | 71 |

## **2. HARGA KONSUMEN PEDESAAN**

### **2.1 KELOMPOK BAHAN MAKANAN**

|              |   |    |
|--------------|---|----|
| Tabel 2.1.1  | Harga Konsumen Perdesaan Beras IR-64 (Rp/Kg) .....              | 72 |
| Tabel 2.1.2  | Harga Konsumen Perdesaan Tepung terigu (Rp/Kg) .....            | 73 |
| Tabel 2.1.3  | Harga Konsumen Perdesaan Jagung Pipilan Pocelen (Rp/Kg.) .....  | 74 |
| Tabel 2.1.4  | Harga Konsumen Perdesaan Mie-Instan (Rp/Bungkus) .....          | 75 |
| Tabel 2.1.5  | Harga Konsumen Perdesaan Mie-telur kering (Rp/Bungkus) .....    | 76 |
| Tabel 2.1.6  | Harga Konsumen Perdesaan Bihun (Rp/Kg) .....                    | 77 |
| Tabel 2.1.7  | Harga Konsumen Perdesaan Ketela Pohon Tidak Pahit (Rp/Kg) ..... | 78 |
| Tabel 2.1.8  | Harga Konsumen Perdesaan Daging Sapi (Rp/Kg) .....              | 79 |
| Tabel 2.1.9  | Harga Konsumen Perdesaan Daging Ayam (Rp/Kg) .....              | 80 |
| Tabel 2.1.10 | Harga Konsumen Perdesaan Hati Ayam (Rp/Kg) .....                | 81 |
| Tabel 2.1.11 | Harga Konsumen Perdesaan Ikan Cakalang (Rp/Kg) .....            | 82 |
| Tabel 2.1.12 | Harga Konsumen Perdesaan Cumi-Cumi (Rp/Kg) .....                | 83 |
| Tabel 2.1.13 | Harga Konsumen Perdesaan Ikan Ekor Kuning (Rp/Kg) .....         | 84 |
| Tabel 2.1.14 | Harga Konsumen Perdesaan Ikan Selar (Rp/Kg) .....               | 85 |
| Tabel 2.1.15 | Harga Konsumen Perdesaan Ikan Tenggiri (Rp/Kg) .....            | 86 |
| Tabel 2.1.16 | Harga Konsumen Perdesaan Ikan Teri Segar (Rp/Kg) .....          | 87 |
| Tabel 2.1.17 | Harga Konsumen Perdesaan Ikan Tongkol Segar (Rp/Kg) .....       | 88 |

|              |  |     |
|--------------|--|-----|
| Tabel 2.1.18 | Harga Konsumen Perdesaan Udang Segar Laut (Rp/Kg) .....                          | 89  |
| Tabel 2.1.19 | Harga Konsumen Perdesaan Ikan Tembang Segar (Rp/Kg) .....                        | 90  |
| Tabel 2.1.20 | Harga Konsumen Perdesaan Ikan Layang Segar (Rp/Kg) .....                         | 91  |
| Tabel 2.1.21 | Harga Konsumen Perdesaan Ikan Baronang Segar (Rp/Kg) .....                       | 92  |
| Tabel 2.1.22 | Harga Konsumen Perdesaan Ikan Asin Teri No 1 (Rp/Kg) .....                       | 93  |
| Tabel 2.1.23 | Harga Konsumen Perdesaan Bakso Daging Sapi (Rp/10 buah) .....                    | 94  |
| Tabel 2.1.24 | Harga Konsumen Perdesaan Susu Kental Manis Putih (Rp/Kaleng) ....                | 95  |
| Tabel 2.1.25 | Harga Konsumen Perdesaan Susu Kental Manis Coklat(Rp/Kaleng) ...                 | 96  |
| Tabel 2.1.26 | Harga Konsumen Perdesaan Susu Bubuk Instan (Rp/400 gr) .....                     | 97  |
| Tabel 2.1.27 | Harga Konsumen Perdesaan Susu Bubuk Bayi (Rp/400gr).....                         | 98  |
| Tabel 2.1.28 | Harga Konsumen Perdesaan Susu Cair Kemasan (Rp/200 ml) .....                     | 99  |
| Tabel 2.1.29 | Harga Konsumen Perdesaan Telur Ayam, Buras Kampung<br>(Rp/Butir).....            | 100 |
| Tabel 2.1.30 | Harga Konsumen Perdesaan Telur Ayam, Negeri Ras (Rp/10 Butir)                    | 101 |
| Tabel 2.1.31 | Harga Konsumen Perdesaan Telur Itik, Bebek Tawar Mentah<br>(Rp/Butir) .....      | 102 |
| Tabel 2.1.32 | Harga Konsumen Perdesaan Telur Itik, Bebek Asin Matang<br>(Rp/Butir) .....       | 103 |
| Tabel 2.1.33 | Harga Konsumen Perdesaan Telur Puyuh, Matang (Rp/ 10 Butir) .....                | 104 |
| Tabel 2.1.34 | Harga Konsumen Perdesaan Minyak Goreng, Curah (Rp/Kg) .....                      | 105 |
| Tabel 2.1.35 | Harga Konsumen Perdesaan Minyak Goreng, Kemasan (Rp/Kg) .....                    | 106 |
| Tabel 2.1.36 | Harga Konsumen Perdesaan Margarine (Rp/Sachet) .....                             | 107 |
| Tabel 2.1.37 | Harga Konsumen Perdesaan Kelapa Tua Sudah dikupas Tua Sedang<br>(Rp/Butir) ..... | 108 |
| Tabel 2.1.38 | Harga Konsumen Perdesaan Kangkung Segar (Rp/Kg) .....                            | 109 |
| Tabel 2.1.39 | Harga Konsumen Perdesaan Bayam Segar (Rp/Kg) .....                               | 110 |
| Tabel 2.1.40 | Harga Konsumen Perdesaan Kubis/Kol Putih (Rp/Kg) .....                           | 111 |
| Tabel 2.1.41 | Harga Konsumen Perdesaan Kacang Panjang (Rp/Kg) .....                            | 112 |
| Tabel 2.1.42 | Harga Konsumen Perdesaan Kentang Sedang (Rp/Kg) .....                            | 113 |

|              |  |     |
|--------------|--|-----|
| Tabel 2.1.43 | Harga Konsumen Perdesaan Cabe Merah Besar (Rp/Kg) .....                    | 114 |
| Tabel 2.1.44 | Harga Konsumen Perdesaan Cabe Merah Kriting (Rp/Kg) .....                  | 115 |
| Tabel 2.1.45 | Harga Konsumen Perdesaan Cabe Rawit Campur (Rp/Kg) .....                   | 116 |
| Tabel 2.1.46 | Harga Konsumen Perdesaan Ketimun Segar (Rp/Kg) .....                       | 117 |
| Tabel 2.1.47 | Harga Konsumen Perdesaan Sawi Hijau (Rp/Kg) .....                          | 118 |
| Tabel 2.1.48 | Harga Konsumen Perdesaan Sawi Putih (Rp/Kg) .....                          | 119 |
| Tabel 2.1.49 | Harga Konsumen Perdesaan Tomat Sayur Segar (Rp/Kg) .....                   | 120 |
| Tabel 2.1.50 | Harga Konsumen Perdesaan Labu Siam/Jipang (Rp/Kg) .....                    | 121 |
| Tabel 2.1.51 | Harga Konsumen Perdesaan Terung Panjang Hijau/Ungu (Rp/Kg) ....            | 122 |
| Tabel 2.1.52 | Harga Konsumen Perdesaan Nangka Muda Baik (Rp/Kg) .....                    | 123 |
| Tabel 2.1.53 | Harga Konsumen Perdesaan Tauge Kecambah Segar (Rp/Kg) .....                | 124 |
| Tabel 2.1.54 | Harga Konsumen Perdesaan Buncis Segar (Rp/Kg) .....                        | 125 |
| Tabel 2.1.55 | Harga Konsumen Pedesaan Wortel Segar (Rp/Kg) .....                         | 126 |
| Tabel 2.1.56 | Harga Konsumen Pedesaan Daun Singkong Segar (Rp/Kg) .....                  | 127 |
| Tabel 2.1.57 | Harga Konsumen Pedesaan Pare/Paria Segar (Rp/Kg) .....                     | 128 |
| Tabel 2.1.58 | Harga Konsumen Pedesaan Cabe Hijau Segar (Rp/Kg) .....                     | 129 |
| Tabel 2.1.59 | Harga Konsumen Pedesaan Pisang Ambon (Rp/Sisir) .....                      | 130 |
| Tabel 2.1.60 | Harga Konsumen Pedesaan Pisang Raja (Rp/Sisir) .....                       | 131 |
| Tabel 2.1.61 | Harga Konsumen Pedesaan Pisang Susu (Rp/Sisir) .....                       | 132 |
| Tabel 2.1.62 | Harga Konsumen Pedesaan Pepaya (Rp/Kg) .....                               | 133 |
| Tabel 2.1.63 | Harga Konsumen Pedesaan Jeruk (Rp/Kg) .....                                | 134 |
| Tabel 2.1.64 | Harga Konsumen Pedesaan Salak Bali (Rp/Kg) .....                           | 135 |
| Tabel 2.1.65 | Harga Konsumen Pedesaan Salak Pondoh (Rp/Kg) .....                         | 136 |
| Tabel 2.1.66 | Harga Konsumen Pedesaan Apel Import (Rp/Kg) .....                          | 137 |
| Tabel 2.1.67 | Harga Konsumen Pedesaan Apel Malang (Rp/Kg) .....                          | 138 |
| Tabel 2.1.68 | Harga Konsumen Pedesaan Kacang Tanah Basah, Belum dikupas<br>(Rp/Kg) ..... | 139 |

|              |   |     |
|--------------|---|-----|
| Tabel 2.1.69 | Harga Konsumen Pedesaan Kacang Tanah Basah, Sudah dikupas (Rp/Kg) ..... | 140 |
| Tabel 2.1.70 | Harga Konsumen Pedesaan Kacang Hijau, Baik (Rp/Kg) .....                | 141 |
| Tabel 2.1.71 | Harga Konsumen Pedesaan Kacang Kedele, Putih kering (Rp/Kg) .....       | 142 |
| Tabel 2.1.72 | Harga Konsumen Pedesaan Tempe Kedele, Kuning (Rp/Kg) .....              | 143 |
| Tabel 2.1.73 | Harga Konsumen Pedesaan Tahu Mentah (Rp/Kg) .....                       | 144 |
| Tabel 2.1.74 | Harga Konsumen Pedesaan Bawang Merah, Besar (Rp/Kg) .....               | 145 |
| Tabel 2.1.75 | Harga Konsumen Pedesaan Bawang Merah, Kecil (Rp/Kg) .....               | 146 |
| Tabel 2.1.76 | Harga Konsumen Pedesaan Bawang Putih, Sedang (Rp/Kg) .....              | 147 |
| Tabel 2.1.77 | Harga Konsumen Pedesaan Lada Merica, Putih Kering (Rp/Kg) .....         | 148 |
| Tabel 2.1.78 | Harga Konsumen Pedesaan Garam, Hancur (Rp/Kg) .....                     | 149 |
| Tabel 2.1.79 | Harga Konsumen Pedesaan Kecap Manis ABC (Rp/1 Sachet) .....             | 150 |
| Tabel 2.1.80 | Harga Konsumen Pedesaan Kecap Manis ABC (Rp/1 Botol=625ml) ..           | 151 |
| Tabel 2.1.81 | Harga Konsumen Pedesaan Bumbu Masak Ajinomoto (Rp/1Bungkus=100gr) ..... | 152 |
| Tabel 2.1.82 | Harga Konsumen Pedesaan Bumbu Masak Sasa (Rp/1Bungkus=100gr) .....      | 153 |
| Tabel 2.1.83 | Harga Konsumen Pedesaan Terasi Udang No 1 (Rp/ons) .....                | 154 |
| Tabel 2.1.84 | Harga Konsumen Pedesaan Terasi Udang No 2 (Rp/ons) .....                | 155 |
| Tabel 2.1.85 | Harga Konsumen Pedesaan Kemiri Baik (Rp/ons) .....                      | 156 |
| Tabel 2.1.86 | Harga Konsumen Pedesaan Asam Jawa (Rp/ons) .....                        | 157 |
| Tabel 2.1.87 | Harga Konsumen Pedesaan Gula Merah, Aren (Rp/Kg) .....                  | 158 |
| Tabel 2.1.88 | Harga Konsumen Pedesaan Ketumbar, baik (Rp/Ons) .....                   | 159 |
| Tabel 2.1.89 | Harga Konsumen Pedesaan Jinten (Rp/Ons) .....                           | 160 |
| Tabel 2.1.90 | Harga Konsumen Pedesaan Krupuk Udang (Rp/Kg) .....                      | 161 |
| Tabel 2.1.91 | Harga Konsumen Pedesaan Bahan Agar-agar (Rp/Bungkus) .....              | 162 |

## **2.2 KELOMPOK MAKANAN JADI**

|             |   |     |
|-------------|---|-----|
| Tabel 2.2.1 | Harga Konsumen Pedesaan Roti Tawar (Rp/200gr) ..... | 163 |
|-------------|---|-----|

|              |   |     |
|--------------|---|-----|
| Tabel 2.2.2  | Harga Konsumen Pedesaan Gado-gado tanpa nasi lontong (Rp/porsi)           | 164 |
| Tabel 2.2.3  | Harga Konsumen Pedesaan Biskuit Khon Guan (Rp/225gr) .....                | 165 |
| Tabel 2.2.4  | Harga Konsumen Pedesaan Mie Bakso (Rp/Porsi) .....                        | 166 |
| Tabel 2.2.5  | Harga Konsumen Pedesaan Mie Ayam (Rp/Porsi) .....                         | 167 |
| Tabel 2.2.6  | Harga Konsumen Pedesaan Gula Pasir Curah (Rp/Kg) .....                    | 168 |
| Tabel 2.2.7  | Harga Konsumen Pedesaan Gula Pasir Gulaku (Rp/Kg) .....                   | 169 |
| Tabel 2.2.8  | Harga Konsumen Pedesaan Kopi Bubuk Kapal Api (Rp/Ons) .....               | 170 |
| Tabel 2.2.9  | Harga Konsumen Pedesaan Kopi Instan Kapal Api (Rp/Sachet) .....           | 171 |
| Tabel 2.2.10 | Harga Konsumen Pedesaan Teh Botol Sosro (Rp/Botol) .....                  | 172 |
| Tabel 2.2.11 | Harga Konsumen Pedesaan Teh Hitam Lainnya (Rp/gr) .....                   | 173 |
| Tabel 2.2.12 | Harga Konsumen Pedesaan Teh Celup Sariwangi<br>(Rp/Bungkus=5buah) .....   | 174 |
| Tabel 2.2.13 | Harga Konsumen Pedesaan Minuman Ringan Sprite<br>(Rp/botol=225ml) .....   | 175 |
| Tabel 2.2.14 | Harga Konsumen Pedesaan Air Mineral Aqua (Rp/Botol=600ml) .....           | 176 |
| Tabel 2.2.15 | Harga Konsumen Pedesaan Minuman Kesehatan Extra Joss<br>(Rp/sachet) ..... | 177 |

### **2.3 KELOMPOK PERUMAHAN**

|             |  |     |
|-------------|--|-----|
| Tabel 2.3.1 | Harga Konsumen Pedesaan Bambu Tua Anyam (Rp/batang) .....                | 178 |
| Tabel 2.3.2 | Harga Konsumen Pedesaan Kayu Balok (12x12x400) cm<br>(Rp/Batang) .....   | 179 |
| Tabel 2.3.3 | Harga Konsumen Pedesaan Seng Plat BWG 32 (Rp/m) .....                    | 180 |
| Tabel 2.3.4 | Harga Konsumen Pedesaan Genteng Biasa (Rp/10 Buah) .....                 | 181 |
| Tabel 2.3.5 | Harga Konsumen Pedesaan Asbes (Rp/1 Lembar=1,5 m) .....                  | 182 |
| Tabel 2.3.6 | Harga Konsumen Pedesaan Batu Bata Sedang (Rp/Biji) .....                 | 183 |
| Tabel 2.3.7 | Harga Konsumen Pedesaan Kaca Polos Tebal 5 mm (Rp/m <sup>2</sup> ) ..... | 184 |
| Tabel 2.3.8 | Harga Konsumen Pedesaan Papan (20X2X400) cm Meranti<br>(Rp/Lembar) ..... | 185 |
| Tabel 2.3.9 | Harga Konsumen Pedesaan Pasir (Rp/m <sup>3</sup> ) .....                 | 186 |

|              |   |     |
|--------------|---|-----|
| Tabel 2.3.10 | Harga Konsumen Pedesaan Semen Gresik (Rp/Kg) .....                      | 187 |
| Tabel 2.3.11 | Harga Konsumen Pedesaan Cat Kayu Glotek (Rp/Kg) .....                   | 188 |
| Tabel 2.3.12 | Harga Konsumen Pedesaan Cat Tembok (Rp/ 5 Kg) .....                     | 189 |
| Tabel 2.3.13 | Harga Konsumen Pedesaan Triplek 3 mm (Rp/lembar) .....                  | 190 |
| Tabel 2.3.14 | Harga Konsumen Pedesaan Kontrak Rumah (Rp/tahun) .....                  | 191 |
| Tabel 2.3.15 | Harga Konsumen Pedesaan Sewa Rumah Permanen (Rp/bulan) .....            | 192 |
| Tabel 2.3.16 | Harga Konsumen Pedesaan Paku 3 cm (Rp/Kg) .....                         | 193 |
| Tabel 2.3.17 | Harga Konsumen Pedesaan Keramik (Rp/m <sup>2</sup> ) .....              | 194 |
| Tabel 2.3.18 | Harga Konsumen Pedesaan Upah Tukang Bukan Mandor<br>(Rp/Orang) .....    | 195 |
| Tabel 2.3.19 | Harga Konsumen Pedesaan Tarif PAM (Rp/m <sup>3</sup> ) .....            | 196 |
| Tabel 2.3.20 | Harga Konsumen Pedesaan Minyak Tanah Eceran (Rp/liter) .....            | 197 |
| Tabel 2.3.21 | Harga Konsumen Pedesaan Kayu Bakar (Rp/Pikul=40Kg) .....                | 198 |
| Tabel 2.3.22 | Harga Konsumen Pedesaan Korek Api Geretan Kayu (Rp/Kotak) .....         | 199 |
| Tabel 2.3.23 | Harga Konsumen Pedesaan Bola Lampu Philips = 25 Watt (Rp/Buah)<br>..... | 200 |
| Tabel 2.3.24 | Harga Konsumen Pedesaan Tarif Listrik Golongan 1 (Rp/Kwh) .....         | 201 |
| Tabel 2.3.25 | Harga Konsumen Pedesaan Lilin (Rp/Pak=10 Buah) .....                    | 202 |
| Tabel 2.3.26 | Harga Konsumen Pedesaan Lampu TL Neon (Rp/Buah) .....                   | 203 |
| Tabel 2.3.27 | Harga Konsumen Pedesaan Gas LPG Pertamina (Rp/12 Kg) .....              | 204 |
| Tabel 2.3.28 | Harga Konsumen Pedesaan Senter (Rp/Buah) .....                          | 205 |
| Tabel 2.3.29 | Harga Konsumen Pedesaan Kursi (Rp/Stel) .....                           | 206 |
| Tabel 2.3.30 | Harga Konsumen Pedesaan Meja Makan (Rp/Stel)... .....                   | 207 |
| Tabel 2.3.31 | Harga Konsumen Pedesaan Kasur Kapuk (Rp/Buah) .....                     | 208 |
| Tabel 2.3.32 | Harga Konsumen Pedesaan Tikar Plastik 2x1,5 m (Rp/Helai) .....          | 209 |
| Tabel 2.3.33 | Harga Konsumen Pedesaan Gelas Minum Biasa (Rp/Buah) .....               | 210 |
| Tabel 2.3.34 | Harga Konsumen Pedesaan Piring Makan (Rp/Buah) .....                    | 211 |
| Tabel 2.3.35 | Harga Konsumen Pedesaan Sikat Gigi Formula (Rp/buah).....               | 212 |

## 2.4 KELOMPOK SANDANG

### KELOMPOK SANDANG PRIA

|              |  |     |
|--------------|--|-----|
| Tabel 2.4.1  | Harga Konsumen Pedesaan Kemeja Panjang Sersin (Rp/Helai) .....   | 213 |
| Tabel 2.4.2  | Harga Konsumen Pedesaan Celana Panjang Sersin (Rp/Helai) .....   | 214 |
| Tabel 2.4.3  | Harga Konsumen Pedesaan Kaos Kutang Singlet (Rp/Helai) .....     | 215 |
| Tabel 2.4.4  | Harga Konsumen Pedesaan Sarung Sersin Cap Manggis (Rp/Helai) ... | 216 |
| Tabel 2.4.5  | Harga Konsumen Pedesaan Sarung Katun (Rp/Helai) .....            | 217 |
| Tabel 2.4.6  | Harga Konsumen Pedesaan Sandal Plastik (Rp/Buah) .....           | 218 |
| Tabel 2.4.7  | Harga Konsumen Pedesaan Bahan Kemeja Katun (Rp/m) .....          | 219 |
| Tabel 2.4.8  | Harga Konsumen Pedesaan Bahan Celana Sersin (Rp/Helai) .....     | 220 |
| Tabel 2.4.9  | Harga Konsumen Pedesaan Kaos Oblong Polos (Rp/Helai) .....       | 221 |
| Tabel 2.4.10 | Harga Konsumen Pedesaan Sarung Batik (Rp/Helai) .....            | 222 |
| Tabel 2.4.11 | Harga Konsumen Pedesaan Peci Kopiah (Rp/buah) .....              | 223 |
| Tabel 2.4.12 | Harga Konsumen Pedesaan Kaos Kaki Dewasa (Rp/Pasang) .....       | 224 |
| Tabel 2.4.13 | Harga Konsumen Pedesaan Celana Dalam Rider (Rp/Helai) .....      | 225 |
| Tabel 2.4.14 | Harga Konsumen Pedesaan Baju Koko (Rp/Helai) .....               | 226 |
| Tabel 2.4.15 | Harga Konsumen Pedesaan Ikat Pinggang (Rp/Buah) .....            | 227 |

### KELOMPOK SANDANG WANITA

|              |   |     |
|--------------|---|-----|
| Tabel 2.4.16 | Harga Konsumen Pedesaan Batik (Kain Panjang) (Rp/Helai) .....   | 228 |
| Tabel 2.4.17 | Harga Konsumen Pedesaan Rok dalam (Rp/Helai) .....              | 229 |
| Tabel 2.4.18 | Harga Konsumen Pedesaan Sandal Plastik Wanita (Rp/Pasang) ..... | 230 |
| Tabel 2.4.19 | Harga Konsumen Pedesaan BH Katun Triumph (Rp/Helai) .....       | 231 |
| Tabel 2.4.20 | Harga Konsumen Pedesaan Sepatu (Rp/Pasang) .....                | 232 |
| Tabel 2.4.21 | Harga Konsumen Pedesaan Blus (Rp/Helai) .....                   | 233 |
| Tabel 2.4.22 | Harga Konsumen Pedesaan Celana Dalam Rose (Rp/Helai) .....      | 234 |
| Tabel 2.4.23 | Harga Konsumen Pedesaan Daster (Rp/Helai) .....                 | 235 |
| Tabel 2.4.24 | Harga Konsumen Pedesaan Gaun (Rp/Helai) .....                   | 236 |

|              |  |     |
|--------------|--|-----|
| Tabel 2.4.25 | Harga Konsumen Pedesaan Pembalut wanita Laurier (Rp/10 Buah) . | 237 |
|--------------|--|-----|

### **KELOMPOK SANDANG ANAK**

|              |   |     |
|--------------|---|-----|
| Tabel 2.4.26 | Harga Konsumen Pedesaan Kemeja Pendek (Rp/Helai) .....          | 238 |
| Tabel 2.4.27 | Harga Konsumen Pedesaan Celana Pendek (Rp/Helai) .....          | 239 |
| Tabel 2.4.28 | Harga Konsumen Pedesaan Rok Terusan (Rp/Helai) .....            | 240 |
| Tabel 2.4.29 | Harga Konsumen Pedesaan Sepatu Kulit Sintetis (Rp/Pasang) ..... | 241 |
| Tabel 2.4.30 | Harga Konsumen Pedesaan Sandal Plastik (Rp/Pasang) .....        | 242 |
| Tabel 2.4.31 | Harga Konsumen Pedesaan Sandal Kulit (Rp/Pasang) .....          | 243 |
| Tabel 2.4.32 | Harga Konsumen Pedesaan Baju Kaos (Rp/Helai) .....              | 244 |
| Tabel 2.4.33 | Harga Konsumen Pedesaan Training Pack Puma (Rp/Helai) .....     | 245 |
| Tabel 2.4.34 | Harga Konsumen Pedesaan Kaos Kaki (Rp/Pasang) .....             | 246 |

### **2.5 KELOMPOK PENDIDIKAN, REKREASI, DAN OLAHRAGA**

|              |   |     |
|--------------|---|-----|
| Tabel 2.5.1  | Harga Konsumen Pedesaan Uang Bayaran Sekolah, SMA Negeri Kelas 2 (Rp/Bulan/Murid) ..... | 247 |
| Tabel 2.5.2  | Harga Konsumen Pedesaan Buku Tulis Bergaris 58 Lembar (Rp/buah) .....                   | 248 |
| Tabel 2.5.3  | Harga Konsumen Pedesaan Penggaris Plastik (Rp/Buah) .....                               | 249 |
| Tabel 2.5.4  | Harga Konsumen Pedesaan Pensil Hitam Steadler 2B (Rp/buah) .....                        | 250 |
| Tabel 2.5.5  | Harga Konsumen Pedesaan Pulpen/Ballpoint (Rp/Buah) .....                                | 251 |
| Tabel 2.5.6  | Harga Konsumen Pedesaan Penghapus Pensil (Rp/Buah) .....                                | 252 |
| Tabel 2.5.7  | Harga Konsumen Pedesaan Seragam Sekolah SD (Rp/Buah) .....                              | 253 |
| Tabel 2.5.8  | Harga Konsumen Pedesaan Televisi AC/DC (Rp/Buah) .....                                  | 254 |
| Tabel 2.5.9  | Harga Konsumen Pedesaan VCD (Rp/Keping) .....   | 255 |
| Tabel 2.5.10 | Harga Konsumen Pedesaan Training Pack (Rp/Helai) .....                                  | 256 |

### **2.6 KELOMPOK TRANSPORTASI DAN KOMUNIKASI**

|             |  |     |
|-------------|--|-----|
| Tabel 2.6.1 | Harga Konsumen Tarif Angkutan Bermotor Mini Bus (Rp/Orang) ..... | 257 |
| Tabel 2.6.2 | Harga Konsumen Bensin eceran Premium (Rp/Liter) .....            | 258 |
| Tabel 2.6.3 | Harga Konsumen Sepeda (Rp/Buah) .....                            | 259 |

|              |  |     |
|--------------|--|-----|
| Tabel 2.6.4  | Harga Konsumen Tarif Angkutan Delman/Dokar (Rp/orang) .....              | 260 |
| Tabel 2.6.5  | Harga Konsumen Ongkos Ojek Motor (Rp/Orang) .....                        | 261 |
| Tabel 2.6.6  | Harga Konsumen Voucher XL bebas 50 ribu (Rp/Buah) .....                  | 262 |
| Tabel 2.6.7  | Harga Konsumen Jasa Photo Copy (Rp/lembar) .....                         | 263 |
| Tabel 2.6.8  | Harga Konsumen Ban dalam Sepeda Swallow (Rp/Buah) .....                  | 264 |
| Tabel 2.6.9  | Harga Konsumen Ban Luar Speda Swallow (Rp/Buah) .....                    | 265 |
| Tabel 2.6.10 | Harga Konsumen Ban dalam motor Swallow (Rp/Buah) .....                   | 266 |
| Tabel 2.6.11 | Harga Konsumen Ban Luar Motor Swallow (Rp/Buah) .....                    | 267 |
| Tabel 2.6.12 | Harga Konsumen Ongkos Service Motor Rutin Service kecil (Rp/1 Kali)..... | 268 |
| Tabel 2.6.13 | Harga Konsumen Ongkos Service Sepeda, Tambal Ban (Rp/kali) .....         | 269 |

## **2.7 KELOMPOK KESEHATAN**

|              |  |     |
|--------------|--|-----|
| Tabel 2.7.1  | Harga Konsumen Pedesaan Tarif Dokter dengan Obat (Rp/Pasien) ....                | 270 |
| Tabel 2.7.2  | Harga Konsumen Pedesaan Tarif Dokter Tanpa Obat (Rp/Pasien) .....                | 271 |
| Tabel 2.7.3  | Harga Konsumen Tarif Bidan (pemeriksaan Kandungan) dengan Obat (Rp/Pasien) ..... | 272 |
| Tabel 2.7.4  | Harga Konsumen Tarif Puskesmas dengan Obat (Rp/Helai) .....                      | 273 |
| Tabel 2.7.5  | Harga Konsumen Tarif Mantri Kesehatan dengan Obat (Rp/Pasien) ..                 | 274 |
| Tabel 2.7.6  | Harga Konsumen Obat Sakit Kepala Paramex (Rp/Strip=4tablet) .....                | 275 |
| Tabel 2.7.7  | Harga Konsumen Obat Sakit Perut Diapet (Rp/Strip=4tablet) .....                  | 276 |
| Tabel 2.7.8  | Harga Konsumen Obat Batuk Konidin (Rp/Strip=4tablet) .....                       | 277 |
| Tabel 2.7.9  | Harga Konsumen Obat Penurun Panas Inzana (Rp/Strip=4tablet) .....                | 278 |
| Tabel 2.7.10 | Harga Konsumen Obat Flu (Rp/Strip=4tablet) .....                                 | 279 |
| Tabel 2.7.11 | Harga Konsumen Obat Sakit Maag Paramex (Rp/Strip=10 tablet) .....                | 280 |
| Tabel 2.7.12 | Harga Konsumen Obat Gosok Balsem (Rp/Tube) .....                                 | 281 |
| Tabel 2.7.13 | Harga Konsumen Pasta Gigi Pepsodent (Rp/Tube) .....                              | 282 |
| Tabel 2.7.14 | Harga Konsumen Sabun Mandi Lifeboy (Rp/90gr) .....                               | 283 |
| Tabel 2.7.15 | Harga Konsumen Bedak (Rp/Bks Plastik) .....                                      | 284 |

|              |   |     |
|--------------|---|-----|
| Tabel 2.7.16 | Harga Konsumen Minyak Rambut Brisk (Rp/Botol) ..... | 285 |
| Tabel 2.7.17 | Harga Konsumen Parfum (Rp/Botol) .....              | 286 |
| Tabel 2.7.18 | Harga Konsumen Hand Body Lotion (Rp/120 ml) .....   | 287 |
| Tabel 2.7.19 | Harga Konsumen Lipstik (Rp/Buah) .....              | 288 |
| Tabel 2.7.20 | Harga Konsumen Shampo Sunsilk (Rp/100 ml) .....     | 289 |

## **2.8 KELOMPOK BARANG PRIBADI LAINNYA**

|             |  |     |
|-------------|--|-----|
| Tabel 2.8.1 | Harga Konsumen Emas Perhiasan (Rp/gr) .....                              | 290 |
| Tabel 2.8.2 | Harga Konsumen Benang Jahit (Rp/500 Yard) .....                          | 291 |
| Tabel 2.3.3 | Harga Konsumen Ongkos Jahit Pakaian Baju Anak (Rp/Helai) .....           | 292 |
| Tabel 2.8.4 | Harga Konsumen Ongkos Jahit Pakaian Celana Panjang Pria (Rp/Helai) ..... | 293 |
| Tabel 2.8.5 | Harga Konsumen Ongkos Jahit Pakaian Kebaya (Rp/Helai) .....              | 294 |
| Tabel 2.8.6 | Harga Konsumen Arloji Jam Tangan (Rp/Buah) .....                         | 295 |
| Tabel 2.8.7 | Harga Konsumen Handuk Besar (Rp/Helai) .....                             | 296 |
| Tabel 2.8.8 | Harga Konsumen Handuk Kecil (Rp/Helai) .....                             | 297 |
| Tabel 2.8.9 | Harga Konsumen Brukat Kembang (Rp/Helai) .....                           | 298 |

## **3. NILAI TUKAR PETANI**

|           |  |     |
|-----------|--|-----|
| Tabel 3.1 | Nilai Tukar Petani Januari - Desember 2011 (2007 = 100) .....  | 299 |
| Tabel 3.2 | Nilai Tukar Petani Sub Kelompok Tanaman Pangan Januari - Desember 2011 (2007 = 100)} .....             | 300 |
| Tabel 3.3 | Nilai Tukar Petani Sub Kelompok Hortikultura {Januari - Desember 2011 (2007 = 100)} .....              | 301 |
| Tabel 3.4 | Nilai Tukar Petani Sub Kelompok Tanaman Perkebunan Rakyat {Januari - Desember 2011 (2007 = 100)} ..... | 302 |
| Tabel 3.5 | Nilai Tukar Petani Sub Kelompok Peternakan {Januari - Desember 2011 (2007 = 100)} .....                | 303 |
| Tabel 3.6 | Nilai Tukar Petani Sub Kelompok Perikanan {Januari - Desember 2011 (2007 = 100)} .....                 | 304 |

## DAFTAR GAMBAR/GRAFIK

|  | <i>Halaman</i> |
|--|----------------|
| Grafik 1. Harga Produsen Gabah Kering Panen (GKP) Tahun 2011 (Rp/100kg) .....  | 4              |
| Grafik 2. Rata-Rata Harga Tomat Sayur Tahun 2011 (Rp/100kg) .....  | 4              |
| Grafik 3. Harga Produsen Sapi Potong Tahun 2011 (Rp/ekor) .....  | 6              |
| Grafik 4. Rata-Rata Harga Ikan Tongkol dan Ikan Kembung Tahun 2011 (Rp/ekor) .....                                   | 6              |
| Grafik 1. Rata-Rata Harga Bensin dan Minyak Tanah Tahun 2011 (Rp/liter) .  | 10             |
| Grafik 2. Rata-Rata Harga Minyak Goreng Curah Tahun 2011 (Rp/liter) .....  | 11             |
| Grafik 3. Rata-Rata Harga Gula Pasir Curah Tahun 2011 (Rp/kg) .....  | 11             |
| Grafik 1. Perkembangan Nilai Tukar Petani Provinsi NTB Januari 2010-Desember 2011 (2007=100) .....                   | 19             |
| Grafik 2. Perkembangan Indeks Konsumen Pedesaan Januari 2011-Desember 2011 (2007=100) .....                          | 20             |
| Grafik 3. Perkembangan Inflasi Pedesaan Provinsi NTB Januari 2011-Desember 2011 (2007=100) .....                     | 21             |
| Grafik 4. Perkembangan Indeks Biaya Produksi dan Penambahan Barang Modal Januari 2011-Desember 2011 (2007=100) ..... | 22             |
| Grafik 5. Perkembangan Nilai Tukar Petani perSubsektor Januari 2011-Desember 2011 (2007=100) .....                   | 23             |
| Grafik 6. Perkembangan Indeks Diterima Menurut Subsektor Januari 2011-Desember 2011 (2007=100) .....                 | 24             |

# **I. PENJELASAN RINGKAS HARGA PRODUSEN PERDESAAN**

## **I.1. PENDAHULUAN**

Salah satu tujuan pembangunan sektor pertanian adalah untuk meningkatkan kesejahteraan masyarakat pedesaan, khususnya para petani melalui peningkatan dan pemerataan pendapatan. Keberhasilan program Pemerintah dalam bidang pertanian salah satunya tercermin dari perkembangan harga-harga hasil produksi/komoditas pertanian yang didukung dengan peningkatan kualitas hasilnya. Namun demikian, perubahan-perubahan harga dimaksud di atas bukanlah satu-satunya indikator untuk melihat peningkatan pendapatan para petani.

Pengumpulan data harga produsen sektor pertanian dilakukan melalui Survei Harga Produsen Perdesaan yang merupakan salah satu kegiatan rutin dalam rangka penghitungan indeks harga yang diterima petani dan nilai tukar petani. Pengumpulan data tersebut dilakukan di seluruh provinsi di Indonesia kecuali DKI Jakarta dan dilaksanakan setiap bulan.

Data yang disajikan dalam publikasi ini meliputi periode tahun 2012, dari bulan Januari sampai dengan keadan bulan Desember 2012. Maksud dan tujuan dari publikasi ini adalah untuk mengetahui perkembangan dan kesinambungan harga produsen berbagai komoditas hasil pertanian, khususnya tanaman pangan, tanaman hortikultura, tanaman perkebunan rakyat, peternakan dan perikanan.

## **I.2. CAKUPAN DATA**

Dalam publikasi ini disajikan data harga beberapa komoditas hasil pertanian meliputi subsektor tanaman pangan , tanaman hortikultura, tanaman perkebunan rakyat, peternakan dan perikanan di daerah sampel Kabupaten/Kecamatan di Provinsi Nusa Tenggara Barat.

## **I.3. METODE PENGUMPULAN DATA DAN PENGHITUNGAN RATA-RATA HARGA**

### **I.3.1. Metode Pengumpulan Data**

Pengumpulan data harga produsen sektor pertanian dilakukan dengan menggunakan daftar HD-1 (untuk mencatat harga produsen tanaman pangan, HD-2 ( untuk mencatat harga produsen tanaman hortikultura), HD-3 (untuk mencatat harga

produsen perkebunan rakyat), daftar HD-4 (untuk mencatat harga produsen peternakan), daftar HD-5.1 (untuk mencatat harga produsen subsektor perikanan tangkap) dan HD-5.2 (untuk mencatat harga produsen untuk jenis usaha budidaya). Pelaksanaan pencatatan daftar HD tersebut diatas dilakukan oleh Koodinator Statistik Kecamatan (KSK) dengan wawancara langsung kepetani yang menjual hasil pertanian pada periode tanggal 1 sampai dengan tanggal 15 setiap bulan.

Pencatatan data harga setiap komoditas dilakukan terhadap 3-4 petani, dan selanjutnya harga yang terbanyak muncul (Modus) atau rata rata harga dari petani – petani tersebut dicatat dalam daftar isian.

### **I.3.2. Metode Penghitungan Rata-rata Harga**

Formula Penghitungan rata-rata harga setiap komoditas untuk harga produsen di masing-masing provinsi setiap bulannya menggunakan rata-rata sederhana (Simple Average) dengan rumus sebagai berikut:

$$\bar{P}_{ni} = \frac{\sum_{s=1}^m P_{ni}}{m}$$

$\bar{P}_{ni}$  = rata-rata harga komoditas *i* pada bulan ke-n

$\sum_{s=1}^m P_{ni}$  = Jumlah harga komoditas *i* pada bulan ke-n

*m* = Jumlah sampel

## **I.4. KONSEP DAN DEFINISI**

Dalam pengumpulan data harga produsen konsep dan definisi beberapa variabel yang digunakan sebagai berikut:

### **I.4.1. Petani**

Petani adalah orang yang mengusahakan/mengelola usaha pertanian atas resiko sendiri baik pertanian tanaman pangan, tanaman hortikultura, tanaman perkebunan rakyat, peternakan, dan perikanan yang bertujuan sebagian atau seluruh hasil produksinya untuk dijual.

### **I.4.2. Harga Produsen**

Harga produsen (farm gate) adalah harga transaksi antara petani (penghasil) dan pembeli (pedagang pengumpul/tengkulak) setiap komoditas menurut satuan setempat).

### I.4.3. Satuan

Satuan yang digunakan adalah satuan yang lazim dipakai untuk pembelian atau penjualan secara partai besar. Satuan dari masing-masing jenis barang harus jelas dan tegas, misalnya : kg, kwintal (100 kg), 10 buah, ikat dan sebagainya. Satuan setempat yang umumnya dipakai di daerah telah dikonversikan ke dalam satuan standar seperti di atas.

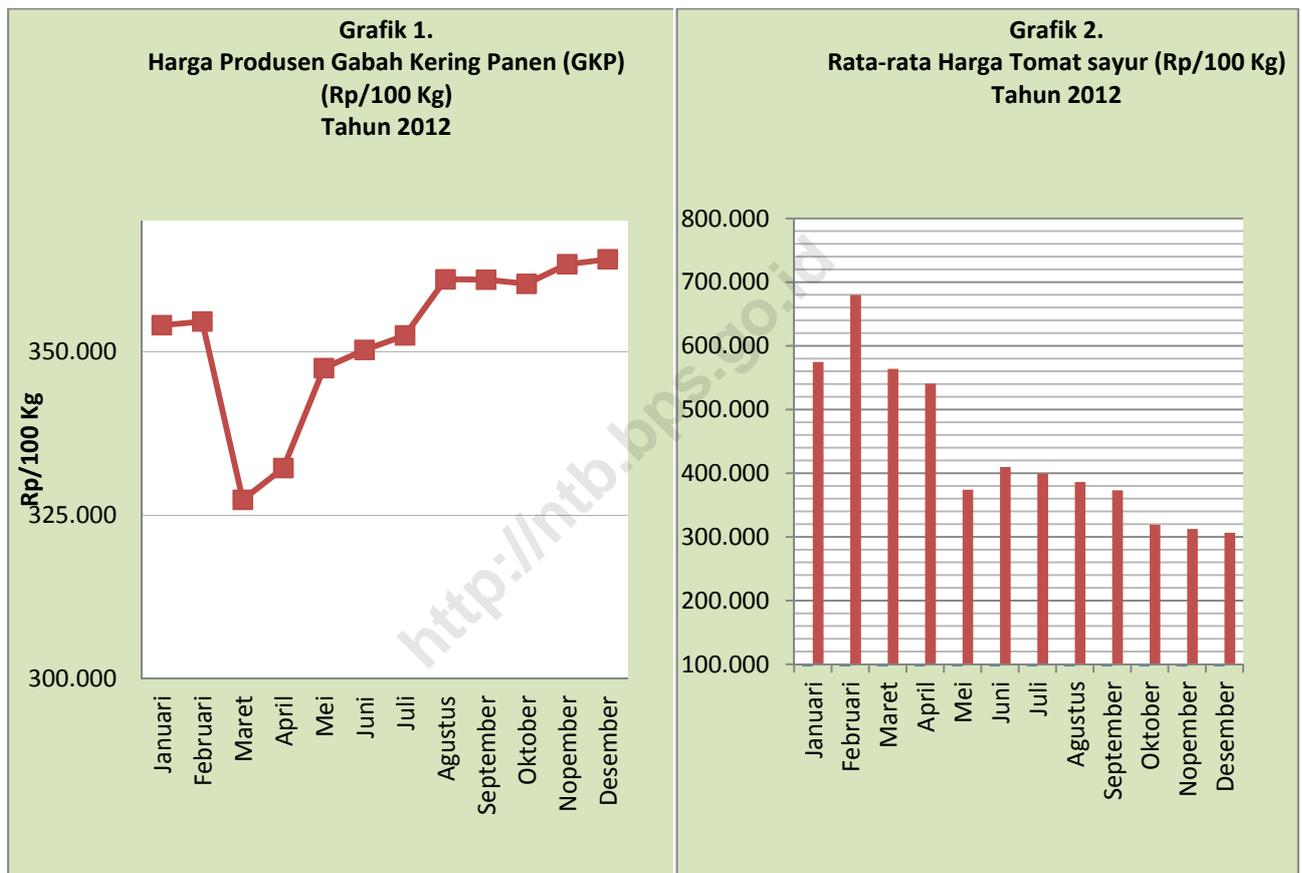
### I.5. ULASAN

Harga produsen cabe rawit mengalami penurunan yang cukup tinggi terjadi pada bulan Januari 2012 yaitu sebesar 79,45 persen dibandingkan bulan yang sama tahun sebelumnya. Sedangkan kenaikan tertinggi terjadi pada bulan Oktober 2012 yaitu sekitar 40,29 persen dibandingkan dengan bulan yang sama tahun sebelumnya.

Tabel 1.  
Harga Produsen Cabe Rawit Provinsi Nusa Tenggara Barat dan Persentase Perubahan Tahun 2012

| Bulan     | Harga Produsen Cabe Rawit 2011 (RP/100Kg) | Harga Produsen Cabe Rawit 2012 (RP/100Kg) | Persentase Perubahan |
|-----------|---|---|----------------------|
| (1)       | (2)                                       | (3)                                       | (4)                  |
| Januari   | 6.325.000                                 | 1.300.000                                 | -79,45               |
| Februari  | 5.991.667                                 | 1.713.333                                 | -71,40               |
| Maret     | 5.895.833                                 | 1.986.667                                 | -66,30               |
| April     | 4.666.667                                 | 2.126.667                                 | -54,43               |
| Mei       | 2.222.917                                 | 1.630.000                                 | -26,67               |
| Juni      | 1.995.833                                 | 1.530.833                                 | -23,30               |
| Juli      | 1.641.667                                 | 1.529.167                                 | -6,85                |
| Agustus   | 1.448.958                                 | 1.448.333                                 | -0,04                |
| September | 1.071.875                                 | 1.309.167                                 | 22,14                |
| Oktober   | 1.094.792                                 | 1.535.833                                 | 40,29                |
| Nopember  | 1.011.458                                 | 957.500                                   | -5,33                |
| Desember  | 1.130.208                                 | 846.667                                   | -25,09               |

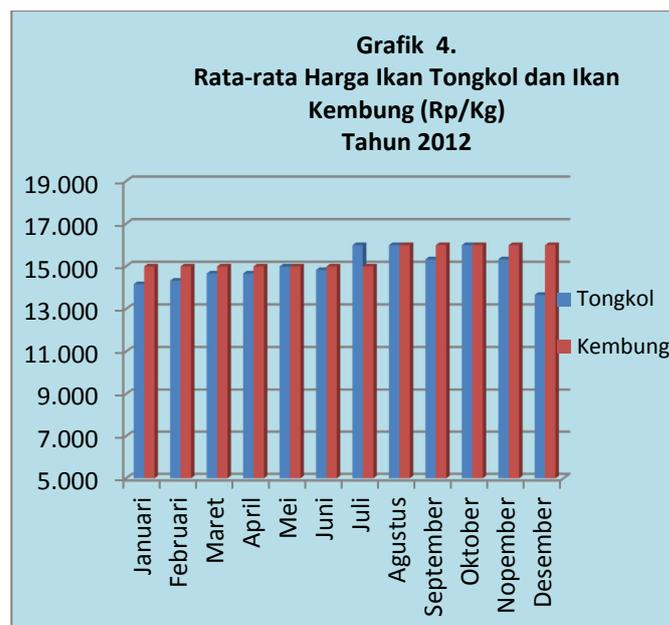
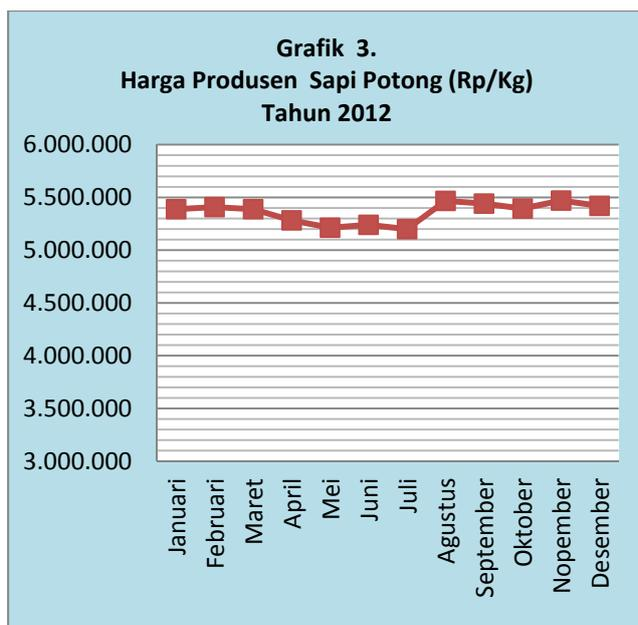
Sebagai salah satu daerah yang memiliki potensi padi yang cukup baik, secara umum Harga Gabah Kering Panen (GKP) cenderung mengalami kenaikan pada tahun 2012. Rata-rata harga tertinggi terjadi pada bulan Desember 2012 dengan harga rata-rata Rp. 364.146 per 100 kilogram GKP dan harga terendah terjadi pada bulan Maret 2012 dengan rata-rata harga Rp. 327.361 per kilogram GKP. Harga rata-rata tomat sayur pada tahun 2012 berfluktuasi setiap bulannya, harga rata-ratanya berkisar antara Rp. 306.429 sampai dengan Rp. 679.867.



Pada subsektor peternakan harga ayam kampung mengalami fluktuasi dan terjadi penurunan selama tahun 2012. Penurunan harga terbesar terjadi pada bulan Juli 2012 yaitu sebesar 13,40 persen dibandingkan dengan harga pada bulan yang sama tahun sebelumnya.

Tabel 2.  
 Harga Produsen Ayam Kampung Provinsi Nusa Tenggara Barat dan Persentase Perubahannya Tahun 2012

| Bulan     | Harga Produsen Ayam Kampung (Rp/ekor) Tahun 2011 | Harga Produsen Ayam Kampung (Rp/ekor) Tahun 2012 | Persentase Perubahan (%) |
|-----------|--|--|--------------------------|
| (1)       | (2)  | (3)  | (4)                      |
| Januari   | 59.000   | 56.000   | -5,08                    |
| Februari  | 62.400   | 58.000   | -7,05                    |
| Maret     | 62.400   | 57.000   | -8,65                    |
| April     | 62.400   | 58.000   | -7,05                    |
| Mei       | 62.400   | 57.200   | -8,33                    |
| Juni      | 63.400   | 57.500   | -9,31                    |
| Juli      | 66.400   | 57.500   | -13,40                   |
| Agustus   | 67.600   | 62.150   | -8,06                    |
| September | 67.000   | 62.750   | -6,34                    |
| Oktober   | 64.000   | 61.400   | -4,06                    |
| Nopember  | 64.000   | 61.400   | -4,06                    |
| Desember  | 67.000   | 60.000   | -10,45                   |



Berdasarkan perkembangan harga sapi potong berfluktuasi dan pada umumnya mengalami peningkatan. Kenaikan tertinggi terjadi pada bulan Nopember 2012 dengan harga rata-rata harga Rp. 5.470.000 per ekor. Untuk Subsektor Perikanan rata-rata harga ikan kembung berkisar antara Rp.15.000 - Rp.16.000 per kilogram, sedangkan untuk ikan tongkol harga tertinggi pada bulan Juli, Agustus dan Oktober 2012 dengan harga rata-rata Rp. 16.000 per kilogram.

## **II. PENJELASAN RINGKAS HARGA KONSUMEN PERDESAAN**

### **II.1. PENDAHULUAN**

Tingkat kesejahteraan masyarakat khususnya di daerah perdesaan sangat ditentukan oleh tingkat keberhasilan pembangunan khususnya sektor pertanian, karena sektor ini masih sangat mendominasi daerah perdesaan. Unsur daya beli masyarakat perdesaan merupakan salah satu indikator yang dapat menggambarkan tingkat kesejahteraan. Oleh karena itu, informasi tentang harga khususnya harga konsumen untuk berbagai komoditas di daerah perdesaan sangat diperlukan guna menentukan suatu kebijakan pemerintah untuk membantu mewujudkan kesejahteraan masyarakat perdesaan.

Survei Harga Konsumen perdesaan yang merupakan kegiatan rutin bulanan dalam rangka penghitungan Indeks Harga yang dibayar petani (Ib) dan Nilai Tukar Petani (NTP). Harga Konsumen Perdesaan meliputi harga berbagai komoditas baik makanan maupun non makanan yang banyak di konsumsi masyarakat perdesaan.

Data yang disajikan dalam publikasi ini adalah data tahun 2012 yang dirinci menurut bulan dan kabupaten, dengan maksud untuk mengetahui tingkat perkembangan harga konsumen dari suatu barang dan jasa di daerah perdesaan, sekaligus juga untuk melihat keterbandingan harga antar kabupaten di propinsi Nusa Tenggara Barat.

### **II.2. CAKUPAN DATA**

Dalam publikasi ini disajikan data harga konsumen perdesaan dari beberapa jenis barang dan jasa untuk kebutuhan konsumsi rumah tangga. Konsumsi makanan mencakup kelompok bahan makanan dan makanan jadi. Selain itu dalam publikasi ini tersaji pula kelompok non makanan, mencakup kelompok perumahan; sandang; kesehatan; pendidikan, rekreasi dan olahraga; transportasi dan komunikasi. Daerah yang dicakup meliputi 8 kabupaten yaitu: Lombok Barat; Lombok Tengah; Lombok Timur; Sumbawa; Sumbawa Barat; Bima, Dompu dan Kabupaten Lombok Utara.

## II.3. METODE PENGUMPULAN DATA DAN PERHITUNGAN RATA-RATA HARGA

### II.3.1. Metode Pengumpulan Data

Pengumpulan data harga Konsumen diperdesaan dilakukan oleh Koordinator Statistik (KSK) melalui wawancara langsung ke pedagang eceran yang berada dipasar perdesaan maupun yang berada disektor pasar perdesaan . Daftar yang digunakan untuk pencatatan harga adalah HKD-1, HKD-2.1 dan HKD-2.2 untuk pencatatan harga eceran barang dan jasa kelompok makanan dan non makanan. Pencacahan dilakukan setiap bulan pada tanggal 1 - 15 atau pada hari pasar yang terdekat dengan tanggal tersebut.

Pencacatan harga komoditas dimasing masing pasar dilakukan terhadap tiga atau empat pedagang. Harga dicatat dalam kuesioner yang merupakan harga yang terbanyak muncul (modus) atau rata-rata harga. Hasil pencatatan kemudian dientry di masing-masing kabupaten dan file hasil entry selanjutnya dikirim ke BPS Provinsi dan BPS Pusat .

### II.3.2. Penghitungan Rata-Rata Harga

Penghitungan rata-rata harga jenis barang untuk harga konsumen perdesaan setiap bulannya dengan menggunakan rata-rata harga sederhana dari sampel yang masuk/diterima di BPS pada bulan yang bersangkutan.

Formula penghitungan dengan menggunakan rata-rata harga (simple average) yaitu:

$$\bar{P}_{ni} = \frac{\sum_{s=1}^m P_{ni}}{m}$$

$\bar{P}_{ni}$  = Rata-rata harga komoditas  $i$  pada bulan ke- $n$

$\sum_{s=1}^m P_{ni}$  = Jumlah harga komoditas  $i$  pada bulan ke- $n$

$m$  = Jumlah sampel

## II.4. KONSEP DAN DEFINISI

### I.4.1. Pasar

Yang dimaksud dengan pasar adalah suatu tempat terjadinya transaksi antara penjual dan pembeli atau tempat yang biasanya terdapat penawaran dan permintaan.

Pasar yang diteliti adalah pasar yang cukup mewakili dari semua pasar di kecamatan yang sudah ditentukan, dan mempunyai syarat anantara lain:

- a. Pasar tersebut adalah yang terbesar di kecamatan terpilih.
- b. Kebanyakan masyarakat, terutama petani berbelanja di pasar tersebut.
- c. Barang yang diperjual-belikan beraneaka ragam.
- d. Harus dapat dijamin kelangsungan pencatatan harga di pasar tersebut.
- e. Pasar tersebut terletak di desa perdesaan.

#### **I.4.2. Harga Konsumen/Eceran Perdesaan**

Harga eceran adalah harga transaksi antara penjual dan pembeli secara eceran di pasar setempat untuk tiap jenis barang yang dibeli dengan tujuan untuk dikonsumsi sendiri dan bukan untuk dijual kepada pihak lain. Harga yang dicatat dalam daftar isian merupakan harga yang telah dikonversikan ke dalam satuan baku yang tercantum dalam daftar isian.

Persyaratan pedagang/penjual yang menjadi responden adalah:

- a. Pedagang harus mempunyai cukup persediaan barang untuk menjaga terjaminnya kelangsungan harga selanjutnya.
- b. Pedagang menjual barangnya secara eceran dan di tempat yang tetap.
- c. Pedagang banyak/ramai dikunjungi pembeli.
- d. Pedagang merupakan price influencer, di mana harga yang ditetapkan dapat mempengaruhi pedagang/penjual lainnya.

#### **I.4.3. Satuan**

Satuan yang dipakai dalam daftar isian adalah satuan baku yang lazim dipakai untuk pembelian secara eceran, misalnya: kilogram (kg), 100 gram (ons), liter (l), buah, butir, bungkus, batang, pasang dan lain sebagainya. Jika satuan setempat yang dipakai di daerah tidak sesuai dengan yang ada dalam daftar isian, maka harus dikonversikan terlebih dahulu agar sesuai dengan satuan baku yang ada pada daftar isian.

#### **I.4.4. Konsumsi Rumah Tangga**

Konsumsi rumah tangga terdiri dari konsumsi makanan dan konsumsi non makanan. Dengan mengadopsi *COICOP*, konsumsi rumah tangga dibagi dalam (tujuh) kelompok, yaitu:

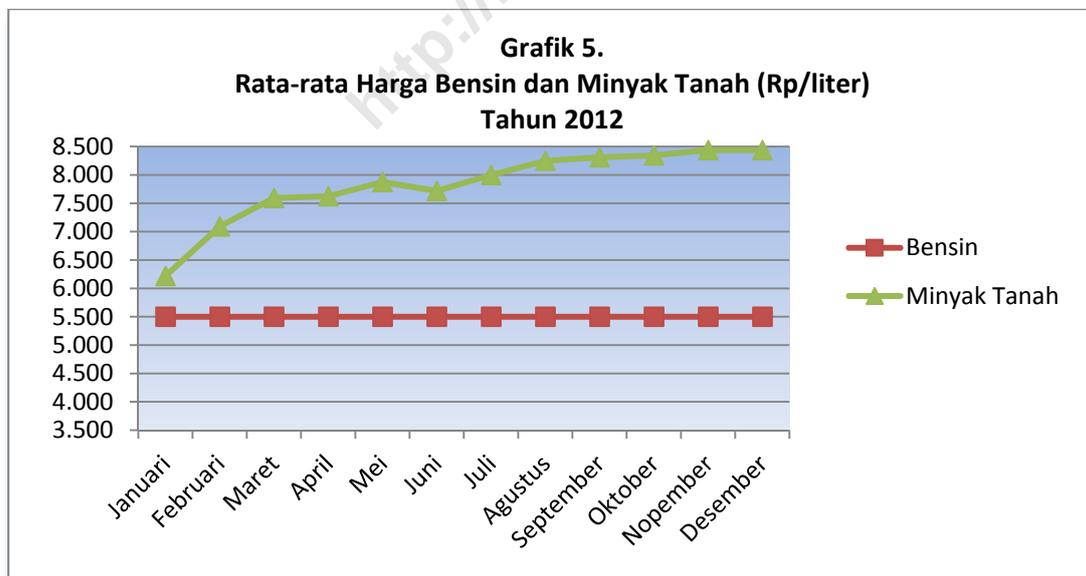
1. Kelompok bahan makanan
2. Kelompok makanan jadi
3. Kelompok perumahan

4. Kelompok sandang
5. Kelompok kesehatan
6. Kelompok pendidikan, rekreasi, dan olahraga
7. Kelompok transportasi dan komunikasi

## II.5. ULASAN SINGKAT

Secara umum harga minyak tanah mengalami fluktuasi sepanjang tahun 2012, hal ini karena program pemerintah untuk melakukan konversi minyak tanah ke gas LPG. Harga tertinggi terjadi pada bulan Nopember dan desember 2012 dengan harga rata-rata Rp. 8.438 per liter dan harga rata-rata terendah terjadi pada bulan Januari 2012 dengan harga rata-rata Rp. 6.219 per liter .

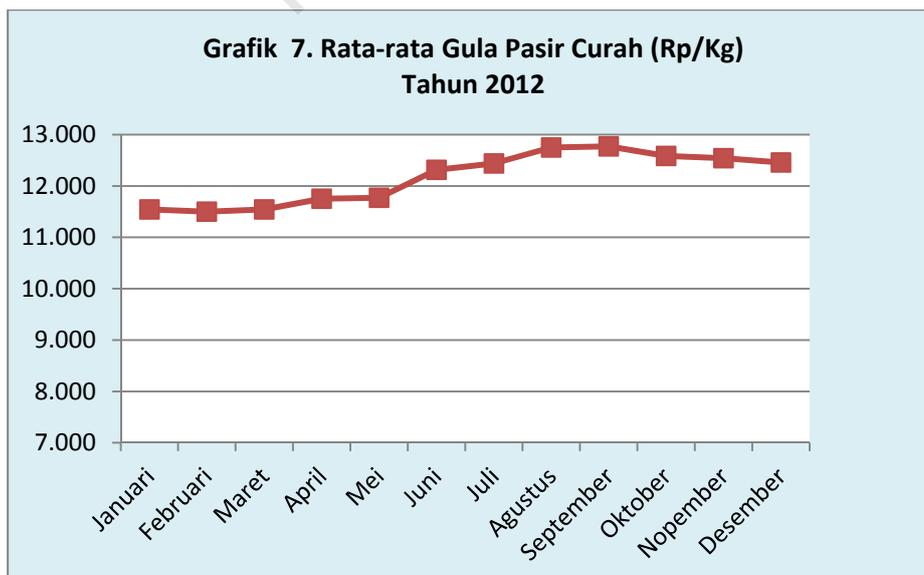
Untuk komoditas bensin yang juga merupakan komoditas strategis sehingga komoditas tersebut selalu dipantau oleh pemerintah. Jika dijual secara eceran, maka secara umum ada selisih harga yaitu lebih tinggi dibanding dengan harga yang ditetapkan pemerintah yaitu Rp.4.500 per liter. Namun demikian tidak terjadi perubahan yang signifikan sepanjang tahun 2012. Artinya harga bensin di pasaran yang dijual secara eceran pada umumnya relatif stabil, dengan kisaran harga rata-rata sama setiap bulannya yaitu sebesar Rp.5.500 per liter.



Dari grafik 6, dapat dilihat bahwa harga minyak goreng curah relatif stabil dengan kisaran harga Rp. 10.857 sampai dengan Rp. 11.643 per liter. Sedangkan untuk minyak goreng kemasan, kisaran rata-rata harganya Rp. 18.583 sampai dengan Rp. 19.667 per liter.



Untuk harga rata-rata gula pasir curah relatif stabil sepanjang tahun 2012. Harga tertinggi terjadi pada bulan September 2012 yaitu Rp.12.771 per Kg. Selebihnya berfluktuasi. Harga terendah terjadi pada bulan Februari 2012 yaitu dengan harga rata-rata sebesar Rp.11.500 per Kg.



### **III. PENJELASAN RINGKAS NILAI TUKAR PETANI**

#### **III.1. PENDAHULUAN**

##### **III.1.1.Latar Belakang**

Pembangunan di segala bidang merupakan arah dan tujuan kebijakan Pemerintah Indonesia. Hakikat Sosial dari Pembangunan itu sendiri adalah upaya peningkatan kesejahteraan bagi seluruh penduduk Indonesia. Mengingat bahwa dua pertiga penduduk Indonesia tinggal di daerah pedesaan dan sebagian besar masih menggantungkan hidupnya pada sektor pertanian, maka sangat diharapkan sektor pertanian ini dapat merupakan motor penggerak pertumbuhan yang mampu meningkatkan pendapatan para petani dan mampu mengentaskan kemiskinan.

Untuk melihat keberhasilan pembangunan, selain data tentang pertumbuhan ekonomi juga diperlukan data pengukur tingkat kesejahteraan penduduk khususnya petani. Salah satu indikator proxy yang dapat mengukur tingkat kesejahteraan petani adalah Nilai Tukar Petani (NTP).

Yang dimaksud dengan Nilai Tukar Petani adalah rasio antara indeks yang diterima petani (It) dengan indeks harga yang dibayar petani (Ib) dalam persentase. It merupakan suatu indikator tingkat kesejahteraan petani produsen dari sisi pendapatan, sedangkan Ib sisi kebutuhan petani baik untuk konsumsi maupun produksi. Bila It atau Ib lebih besar dari 100, berarti It atau Ib lebih tinggi dibandingkan It atau Ib pada tahun dasar. Secara konseptual NTP adalah pengukur kemampuan tukar barang-barang (produk) pertanian yang dihasilkan petani dengan barang atau jasa yang diperlukan untuk konsumsi rumah tangga dan keperluan dalam memproduksi produk pertanian.

Sejak tahun 2008, Badan Pusat Statistik menyusun NTP menggunakan tahun dasar 2007=100 untuk sub sektor tanaman pangan, tanaman hortikultura, tanaman perkebunan rakyat, peternakan, dan perikanan. Data dikumpulkan melalui survey harga produsen dan harga konsumen pedesaan di 32 provinsi di Indonesia.

##### **III.1.2.Arta Angka NTP**

Secara umum ada tiga macam pengertian NTP yaitu:

1. NTP > 100, berarti petani mengalami surplus. Harga produksinya naik lebih besar dari kenaikan harga barang konsumsi dan biaya produksi. Pendapatan petani

naik lebih besar dari pengeluarannya; dengan demikian tingkat kesejahteraan petani lebih baik dibanding tingkat kesejahteraan petani sebelumnya.

2.  $NTP=100$ , berarti petani mengalami impas/break even. Kenaikan/penerununan harga barang konsumsi dan biaya produksi sama dengan kenaikan/penurunan harga barang yang diproduksi. Tingkat kesejahteraan petani tidak mengalami perubahan.
3.  $NTP<100$ , berarti petani mengalami defisit. Kenaikan harga barang produksi relatif lebih kecil dibandingkan dengan kenaikan harga barang konsumsi dan biaya produksi. Tingkat kesejahteraan petani pada suatu periode mengalami penurunan dibandingkan tingkat kesejahteraan petani pada periode sebelumnya.

### **III.1.3.Kegunaan**

Kegunaan NTP antara lain adalah:

1. Dari indeks harga yang diterima petani (It) dapat dilihat fluktuasi harga barang-barang yang dihasilkan petani. Indeks ini digunakan juga sebagai data penunjang dalam penghitungan pendapatan sektor pertanian.
2. Dari kelompok konsumsi rumah tangga dalam indeks harga yang dibayar petani (Ib), dapat digunakan untuk melihat fluktuasi harga barang-barang yang dikonsumsi oleh petani yang merupakan bagian terbesar dari masyarakat di pedesaan. Sedangkan dari kelompok biaya produksi dapat digunakan untuk melihat fluktuasi harga barang yang digunakan untuk memproduksi barang-barang pertanian.
3. Nilai tukar petani mempunyai kegunaan untuk mengukur kemampuan tukar produk yang dijual petani dengan produk yang dibutuhkan petani dalam memproduksi. Hal ini terlihat bila dibandingkan dengan kemampuan tukarnya pada tahun dasar. Dengan demikian, NTP dapat dipakai sebagai salah satu indikator dalam menilai tingkat kesejahteraan petani.

### **III.1.4.Ruang Lingkup**

Sektor pertanian yang dicakup dalam pengolahan NTP meliputi 5 subsektor yaitu Tanaman Pangan, Tanaman Hortikultura, Tanaman Perkebunan Rakyat (TPR), Peternakan, dan Perikanan. Adapun kabupaten yang dicakup dalam penghitungan NTP di Provinsi NTB ada 8 (delapan) kabupaten meliputi Kabupaten Lombok Barat,

Kabupaten Lombok Tengah, Kabupaten Lombok Timur, Kabupaten Sumbawa, Kabupaten Sumbawa Barat, Kabupaten Dompu, Kabupaten Bima dan Lombok Utara.

Provinsi yang dicakup dalam penghitungan NTP meliputi seluruh provinsi di Indonesia kecuali DKI Jakarta (32 Provinsi).

## **III.2. KONSEP DAN DEFINISI**

Beberapa konsep dan definisi yang dipergunakan dalam penghitungan NTP antara lain:

### **III.2.1. Nilai Tukar Petani**

**Nilai Tukar Petani** adalah angka perbandingan antara indeks harga yang diterima petani dengan yang dibayar petani yang dinyatakan dalam persentase. *Indeks harga yang diterima petani* adalah indeks harga yang menunjukkan perkembangan harga produsen atas hasil produksi petani. *Indeks harga yang dibayar petani* adalah indeks harga yang menunjukkan perkembangan harga kebutuhan rumahtangga petani, baik itu kebutuhan untuk konsumsi rumahtangga maupun kebutuhan untuk proses produksi pertanian.

### **III.2.2. Petani**

**Petani** adalah orang yang mengusahakan usaha pertanian (tanaman pangan, tanaman hortikultura, tanaman perkebunan rakyat, peternakan, dan perikanan) atas resiko sendiri dengan tujuan untuk dijual, baik sebagai petani pemilik maupun petani penggarap (sewa/kontrak/bagi hasil). Orang yang bekerja di sawah/ladang orang lain dengan mengharapkan upah (buruh tani) bukan termasuk petani.

### **III.2.3. Harga yang diterima petani**

**Harga yang diterima petani** adalah rata-rata harga produsen dari hasil produksi petani sebelum ditambahkan biaya transportasi/pengangkutan dan biaya pengepakan ke dalam harga penjualannya atau disebut *Farm Gate* (harga di sawah/ladang setelah pemetikan).

Pengertian *harga rata-rata* adalah harga yang bila dikalikan dengan volume penjualan petani akan mencerminkan total uang yang diterima petani tersebut. Data harga tersebut dikumpulkan dari hasil wawancara langsung dengan petani produsen.

#### **III.2.4. Harga yang dibayarkan petani**

**Harga yang dibayarkan petani** adalah rata-rata harga eceran barang/jasa yang dikonsumsi atau dibeli petani, baik untuk memenuhi kebutuhan rumah tangganya sendiri maupun untuk keperluan biaya produksi pertanian. Data harga barang untuk keperluan produksi pertanian dan harga barang/jasa untuk keperluan konsumsi rumah tangga dicatat dari hasil wawancara langsung dengan pedagang atau penjual jasa di pasar terpilih. Data upah buruh tani dikumpulkan dari hasil wawancara langsung dengan petani.

#### **III.2.5. Pasar**

**Pasar** adalah tempat terjadinya transaksi antara penjual dengan pembeli atau tempat yang biasanya terdapat penawaran dan permintaan. Pada kecamatan yang sudah terpilih sebagai sampel, pasar yang dicatat haruslah pasar yang cukup mewakili dengan syarat antara lain : paling besar, banyak pembeli dan penjual, jenis barang yang diperjualbelikan cukup banyak dan terjamin kelangsungan pencatatan harganya, serta terletak di desa pedesaan (rural).

#### **III.2.6. Harga eceran pedesaan**

**Harga eceran pedesaan** adalah harga transaksi antara penjual dan pembeli secara eceran di pasar setempat untuk tiap jenis barang yang dibeli dengan tujuan untuk dikonsumsi sendiri dan bukan untuk dijual kepada pihak lain. Harga yang dicatat adalah harga modus (yang terbanyak muncul) atau harga rata-rata biasa dari beberapa pedagang /penjual yang memberikan datanya.

### **III.3. METODOLOGI**

Pengumpulan data harga dilakukan melalui wawancara langsung dengan menggunakan daftar HD-1, HD-2, HD-3, HD-4, HD-5.1, HD-5.2, HD-6, HKD-1, HKD-2.1 dan HKD-2.2.

- 1. Daftar HKD-1, HKD-2.1 dan HKD-2.2** digunakan untuk mencatat harga eceran barang /jasa kelompok makanan dan bukan makanan untuk keperluan konsumsi rumah tangga petani. Pencatatan harga dilakukan setiap bulan pada hari pasaran yang pada tanggal 1-15 .

2. **Daftar HD-1** digunakan untuk mencatat harga produsen yang dihasilkan petani dan harga eceran barang/jasa untuk keperluan produksi pertanian sub sektor tanaman pangan. Pencatatan harga dilakukan pada kecamatan terpilih dengan menanyakan transaksi antara tanggal 1 sampai 15 bulan bersangkutan.
3. **Daftar HD-2** digunakan untuk mencatat harga produsen yang dihasilkan petani dan harga eceran barang/jasa untuk keperluan produksi pertanian sub sektor tanaman hortikultura. Pencatatan harga dilakukan pada kecamatan terpilih dengan menanyakan transaksi antara tanggal 1 sampai 15 bulan bersangkutan.
4. **Daftar HD-3** digunakan untuk mencatat harga produsen yang dihasilkan petani dan harga eceran barang/jasa untuk keperluan produksi sub sektor tanaman perkebunan rakyat. Pencatatan harga dilakukan pada kecamatan terpilih dengan menanyakan transaksi antara tanggal 1 sampai 15 bulan bersangkutan.
5. **Daftar HD-4** digunakan untuk mencatat harga produsen yang dihasilkan petani dan harga eceran barang/jasa untuk keperluan produksi sub sektor peternakan. Pencatatan dilakukan pada kecamatan terpilih dengan menanyakan transaksi antara tanggal 1 sampai 15 bulan bersangkutan.
6. **Daftar HD-5.1** digunakan untuk mencatat harga produsen yang dihasilkan petani dan harga eceran barang/jasa untuk keperluan produksi sub sektor perikanan tangkap. Pencatatan harga dilakukan pada kecamatan terpilih dengan menanyakan transaksi antar tanggal 1 sampai 15 bulan bersangkutan.
7. **Daftar HD-5.2** digunakan untuk mencatat harga produsen yang dihasilkan petani dan harga eceran barang/jasa untuk keperluan produksi sub sektor perikanan budidaya. Pencatatan harga dilakukan pada kecamatan terpilih dengan menanyakan transaksi antar tanggal 1 sampai 15 bulan bersangkutan.
8. **Daftar HD-6** digunakan untuk mencatat harga produsen yang dihasilkan petani dan harga eceran barang/jasa untuk keperluan produksi sub sektor kehutanan. Pencatatan harga dilakukan pada kecamatan terpilih dengan menanyakan transaksi antar tanggal 1 sampai 15 bulan bersangkutan.
9. **Pemilihan Kecamatan**  
Kecamatan terpilih dalam pencacahan statistik harga produsen didasarkan pada rancangan sampling dua tahap, yaitu:

1. Tahap pertama, pada setiap provinsi dipilih sejumlah kabupaten yang merupakan daerah sentra produksi pertanian secara purposive, kecuali provinsi di Jawa seluruh kabupaten
  2. Tahap kedua, dari setiap kabupaten terpilih, dipilih sejumlah kecamatan sentra produksi pertanian sub sektor Tanaman Pangan, Tanaman Holtikultura, Tanaman Perkebunan Rakyat, Peternakan, dan Perikanan.
- 10.** Responden (petani) selain dari kecamatan terpilih juga harus berada di desa pedesaan (rural). Responden tersebut sebaiknya yang banyak menjual bermacam produksi, atau dengan kata lain memilih responden petani yang mengusahakan bermacam-jenis tanaman. Begitu pula untuk pedagang di pasar.
- 11.** Pemilihan Pasar
- Pemilihan pasar dilakukan secara purposive di kecamatan pedesaan (rural) terpilih, yang memenuhi kriteria:
1. Paling besar di kecamatan tersebut
  2. Beraneka ragam barang yang diperdagangkan
  3. Banyak masyarakat berbelanja disana
  4. Kelangsungan pencatatan data harga terjamin
  5. Terletak di desa pedesaan (rural)
- 12.** Formula atau rumus yang digunakan pada penghitungan It dan Ib adalah formula Indeks Laspeyres yang dikembangkan (Modified Laspeyres Indexes), yaitu:

$$I_n = \frac{\sum_{i=1}^m \frac{P_{ni}}{P_{(n-1)i}} P_{(n-1)i} Q_{oi}}{\sum_{i=1}^m P_{oi} Q_{oi}} \times 100$$

Keterangan:

- $I_n$  = Indeks harga bulan ke-n (It maupun Ib)  
 $P_{ni}$  = Harga bulan ke-n untuk jenis barang ke-i  
 $P_{(n-1)i}$  = Harga bulan ke-(n-1) untuk jenis barang ke-i  
 $P_{ni}/P_{(n-1)i}$  = Relatif harga bulan ke-n untuk jenis barang ke-i  
 $P_{oi}$  = Harga pada tahun dasar untuk jenis barang ke-i  
 $Q_{oi}$  = Kuantitas pada tahun dasar untuk jenis barang ke-i  
 $m$  = Banyaknya jenis barang yang tercakup dalam paket komoditas

Pertimbangan yang mendasari penggunaan formula di atas adalah sebagai berikut;

1. Tren harga tidak dipengaruhi oleh perbedaan kualitas atau spesifikasi komoditas.
2. Perbedaan harga komoditas antar kabupaten tidak berpengaruh.
3. Dapat dilakukan penggantian spesifikasi atau penggantian jenis barang.

Formula untuk penghitungan Nilai Tukar Petani (NTP) :

$$NTP = \frac{I_t}{I_b} \times 100$$

Keterangan :

NTP = Nilai Tukar Petani

$I_t$  = Indeks harga yang diterima petani

$I_b$  = Indeks harga yang dibayar petani

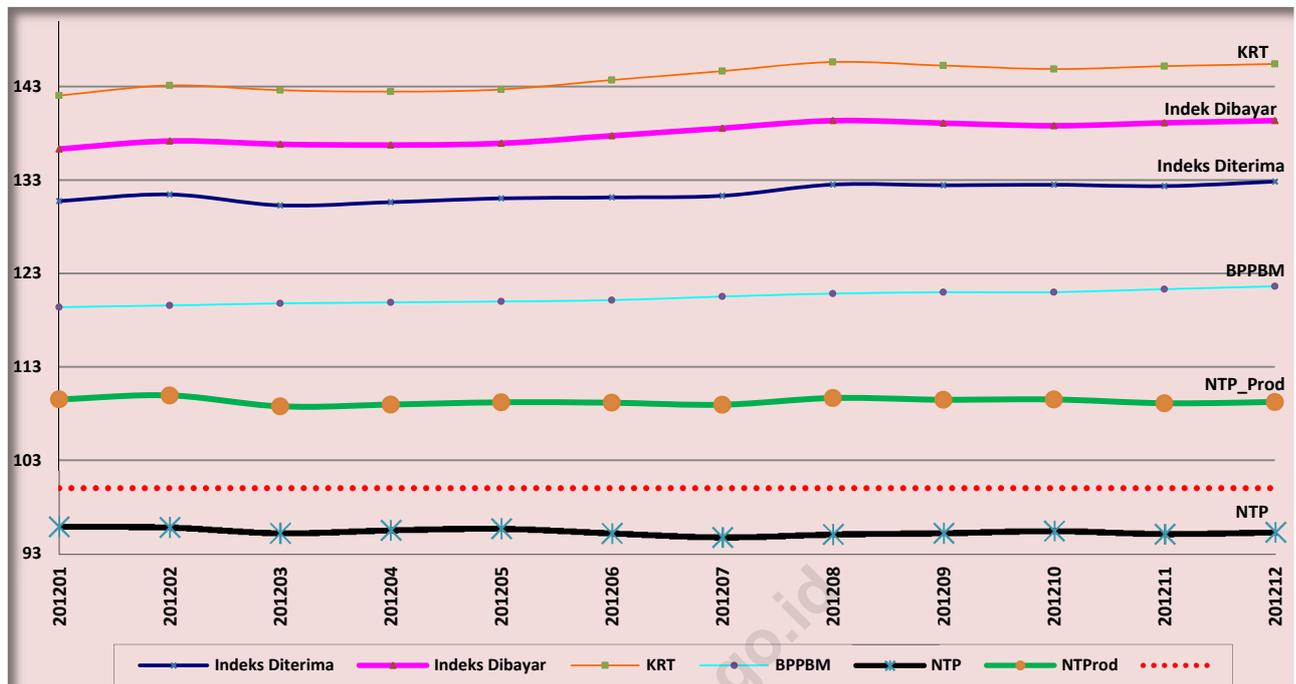
Penyajian data berupaya data runtun (*series data*) baik bulanan maupun rata-rata tahunan. Pada publikasi ini data yang disajikan adalah series tahun 2010.

#### III.4. ULASAN RINGKAS

Berdasarkan hasil pemantauan harga-harga pedesaan di 8 kabupaten di Provinsi Nusa Tenggara Barat selama periode Januari – Desember 2012, NTP Nusa Tenggara Barat cukup berfluktuasi dengan *range* dari 94,78 – 95,90. Ini berarti bahwa rata-rata petani di Provinsi Nusa Tenggara Barat mempunyai daya beli yang rendah untuk memenuhi kebutuhan sehari-hari dan biaya produksi pertaniannya, atau rata-rata NTP Provinsi NTB tahun 2011 sebesar 95,36.

NTP terendah terjadi pada bulan Juli 2012 yaitu 94,78 dengan  $I_t$  dan  $I_b$  masing-masing sebesar 131,31 dan 138,55 sedangkan NTP tertinggi terjadi pada bulan Januari 2012 sebesar 95,90 dengan  $I_t$  dan  $I_b$  masing-masing sebesar 130,74 dan 136,32.

**Grafik 8. Perkembangan NTP Provinsi NTB  
Januari 2012 - Desember 2012 (2007=100)**



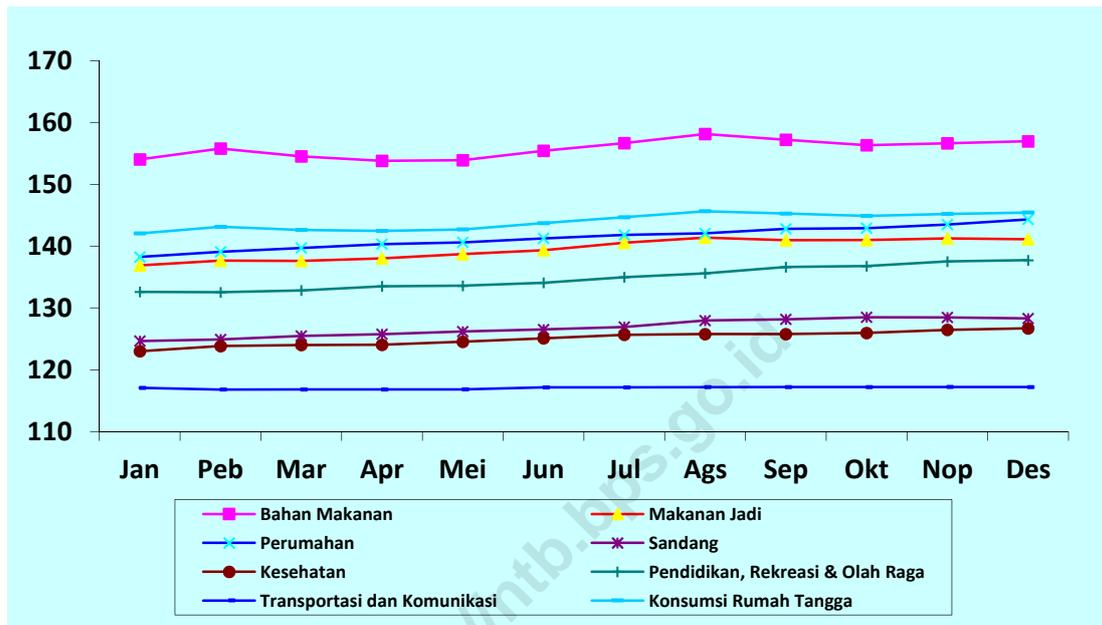
It mengalami fluktuasi sepanjang tahun 2012. Pada triwulan pertama, It tertinggi terjadi pada bulan Februari 2012 dan terus mengalami penurunan sampai dengan akhir triwulan pertama. Masuk triwulan kedua pada bulan April 2012 terjadi peningkatan sampai dengan triwulan keempat dan mencapai puncaknya pada bulan Desember 2012 sebesar 132,83 berarti terjadi kenaikan harga komoditas produksi pertanian sebesar 1,3283 kali dibanding pada tahun dasar (2007=100).

Ib juga mengalami fluktuasi selama tahun 2012, dengan kecenderungan meningkat setiap bulannya. Kisaran besaran Ib pada tahun 2012 yang terendah terjadi pada bulan Januari 2012 yakni 136,32 dan tertinggi tercatat pada bulan Agustus dan Desember 2012 yakni sebesar 139,35.

Pola yang ditunjukkan Grafik 8. Menggambarkan bahwa NTP (ditunjukkan garis hitam) di Provinsi NTB selama tahun 2012 dibawah 100 yang berarti petani mengalami defisit/penurunan daya belinya, karena kenaikan harga produksi relatif lebih kecil dibandingkan dengan kenaikan harga input produksi dan kebutuhan konsumsi rumah tangganya. Kenaikkan indeks konsumsi rumah tangga yang melampaui kenaikan indeks diterima menyebabkan NTP dibawah seratus. Jika Indeks

konsumsi rumah tangga dikeluarkan dari penghitungan indeks dibayar petani maka (ditunjukkan garis hijau) Nilai Tukar Produksi Petani berada diatas seratus atau kenaikan harga produksi relatif lebih besar dibandingkan dengan harga input produksi.

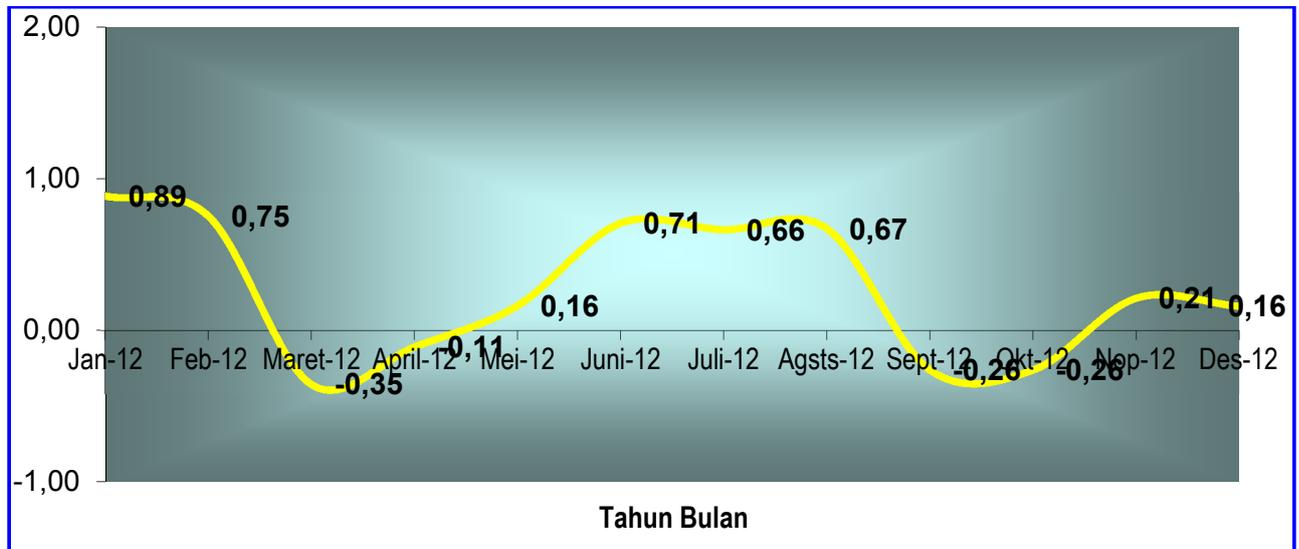
**Grafik 9. Perkembangan Indeks Harga Konsumen Pedesaan  
Januari - Desember 2012 (2007=100)**



Perubahan Indeks Harga Konsumen pedesaan didominasi perubahan harga bahan makanan dimana perubahan pada tahun 2012 dibandingkan dengan tahun dasar (2007=100) merupakan yang tercepat dibandingkan komponen lainnya. Disusul perumahan, makanan jadi, pendidikan, rekreasi & olahraga, sandang, kesehatan dan transportasi & komunikasi. Pada bulan Januari terjadi kenaikan indeks harga konsumen (inflasi) tertinggi pada tahun 2012 sebesar 0,89 persen dan deflasi terbesar terjadi pada bulan Maret 2012 yakni sebesar 0,35 persen.

### Grafik 10. Perkembangan Inflasi Pedesaan Provinsi NTB

Januari - Desember 2012 (2007=100)

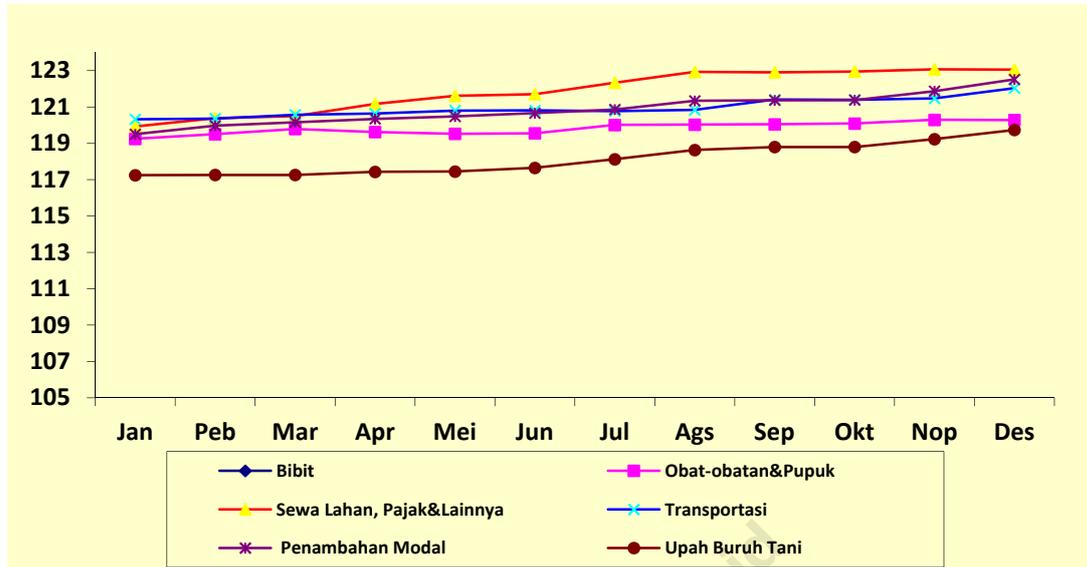


Perubahan Indeks Konsumsi Rumah Tangga (IKRT) mencerminkan angka inflasi/deflasi di wilayah pedesaan. Dari grafik 10, nampak fluktuasi inflasi pedesaan di Provinsi NTB pada tahun 2012, yang mengalami deflasi pada bulan Maret, April, September serta Oktober 2012 dan selebihnya terjadi inflasi.

Perubahan Indeks Biaya Produksi dan Penambahan Barang Modal (IBPPBM) pada tahun 2012 cenderung meningkat. Peningkatan tertinggi terjadi pada bulan Januari 2012 yakni sebesar 0,36 persen dan terendah pada bulan Oktober 2012 yakni sebesar 0,01 persen.

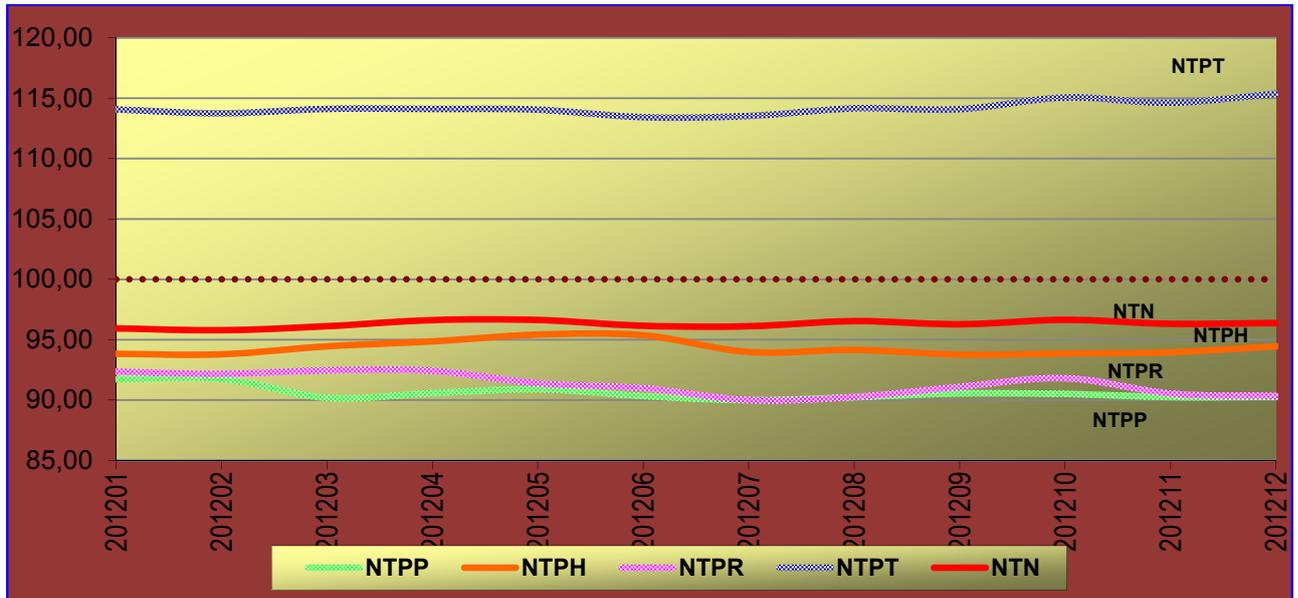
**Grafik 11. Perkembangan Indeks Biaya Produksi dan Penambahan Barang Modal**

**Januari - Desember 2012 (2007=100)**



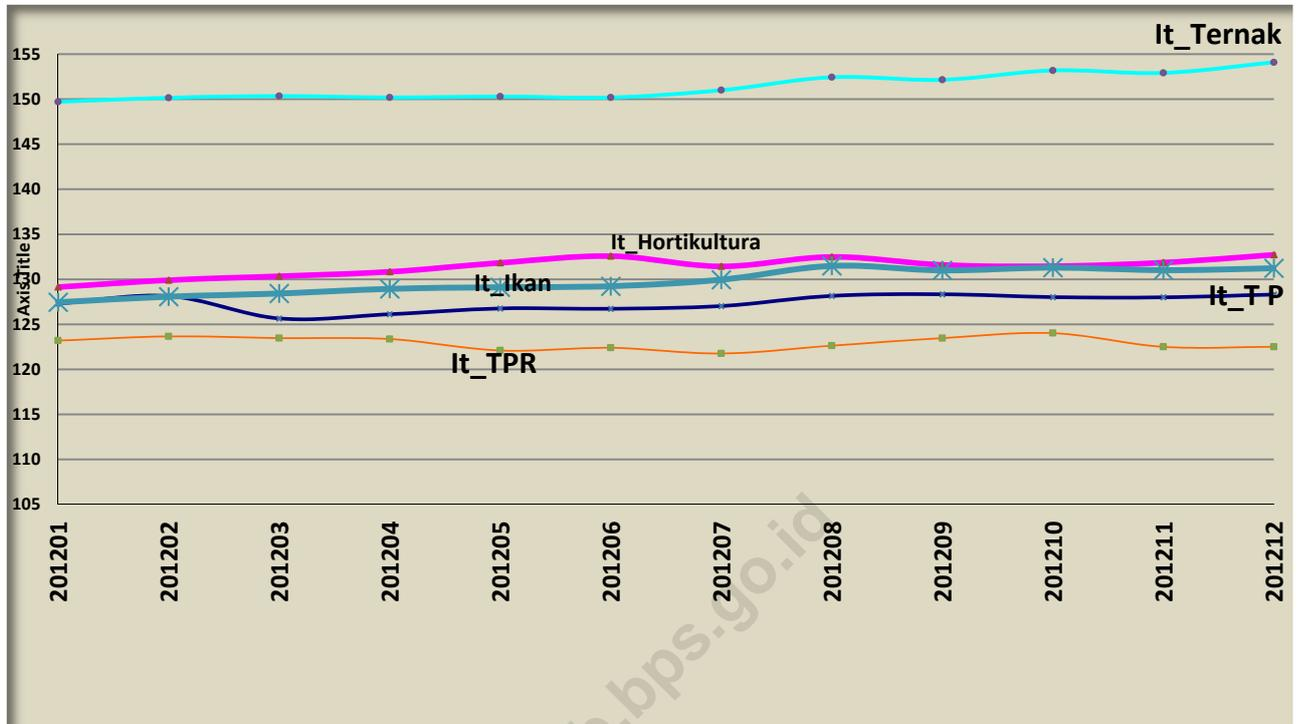
Jika diamati lebih jauh lagi, harga bibit, obat-obatan & pupuk, sewa lahan, pajak & lainnya, transportasi, upah buruh tani dan penambahan modal pada tahun 2012 relatif stabil dengan kecenderungan meningkat.

**Grafik 12. Perkembangan Nilai Tukar Petani Per Subsektor  
Januari - Desember 2012 (2007=100)**



Rata-rata NTP berdasarkan subsektor pada tahun 2012 cukup bervariasi. Subsektor Peternakan memiliki rata-rata NTP di atas 100. Diantara lima subsektor tersebut, rata-rata NTP subsektor Peternakan adalah yang tertinggi (114,20), diikuti subsektor Perikanan (96,29), subsektor Hortikultura (94,32), subsektor Perkebunan Rakyat (91,32) dan terendah sub sector Tanaman Pangan (90,60).

**Grafik 13. Perkembangan Indeks Diterima menurut Subsektor  
Januari - Desember 2011 (2007=100)**



Dilihat dari grafik 13. Indeks diterima petani ternak pada Januari sampai dengan Desember 2012 dalam kondisi fluktuatif dan selalu tertinggi jika dibandingkan dengan indeks diterima sub sektor lainnya. Untuk Petani hortikultura mengalami fluktuasi dan cenderung menurun dari bulan Juni 2012 dan terjadi peningkatan pada bulan Desember 2012. Untuk Petani Nelayan mengalami peningkatan mulai bulan Juli 2012 dan seterusnya stabil sampai akhir tahun. Petani Tanaman Perkebunan Rakyat mengalami fluktuasi dan petani tanaman pangan berfluktuasi dengan kecenderungan stabil sampai dengan akhir tahun.

Tabel 1.1.1.1

## Harga Produsen Perdesaan Kelompok Padi-Padian, 2012

## Gabah Kering Giling (GKG) (Rp/100 Kg)

| Bulan     | Lombok Barat | Lombok Tengah | Lombok Timur | Sumbawa | Dompu   | Bima | Sumbawa Barat | Lombok Utara | NTB     |
|-----------|--------------|---------------|--------------|---------|---------|------|---------------|--------------|---------|
| (1)       | (2)          | (3)           | (4)          | (5)     | (6)     | (7)  | (8)           | (9)          | (10)    |
| Januari   | -            | 426.667       | -            | 396.000 | 400.000 | -    | -             | 325.000      | 386.917 |
| Februari  | -            | 426.667       | -            | 402.000 | 400.000 | -    | -             | 325.000      | 388.417 |
| Maret     | -            | 426.667       | -            | 396.000 | 350.000 | -    | -             | 325.000      | 374.417 |
| April     | -            | 428.333       | -            | 400.000 | 350.000 | -    | -             | 325.000      | 375.833 |
| Mei       | -            | 428.333       | -            | 406.000 | 350.000 | -    | -             | 445.000      | 407.333 |
| Juni      | -            | 428.333       | -            | 406.000 | 350.000 | -    | -             | 445.000      | 407.333 |
| Juli      | -            | 428.333       | -            | 410.000 | 350.000 | -    | -             | 445.000      | 408.333 |
| Agustus   | -            | 428.333       | -            | 380.000 | 370.000 | -    | -             | 445.000      | 405.833 |
| September | -            | 425.000       | -            | 410.000 | 370.000 | -    | -             | 445.000      | 412.500 |
| Oktober   | -            | 425.000       | -            | 398.000 | 370.000 | -    | -             | 445.000      | 409.500 |
| Nopember  | -            | 425.000       | -            | 409.000 | 370.000 | -    | -             | 445.000      | 412.250 |
| Desember  | -            | 431.667       | -            | 417.600 | 370.000 | -    | -             | 445.000      | 416.067 |
| Rata-rata | -            | 427.361       | -            | 402.550 | 366.667 | -    | -             | 405.000      | 400.394 |

Tabel 1.1..1.2

## Harga Produsen Perdesaan Kelompok Padi-Padian, 2012

## Gabah Kering Panen (GKP) (Rp/100 Kg)

| Bulan     | Lombok Barat | Lombok Tengah | Lombok Timur | Sumbawa | Dompu   | Bima | Sumbawa Barat | Lombok Utara | NTB     |
|-----------|--------------|---------------|--------------|---------|---------|------|---------------|--------------|---------|
| (1)       | (2)          | (3)           | (4)          | (5)     | (6)     | (7)  | (8)           | (9)          | (10)    |
| Januari   | 351.667      | 385.625       | 366.250      | 380.833 | 350.000 | -    | -             | 290.000      | 354.063 |
| Februari  | 351.667      | 385.625       | 366.250      | 384.167 | 350.000 | -    | -             | 290.000      | 354.618 |
| Maret     | 321.667      | 365.000       | 336.250      | 341.250 | 310.000 | -    | -             | 290.000      | 327.361 |
| April     | 321.667      | 361.625       | 347.500      | 362.500 | 310.000 | -    | -             | 290.000      | 332.215 |
| Mei       | 325.000      | 361.625       | 353.750      | 374.583 | 310.000 | -    | -             | 360.000      | 347.493 |
| Juni      | 325.000      | 361.625       | 377.500      | 367.500 | 310.000 | -    | -             | 360.000      | 350.271 |
| Juli      | 325.000      | 380.625       | 373.500      | 365.833 | 310.000 | -    | -             | 360.000      | 352.493 |
| Agustus   | 356.333      | 388.750       | 369.750      | 361.667 | 330.000 | -    | -             | 360.000      | 361.083 |
| September | 356.333      | 388.750       | 366.000      | 365.000 | 330.000 | -    | -             | 360.000      | 361.014 |
| Oktober   | 356.333      | 389.375       | 358.750      | 367.917 | 330.000 | -    | -             | 360.000      | 360.396 |
| Nopember  | 356.333      | 391.875       | 357.500      | 384.583 | 330.000 | -    | -             | 360.000      | 363.382 |
| Desember  | 356.333      | 385.625       | 363.750      | 389.167 | 330.000 | -    | -             | 360.000      | 364.146 |
| Rata-rata | 341.944      | 378.844       | 361.396      | 370.417 | 325.000 | -    | -             | 336.667      | 352.378 |

Tabel 1.1.2.1

## Harga Produsen Perdesaan Kelompok Padi dan Palawija, 2012

## Jagung Pipilan Pocelen (Rp/100 Kg)

| Bulan     | Lombok Barat | Lombok Tengah | Lombok Timur | Sumbawa | Dompu   | Bima | Sumbawa Barat | Lombok Utara | NTB     |
|-----------|--------------|---------------|--------------|---------|---------|------|---------------|--------------|---------|
| (1)       | (2)          | (3)           | (4)          | (5)     | (6)     | (7)  | (8)           | (9)          | (10)    |
| Januari   | -            | 272.500       | -            | 267.500 | 220.000 | -    | -             | 280.000      | 260.000 |
| Februari  | -            | 272.500       | -            | 217.500 | 220.000 | -    | -             | 280.000      | 247.500 |
| Maret     | -            | 272.500       | -            | 182.500 | 220.000 | -    | -             | 280.000      | 238.750 |
| April     | -            | 272.500       | -            | 182.500 | 220.000 | -    | -             | 280.000      | 238.750 |
| Mei       | -            | 300.000       | -            | 182.500 | 200.000 | -    | -             | 280.000      | 240.625 |
| Juni      | -            | 312.500       | -            | 190.000 | 200.000 | -    | -             | 280.000      | 245.625 |
| Juli      | -            | 312.500       | -            | 200.000 | 200.000 | -    | -             | 280.000      | 248.125 |
| Agustus   | -            | 337.500       | -            | 200.000 | 200.000 | -    | -             | 290.000      | 256.875 |
| September | -            | 325.000       | -            | 225.000 | 200.000 | -    | -             | 290.000      | 260.000 |
| Oktober   | -            | 312.500       | -            | 237.500 | 220.000 | -    | -             | 290.000      | 265.000 |
| Nopember  | -            | 312.500       | -            | 237.500 | 220.000 | -    | -             | 290.000      | 265.000 |
| Desember  | -            | 350.000       | -            | 237.500 | 220.000 | -    | -             | 290.000      | 274.375 |
| Rata-rata | -            | 304.375       | -            | 213.333 | 211.667 | -    | -             | 284.167      | 253.385 |

Tabel 1.1.2.2

## Harga Produsen Perdesaan Kelompok Padi dan Palawija, 2012

## Kacang Hijau (Rp/100 Kg)

| Bulan     | Lombok Barat | Lombok Tengah | Lombok Timur | Sumbawa | Dompu     | Bima | Sumbawa Barat | Lombok Utara | NTB       |
|-----------|--------------|---------------|--------------|---------|-----------|------|---------------|--------------|-----------|
| (1)       | (2)          | (3)           | (4)          | (5)     | (6)       | (7)  | (8)           | (9)          | (10)      |
| Januari   | -            | 1.400.000     | -            | 675.000 | 1.100.000 | -    | -             | -            | 1.058.333 |
| Februari  | -            | 1.400.000     | -            | 675.000 | 1.100.000 | -    | -             | -            | 1.058.333 |
| Maret     | -            | 1.400.000     | -            | 675.000 | 1.100.000 | -    | -             | -            | 1.058.333 |
| April     | -            | 1.400.000     | -            | 675.000 | 1.100.000 | -    | -             | -            | 1.058.333 |
| Mei       | -            | 1.400.000     | -            | 675.000 | 1.100.000 | -    | -             | -            | 1.058.333 |
| Juni      | -            | 1.400.000     | -            | 675.000 | 600.000   | -    | -             | -            | 891.667   |
| Juli      | -            | 1.400.000     | -            | 675.000 | 600.000   | -    | -             | -            | 891.667   |
| Agustus   | -            | 1.400.000     | -            | 675.000 | 600.000   | -    | -             | -            | 891.667   |
| September | -            | 1.300.000     | -            | 675.000 | 600.000   | -    | -             | -            | 858.333   |
| Oktober   | -            | 1.200.000     | -            | 675.000 | 600.000   | -    | -             | -            | 825.000   |
| Nopember  | -            | 1.200.000     | -            | 675.000 | 600.000   | -    | -             | -            | 825.000   |
| Desember  | -            | 1.000.000     | -            | 675.000 | 600.000   | -    | -             | -            | 758.333   |
| Rata-rata | -            | 1.325.000     | -            | 675.000 | 808.333   | -    | -             | -            | 936.111   |

Tabel 1.1.2.3

## Harga Produsen Perdesaan Kelompok Padi dan Palawija, 2012

## Ketela Pohon Tidak Pahit (Rp/100 Kg)

| Bulan     | Lombok Barat | Lombok Tengah | Lombok Timur | Sumbawa | Dompu | Bima | Sumbawa Barat | Lombok Utara | NTB     |
|-----------|--------------|---------------|--------------|---------|-------|------|---------------|--------------|---------|
| (1)       | (2)          | (3)           | (4)          | (5)     | (6)   | (7)  | (8)           | (9)          | (10)    |
| Januari   | 150.000      | 153.333       | -            | 250.000 | -     | -    | -             | 65.000       | 154.583 |
| Februari  | 150.000      | 153.333       | -            | 300.000 | -     | -    | -             | 85.000       | 172.083 |
| Maret     | 150.000      | 153.333       | -            | 300.000 | -     | -    | -             | 85.000       | 172.083 |
| April     | 150.000      | 178.333       | -            | 300.000 | -     | -    | -             | 85.000       | 178.333 |
| Mei       | 150.000      | 178.333       | -            | 300.000 | -     | -    | -             | 85.000       | 178.333 |
| Juni      | 150.000      | 193.333       | -            | 300.000 | -     | -    | -             | 85.000       | 182.083 |
| Juli      | 150.000      | 161.667       | -            | 300.000 | -     | -    | -             | 85.000       | 174.167 |
| Agustus   | 150.000      | 195.000       | -            | 350.000 | -     | -    | -             | 85.000       | 195.000 |
| September | 150.000      | 195.000       | -            | 350.000 | -     | -    | -             | 85.000       | 195.000 |
| Oktober   | 150.000      | 195.000       | -            | 350.000 | -     | -    | -             | 85.000       | 195.000 |
| Nopember  | 150.000      | 195.000       | -            | 350.000 | -     | -    | -             | 85.000       | 195.000 |
| Desember  | 150.000      | 186.667       | -            | 350.000 | -     | -    | -             | 85.000       | 192.917 |
| Rata-rata | 150.000      | 178.194       | -            | 316.667 | -     | -    | -             | 83.333       | 182.049 |

Tabel 1.1.2.4

## Harga Produsen Perdesaan Kelompok Padi dan Palawija, 2012

## Kacang Tanah (Rp/100 Kg)

| Bulan     | Lombok Barat | Lombok Tengah | Lombok Timur | Sumbawa   | Dompu     | Bima      | Sumbawa Barat | Lombok Utara | NTB       |
|-----------|--------------|---------------|--------------|-----------|-----------|-----------|---------------|--------------|-----------|
| (1)       | (2)          | (3)           | (4)          | (5)       | (6)       | (7)       | (8)           | (9)          | (10)      |
| Januari   | -            | 1.500.000     | -            | 1.400.000 | 1.400.000 | 1.500.000 | -             | 1.250.000    | 1.410.000 |
| Februari  | -            | 1.500.000     | -            | 1.500.000 | 1.400.000 | 1.500.000 | -             | 1.300.000    | 1.440.000 |
| Maret     | -            | 1.500.000     | -            | 1.500.000 | 1.400.000 | 1.500.000 | -             | 1.300.000    | 1.440.000 |
| April     | -            | 1.500.000     | -            | 1.600.000 | 1.400.000 | 1.400.000 | -             | 1.300.000    | 1.440.000 |
| Mei       | -            | 1.700.000     | -            | 1.600.000 | 1.400.000 | 1.350.000 | -             | 1.300.000    | 1.470.000 |
| Juni      | -            | 1.700.000     | -            | 1.350.000 | 1.400.000 | 1.350.000 | -             | 1.300.000    | 1.420.000 |
| Juli      | -            | 1.700.000     | -            | 1.350.000 | 1.400.000 | 1.400.000 | -             | 1.500.000    | 1.470.000 |
| Agustus   | -            | 1.700.000     | -            | 1.500.000 | 1.400.000 | 1.500.000 | -             | 1.500.000    | 1.520.000 |
| September | -            | 1.700.000     | -            | 1.500.000 | 1.400.000 | 1.600.000 | -             | 1.200.000    | 1.480.000 |
| Oktober   | -            | 1.750.000     | -            | 1.550.000 | 1.400.000 | 1.800.000 | -             | 1.200.000    | 1.540.000 |
| Nopember  | -            | 1.750.000     | -            | 1.550.000 | 1.400.000 | 1.700.000 | -             | 1.200.000    | 1.520.000 |
| Desember  | -            | 1.400.000     | -            | 1.550.000 | 1.400.000 | 1.800.000 | -             | 1.200.000    | 1.470.000 |
| Rata-rata | -            | 1.616.667     | -            | 1.495.833 | 1.400.000 | 1.533.333 | -             | 1.295.833    | 1.468.333 |

Tabel 1.1.2.5

## Harga Produsen Perdesaan Kelompok Padi dan Palawija, 2012

## Ketela Rambat (Rp/100 Kg)

| Bulan     | Lombok Barat | Lombok Tengah | Lombok Timur | Sumbawa | Dompu | Bima | Sumbawa Barat | Lombok Utara | NTB     |
|-----------|--------------|---------------|--------------|---------|-------|------|---------------|--------------|---------|
| (1)       | (2)          | (3)           | (4)          | (5)     | (6)   | (7)  | (8)           | (9)          | (10)    |
| Januari   | -            | -             | -            | 300.000 | -     | -    | -             | -            | 300.000 |
| Februari  | -            | -             | -            | 300.000 | -     | -    | -             | -            | 300.000 |
| Maret     | -            | -             | -            | 300.000 | -     | -    | -             | -            | 300.000 |
| April     | -            | -             | -            | 350.000 | -     | -    | -             | -            | 350.000 |
| Mei       | -            | -             | -            | 350.000 | -     | -    | -             | -            | 350.000 |
| Juni      | -            | -             | -            | 350.000 | -     | -    | -             | -            | 350.000 |
| Juli      | -            | -             | -            | 350.000 | -     | -    | -             | -            | 350.000 |
| Agustus   | -            | -             | -            | 350.000 | -     | -    | -             | -            | 350.000 |
| September | -            | -             | -            | 350.000 | -     | -    | -             | -            | 350.000 |
| Oktober   | -            | -             | -            | 337.500 | -     | -    | -             | -            | 337.500 |
| Nopember  | -            | -             | -            | 337.500 | -     | -    | -             | -            | 337.500 |
| Desember  | -            | -             | -            | 400.000 | -     | -    | -             | -            | 400.000 |
| Rata-rata | -            | -             | -            | 339.583 | -     | -    | -             | -            | 339.583 |

Tabel 1.1.2.6

## Harga Produsen Perdesaan Kelompok Padi dan Palawija, 2012

## Kacang Kedelai (Rp/100 Kg)

| Bulan     | Lombok Barat | Lombok Tengah | Lombok Timur | Sumbawa | Dompu   | Bima    | Sumbawa Barat | Lombok Utara | NTB     |
|-----------|--------------|---------------|--------------|---------|---------|---------|---------------|--------------|---------|
| (1)       | (2)          | (3)           | (4)          | (5)     | (6)     | (7)     | (8)           | (9)          | (10)    |
| Januari   | -            | 700.000       | -            | 575.000 | 530.000 | 675.000 | -             | -            | 620.000 |
| Februari  | -            | 700.000       | -            | 575.000 | 530.000 | 650.000 | -             | -            | 613.750 |
| Maret     | -            | 725.000       | -            | 575.000 | 700.000 | 625.000 | -             | -            | 656.250 |
| April     | -            | 775.000       | -            | 575.000 | 700.000 | 600.000 | -             | -            | 662.500 |
| Mei       | -            | 775.000       | -            | 600.000 | 700.000 | 625.000 | -             | -            | 675.000 |
| Juni      | -            | 775.000       | -            | 600.000 | 700.000 | 650.000 | -             | -            | 681.250 |
| Juli      | -            | 775.000       | -            | 600.000 | 570.000 | 640.000 | -             | -            | 646.250 |
| Agustus   | -            | 825.000       | -            | 625.000 | 570.000 | 650.000 | -             | -            | 667.500 |
| September | -            | 850.000       | -            | 625.000 | 570.000 | 675.000 | -             | -            | 680.000 |
| Oktober   | -            | 875.000       | -            | 650.000 | 570.000 | 675.000 | -             | -            | 692.500 |
| Nopember  | -            | 775.000       | -            | 650.000 | 570.000 | 675.000 | -             | -            | 667.500 |
| Desember  | -            | 800.000       | -            | 650.000 | 570.000 | 700.000 | -             | -            | 680.000 |
| Rata-rata | -            | 779.167       | -            | 608.333 | 606.667 | 653.333 | -             | -            | 661.875 |

Tabel 1.2.1.1

## Harga Produsen Perdesaan Kelompok Sayur-sayuran, 2012

## Bawang Merah (Rp/100 Kg)

| Bulan     | Lombok Barat | Lombok Tengah | Lombok Timur | Sumbawa | Dompu | Bima    | Sumbawa Barat | Lombok Utara | NTB     |
|-----------|--------------|---------------|--------------|---------|-------|---------|---------------|--------------|---------|
| (1)       | (2)          | (3)           | (4)          | (5)     | (6)   | (7)     | (8)           | (9)          | (10)    |
| Januari   | -            | -             | -            | 900.000 | -     | 750.000 | -             | 1.000.000    | 883.333 |
| Februari  | -            | -             | -            | 700.000 | -     | 600.000 | -             | 800.000      | 700.000 |
| Maret     | -            | -             | -            | 850.000 | -     | 650.000 | -             | 800.000      | 766.667 |
| April     | -            | -             | -            | 850.000 | -     | 700.000 | -             | 800.000      | 783.333 |
| Mei       | -            | -             | -            | 900.000 | -     | 800.000 | -             | 800.000      | 833.333 |
| Juni      | -            | -             | -            | 800.000 | -     | 700.000 | -             | 800.000      | 766.667 |
| Juli      | -            | -             | -            | 800.000 | -     | 700.000 | -             | 800.000      | 766.667 |
| Agustus   | -            | -             | -            | 950.000 | -     | 700.000 | -             | 800.000      | 816.667 |
| September | -            | -             | -            | 950.000 | -     | 700.000 | -             | 800.000      | 816.667 |
| Oktober   | -            | -             | -            | 600.000 | -     | 700.000 | -             | 800.000      | 700.000 |
| Nopember  | -            | -             | -            | 550.000 | -     | 700.000 | -             | 800.000      | 683.333 |
| Desember  | -            | -             | -            | 550.000 | -     | 700.000 | -             | 800.000      | 683.333 |
| Rata-rata | -            | -             | -            | 783.333 | -     | 700.000 | -             | 816.667      | 766.667 |

Tabel 1.2.1.2

## Harga Produsen Perdesaan Kelompok Sayur-sayuran, 2012

## Bawang Putih (Rp/ 100 Kg)

| Bulan     | Lombok Barat | Lombok Tengah | Lombok Timur | Sumbawa | Dompu | Bima    | Sumbawa Barat | Lombok Utara | NTB     |
|-----------|--------------|---------------|--------------|---------|-------|---------|---------------|--------------|---------|
| (1)       | (2)          | (3)           | (4)          | (5)     | (6)   | (7)     | (8)           | (9)          | (10)    |
| Januari   | -            | -             | -            | -       | -     | 750.000 | -             | 1.000.000    | 875.000 |
| Februari  | -            | -             | -            | -       | -     | 750.000 | -             | 1.000.000    | 875.000 |
| Maret     | -            | -             | -            | -       | -     | 750.000 | -             | 1.000.000    | 875.000 |
| April     | -            | -             | -            | -       | -     | 750.000 | -             | 1.000.000    | 875.000 |
| Mei       | -            | -             | -            | -       | -     | 750.000 | -             | 1.000.000    | 875.000 |
| Juni      | -            | -             | -            | -       | -     | 750.000 | -             | 1.000.000    | 875.000 |
| Juli      | -            | -             | -            | -       | -     | 750.000 | -             | 1.000.000    | 875.000 |
| Agustus   | -            | -             | -            | -       | -     | 750.000 | -             | 1.000.000    | 875.000 |
| September | -            | -             | -            | -       | -     | 750.000 | -             | 1.000.000    | 875.000 |
| Oktober   | -            | -             | -            | -       | -     | 750.000 | -             | 1.000.000    | 875.000 |
| Nopember  | -            | -             | -            | -       | -     | 750.000 | -             | 1.000.000    | 875.000 |
| Desember  | -            | -             | -            | -       | -     | 750.000 | -             | 1.000.000    | 875.000 |
| Rata-rata | -            | -             | -            | -       | -     | 750.000 | -             | 1.000.000    | 875.000 |

Tabel 1.2.1.3

## Harga Produsen Perdesaan Kelompok Sayur-sayuran, 2012

## Cabe Merah (Rp/ 100 Kg)

| Bulan     | Lombok Barat | Lombok Tengah | Lombok Timur | Sumbawa   | Dompu     | Bima    | Sumbawa Barat | Lombok Utara | NTB       |
|-----------|--------------|---------------|--------------|-----------|-----------|---------|---------------|--------------|-----------|
| (1)       | (2)          | (3)           | (4)          | (5)       | (6)       | (7)     | (8)           | (9)          | (10)      |
| Januari   | 1.000.000    | 3.000.000     | 1.783.333    | 1.050.000 | 1.500.000 | 800.000 | -             | 700.000      | 1.404.762 |
| Februari  | 1.000.000    | 3.000.000     | 1.533.333    | 1.225.000 | 1.500.000 | 800.000 | -             | 600.000      | 1.379.762 |
| Maret     | 1.000.000    | 3.000.000     | 1.766.667    | 1.375.000 | 1.500.000 | 800.000 | -             | 1.200.000    | 1.520.238 |
| April     | 1.000.000    | 3.000.000     | 1.866.667    | 1.375.000 | 1.500.000 | 800.000 | -             | 1.500.000    | 1.577.381 |
| Mei       | 1.000.000    | 1.000.000     | 1.866.667    | 1.600.000 | 2.500.000 | 800.000 | -             | 1.000.000    | 1.395.238 |
| Juni      | 1.000.000    | 1.500.000     | 1.866.667    | 1.875.000 | 1.750.000 | 800.000 | -             | 1.000.000    | 1.398.810 |
| Juli      | 1.000.000    | 1.500.000     | 661.667      | 1.875.000 | 1.750.000 | 800.000 | -             | 1.000.000    | 1.226.667 |
| Agustus   | 900.000      | 1.200.000     | 675.000      | 2.025.000 | 1.750.000 | 800.000 | -             | 1.000.000    | 1.192.857 |
| September | 500.000      | 600.000       | 575.000      | 1.950.000 | 1.550.000 | 800.000 | -             | 1.000.000    | 996.429   |
| Oktober   | 500.000      | 700.000       | 916.667      | 1.475.000 | 1.800.000 | 800.000 | -             | 400.000      | 941.667   |
| Nopember  | 400.000      | 700.000       | 600.000      | 1.075.000 | 1.800.000 | 800.000 | -             | 700.000      | 867.857   |
| Desember  | 400.000      | 700.000       | 666.667      | 1.075.000 | 1.800.000 | 800.000 | -             | 700.000      | 877.381   |
| Rata-rata | 808.333      | 1.658.333     | 1.231.528    | 1.497.917 | 1.725.000 | 800.000 | -             | 900.000      | 1.231.587 |

Tabel 1.2.1.4

## Harga Produsen Perdesaan Kelompok Sayur-sayuran, 2012

## Cabe Rawit (Rp/ 100 Kg)

| Bulan     | Lombok Barat | Lombok Tengah | Lombok Timur | Sumbawa   | Dompu | Bima      | Sumbawa Barat | Lombok Utara | NTB       |
|-----------|--------------|---------------|--------------|-----------|-------|-----------|---------------|--------------|-----------|
| (1)       | (2)          | (3)           | (4)          | (5)       | (6)   | (7)       | (8)           | (9)          | (10)      |
| Januari   | -            | 1.250.000     | 2.250.000    | 1.600.000 | -     | 800.000   | -             | 600.000      | 1.300.000 |
| Februari  | -            | 1.650.000     | 2.516.667    | 1.850.000 | -     | 950.000   | -             | 1.600.000    | 1.713.333 |
| Maret     | -            | 2.050.000     | 2.783.333    | 2.350.000 | -     | 950.000   | -             | 1.800.000    | 1.986.667 |
| April     | -            | 2.050.000     | 3.183.333    | 2.350.000 | -     | 1.050.000 | -             | 2.000.000    | 2.126.667 |
| Mei       | -            | 1.250.000     | 2.350.000    | 1.600.000 | -     | 950.000   | -             | 2.000.000    | 1.630.000 |
| Juni      | -            | 1.312.500     | 1.666.667    | 1.725.000 | -     | 950.000   | -             | 2.000.000    | 1.530.833 |
| Juli      | -            | 1.312.500     | 1.583.333    | 1.825.000 | -     | 925.000   | -             | 2.000.000    | 1.529.167 |
| Agustus   | -            | 1.125.000     | 1.316.667    | 1.875.000 | -     | 925.000   | -             | 2.000.000    | 1.448.333 |
| September | -            | 1.087.500     | 1.083.333    | 1.575.000 | -     | 800.000   | -             | 2.000.000    | 1.309.167 |
| Oktober   | -            | 1.087.500     | 3.316.667    | 1.575.000 | -     | 900.000   | -             | 800.000      | 1.535.833 |
| Nopember  | -            | 1.087.500     | 900.000      | 1.200.000 | -     | 800.000   | -             | 800.000      | 957.500   |
| Desember  | -            | 1.100.000     | 283.333      | 1.200.000 | -     | 850.000   | -             | 800.000      | 846.667   |
| Rata-rata | -            | 1.363.542     | 1.936.111    | 1.727.083 | -     | 904.167   | -             | 1.533.333    | 1.492.847 |

Tabel 1.2.1.5

## Harga Produsen Perdesaan Kelompok Sayur-sayuran, 2012

## Kacang Panjang (Rp/ 100 Kg)

| Bulan     | Lombok Barat | Lombok Tengah | Lombok Timur | Sumbawa | Dompu   | Bima    | Sumbawa Barat | Lombok Utara | NTB     |
|-----------|--------------|---------------|--------------|---------|---------|---------|---------------|--------------|---------|
| (1)       | (2)          | (3)           | (4)          | (5)     | (6)     | (7)     | (8)           | (9)          | (10)    |
| Januari   | 450.000      | 395.000       | 375.000      | 500.000 | 300.000 | 300.000 | -             | 500.000      | 402.857 |
| Februari  | 450.000      | 395.000       | 375.000      | 500.000 | 300.000 | 300.000 | -             | 500.000      | 402.857 |
| Maret     | 250.000      | 346.250       | 350.000      | 450.000 | 300.000 | 300.000 | -             | 400.000      | 342.321 |
| April     | 250.000      | 346.250       | 350.000      | 450.000 | 300.000 | 300.000 | -             | 500.000      | 356.607 |
| Mei       | 250.000      | 328.750       | 400.000      | 450.000 | 300.000 | 300.000 | -             | 500.000      | 361.250 |
| Juni      | 530.000      | 367.500       | 400.000      | 450.000 | 300.000 | 325.000 | -             | 500.000      | 410.357 |
| Juli      | 225.000      | 341.250       | 383.333      | 450.000 | 300.000 | 315.000 | -             | 500.000      | 359.226 |
| Agustus   | 225.000      | 376.250       | 283.333      | 450.000 | 300.000 | 320.000 | -             | 500.000      | 350.655 |
| September | 200.000      | 345.000       | 383.333      | 450.000 | 300.000 | 300.000 | -             | 500.000      | 354.048 |
| Oktober   | 200.000      | 362.500       | 366.667      | 450.000 | 300.000 | 305.000 | -             | 500.000      | 354.881 |
| Nopember  | 200.000      | 362.500       | 366.667      | 500.000 | 300.000 | 325.000 | -             | 500.000      | 364.881 |
| Desember  | 200.000      | 350.000       | 366.667      | 500.000 | 300.000 | 325.000 | -             | 500.000      | 363.095 |
| Rata-rata | 285.833      | 359.688       | 366.667      | 466.667 | 300.000 | 309.583 | -             | 491.667      | 368.586 |

Tabel 1.2.1.6

## Harga Produsen Perdesaan Kelompok Sayur-sayuran, 2012

## Kangkung (Rp/ 100 Kg)

| Bulan     | Lombok Barat | Lombok Tengah | Lombok Timur | Sumbawa | Dompu   | Bima    | Sumbawa Barat | Lombok Utara | NTB     |
|-----------|--------------|---------------|--------------|---------|---------|---------|---------------|--------------|---------|
| (1)       | (2)          | (3)           | (4)          | (5)     | (6)     | (7)     | (8)           | (9)          | (10)    |
| Januari   | 400.000      | 230.000       | 190.000      | 400.000 | 300.000 | 300.000 | -             | 400.000      | 303.333 |
| Februari  | 450.000      | 255.000       | 223.333      | 425.000 | 200.000 | 300.000 | -             | 400.000      | 308.889 |
| Maret     | 500.000      | 255.000       | 223.333      | 400.000 | 200.000 | 290.000 | -             | 400.000      | 311.389 |
| April     | 500.000      | 255.000       | 233.333      | 400.000 | 200.000 | 290.000 | -             | 400.000      | 313.056 |
| Mei       | 250.000      | 255.000       | 293.333      | 425.000 | 200.000 | 290.000 | -             | 400.000      | 285.556 |
| Juni      | 375.000      | 255.000       | 351.667      | 425.000 | 250.000 | 290.000 | -             | 400.000      | 324.444 |
| Juli      | 500.000      | 236.667       | 351.667      | 400.000 | 250.000 | 280.000 | -             | 400.000      | 336.389 |
| Agustus   | 600.000      | 255.000       | 360.000      | 400.000 | 250.000 | 280.000 | -             | 400.000      | 357.500 |
| September | 600.000      | 241.667       | 283.333      | 425.000 | 250.000 | 280.000 | -             | 400.000      | 346.667 |
| Oktober   | 600.000      | 241.667       | 283.333      | 425.000 | 250.000 | 275.000 | -             | 400.000      | 345.833 |
| Nopember  | 600.000      | 241.667       | 295.000      | 475.000 | 250.000 | 275.000 | -             | 500.000      | 356.111 |
| Desember  | 600.000      | 241.667       | 260.000      | 475.000 | 250.000 | 275.000 | -             | 500.000      | 350.278 |
| Rata-rata | 497.917      | 246.944       | 279.028      | 422.917 | 237.500 | 285.417 | -             | 416.667      | 328.287 |

Tabel 1.2.1.7

## Harga Produsen Perdesaan Kelompok Sayur-sayuran, 2012

## Ketimun (Rp/100 Kg)

| Bulan     | Lombok Barat | Lombok Tengah | Lombok Timur | Sumbawa | Dompu | Bima | Sumbawa Barat | Lombok Utara | NTB     |
|-----------|--------------|---------------|--------------|---------|-------|------|---------------|--------------|---------|
| (1)       | (2)          | (3)           | (4)          | (5)     | (6)   | (7)  | (8)           | (9)          | (10)    |
| Januari   | 275.000      | 250.000       | 350.000      | 350.000 | -     | -    | -             | 200.000      | 285.000 |
| Februari  | 275.000      | 250.000       | 350.000      | 350.000 | -     | -    | -             | 200.000      | 285.000 |
| Maret     | 275.000      | 300.000       | 350.000      | 350.000 | -     | -    | -             | 200.000      | 295.000 |
| April     | 275.000      | 250.000       | 350.000      | 350.000 | -     | -    | -             | 200.000      | 285.000 |
| Mei       | 275.000      | 275.000       | 400.000      | 300.000 | -     | -    | -             | 200.000      | 290.000 |
| Juni      | 275.000      | 275.000       | 400.000      | 250.000 | -     | -    | -             | 200.000      | 280.000 |
| Juli      | 275.000      | 325.000       | 400.000      | 250.000 | -     | -    | -             | 200.000      | 290.000 |
| Agustus   | 275.000      | 325.000       | 400.000      | 350.000 | -     | -    | -             | 200.000      | 310.000 |
| September | 275.000      | 325.000       | 400.000      | 350.000 | -     | -    | -             | 200.000      | 310.000 |
| Oktober   | 275.000      | 325.000       | 400.000      | 350.000 | -     | -    | -             | 200.000      | 310.000 |
| Nopember  | 275.000      | 325.000       | 400.000      | 350.000 | -     | -    | -             | 200.000      | 310.000 |
| Desember  | 275.000      | 325.000       | 400.000      | 350.000 | -     | -    | -             | 200.000      | 310.000 |
| Rata-rata | 275.000      | 295.833       | 383.333      | 329.167 | -     | -    | -             | 200.000      | 296.667 |

Tabel 1.2.1.8

## Harga Produsen Perdesaan Kelompok Sayur-sayuran, 2012

## Kol Kubis (Rp/ 100 Kg)

| Bulan     | Lombok Barat | Lombok Tengah | Lombok Timur | Sumbawa | Dompu | Bima | Sumbawa Barat | Lombok Utara | NTB     |
|-----------|--------------|---------------|--------------|---------|-------|------|---------------|--------------|---------|
| (1)       | (2)          | (3)           | (4)          | (5)     | (6)   | (7)  | (8)           | (9)          | (10)    |
| Januari   | -            | -             | 140.000      | 500.000 | -     | -    | -             | -            | 320.000 |
| Februari  | -            | -             | 140.000      | 500.000 | -     | -    | -             | -            | 320.000 |
| Maret     | -            | -             | 140.000      | 500.000 | -     | -    | -             | -            | 320.000 |
| April     | -            | -             | 165.000      | 500.000 | -     | -    | -             | -            | 332.500 |
| Mei       | -            | -             | 175.000      | 500.000 | -     | -    | -             | -            | 337.500 |
| Juni      | -            | -             | 175.000      | 500.000 | -     | -    | -             | -            | 337.500 |
| Juli      | -            | -             | 150.000      | 500.000 | -     | -    | -             | -            | 325.000 |
| Agustus   | -            | -             | 60.000       | 600.000 | -     | -    | -             | -            | 330.000 |
| September | -            | -             | 75.000       | 600.000 | -     | -    | -             | -            | 337.500 |
| Oktober   | -            | -             | 85.000       | 600.000 | -     | -    | -             | -            | 342.500 |
| Nopember  | -            | -             | 115.000      | 500.000 | -     | -    | -             | -            | 307.500 |
| Desember  | -            | -             | 80.000       | 500.000 | -     | -    | -             | -            | 290.000 |
| Rata-rata | -            | -             | 125.000      | 525.000 | -     | -    | -             | -            | 325.000 |

Tabel 1.2.1.9

## Harga Produsen Perdesaan Kelompok Sayur-sayuran, 2012

## Terong Panjang (Rp/100 Kg)

| Bulan     | Lombok Barat | Lombok Tengah | Lombok Timur | Sumbawa | Dompu   | Bima | Sumbawa Barat | Lombok Utara | NTB     |
|-----------|--------------|---------------|--------------|---------|---------|------|---------------|--------------|---------|
| (1)       | (2)          | (3)           | (4)          | (5)     | (6)     | (7)  | (8)           | (9)          | (10)    |
| Januari   | 200.000      | 200.000       | 100.000      | 300.000 | 600.000 | -    | -             | 150.000      | 280.000 |
| Februari  | 200.000      | 200.000       | 120.000      | 300.000 | 600.000 | -    | -             | 150.000      | 284.000 |
| Maret     | 200.000      | 200.000       | 120.000      | 300.000 | 600.000 | -    | -             | 150.000      | 284.000 |
| April     | 200.000      | 200.000       | 140.000      | 300.000 | 600.000 | -    | -             | 250.000      | 288.000 |
| Mei       | 200.000      | 200.000       | 130.000      | 300.000 | 600.000 | -    | -             | 150.000      | 286.000 |
| Juni      | 200.000      | 200.000       | 140.000      | 300.000 | 600.000 | -    | -             | 250.000      | 288.000 |
| Juli      | 200.000      | 200.000       | 140.000      | 300.000 | 600.000 | -    | -             | 250.000      | 288.000 |
| Agustus   | 200.000      | 275.000       | 175.000      | 350.000 | 600.000 | -    | -             | 250.000      | 320.000 |
| September | 200.000      | 275.000       | 175.000      | 350.000 | 300.000 | -    | -             | 250.000      | 260.000 |
| Oktober   | 200.000      | 275.000       | 90.000       | 350.000 | 600.000 | -    | -             | 250.000      | 303.000 |
| Nopember  | 200.000      | 275.000       | 145.000      | 350.000 | 250.000 | -    | -             | 250.000      | 244.000 |
| Desember  | 200.000      | 275.000       | 175.000      | 350.000 | 400.000 | -    | -             | 250.000      | 280.000 |
| Rata-rata | 200.000      | 231.250       | 137.500      | 320.833 | 529.167 | -    | -             | 216.667      | 283.750 |

Tabel 1.2.1.10

## Harga Produsen Perdesaan Kelompok Sayur-sayuran, 2012

## Tomat Sayur (Rp/ 100 Kg)

| Bulan     | Lombok Barat | Lombok Tengah | Lombok Timur | Sumbawa   | Dompu   | Bima    | Sumbawa Barat | Lombok Utara | NTB     |
|-----------|--------------|---------------|--------------|-----------|---------|---------|---------------|--------------|---------|
| (1)       | (2)          | (3)           | (4)          | (5)       | (6)     | (7)     | (8)           | (9)          | (10)    |
| Januari   | 909.000      | 500.000       | 762.500      | 800.000   | 600.000 | 300.000 | -             | 150.000      | 574.500 |
| Februari  | 909.000      | 525.000       | 725.000      | 1.000.000 | 600.000 | 400.000 | -             | 600.000      | 679.857 |
| Maret     | 200.000      | 525.000       | 671.425      | 850.000   | 600.000 | 400.000 | -             | 700.000      | 563.775 |
| April     | 200.000      | 375.000       | 658.925      | 850.000   | 600.000 | 400.000 | -             | 700.000      | 540.561 |
| Mei       | 200.000      | 300.000       | 368.750      | 600.000   | 600.000 | 300.000 | -             | 250.000      | 374.107 |
| Juni      | 200.000      | 300.000       | 468.750      | 600.000   | 600.000 | 300.000 | -             | 400.000      | 409.821 |
| Juli      | 200.000      | 225.000       | 418.750      | 600.000   | 600.000 | 350.000 | -             | 400.000      | 399.107 |
| Agustus   | 200.000      | 225.000       | 257.500      | 650.000   | 600.000 | 370.000 | -             | 400.000      | 386.071 |
| September | 100.000      | 262.500       | 270.000      | 650.000   | 600.000 | 330.000 | -             | 400.000      | 373.214 |
| Oktober   | 200.000      | 257.500       | 235.000      | 300.000   | 600.000 | 340.000 | -             | 300.000      | 318.929 |
| Nopember  | 200.000      | 207.500       | 260.000      | 300.000   | 600.000 | 320.000 | -             | 300.000      | 312.500 |
| Desember  | 200.000      | 212.500       | 212.500      | 300.000   | 600.000 | 320.000 | -             | 300.000      | 306.429 |
| Rata-rata | 309.833      | 326.250       | 442.425      | 625.000   | 600.000 | 344.167 | -             | 408.333      | 436.573 |

Tabel 1.2.2.1

## Harga Produsen Perdesaan Kelompok Buah-buahan, 2012

## Durian(Rp/10 Buah)

| Bulan     | Lombok Barat | Lombok Tengah | Lombok Timur | Sumbawa | Dompu | Bima | Sumbawa Barat | Lombok Utara | NTB     |
|-----------|--------------|---------------|--------------|---------|-------|------|---------------|--------------|---------|
| (1)       | (2)          | (3)           | (4)          | (5)     | (6)   | (7)  | (8)           | (9)          | (10)    |
| Januari   | 150.000      | 450.000       | -            | -       | -     | -    | -             | 200.000      | 266.667 |
| Februari  | 150.000      | 550.000       | -            | -       | -     | -    | -             | 200.000      | 300.000 |
| Maret     | 150.000      | 550.000       | -            | -       | -     | -    | -             | 200.000      | 300.000 |
| April     | 150.000      | 550.000       | -            | -       | -     | -    | -             | 200.000      | 300.000 |
| Mei       | 150.000      | 550.000       | -            | -       | -     | -    | -             | 200.000      | 300.000 |
| Juni      | 150.000      | 550.000       | -            | -       | -     | -    | -             | 200.000      | 300.000 |
| Juli      | 150.000      | 550.000       | -            | -       | -     | -    | -             | 200.000      | 300.000 |
| Agustus   | 150.000      | 550.000       | -            | -       | -     | -    | -             | 200.000      | 300.000 |
| September | 150.000      | 550.000       | -            | -       | -     | -    | -             | 200.000      | 300.000 |
| Oktober   | 150.000      | 550.000       | -            | -       | -     | -    | -             | 200.000      | 300.000 |
| Nopember  | 150.000      | 550.000       | -            | -       | -     | -    | -             | 200.000      | 300.000 |
| Desember  | 150.000      | 450.000       | -            | -       | -     | -    | -             | 200.000      | 266.667 |
| Rata-rata | 150.000      | 533.333       | -            | -       | -     | -    | -             | 200.000      | 294.444 |

Tabel 1.2.2.2

## Harga Produsen Perdesaan Kelompok Buah-buahan, 2012

## Jambu Biji (Rp/ 100 Kg)

| Bulan     | Lombok Barat | Lombok Tengah | Lombok Timur | Sumbawa | Dompu   | Bima | Sumbawa Barat | Lombok Utara | NTB     |
|-----------|--------------|---------------|--------------|---------|---------|------|---------------|--------------|---------|
| (1)       | (2)          | (3)           | (4)          | (5)     | (6)     | (7)  | (8)           | (9)          | (10)    |
| Januari   | -            | -             | -            | -       | 150.000 | -    | -             | -            | 150.000 |
| Februari  | -            | -             | -            | -       | 150.000 | -    | -             | -            | 150.000 |
| Maret     | -            | -             | -            | -       | 150.000 | -    | -             | -            | 150.000 |
| April     | -            | -             | -            | -       | 150.000 | -    | -             | -            | 150.000 |
| Mei       | -            | -             | -            | -       | 150.000 | -    | -             | -            | 150.000 |
| Juni      | -            | -             | -            | -       | 150.000 | -    | -             | -            | 150.000 |
| Juli      | -            | -             | -            | -       | 150.000 | -    | -             | -            | 150.000 |
| Agustus   | -            | -             | -            | -       | 150.000 | -    | -             | -            | 150.000 |
| September | -            | -             | -            | -       | 200.000 | -    | -             | -            | 200.000 |
| Oktober   | -            | -             | -            | -       | 200.000 | -    | -             | -            | 200.000 |
| Nopember  | -            | -             | -            | -       | 200.000 | -    | -             | -            | 200.000 |
| Desember  | -            | -             | -            | -       | 200.000 | -    | -             | -            | 200.000 |
| Rata-rata | -            | -             | -            | -       | 166.667 | -    | -             | -            | 166.667 |

Tabel 1.2.2.3

## Harga Produsen Perdesaan Kelompok Buah-buahan, 2012

## Pepaya (Rp/ 100 Kg)

| Bulan     | Lombok Barat | Lombok Tengah | Lombok Timur | Sumbawa | Dompu   | Bima    | Sumbawa Barat | Lombok Utara | NTB     |
|-----------|--------------|---------------|--------------|---------|---------|---------|---------------|--------------|---------|
| (1)       | (2)          | (3)           | (4)          | (5)     | (6)     | (7)     | (8)           | (9)          | (10)    |
| Januari   | 250.000      | 502.500       | 354.000      | 425.000 | 175.000 | 900.000 | -             | -            | 434.417 |
| Februari  | 250.000      | 525.000       | 354.000      | 425.000 | 175.000 | 900.000 | -             | -            | 438.167 |
| Maret     | 250.000      | 525.000       | 344.000      | 375.000 | 200.000 | 900.000 | -             | -            | 432.333 |
| April     | 250.000      | 525.000       | 328.000      | 375.000 | 200.000 | 900.000 | -             | -            | 429.667 |
| Mei       | 250.000      | 525.000       | 344.000      | 375.000 | 200.000 | 900.000 | -             | -            | 432.333 |
| Juni      | 250.000      | 525.000       | 344.000      | 375.000 | 200.000 | 900.000 | -             | -            | 432.333 |
| Juli      | 250.000      | 525.000       | 364.000      | 325.000 | 200.000 | 900.000 | -             | -            | 427.333 |
| Agustus   | 250.000      | 525.000       | 364.000      | 375.000 | 170.000 | 900.000 | -             | -            | 430.667 |
| September | 250.000      | 525.000       | 364.000      | 375.000 | 175.000 | 900.000 | -             | -            | 431.500 |
| Oktober   | 250.000      | 525.000       | 364.000      | 375.000 | 175.000 | 900.000 | -             | -            | 431.500 |
| Nopember  | 250.000      | 525.000       | 364.000      | 375.000 | 175.000 | 900.000 | -             | -            | 431.500 |
| Desember  | 250.000      | 625.000       | 364.000      | 375.000 | 175.000 | 900.000 | -             | -            | 448.167 |
| Rata-rata | 250.000      | 531.458       | 354.333      | 379.167 | 185.000 | 900.000 | -             | -            | 433.326 |

Tabel 1.2.2.4

## Harga Produsen Perdesaan Kelompok Buah-buahan, 2012

## Pisang Ambon (Rp/10 Sisir)

| Bulan     | Lombok Barat | Lombok Tengah | Lombok Timur | Sumbawa | Dompu   | Bima    | Sumbawa Barat | Lombok Utara | NTB     |
|-----------|--------------|---------------|--------------|---------|---------|---------|---------------|--------------|---------|
| (1)       | (2)          | (3)           | (4)          | (5)     | (6)     | (7)     | (8)           | (9)          | (10)    |
| Januari   | -            | 65.000        | 155.000      | 82.500  | 160.000 | 110.000 | -             | 50.000       | 103.750 |
| Februari  | -            | 68.333        | 155.000      | 82.500  | 160.000 | 110.000 | -             | 50.000       | 104.306 |
| Maret     | -            | 58.333        | 155.000      | 70.000  | 160.000 | 110.000 | -             | 50.000       | 100.556 |
| April     | -            | 63.333        | 155.000      | 70.000  | 160.000 | 110.000 | -             | 50.000       | 101.389 |
| Mei       | -            | 70.000        | 155.000      | 75.000  | 160.000 | 115.000 | -             | 50.000       | 104.167 |
| Juni      | -            | 70.000        | 155.000      | 75.000  | 160.000 | 115.000 | -             | 50.000       | 104.167 |
| Juli      | -            | 73.333        | 155.000      | 75.000  | 160.000 | 115.000 | -             | 50.000       | 104.722 |
| Agustus   | -            | 70.000        | 225.000      | 85.000  | 150.000 | 115.000 | -             | 50.000       | 115.833 |
| September | -            | 73.333        | 180.000      | 85.000  | 150.000 | 115.000 | -             | 50.000       | 108.889 |
| Oktober   | -            | 73.333        | 180.000      | 90.000  | 150.000 | 115.000 | -             | 50.000       | 109.722 |
| Nopember  | -            | 70.000        | 180.000      | 85.000  | 150.000 | 115.000 | -             | 50.000       | 108.333 |
| Desember  | -            | 70.000        | 180.000      | 85.000  | 150.000 | 115.000 | -             | 50.000       | 108.333 |
| Rata-rata | -            | 68.750        | 169.167      | 80.000  | 155.833 | 113.333 | -             | 50.000       | 106.181 |

Tabel 1.2.2.6

## Harga Produsen Perdesaan Kelompok Buah-buahan, 2012

## Pisang Kepok (Rp/10 Sisir )

| Bulan     | Lombok Barat | Lombok Tengah | Lombok Timur | Sumbawa | Dompu   | Bima | Sumbawa Barat | Lombok Utara | NTB     |
|-----------|--------------|---------------|--------------|---------|---------|------|---------------|--------------|---------|
| (1)       | (2)          | (3)           | (4)          | (5)     | (6)     | (7)  | (8)           | (9)          | (10)    |
| Januari   | -            | -             | -            | 150.000 | 160.000 | -    | -             | -            | 155.000 |
| Februari  | -            | -             | -            | 150.000 | 160.000 | -    | -             | -            | 155.000 |
| Maret     | -            | -             | -            | 150.000 | 160.000 | -    | -             | -            | 155.000 |
| April     | -            | -             | -            | 150.000 | 160.000 | -    | -             | -            | 155.000 |
| Mei       | -            | -             | -            | 150.000 | 160.000 | -    | -             | -            | 155.000 |
| Juni      | -            | -             | -            | 150.000 | 160.000 | -    | -             | -            | 155.000 |
| Juli      | -            | -             | -            | 150.000 | 160.000 | -    | -             | -            | 155.000 |
| Agustus   | -            | -             | -            | 150.000 | 80.000  | -    | -             | -            | 115.000 |
| September | -            | -             | -            | 150.000 | 80.000  | -    | -             | -            | 115.000 |
| Oktober   | -            | -             | -            | 150.000 | 80.000  | -    | -             | -            | 115.000 |
| Nopember  | -            | -             | -            | 150.000 | 80.000  | -    | -             | -            | 115.000 |
| Desember  | -            | -             | -            | 150.000 | 80.000  | -    | -             | -            | 115.000 |
| Rata-rata | -            | -             | -            | 150.000 | 126.667 | -    | -             | -            | 138.333 |

Tabel 1.2.2.5

## Harga Produsen Perdesaan Kelompok Buah-buahan, 2012

## Rambutan (Rp/ 100 Kg)

| Bulan     | Lombok Barat | Lombok Tengah | Lombok Timur | Sumbawa | Dompu | Bima | Sumbawa Barat | Lombok Utara | NTB     |
|-----------|--------------|---------------|--------------|---------|-------|------|---------------|--------------|---------|
| (1)       | (2)          | (3)           | (4)          | (5)     | (6)   | (7)  | (8)           | (9)          | (10)    |
| Januari   | -            | 450.000       | -            | -       | -     | -    | -             | 600.000      | 525.000 |
| Februari  | -            | 450.000       | -            | -       | -     | -    | -             | 600.000      | 525.000 |
| Maret     | -            | 450.000       | -            | -       | -     | -    | -             | 600.000      | 525.000 |
| April     | -            | 450.000       | -            | -       | -     | -    | -             | 600.000      | 525.000 |
| Mei       | -            | 450.000       | -            | -       | -     | -    | -             | 600.000      | 525.000 |
| Juni      | -            | 450.000       | -            | -       | -     | -    | -             | 600.000      | 525.000 |
| Juli      | -            | 450.000       | -            | -       | -     | -    | -             | 600.000      | 525.000 |
| Agustus   | -            | 450.000       | -            | -       | -     | -    | -             | 600.000      | 525.000 |
| September | -            | 450.000       | -            | -       | -     | -    | -             | 600.000      | 525.000 |
| Oktober   | -            | 450.000       | -            | -       | -     | -    | -             | 600.000      | 525.000 |
| Nopember  | -            | 450.000       | -            | -       | -     | -    | -             | 600.000      | 525.000 |
| Desember  | -            | 450.000       | -            | -       | -     | -    | -             | 600.000      | 525.000 |
| Rata-rata | -            | 450.000       | -            | -       | -     | -    | -             | 600.000      | 525.000 |

Tabel 1.2.2.7

## Harga Produsen Perdesaan Kelompok Buah-buahan, 2012

## Sawo (Rp/ 100 Kg)

| Bulan     | Lombok Barat | Lombok Tengah | Lombok Timur | Sumbawa | Dompu | Bima | Sumbawa Barat | Lombok Utara | NTB     |
|-----------|--------------|---------------|--------------|---------|-------|------|---------------|--------------|---------|
| (1)       | (2)          | (3)           | (4)          | (5)     | (6)   | (7)  | (8)           | (9)          | (10)    |
| Januari   | -            | -             | -            | 750.000 | -     | -    | -             | -            | 750.000 |
| Februari  | -            | -             | -            | 750.000 | -     | -    | -             | -            | 750.000 |
| Maret     | -            | -             | -            | 750.000 | -     | -    | -             | -            | 750.000 |
| April     | -            | -             | -            | 750.000 | -     | -    | -             | -            | 750.000 |
| Mei       | -            | -             | -            | 750.000 | -     | -    | -             | -            | 750.000 |
| Juni      | -            | -             | -            | 750.000 | -     | -    | -             | -            | 750.000 |
| Juli      | -            | -             | -            | 750.000 | -     | -    | -             | -            | 750.000 |
| Agustus   | -            | -             | -            | 825.000 | -     | -    | -             | -            | 825.000 |
| September | -            | -             | -            | 825.000 | -     | -    | -             | -            | 825.000 |
| Oktober   | -            | -             | -            | 750.000 | -     | -    | -             | -            | 750.000 |
| Nopember  | -            | -             | -            | 750.000 | -     | -    | -             | -            | 750.000 |
| Desember  | -            | -             | -            | 750.000 | -     | -    | -             | -            | 750.000 |
| Rata-rata | -            | -             | -            | 762.500 | -     | -    | -             | -            | 762.500 |

Tabel 1.3.1

## Harga Produsen Perdesaan Kelompok Tanaman Perkebunan Rakyat, 2012

## Kelapa Belum di Kupas (Rp/100 Butir)

| Bulan     | Lombok Barat | Lombok Tengah | Lombok Timur | Sumbawa | Dompu | Bima | Sumbawa Barat | Lombok Utara | NTB     |
|-----------|--------------|---------------|--------------|---------|-------|------|---------------|--------------|---------|
| (1)       | (2)          | (3)           | (4)          | (5)     | (6)   | (7)  | (8)           | (9)          | (10)    |
| Januari   | -            | -             | 177.500      | -       | -     | -    | -             | 80.000       | 128.750 |
| Februari  | -            | -             | 210.000      | -       | -     | -    | -             | 90.000       | 150.000 |
| Maret     | -            | -             | 210.000      | -       | -     | -    | -             | 90.000       | 150.000 |
| April     | -            | -             | 210.000      | -       | -     | -    | -             | 175.000      | 192.500 |
| Mei       | -            | -             | 210.000      | -       | -     | -    | -             | 90.000       | 150.000 |
| Juni      | -            | -             | 210.000      | -       | -     | -    | -             | 90.000       | 150.000 |
| Juli      | -            | -             | 215.000      | -       | -     | -    | -             | 90.000       | 152.500 |
| Agustus   | -            | -             | 225.000      | -       | -     | -    | -             | 90.000       | 157.500 |
| September | -            | -             | 225.000      | -       | -     | -    | -             | 90.000       | 157.500 |
| Oktober   | -            | -             | 225.000      | -       | -     | -    | -             | 90.000       | 157.500 |
| Nopember  | -            | -             | 225.000      | -       | -     | -    | -             | 90.000       | 157.500 |
| Desember  | -            | -             | 225.000      | -       | -     | -    | -             | 90.000       | 157.500 |
| Rata-rata | -            | -             | 213.958      | -       | -     | -    | -             | 96.250       | 155.104 |

Tabel 1.3.2

## Harga Produsen Perdesaan Kelompok Tanaman Perkebunan Rakyat, 2012

## Coklat Biji (Rp/ 100 Kg)

| Bulan     | Lombok Barat | Lombok Tengah | Lombok Timur | Sumbawa | Dompu | Bima | Sumbawa Barat | Lombok Utara | NTB       |
|-----------|--------------|---------------|--------------|---------|-------|------|---------------|--------------|-----------|
| (1)       | (2)          | (3)           | (4)          | (5)     | (6)   | (7)  | (8)           | (9)          | (10)      |
| Januari   | -            | -             | -            | -       | -     | -    | -             | 1.500.000    | 1.500.000 |
| Februari  | -            | -             | -            | -       | -     | -    | -             | 1.500.000    | 1.500.000 |
| Maret     | -            | -             | -            | -       | -     | -    | -             | 1.800.000    | 1.800.000 |
| April     | -            | -             | -            | -       | -     | -    | -             | 1.500.000    | 1.500.000 |
| Mei       | -            | -             | -            | -       | -     | -    | -             | 1.600.000    | 1.600.000 |
| Juni      | -            | -             | -            | -       | -     | -    | -             | 1.600.000    | 1.600.000 |
| Juli      | -            | -             | -            | -       | -     | -    | -             | 1.600.000    | 1.600.000 |
| Agustus   | -            | -             | -            | -       | -     | -    | -             | 1.600.000    | 1.600.000 |
| September | -            | -             | -            | -       | -     | -    | -             | 1.600.000    | 1.600.000 |
| Oktober   | -            | -             | -            | -       | -     | -    | -             | 1.800.000    | 1.800.000 |
| Nopember  | -            | -             | -            | -       | -     | -    | -             | 1.800.000    | 1.800.000 |
| Desember  | -            | -             | -            | -       | -     | -    | -             | 1.800.000    | 1.800.000 |
| Rata-rata | -            | -             | -            | -       | -     | -    | -             | 1.641.667    | 1.641.667 |

Tabel 1.3.3

## Harga Produsen Perdesaan Kelompok Tanaman Perkebunan Rakyat, 2012

## Biji Jambu Mente dikupas (Rp/ 100 Kg)

| Bulan     | Lombok Barat | Lombok Tengah | Lombok Timur | Sumbawa | Dompu | Bima | Sumbawa Barat | Lombok Utara | NTB       |
|-----------|--------------|---------------|--------------|---------|-------|------|---------------|--------------|-----------|
| (1)       | (2)          | (3)           | (4)          | (5)     | (6)   | (7)  | (8)           | (9)          | (10)      |
| Januari   | -            | -             | -            | -       | -     | -    | -             | 7.000.000    | 7.000.000 |
| Februari  | -            | -             | -            | -       | -     | -    | -             | 7.000.000    | 7.000.000 |
| Maret     | -            | -             | -            | -       | -     | -    | -             | 7.000.000    | 7.000.000 |
| April     | -            | -             | -            | -       | -     | -    | -             | 7.000.000    | 7.000.000 |
| Mei       | -            | -             | -            | -       | -     | -    | -             | 7.000.000    | 7.000.000 |
| Juni      | -            | -             | -            | -       | -     | -    | -             | 7.000.000    | 7.000.000 |
| Juli      | -            | -             | -            | -       | -     | -    | -             | 8.000.000    | 8.000.000 |
| Agustus   | -            | -             | -            | -       | -     | -    | -             | 8.000.000    | 8.000.000 |
| September | -            | -             | -            | -       | -     | -    | -             | 7.500.000    | 7.500.000 |
| Oktober   | -            | -             | -            | -       | -     | -    | -             | 7.500.000    | 7.500.000 |
| Nopember  | -            | -             | -            | -       | -     | -    | -             | 7.500.000    | 7.500.000 |
| Desember  | -            | -             | -            | -       | -     | -    | -             | 7.500.000    | 7.500.000 |
| Rata-rata | -            | -             | -            | -       | -     | -    | -             | 7.333.333    | 7.333.333 |

Tabel 1.4.1

## Harga Produsen Perdesaan Kelompok Peternakan, 2012

## Sapi Potong (Rp/ekor)

| Bulan     | Lombok Barat | Lombok Tengah | Lombok Timur | Sumbawa   | Dompu     | Bima      | Sumbawa Barat | Lombok Utara | NTB       |
|-----------|--------------|---------------|--------------|-----------|-----------|-----------|---------------|--------------|-----------|
| (1)       | (2)          | (3)           | (4)          | (5)       | (6)       | (7)       | (8)           | (9)          | (10)      |
| Januari   | -            | 6.000.000     | 6.875.000    | 3.900.000 | 5.000.000 | 5.166.667 | -             | -            | 5.388.333 |
| Februari  | -            | 6.000.000     | 6.875.000    | 3.900.000 | 5.100.000 | 5.166.667 | -             | -            | 5.408.333 |
| Maret     | -            | 6.000.000     | 6.875.000    | 3.900.000 | 5.000.000 | 5.166.667 | -             | -            | 5.388.333 |
| April     | -            | 6.000.000     | 6.500.000    | 3.900.000 | 5.100.000 | 4.916.667 | -             | -            | 5.283.333 |
| Mei       | -            | 6.000.000     | 6.500.000    | 3.900.000 | 4.750.000 | 4.916.667 | -             | -            | 5.213.333 |
| Juni      | -            | 6.000.000     | 6.550.000    | 3.900.000 | 4.750.000 | 5.000.000 | -             | -            | 5.240.000 |
| Juli      | -            | 6.000.000     | 6.550.000    | 3.900.000 | 4.500.000 | 5.050.000 | -             | -            | 5.200.000 |
| Agustus   | -            | 6.575.000     | 7.025.000    | 3.900.000 | 4.750.000 | 5.083.333 | -             | -            | 5.466.667 |
| September | -            | 6.575.000     | 6.900.000    | 3.900.000 | 4.750.000 | 5.083.333 | -             | -            | 5.441.667 |
| Oktober   | -            | 6.575.000     | 6.750.000    | 3.900.000 | 4.750.000 | 5.000.000 | -             | -            | 5.395.000 |
| Nopember  | -            | 6.575.000     | 7.000.000    | 4.025.000 | 4.750.000 | 5.000.000 | -             | -            | 5.470.000 |
| Desember  | -            | 6.575.000     | 6.750.000    | 4.025.000 | 4.750.000 | 5.000.000 | -             | -            | 5.420.000 |
| Rata-rata | -            | 6.239.583     | 6.762.500    | 3.920.833 | 4.829.167 | 5.045.833 | -             | -            | 5.359.583 |

Tabel 1.4.2

## Harga Produsen Perdesaan Kelompok Peternakan, 2012

## Kerbau (Rp/ekor)

| Bulan     | Lombok Barat | Lombok Tengah | Lombok Timur | Sumbawa   | Dompu     | Bima      | Sumbawa Barat | Lombok Utara | NTB       |
|-----------|--------------|---------------|--------------|-----------|-----------|-----------|---------------|--------------|-----------|
| (1)       | (2)          | (3)           | (4)          | (5)       | (6)       | (7)       | (8)           | (9)          | (10)      |
| Januari   | -            | 6.825.000     | -            | 3.500.000 | 7.000.000 | 5.125.000 | -             | -            | 5.612.500 |
| Februari  | -            | 6.825.000     | -            | 3.800.000 | 7.000.000 | 5.125.000 | -             | -            | 5.687.500 |
| Maret     | -            | 6.825.000     | -            | 3.800.000 | 7.000.000 | 5.125.000 | -             | -            | 5.687.500 |
| April     | -            | 6.825.000     | -            | 3.800.000 | 7.000.000 | 5.575.000 | -             | -            | 5.800.000 |
| Mei       | -            | 6.825.000     | -            | 3.800.000 | 7.000.000 | 4.625.000 | -             | -            | 5.562.500 |
| Juni      | -            | 6.825.000     | -            | 3.800.000 | 7.000.000 | 4.625.000 | -             | -            | 5.562.500 |
| Juli      | -            | 6.825.000     | -            | 3.800.000 | 6.250.000 | 4.800.000 | -             | -            | 5.418.750 |
| Agustus   | -            | 7.375.000     | -            | 3.800.000 | 6.500.000 | 5.100.000 | -             | -            | 5.693.750 |
| September | -            | 7.375.000     | -            | 3.800.000 | 6.500.000 | 5.100.000 | -             | -            | 5.693.750 |
| Oktober   | -            | 7.375.000     | -            | 3.800.000 | 7.000.000 | 4.100.000 | -             | -            | 5.568.750 |
| Nopember  | -            | 7.375.000     | -            | 5.000.000 | 7.000.000 | 4.100.000 | -             | -            | 5.868.750 |
| Desember  | -            | 7.375.000     | -            | 5.000.000 | 7.000.000 | 4.100.000 | -             | -            | 5.868.750 |
| Rata-rata | -            | 7.054.167     | -            | 3.975.000 | 6.854.167 | 4.791.667 | -             | -            | 5.668.750 |

Tabel 1.4.3

## Harga Produsen Perdesaan Kelompok Peternakan, 2012

## Kambing (Rp/ekor)

| Bulan     | Lombok Barat | Lombok Tengah | Lombok Timur | Sumbawa | Dompu   | Bima    | Sumbawa Barat | Lombok Utara | NTB     |
|-----------|--------------|---------------|--------------|---------|---------|---------|---------------|--------------|---------|
| (1)       | (2)          | (3)           | (4)          | (5)     | (6)     | (7)     | (8)           | (9)          | (10)    |
| Januari   | -            | 1.025.000     | 750.000      | 750.000 | 450.000 | 450.000 | -             | -            | 685.000 |
| Februari  | -            | 1.025.000     | 750.000      | 750.000 | 500.000 | 450.000 | -             | -            | 695.000 |
| Maret     | -            | 1.025.000     | 750.000      | 750.000 | 500.000 | 450.000 | -             | -            | 695.000 |
| April     | -            | 1.025.000     | 725.000      | 750.000 | 500.000 | 450.000 | -             | -            | 690.000 |
| Mei       | -            | 1.037.500     | 600.000      | 750.000 | 500.000 | 400.000 | -             | -            | 657.500 |
| Juni      | -            | 1.037.500     | 600.000      | 750.000 | 450.000 | 300.000 | -             | -            | 627.500 |
| Juli      | -            | 1.037.500     | 600.000      | 750.000 | 450.000 | 300.000 | -             | -            | 627.500 |
| Agustus   | -            | 1.037.500     | 660.000      | 750.000 | 500.000 | 450.000 | -             | -            | 679.500 |
| September | -            | 1.037.500     | 675.000      | 750.000 | 500.000 | 450.000 | -             | -            | 682.500 |
| Oktober   | -            | 1.037.500     | 800.000      | 750.000 | 500.000 | 450.000 | -             | -            | 707.500 |
| Nopember  | -            | 1.087.500     | 737.500      | 750.000 | 500.000 | 650.000 | -             | -            | 745.000 |
| Desember  | -            | 1.087.500     | 725.000      | 750.000 | 600.000 | 650.000 | -             | -            | 762.500 |
| Rata-rata | -            | 1.041.667     | 697.708      | 750.000 | 495.833 | 454.167 | -             | -            | 687.875 |

Tabel 1.4.4

## Harga Produsen Perdesaan Kelompok Peternakan, 2012

## Itik/bebek (Rp/Ekor)

| Bulan     | Lombok Barat | Lombok Tengah | Lombok Timur | Sumbawa | Dompu  | Bima   | Sumbawa Barat | Lombok Utara | NTB    |
|-----------|--------------|---------------|--------------|---------|--------|--------|---------------|--------------|--------|
| (1)       | (2)          | (3)           | (4)          | (5)     | (6)    | (7)    | (8)           | (9)          | (10)   |
| Januari   | -            | 48.750        | 42.500       | 30.000  | 27.500 | 54.000 | -             | -            | 40.550 |
| Februari  | -            | 48.750        | 42.500       | 30.000  | 27.500 | 54.000 | -             | -            | 40.550 |
| Maret     | -            | 48.750        | 42.500       | 30.000  | 27.500 | 54.000 | -             | -            | 40.550 |
| April     | -            | 48.750        | 42.500       | 30.000  | 27.500 | 59.000 | -             | -            | 41.550 |
| Mei       | -            | 49.500        | 43.750       | 35.000  | 27.500 | 54.000 | -             | -            | 41.950 |
| Juni      | -            | 48.250        | 42.500       | 30.000  | 27.500 | 54.000 | -             | -            | 40.450 |
| Juli      | -            | 48.250        | 47.500       | 30.000  | 27.500 | 56.500 | -             | -            | 41.950 |
| Agustus   | -            | 50.000        | 51.250       | 30.000  | 32.500 | 56.500 | -             | -            | 44.050 |
| September | -            | 48.750        | 51.250       | 30.000  | 32.500 | 56.500 | -             | -            | 43.800 |
| Oktober   | -            | 48.750        | 51.250       | 30.000  | 32.500 | 56.500 | -             | -            | 43.800 |
| Nopember  | -            | 48.750        | 51.250       | 35.000  | 32.500 | 56.500 | -             | -            | 44.800 |
| Desember  | -            | 48.750        | 48.750       | 35.000  | 32.500 | 56.500 | -             | -            | 44.300 |
| Rata-rata | -            | 48.833        | 46.458       | 31.250  | 29.583 | 55.667 | -             | -            | 42.358 |

Tabel 1.4.5

## Harga Produsen Perdesaan Kelompok Peternakan, 2012

## Ayam ras/potong (Rp/ekor)

| Bulan     | Lombok Barat | Lombok Tengah | Lombok Timur | Sumbawa | Dompu | Bima   | Sumbawa Barat | Lombok Utara | NTB    |
|-----------|--------------|---------------|--------------|---------|-------|--------|---------------|--------------|--------|
| (1)       | (2)          | (3)           | (4)          | (5)     | (6)   | (7)    | (8)           | (9)          | (10)   |
| Januari   | -            | 47.500        | 32.000       | 30.000  | -     | 55.000 | -             | -            | 41.125 |
| Februari  | -            | 47.500        | 32.000       | 30.000  | -     | 35.000 | -             | -            | 36.125 |
| Maret     | -            | 47.500        | 32.000       | 30.000  | -     | 35.000 | -             | -            | 36.125 |
| April     | -            | 47.500        | 32.000       | 30.000  | -     | 38.000 | -             | -            | 36.875 |
| Mei       | -            | 47.500        | 32.000       | 35.000  | -     | 38.000 | -             | -            | 38.125 |
| Juni      | -            | 47.500        | 32.000       | 30.000  | -     | 39.000 | -             | -            | 37.125 |
| Juli      | -            | 47.500        | 32.000       | 30.000  | -     | 39.000 | -             | -            | 37.125 |
| Agustus   | -            | 49.500        | 32.000       | 30.000  | -     | 48.000 | -             | -            | 39.875 |
| September | -            | 49.500        | 32.000       | 30.000  | -     | 48.000 | -             | -            | 39.875 |
| Oktober   | -            | 49.500        | 32.000       | 30.000  | -     | 47.000 | -             | -            | 39.625 |
| Nopember  | -            | 49.500        | 32.000       | 30.000  | -     | 47.000 | -             | -            | 39.625 |
| Desember  | -            | 45.000        | 32.000       | 30.000  | -     | 47.000 | -             | -            | 38.500 |
| Rata-rata | -            | 47.958        | 32.000       | 30.417  | -     | 43.000 | -             | -            | 38.344 |

Tabel 1.4.6

## Harga Produsen Perdesaan Kelompok Peternakan, 2012

## Ayam Kampung (Rp/ekor)

| Bulan     | Lombok Barat | Lombok Tengah | Lombok Timur | Sumbawa | Dompu  | Bima   | Sumbawa Barat | Lombok Utara | NTB    |
|-----------|--------------|---------------|--------------|---------|--------|--------|---------------|--------------|--------|
| (1)       | (2)          | (3)           | (4)          | (5)     | (6)    | (7)    | (8)           | (9)          | (10)   |
| Januari   | -            | 65.000        | 50.000       | 60.000  | 55.000 | 50.000 | -             | -            | 56.000 |
| Februari  | -            | 65.000        | 60.000       | 60.000  | 55.000 | 50.000 | -             | -            | 58.000 |
| Maret     | -            | 65.000        | 60.000       | 60.000  | 50.000 | 50.000 | -             | -            | 57.000 |
| April     | -            | 65.000        | 60.000       | 60.000  | 50.000 | 55.000 | -             | -            | 58.000 |
| Mei       | -            | 65.000        | 60.000       | 60.000  | 50.000 | 51.000 | -             | -            | 57.200 |
| Juni      | -            | 65.000        | 60.000       | 60.000  | 50.000 | 52.500 | -             | -            | 57.500 |
| Juli      | -            | 65.000        | 55.000       | 60.000  | 50.000 | 57.500 | -             | -            | 57.500 |
| Agustus   | -            | 67.000        | 60.000       | 60.000  | 55.000 | 68.750 | -             | -            | 62.150 |
| September | -            | 67.000        | 60.000       | 60.000  | 55.000 | 71.750 | -             | -            | 62.750 |
| Oktober   | -            | 67.000        | 60.000       | 60.000  | 55.000 | 65.000 | -             | -            | 61.400 |
| Nopember  | -            | 67.000        | 60.000       | 60.000  | 55.000 | 65.000 | -             | -            | 61.400 |
| Desember  | -            | 65.000        | 60.000       | 60.000  | 55.000 | 60.000 | -             | -            | 60.000 |
| Rata-rata | -            | 65.667        | 58.750       | 60.000  | 52.917 | 58.042 | -             | -            | 59.075 |

Tabel 1.5.1

## Harga Produsen Perdesaan Kelompok Perikanan, 2012

## Ekor Kuning (Rp/Kg)

| Bulan     | Lombok Barat | Lombok Tengah | Lombok Timur | Sumbawa | Dompu | Bima | Sumbawa Barat | Lombok Utara | NTB    |
|-----------|--------------|---------------|--------------|---------|-------|------|---------------|--------------|--------|
| (1)       | (2)          | (3)           | (4)          | (5)     | (6)   | (7)  | (8)           | (9)          | (10)   |
| Januari   | 23.000       | -             | 15.000       | 18.000  | -     | -    | 25.000        | -            | 20.250 |
| Februari  | 23.000       | -             | 16.000       | 18.000  | -     | -    | 25.000        | -            | 20.500 |
| Maret     | 23.000       | -             | 16.000       | 18.000  | -     | -    | 25.000        | -            | 20.500 |
| April     | 25.000       | -             | 16.000       | 18.000  | -     | -    | 25.000        | -            | 21.000 |
| Mei       | 23.000       | -             | 16.000       | 15.000  | -     | -    | 25.000        | -            | 19.750 |
| Juni      | 25.000       | -             | 16.000       | 15.000  | -     | -    | 15.000        | -            | 17.750 |
| Juli      | 23.000       | -             | 16.000       | 18.000  | -     | -    | 15.000        | -            | 18.000 |
| Agustus   | 23.000       | -             | 16.000       | 19.000  | -     | -    | 15.000        | -            | 18.250 |
| September | 25.000       | -             | 16.000       | 19.000  | -     | -    | 15.000        | -            | 18.750 |
| Oktober   | 25.000       | -             | 16.000       | 19.000  | -     | -    | 15.000        | -            | 18.750 |
| Nopember  | 25.000       | -             | 17.000       | 19.000  | -     | -    | 15.000        | -            | 19.000 |
| Desember  | 26.000       | -             | 17.000       | 19.000  | -     | -    | 15.000        | -            | 19.250 |
| Rata-rata | 24.083       | -             | 16.083       | 17.917  | -     | -    | 19.167        | -            | 19.313 |

Tabel 1.5.2

## Harga Produsen Perdesaan Kelompok Perikanan, 2012

## Kakap (Rp/Kg)

| Bulan     | Lombok Barat | Lombok Tengah | Lombok Timur | Sumbawa | Dompu | Bima | Sumbawa Barat | Lombok Utara | NTB    |
|-----------|--------------|---------------|--------------|---------|-------|------|---------------|--------------|--------|
| (1)       | (2)          | (3)           | (4)          | (5)     | (6)   | (7)  | (8)           | (9)          | (10)   |
| Januari   | 40.000       | -             | 22.000       | -       | -     | -    | 25.000        | -            | 29.000 |
| Februari  | 40.000       | -             | 22.000       | -       | -     | -    | 25.000        | -            | 29.000 |
| Maret     | 40.000       | -             | 23.000       | -       | -     | -    | 25.000        | -            | 29.333 |
| April     | 45.000       | -             | 23.000       | -       | -     | -    | 25.000        | -            | 31.000 |
| Mei       | 45.000       | -             | 24.000       | -       | -     | -    | 25.000        | -            | 31.333 |
| Juni      | 45.000       | -             | 24.000       | -       | -     | -    | 25.000        | -            | 31.333 |
| Juli      | 45.000       | -             | 24.000       | -       | -     | -    | 25.000        | -            | 31.333 |
| Agustus   | 45.000       | -             | 24.000       | -       | -     | -    | 25.000        | -            | 31.333 |
| September | 45.000       | -             | 24.000       | -       | -     | -    | 25.000        | -            | 31.333 |
| Oktober   | 45.000       | -             | 24.000       | -       | -     | -    | 25.000        | -            | 31.333 |
| Nopember  | 45.000       | -             | 24.000       | -       | -     | -    | 25.000        | -            | 31.333 |
| Desember  | 45.000       | -             | 24.000       | -       | -     | -    | 25.000        | -            | 31.333 |
| Rata-rata | 43.750       | -             | 23.500       | -       | -     | -    | 25.000        | -            | 30.750 |

Tabel 1.5.3

## Harga Produsen Perdesaan Kelompok Perikanan, 2012

## Kembung (Rp/Kg)

| Bulan     | Lombok Barat | Lombok Tengah | Lombok Timur | Sumbawa | Dompu | Bima | Sumbawa Barat | Lombok Utara | NTB    |
|-----------|--------------|---------------|--------------|---------|-------|------|---------------|--------------|--------|
| (1)       | (2)          | (3)           | (4)          | (5)     | (6)   | (7)  | (8)           | (9)          | (10)   |
| Januari   | -            | -             | -            | -       | -     | -    | 15.000        | -            | 15.000 |
| Februari  | -            | -             | -            | -       | -     | -    | 15.000        | -            | 15.000 |
| Maret     | -            | -             | -            | -       | -     | -    | 15.000        | -            | 15.000 |
| April     | -            | -             | -            | -       | -     | -    | 15.000        | -            | 15.000 |
| Mei       | -            | -             | -            | -       | -     | -    | 15.000        | -            | 15.000 |
| Juni      | -            | -             | -            | -       | -     | -    | 15.000        | -            | 15.000 |
| Juli      | -            | -             | -            | -       | -     | -    | 15.000        | -            | 15.000 |
| Agustus   | -            | -             | -            | -       | -     | -    | 16.000        | -            | 16.000 |
| September | -            | -             | -            | -       | -     | -    | 16.000        | -            | 16.000 |
| Oktober   | -            | -             | -            | -       | -     | -    | 16.000        | -            | 16.000 |
| Nopember  | -            | -             | -            | -       | -     | -    | 16.000        | -            | 16.000 |
| Desember  | -            | -             | -            | -       | -     | -    | 16.000        | -            | 16.000 |
| Rata-rata | -            | -             | -            | -       | -     | -    | 15.417        | -            | 15.417 |

Tabel 1.5.4

## Harga Produsen Perdesaan Kelompok Perikanan, 2012

## Selar (Rp/Kg)

| Bulan     | Lombok Barat | Lombok Tengah | Lombok Timur | Sumbawa | Dompu | Bima | Sumbawa Barat | Lombok Utara | NTB    |
|-----------|--------------|---------------|--------------|---------|-------|------|---------------|--------------|--------|
| (1)       | (2)          | (3)           | (4)          | (5)     | (6)   | (7)  | (8)           | (9)          | (10)   |
| Januari   | 23.000       | -             | -            | -       | -     | -    | 23.000        | -            | 23.000 |
| Februari  | 23.000       | -             | -            | -       | -     | -    | 23.000        | -            | 23.000 |
| Maret     | 23.000       | -             | -            | -       | -     | -    | 23.000        | -            | 23.000 |
| April     | 28.000       | -             | -            | -       | -     | -    | 23.000        | -            | 25.500 |
| Mei       | 23.000       | -             | -            | -       | -     | -    | 23.000        | -            | 23.000 |
| Juni      | 26.000       | -             | -            | -       | -     | -    | 23.000        | -            | 24.500 |
| Juli      | 26.000       | -             | -            | -       | -     | -    | 23.000        | -            | 24.500 |
| Agustus   | 26.000       | -             | -            | -       | -     | -    | 23.000        | -            | 24.500 |
| September | 26.000       | -             | -            | -       | -     | -    | 23.000        | -            | 24.500 |
| Oktober   | 26.000       | -             | -            | -       | -     | -    | 23.000        | -            | 24.500 |
| Nopember  | 26.000       | -             | -            | -       | -     | -    | 23.000        | -            | 24.500 |
| Desember  | 26.000       | -             | -            | -       | -     | -    | 23.000        | -            | 24.500 |
| Rata-rata | 25.167       | -             | -            | -       | -     | -    | 23.000        | -            | 24.083 |

Tabel 1.5.5

## Harga Produsen Perdesaan Kelompok Perikanan, 2012

Tembang (Rp/Kg)

| Bulan     | Lombok Barat | Lombok Tengah | Lombok Timur | Sumbawa | Dompu | Bima | Sumbawa Barat | Lombok Utara | NTB    |
|-----------|--------------|---------------|--------------|---------|-------|------|---------------|--------------|--------|
| (1)       | (2)          | (3)           | (4)          | (5)     | (6)   | (7)  | (8)           | (9)          | (10)   |
| Januari   | -            | -             | -            | 16.000  | -     | -    | -             | -            | 16.000 |
| Februari  | -            | -             | -            | 16.000  | -     | -    | -             | -            | 16.000 |
| Maret     | -            | -             | -            | 16.000  | -     | -    | -             | -            | 16.000 |
| April     | -            | -             | -            | 16.000  | -     | -    | -             | -            | 16.000 |
| Mei       | -            | -             | -            | 16.000  | -     | -    | -             | -            | 16.000 |
| Juni      | -            | -             | -            | 15.000  | -     | -    | -             | -            | 15.000 |
| Juli      | -            | -             | -            | 16.000  | -     | -    | -             | -            | 16.000 |
| Agustus   | -            | -             | -            | 18.000  | -     | -    | -             | -            | 18.000 |
| September | -            | -             | -            | 18.000  | -     | -    | -             | -            | 18.000 |
| Oktober   | -            | -             | -            | 18.000  | -     | -    | -             | -            | 18.000 |
| Nopember  | -            | -             | -            | 18.000  | -     | -    | -             | -            | 18.000 |
| Desember  | -            | -             | -            | 18.000  | -     | -    | -             | -            | 18.000 |
| Rata-rata | -            | -             | -            | 16.750  | -     | -    | -             | -            | 16.750 |

Tabel 1.5.6

## Harga Produsen Perdesaan Kelompok Perikanan, 2012

## Tenggiri (Rp/Kg)

| Bulan     | Lombok Barat | Lombok Tengah | Lombok Timur | Sumbawa | Dompu | Bima | Sumbawa Barat | Lombok Utara | NTB    |
|-----------|--------------|---------------|--------------|---------|-------|------|---------------|--------------|--------|
| (1)       | (2)          | (3)           | (4)          | (5)     | (6)   | (7)  | (8)           | (9)          | (10)   |
| Januari   | 25.000       | -             | 20.000       | 25.000  | -     | -    | -             | -            | 23.333 |
| Februari  | 25.000       | -             | 21.000       | 25.000  | -     | -    | -             | -            | 23.667 |
| Maret     | 25.000       | -             | 22.000       | 25.000  | -     | -    | -             | -            | 24.000 |
| April     | 27.000       | -             | 22.000       | 25.000  | -     | -    | -             | -            | 24.667 |
| Mei       | 25.000       | -             | 23.000       | 25.000  | -     | -    | -             | -            | 24.333 |
| Juni      | 27.000       | -             | 23.000       | 25.000  | -     | -    | -             | -            | 25.000 |
| Juli      | 27.000       | -             | 23.000       | 25.000  | -     | -    | -             | -            | 25.000 |
| Agustus   | 27.000       | -             | 23.000       | 25.000  | -     | -    | -             | -            | 25.000 |
| September | 27.000       | -             | 23.000       | 25.000  | -     | -    | -             | -            | 25.000 |
| Oktober   | 27.000       | -             | 23.000       | 25.000  | -     | -    | -             | -            | 25.000 |
| Nopember  | 27.000       | -             | 23.000       | 25.000  | -     | -    | -             | -            | 25.000 |
| Desember  | 27.000       | -             | 23.000       | 25.000  | -     | -    | -             | -            | 25.000 |
| Rata-rata | 26.333       | -             | 22.417       | 25.000  | -     | -    | -             | -            | 24.583 |

Tabel 1.5.7

## Harga Produsen Perdesaan Kelompok Perikanan, 2012

Terbang (Rp/Kg)

| Bulan     | Lombok Barat | Lombok Tengah | Lombok Timur | Sumbawa | Dompu | Bima | Sumbawa Barat | Lombok Utara | NTB    |
|-----------|--------------|---------------|--------------|---------|-------|------|---------------|--------------|--------|
| (1)       | (2)          | (3)           | (4)          | (5)     | (6)   | (7)  | (8)           | (9)          | (10)   |
| Januari   | 13.000       | -             | -            | 15.000  | -     | -    | -             | -            | 14.000 |
| Februari  | 13.000       | -             | -            | 15.000  | -     | -    | -             | -            | 14.000 |
| Maret     | 13.000       | -             | -            | 15.000  | -     | -    | -             | -            | 14.000 |
| April     | 13.000       | -             | -            | 15.000  | -     | -    | -             | -            | 14.000 |
| Mei       | 13.000       | -             | -            | 15.000  | -     | -    | -             | -            | 14.000 |
| Juni      | 13.000       | -             | -            | 15.000  | -     | -    | -             | -            | 14.000 |
| Juli      | 13.000       | -             | -            | 15.000  | -     | -    | -             | -            | 14.000 |
| Agustus   | 13.000       | -             | -            | 15.000  | -     | -    | -             | -            | 14.000 |
| September | 13.000       | -             | -            | 15.000  | -     | -    | -             | -            | 14.000 |
| Oktober   | 13.000       | -             | -            | 15.000  | -     | -    | -             | -            | 14.000 |
| Nopember  | 13.000       | -             | -            | 15.000  | -     | -    | -             | -            | 14.000 |
| Desember  | 13.000       | -             | -            | 15.000  | -     | -    | -             | -            | 14.000 |
| Rata-rata | 13.000       | -             | -            | 15.000  | -     | -    | -             | -            | 14.000 |

Tabel 1.5.8

## Harga Produsen Perdesaan Kelompok Perikanan, 2012

## Teri (Rp/Kg)

| Bulan     | Lombok Barat | Lombok Tengah | Lombok Timur | Sumbawa | Dompu | Bima | Sumbawa Barat | Lombok Utara | NTB    |
|-----------|--------------|---------------|--------------|---------|-------|------|---------------|--------------|--------|
| (1)       | (2)          | (3)           | (4)          | (5)     | (6)   | (7)  | (8)           | (9)          | (10)   |
| Januari   | 13.000       | -             | 14.000       | 13.000  | -     | -    | -             | -            | 13.333 |
| Februari  | 13.000       | -             | 15.000       | 13.000  | -     | -    | -             | -            | 13.667 |
| Maret     | 13.000       | -             | 15.000       | 13.000  | -     | -    | -             | -            | 13.667 |
| April     | 13.000       | -             | 15.000       | 13.000  | -     | -    | -             | -            | 13.667 |
| Mei       | 13.000       | -             | 16.000       | 13.000  | -     | -    | -             | -            | 14.000 |
| Juni      | 13.000       | -             | 15.000       | 13.000  | -     | -    | -             | -            | 13.667 |
| Juli      | 13.000       | -             | 15.000       | 13.000  | -     | -    | -             | -            | 13.667 |
| Agustus   | 13.000       | -             | 10.000       | 13.000  | -     | -    | -             | -            | 12.000 |
| September | 13.000       | -             | 10.000       | 13.000  | -     | -    | -             | -            | 12.000 |
| Oktober   | 13.000       | -             | 10.000       | 13.000  | -     | -    | -             | -            | 12.000 |
| Nopember  | 13.000       | -             | 10.000       | 13.000  | -     | -    | -             | -            | 12.000 |
| Desember  | 13.000       | -             | 10.000       | 13.000  | -     | -    | -             | -            | 12.000 |
| Rata-rata | 13.000       | -             | 12.917       | 13.000  | -     | -    | -             | -            | 12.972 |

Tabel 1.5.9

## Harga Produsen Perdesaan Kelompok Perikanan, 2012

## Tongkol (Rp/Kg)

| Bulan     | Lombok Barat | Lombok Tengah | Lombok Timur | Sumbawa | Dompu | Bima | Sumbawa Barat | Lombok Utara | NTB    |
|-----------|--------------|---------------|--------------|---------|-------|------|---------------|--------------|--------|
| (1)       | (2)          | (3)           | (4)          | (5)     | (6)   | (7)  | (8)           | (9)          | (10)   |
| Januari   | 15.000       | -             | 12.500       | 15.000  | -     | -    | -             | -            | 14.167 |
| Februari  | 15.000       | -             | 13.000       | 15.000  | -     | -    | -             | -            | 14.333 |
| Maret     | 15.000       | -             | 14.000       | 15.000  | -     | -    | -             | -            | 14.667 |
| April     | 15.000       | -             | 14.000       | 15.000  | -     | -    | -             | -            | 14.667 |
| Mei       | 15.000       | -             | 15.000       | 15.000  | -     | -    | -             | -            | 15.000 |
| Juni      | 15.000       | -             | 14.500       | 15.000  | -     | -    | -             | -            | 14.833 |
| Juli      | 18.000       | -             | 15.000       | 15.000  | -     | -    | -             | -            | 16.000 |
| Agustus   | 18.000       | -             | 15.000       | 15.000  | -     | -    | -             | -            | 16.000 |
| September | 16.000       | -             | 15.000       | 15.000  | -     | -    | -             | -            | 15.333 |
| Oktober   | 18.000       | -             | 15.000       | 15.000  | -     | -    | -             | -            | 16.000 |
| Nopember  | 16.000       | -             | 15.000       | 15.000  | -     | -    | -             | -            | 15.333 |
| Desember  | 16.000       | -             | 10.000       | 15.000  | -     | -    | -             | -            | 13.667 |
| Rata-rata | 16.000       | -             | 14.000       | 15.000  | -     | -    | -             | -            | 15.000 |

Tabel 1.5.10

## Harga Produsen Perdesaan Kelompok Perikanan, 2012

## Udang Putih (Rp/Kg)

| Bulan     | Lombok Barat | Lombok Tengah | Lombok Timur | Sumbawa | Dompu | Bima | Sumbawa Barat | Lombok Utara | NTB    |
|-----------|--------------|---------------|--------------|---------|-------|------|---------------|--------------|--------|
| (1)       | (2)          | (3)           | (4)          | (5)     | (6)   | (7)  | (8)           | (9)          | (10)   |
| Januari   | 40.000       | -             | -            | 43.000  | -     | -    | -             | -            | 41.500 |
| Februari  | 40.000       | -             | -            | 43.000  | -     | -    | -             | -            | 41.500 |
| Maret     | 40.000       | -             | -            | 40.000  | -     | -    | -             | -            | 40.000 |
| April     | 43.000       | -             | -            | 40.000  | -     | -    | -             | -            | 41.500 |
| Mei       | 40.000       | -             | -            | 30.000  | -     | -    | -             | -            | 35.000 |
| Juni      | 40.000       | -             | -            | 40.000  | -     | -    | -             | -            | 40.000 |
| Juli      | 45.000       | -             | -            | 30.000  | -     | -    | -             | -            | 37.500 |
| Agustus   | 40.000       | -             | -            | 55.000  | -     | -    | -             | -            | 47.500 |
| September | 45.000       | -             | -            | 35.000  | -     | -    | -             | -            | 40.000 |
| Oktober   | 40.000       | -             | -            | 35.000  | -     | -    | -             | -            | 37.500 |
| Nopember  | 47.000       | -             | -            | 35.000  | -     | -    | -             | -            | 41.000 |
| Desember  | 47.000       | -             | -            | 35.000  | -     | -    | -             | -            | 41.000 |
| Rata-rata | 42.250       | -             | -            | 38.417  | -     | -    | -             | -            | 40.333 |

Tabel 1.5.11

## Harga Produsen Perdesaan Kelompok Perikanan, 2012

## Kepiting Laut (Rp/Kg)

| Bulan     | Lombok Barat | Lombok Tengah | Lombok Timur | Sumbawa | Dompu | Bima | Sumbawa Barat | Lombok Utara | NTB    |
|-----------|--------------|---------------|--------------|---------|-------|------|---------------|--------------|--------|
| (1)       | (2)          | (3)           | (4)          | (5)     | (6)   | (7)  | (8)           | (9)          | (10)   |
| Januari   | 30.000       | -             | 30.000       | -       | -     | -    | -             | -            | 30.000 |
| Februari  | 30.000       | -             | 30.000       | -       | -     | -    | -             | -            | 30.000 |
| Maret     | 30.000       | -             | 30.000       | -       | -     | -    | -             | -            | 30.000 |
| April     | 30.000       | -             | 30.000       | -       | -     | -    | -             | -            | 30.000 |
| Mei       | 30.000       | -             | 31.000       | -       | -     | -    | -             | -            | 30.500 |
| Juni      | 30.000       | -             | 31.000       | -       | -     | -    | -             | -            | 30.500 |
| Juli      | 30.000       | -             | 31.000       | -       | -     | -    | -             | -            | 30.500 |
| Agustus   | 30.000       | -             | 31.000       | -       | -     | -    | -             | -            | 30.500 |
| September | 30.000       | -             | 38.000       | -       | -     | -    | -             | -            | 34.000 |
| Oktober   | 30.000       | -             | 38.000       | -       | -     | -    | -             | -            | 34.000 |
| Nopember  | 30.000       | -             | 38.000       | -       | -     | -    | -             | -            | 34.000 |
| Desember  | 30.000       | -             | 38.000       | -       | -     | -    | -             | -            | 34.000 |
| Rata-rata | 30.000       | -             | 33.000       | -       | -     | -    | -             | -            | 31.500 |

Tabel 1.5.12

## Harga Produsen Perdesaan Kelompok Perikanan, 2012

## Cumi-cumi (Rp/Kg)

| Bulan     | Lombok Barat | Lombok Tengah | Lombok Timur | Sumbawa | Dompu | Bima | Sumbawa Barat | Lombok Utara | NTB    |
|-----------|--------------|---------------|--------------|---------|-------|------|---------------|--------------|--------|
| (1)       | (2)          | (3)           | (4)          | (5)     | (6)   | (7)  | (8)           | (9)          | (10)   |
| Januari   | 37.000       | -             | 50.000       | 37.000  | -     | -    | 35.000        | -            | 39.750 |
| Februari  | 37.000       | -             | 50.000       | 37.000  | -     | -    | 35.000        | -            | 39.750 |
| Maret     | 37.000       | -             | 50.000       | 37.000  | -     | -    | 20.000        | -            | 36.000 |
| April     | 37.000       | -             | 50.000       | 20.000  | -     | -    | 20.000        | -            | 31.750 |
| Mei       | 37.000       | -             | 52.000       | 25.000  | -     | -    | 20.000        | -            | 33.500 |
| Juni      | 40.000       | -             | 52.000       | 28.000  | -     | -    | 20.000        | -            | 35.000 |
| Juli      | 40.000       | -             | 52.000       | 30.000  | -     | -    | 30.000        | -            | 38.000 |
| Agustus   | 43.000       | -             | 53.500       | 30.000  | -     | -    | 35.000        | -            | 40.375 |
| September | 37.000       | -             | 53.500       | 30.000  | -     | -    | 37.500        | -            | 39.500 |
| Oktober   | 35.000       | -             | 46.000       | 28.000  | -     | -    | 40.000        | -            | 28.250 |
| Nopember  | 35.000       | -             | 46.000       | 30.000  | -     | -    | 40.000        | -            | 37.750 |
| Desember  | 35.000       | -             | 46.000       | 25.000  | -     | -    | 40.000        | -            | 36.500 |
| Rata-rata | 37.500       | -             | 50.083       | 29.750  | -     | -    | 31.042        | -            | 36.344 |

Tabel 1.5.13

## Harga Produsen Perdesaan Kelompok Perikanan, 2012

## Rumput Laut (Rp/Kg)

| Bulan     | Lombok Barat | Lombok Tengah | Lombok Timur | Sumbawa | Dompu | Bima | Sumbawa Barat | Lombok Utara | NTB   |
|-----------|--------------|---------------|--------------|---------|-------|------|---------------|--------------|-------|
| (1)       | (2)          | (3)           | (4)          | (5)     | (6)   | (7)  | (8)           | (9)          | (10)  |
| Januari   | 5.000        | -             | 3.000        | 2.000   | -     | -    | 3.000         | -            | 3.250 |
| Februari  | 5.000        | -             | 3.000        | 2.000   | -     | -    | 3.000         | -            | 3.250 |
| Maret     | 5.000        | -             | 3.000        | 2.000   | -     | -    | 3.000         | -            | 3.250 |
| April     | 5.000        | -             | 3.000        | 2.000   | -     | -    | 3.000         | -            | 3.250 |
| Mei       | 5.000        | -             | 3.000        | 2.000   | -     | -    | 3.000         | -            | 3.250 |
| Juni      | 5.000        | -             | 3.000        | 2.000   | -     | -    | 3.000         | -            | 3.250 |
| Juli      | 5.000        | -             | 3.000        | 2.000   | -     | -    | 3.000         | -            | 3.250 |
| Agustus   | 5.000        | -             | 3.000        | 2.000   | -     | -    | 2.000         | -            | 3.000 |
| September | 5.000        | -             | 3.000        | 2.000   | -     | -    | 2.000         | -            | 3.000 |
| Oktober   | 5.000        | -             | 3.000        | 2.000   | -     | -    | 2.000         | -            | 3.000 |
| Nopember  | 5.000        | -             | 3.000        | 3.000   | -     | -    | 2.000         | -            | 3.250 |
| Desember  | 5.000        | -             | 3.000        | 2.000   | -     | -    | 2.000         | -            | 3.000 |
| Rata-rata | 5.000        | -             | 3.000        | 2.083   | -     | -    | 2.583         | -            | 3.167 |

Tabel 2.1.1  
 Harga Konsumen Perdesaan Kelompok Bahan Makanan, 2012  
 Beras IR-64 (Rp/Kg)

| Bulan     | Lombok Barat | Lombok Tengah | Lombok Timur | Sumbawa | Dompu | Bima  | Sumbawa Barat | Lombok Utara | NTB   |
|-----------|--------------|---------------|--------------|---------|-------|-------|---------------|--------------|-------|
| (1)       | (2)          | (3)           | (4)          | (5)     | (6)   | (7)   | (8)           | (9)          | (10)  |
| Januari   | 8.750        | 9.000         | 8.900        | 9.000   | 8.500 | 8.000 | 10.000        | 8.500        | 8.831 |
| Februari  | 8.750        | 9.000         | 8.750        | 9.000   | 8.500 | 8.000 | 10.000        | 9.000        | 8.875 |
| Maret     | 8.500        | 7.500         | 8.000        | 9.000   | 8.500 | 8.000 | 9.000         | 9.000        | 8.438 |
| April     | 7.500        | 7.500         | 7.500        | 9.000   | 6.500 | 8.000 | 8.000         | 9.000        | 7.875 |
| Mei       | 7.750        | 7.500         | 7.500        | 9.000   | 6.500 | 6.000 | 7.500         | 9.000        | 7.594 |
| Juni      | 7.900        | 7.800         | 7.500        | 9.000   | 8.000 | 6.500 | 7.500         | 9.000        | 7.900 |
| Juli      | 8.000        | 8.000         | 7.500        | 9.000   | 8.000 | 6.500 | 7.600         | 9.000        | 7.950 |
| Agustus   | 8.000        | 8.000         | 7.750        | 9.000   | 8.000 | 6.500 | 7.600         | 8.500        | 7.919 |
| September | 8.000        | 8.000         | 8.000        | 9.000   | 8.000 | 7.000 | 7.600         | 8.500        | 8.013 |
| Oktober   | 8.000        | 8.000         | 8.000        | 9.000   | 7.000 | 7.000 | 7.600         | 8.500        | 7.888 |
| Nopember  | 8.250        | 8.000         | 8.000        | 9.000   | 7.500 | 6.500 | 8.000         | 8.500        | 7.969 |
| Desember  | 8.000        | 8.000         | 8.000        | 9.000   | 7.500 | 7.500 | 8.000         | 8.500        | 8.063 |
| Rata-rata | 8.117        | 8.025         | 7.950        | 9.000   | 7.708 | 7.125 | 8.200         | 8.750        | 8.109 |

Tabel 2.1.2

## Harga Konsumen Perdesaan Kelompok Bahan Makanan, 2012

## Tepung Terigu (Rp/Kg)

| Bulan     | Lombok Barat | Lombok Tengah | Lombok Timur | Sumbawa | Dompu | Bima  | Sumbawa Barat | Lombok Utara | NTB   |
|-----------|--------------|---------------|--------------|---------|-------|-------|---------------|--------------|-------|
| (1)       | (2)          | (3)           | (4)          | (5)     | (6)   | (7)   | (8)           | (9)          | (10)  |
| Januari   | 7.000        | 7.667         | 7.000        | 7.000   | 8.000 | 7.500 | 7.500         | 7.500        | 7.396 |
| Februari  | 7.000        | 7.833         | 7.000        | 7.000   | 8.000 | 7.500 | 7.500         | 7.500        | 7.417 |
| Maret     | 7.000        | 7.833         | 7.000        | 7.000   | 8.000 | 7.500 | 7.500         | 7.500        | 7.417 |
| April     | 7.000        | 8.000         | 7.000        | 7.000   | 8.000 | 7.000 | 7.500         | 7.500        | 7.375 |
| Mei       | 7.000        | 8.000         | 7.000        | 7.000   | 8.000 | 7.000 | 7.500         | 7.500        | 7.375 |
| Juni      | 7.000        | 8.167         | 7.000        | 7.000   | 8.000 | 7.000 | 7.500         | 7.500        | 7.396 |
| Juli      | 7.000        | 8.167         | 7.000        | 7.000   | 8.000 | 7.000 | 7.500         | 7.500        | 7.396 |
| Agustus   | 7.000        | 8.333         | 7.000        | 7.500   | 8.000 | 7.500 | 7.600         | 7.500        | 7.554 |
| September | 7.000        | 8.333         | 7.000        | 7.500   | 8.000 | 7.500 | 7.600         | 7.500        | 7.554 |
| Oktober   | 7.000        | 8.167         | 7.000        | 7.500   | 8.000 | 7.000 | 7.600         | 7.500        | 7.471 |
| Nopember  | 7.000        | 8.333         | 7.000        | 7.500   | 8.000 | 7.500 | 7.600         | 7.500        | 7.554 |
| Desember  | 7.000        | 8.333         | 7.000        | 7.500   | 8.000 | 7.500 | 7.600         | 7.500        | 7.554 |
| Rata-rata | 7.000        | 8.097         | 7.000        | 7.208   | 8.000 | 7.292 | 7.542         | 7.500        | 7.455 |

Tabel 2.1.3

## Harga Konsumen Perdesaan Kelompok Bahan Makanan, 2012

## Jagung Pipilan Pocelen (Rp/Kg)

| Bulan     | Lombok Barat | Lombok Tengah | Lombok Timur | Sumbawa | Dompu | Bima | Sumbawa Barat | Lombok Utara | NTB   |
|-----------|--------------|---------------|--------------|---------|-------|------|---------------|--------------|-------|
| (1)       | (2)          | (3)           | (4)          | (5)     | (6)   | (7)  | (8)           | (9)          | (10)  |
| Januari   | 3.250        | 3.133         | -            | 1.800   | 2.300 | -    | 2.000         | 3.500        | 2.664 |
| Februari  | 3.250        | 3.133         | -            | 1.800   | 2.300 | -    | 2.000         | 3.500        | 2.664 |
| Maret     | 3.250        | 3.133         | -            | 1.800   | 2.100 | -    | 2.000         | 3.500        | 2.631 |
| April     | 3.500        | 3.300         | -            | 1.800   | 2.100 | -    | 2.000         | 3.500        | 2.700 |
| Mei       | 3.500        | 3.367         | -            | 1.800   | 2.100 | -    | 2.000         | 3.500        | 2.711 |
| Juni      | 3.500        | 3.433         | -            | 2.050   | 2.000 | -    | 2.000         | 3.500        | 2.747 |
| Juli      | 3.500        | 3.433         | -            | 2.050   | 2.100 | -    | 2.000         | 3.500        | 2.764 |
| Agustus   | 3.500        | 3.600         | -            | 2.050   | 2.000 | -    | 2.100         | 3.500        | 2.792 |
| September | 3.500        | 3.533         | -            | 2.050   | 2.000 | -    | 2.500         | 3.500        | 2.847 |
| Oktober   | 3.500        | 3.367         | -            | 2.050   | 2.200 | -    | 2.500         | 3.500        | 2.853 |
| Nopember  | 3.500        | 3.533         | -            | 2.050   | 2.200 | -    | 2.500         | 3.500        | 2.881 |
| Desember  | 3.250        | 3.733         | -            | 2.050   | 2.200 | -    | 2.500         | 3.500        | 2.872 |
| Rata-rata | 3.417        | 3.392         | -            | 1.946   | 2.133 | -    | 2.175         | 3.500        | 2.760 |

Tabel 2.1.4

## Harga Konsumen Perdesaan Kelompok Bahan Makanan, 2012

## Mie Instan (Rp/Bungkus)

| Bulan     | Lombok Barat | Lombok Tengah | Lombok Timur | Sumbawa | Dompu | Bima  | Sumbawa Barat | Lombok Utara | NTB   |
|-----------|--------------|---------------|--------------|---------|-------|-------|---------------|--------------|-------|
| (1)       | (2)          | (3)           | (4)          | (5)     | (6)   | (7)   | (8)           | (9)          | (10)  |
| Januari   | 1.500        | 1.667         | 1.500        | 1.500   | 2.000 | 1.575 | 1.500         | 1.400        | 1.580 |
| Februari  | 1.500        | 1.667         | 1.500        | 1.500   | 2.000 | 1.575 | 1.500         | 1.400        | 1.580 |
| Maret     | 1.500        | 1.667         | 1.500        | 1.500   | 2.000 | 1.575 | 1.500         | 1.400        | 1.580 |
| April     | 1.500        | 1.667         | 1.500        | 1.500   | 2.000 | 1.725 | 1.500         | 1.400        | 1.599 |
| Mei       | 1.500        | 1.667         | 1.500        | 1.500   | 2.000 | 1.850 | 1.500         | 1.400        | 1.615 |
| Juni      | 1.500        | 1.667         | 1.500        | 1.500   | 2.000 | 1.725 | 1.500         | 1.400        | 1.599 |
| Juli      | 1.600        | 1.683         | 1.500        | 1.500   | 2.000 | 1.775 | 1.500         | 1.400        | 1.620 |
| Agustus   | 1.650        | 1.683         | 1.500        | 1.500   | 2.000 | 1.725 | 1.500         | 1.400        | 1.620 |
| September | 1.650        | 1.683         | 1.500        | 1.500   | 2.000 | 1.900 | 1.500         | 1.400        | 1.642 |
| Oktober   | 1.650        | 1.683         | 1.500        | 1.500   | 1.500 | 1.725 | 1.500         | 1.400        | 1.557 |
| Nopember  | 1.650        | 1.683         | 1.500        | 1.500   | 2.000 | 2.000 | 1.500         | 1.400        | 1.654 |
| Desember  | 1.650        | 1.683         | 1.500        | 1.500   | 1.500 | 2.000 | 1.500         | 1.400        | 1.592 |
| Rata-rata | 1.571        | 1.675         | 1.500        | 1.500   | 1.917 | 1.763 | 1.500         | 1.400        | 1.603 |

Tabel 2.1.5

## Harga Konsumen Perdesaan Kelompok Bahan Makanan, 2012

## Mie telur Kering (Rp/bungkus)

| Bulan     | Lombok Barat | Lombok Tengah | Lombok Timur | Sumbawa | Dompu | Bima | Sumbawa Barat | Lombok Utara | NTB   |
|-----------|--------------|---------------|--------------|---------|-------|------|---------------|--------------|-------|
| (1)       | (2)          | (3)           | (4)          | (5)     | (6)   | (7)  | (8)           | (9)          | (10)  |
| Januari   | -            | 1.750         | 3.500        | 3.500   | -     | -    | 3.000         | -            | 2.938 |
| Februari  | -            | 1.750         | 3.000        | 3.500   | -     | -    | 3.000         | -            | 2.813 |
| Maret     | -            | 1.750         | 3.000        | 3.500   | -     | -    | 3.000         | -            | 2.813 |
| April     | -            | 1.750         | 3.000        | 3.500   | -     | -    | 3.000         | -            | 2.813 |
| Mei       | -            | 1.750         | 3.000        | 3.500   | -     | -    | 3.000         | -            | 2.813 |
| Juni      | -            | 1.750         | 3.000        | 3.500   | -     | -    | 3.000         | -            | 2.813 |
| Juli      | -            | 1.750         | 3.000        | 3.500   | -     | -    | 3.000         | -            | 2.813 |
| Agustus   | -            | 1.750         | 3.000        | 3.500   | -     | -    | 3.000         | -            | 2.813 |
| September | -            | 1.750         | 3.000        | 3.500   | -     | -    | 3.000         | -            | 2.813 |
| Oktober   | -            | 1.750         | 3.000        | 3.500   | -     | -    | 3.000         | -            | 2.813 |
| Nopember  | -            | 1.750         | 3.000        | 3.500   | -     | -    | 3.000         | -            | 2.813 |
| Desember  | -            | 1.750         | 3.000        | 3.500   | -     | -    | 3.000         | -            | 2.813 |
| Rata-rata | -            | 1.750         | 3.042        | 3.500   | -     | -    | 3.000         | -            | 2.823 |

Tabel 2.1.6

## Harga Konsumen Perdesaan Kelompok Bahan Makanan, 2012

## Bihun (Rp/Kg)

| Bulan     | Lombok Barat | Lombok Tengah | Lombok Timur | Sumbawa | Dompu  | Bima | Sumbawa Barat | Lombok Utara | NTB    |
|-----------|--------------|---------------|--------------|---------|--------|------|---------------|--------------|--------|
| (1)       | (2)          | (3)           | (4)          | (5)     | (6)    | (7)  | (8)           | (9)          | (10)   |
| Januari   | 10.000       | 20.000        | -            | -       | 15.000 | -    | 12.000        | 16.000       | 14.600 |
| Februari  | 10.000       | 20.000        | -            | -       | 15.000 | -    | 12.000        | 16.000       | 14.600 |
| Maret     | 10.000       | 20.000        | -            | -       | 15.000 | -    | 12.000        | 16.000       | 14.600 |
| April     | 10.000       | 20.000        | -            | -       | 15.000 | -    | 12.000        | 16.000       | 14.600 |
| Mei       | 10.000       | 20.000        | -            | -       | 15.000 | -    | 12.000        | 16.000       | 14.600 |
| Juni      | 10.000       | 20.000        | -            | -       | 15.000 | -    | 12.000        | 16.000       | 14.600 |
| Juli      | 10.000       | 20.000        | -            | -       | 15.000 | -    | 12.000        | 16.000       | 14.600 |
| Agustus   | 10.000       | 20.000        | -            | -       | 15.000 | -    | 12.000        | 16.000       | 14.600 |
| September | 10.000       | 20.000        | -            | -       | 15.000 | -    | 12.000        | 16.000       | 14.600 |
| Oktober   | 10.000       | 20.000        | -            | -       | 15.000 | -    | 12.000        | 16.000       | 14.600 |
| Nopember  | 10.000       | 20.000        | -            | -       | 15.000 | -    | 12.000        | 16.000       | 14.600 |
| Desember  | 10.000       | 20.000        | -            | -       | 15.000 | -    | 12.000        | 16.000       | 14.600 |
| Rata-rata | 10.000       | 20.000        | -            | -       | 15.000 | -    | 12.000        | 16.000       | 14.600 |

Tabel 2.1.7

## Harga Konsumen Perdesaan Kelompok Bahan Makanan, 2012

## Ketela Pohon Tidak Pahit (Rp/Kg)

| Bulan     | Lombok Barat | Lombok Tengah | Lombok Timur | Sumbawa | Dompu | Bima | Sumbawa Barat | Lombok Utara | NTB   |
|-----------|--------------|---------------|--------------|---------|-------|------|---------------|--------------|-------|
| (1)       | (2)          | (3)           | (4)          | (5)     | (6)   | (7)  | (8)           | (9)          | (10)  |
| Januari   | 2.250        | 2.733         | 3.000        | -       | -     | -    | -             | 1.000        | 2.246 |
| Februari  | 2.250        | 2.733         | 3.000        | -       | -     | -    | -             | 1.000        | 2.246 |
| Maret     | 2.250        | 2.733         | 3.000        | -       | -     | -    | -             | 1.000        | 2.246 |
| April     | 2.250        | 2.733         | 3.000        | -       | -     | -    | -             | 1.000        | 2.246 |
| Mei       | 2.250        | 2.900         | 3.000        | -       | -     | -    | -             | 1.000        | 2.288 |
| Juni      | 2.000        | 2.900         | 3.000        | -       | -     | -    | -             | 1.000        | 2.225 |
| Juli      | 1.500        | 2.900         | 3.000        | -       | -     | -    | -             | 1.000        | 2.100 |
| Agustus   | 2.000        | 2.900         | 3.000        | -       | -     | -    | -             | 1.000        | 2.225 |
| September | 2.000        | 2.900         | 3.000        | -       | -     | -    | -             | 2.000        | 2.475 |
| Oktober   | 2.000        | 2.900         | 3.000        | -       | -     | -    | -             | 2.000        | 2.475 |
| Nopember  | 2.000        | 2.900         | 3.000        | -       | -     | -    | -             | 2.000        | 2.475 |
| Desember  | 2.000        | 2.733         | 3.000        | -       | -     | -    | -             | 2.000        | 2.433 |
| Rata-rata | 2.063        | 2.831         | 3.000        | -       | -     | -    | -             | 1.333        | 2.307 |

Tabel 2.1.8

## Harga Konsumen Perdesaan Kelompok Bahan Makanan, 2012

## Daging Sapi (Rp/Kg)

| Bulan     | Lombok Barat | Lombok Tengah | Lombok Timur | Sumbawa | Dompu  | Bima   | Sumbawa Barat | Lombok Utara | NTB    |
|-----------|--------------|---------------|--------------|---------|--------|--------|---------------|--------------|--------|
| (1)       | (2)          | (3)           | (4)          | (5)     | (6)    | (7)    | (8)           | (9)          | (10)   |
| Januari   | 72.500       | 66.333        | 77.500       | 50.000  | 57.500 | 57.500 | 60.000        | 70.000       | 63.917 |
| Februari  | 75.000       | 71.000        | 72.500       | 50.000  | 57.500 | 57.500 | 60.000        | 70.000       | 64.188 |
| Maret     | 72.500       | 67.667        | 72.500       | 50.000  | 57.500 | 57.500 | 60.000        | 70.000       | 63.458 |
| April     | 74.000       | 69.333        | 72.500       | 50.000  | 57.500 | 57.500 | 60.000        | 70.000       | 63.854 |
| Mei       | 70.000       | 69.333        | 72.500       | 55.000  | 57.500 | 57.500 | 60.000        | 70.000       | 63.979 |
| Juni      | 70.000       | 66.000        | 72.500       | 55.000  | 57.500 | 57.500 | 60.000        | 70.000       | 63.563 |
| Juli      | 70.000       | 69.333        | 73.500       | 55.000  | 57.500 | 60.000 | 60.000        | 80.000       | 65.667 |
| Agustus   | 70.000       | 72.667        | 73.500       | 60.000  | 57.500 | 60.000 | 60.000        | 80.000       | 66.708 |
| September | 70.000       | 71.000        | 71.000       | 50.000  | 57.500 | 60.000 | 60.000        | 70.000       | 63.688 |
| Oktober   | 72.500       | 69.333        | 71.000       | 50.000  | 57.500 | 60.000 | 60.000        | 70.000       | 63.792 |
| Nopember  | 70.000       | 69.333        | 75.000       | 50.000  | 57.500 | 60.000 | 60.000        | 70.000       | 63.979 |
| Desember  | 82.500       | 69.333        | 75.000       | 50.000  | 57.500 | 60.000 | 60.000        | 70.000       | 65.542 |
| Rata-rata | 72.417       | 69.222        | 73.250       | 52.083  | 57.500 | 58.750 | 60.000        | 71.667       | 64.361 |

Tabel 2.1.9

## Harga Konsumen Perdesaan Kelompok Bahan Makanan, 2012

## Daging Ayam Ras (Rp/Kg)

| Bulan     | Lombok Barat | Lombok Tengah | Lombok Timur | Sumbawa | Dompu  | Bima   | Sumbawa Barat | Lombok Utara | NTB    |
|-----------|--------------|---------------|--------------|---------|--------|--------|---------------|--------------|--------|
| (1)       | (2)          | (3)           | (4)          | (5)     | (6)    | (7)    | (8)           | (9)          | (10)   |
| Januari   | 31.500       | 28.000        | 33.500       | 34.000  | 32.000 | 25.000 | 33.000        | 35.000       | 31.500 |
| Februari  | 36.000       | 35.000        | 35.000       | 30.000  | 32.000 | 25.000 | 35.000        | 35.000       | 32.875 |
| Maret     | 29.000       | 27.000        | 35.000       | 30.000  | 32.000 | 25.000 | 35.000        | 35.000       | 31.000 |
| April     | 24.500       | 27.000        | 35.000       | 30.000  | 28.000 | 26.500 | 35.000        | 35.000       | 30.125 |
| Mei       | 31.500       | 27.000        | 35.000       | 30.000  | 28.000 | 26.500 | 35.000        | 35.000       | 31.000 |
| Juni      | 31.500       | 35.000        | 35.000       | 30.000  | 28.000 | 26.500 | 35.000        | 29.000       | 31.250 |
| Juli      | 32.500       | 27.000        | 35.000       | 28.000  | 30.000 | 26.500 | 35.000        | 35.000       | 31.125 |
| Agustus   | 31.000       | 32.000        | 35.000       | 34.000  | 30.000 | 27.500 | 36.000        | 29.000       | 31.813 |
| September | 29.500       | 25.000        | 35.000       | 28.000  | 30.000 | 27.500 | 33.000        | 29.000       | 29.625 |
| Oktober   | 29.500       | 23.000        | 35.000       | 25.000  | 30.000 | 27.500 | 33.000        | 29.000       | 29.000 |
| Nopember  | 29.500       | 23.000        | 32.500       | 28.000  | 3.000  | 27.500 | 30.000        | 29.000       | 25.313 |
| Desember  | 25.000       | 23.000        | 32.500       | 28.000  | 30.000 | 27.500 | 30.000        | 29.000       | 28.125 |
| Rata-rata | 30.083       | 27.667        | 34.458       | 29.583  | 27.750 | 26.542 | 33.750        | 32.000       | 30.229 |

Tabel 2.1.10

## Harga Konsumen Perdesaan Kelompok Bahan Makanan, 2012

## Hati Ayam (Rp/Kg)

| Bulan     | Lombok Barat | Lombok Tengah | Lombok Timur | Sumbawa | Dompu | Bima | Sumbawa Barat | Lombok Utara | NTB    |
|-----------|--------------|---------------|--------------|---------|-------|------|---------------|--------------|--------|
| (1)       | (2)          | (3)           | (4)          | (5)     | (6)   | (7)  | (8)           | (9)          | (10)   |
| Januari   | 30.500       | -             | 30.000       | 34.000  | -     | -    | 33.000        | -            | 31.875 |
| Februari  | 33.000       | -             | 36.000       | 30.000  | -     | -    | 35.000        | -            | 33.500 |
| Maret     | 30.000       | -             | 36.000       | 30.000  | -     | -    | 35.000        | -            | 32.750 |
| April     | 28.000       | -             | 36.000       | 30.000  | -     | -    | 35.000        | -            | 32.250 |
| Mei       | 29.000       | -             | 36.000       | 30.000  | -     | -    | 35.000        | -            | 32.500 |
| Juni      | 29.000       | -             | 36.000       | 30.000  | -     | -    | 35.000        | -            | 32.500 |
| Juli      | 16.500       | -             | 36.000       | 28.000  | -     | -    | 35.000        | -            | 28.875 |
| Agustus   | 29.000       | -             | 36.000       | 34.000  | -     | -    | 36.000        | -            | 33.750 |
| September | 28.500       | -             | 36.000       | 28.000  | -     | -    | 33.000        | -            | 31.375 |
| Oktober   | 28.500       | -             | 36.000       | 25.000  | -     | -    | 33.000        | -            | 30.625 |
| Nopember  | 28.500       | -             | 36.000       | 28.000  | -     | -    | 30.000        | -            | 30.625 |
| Desember  | 28.500       | -             | 36.000       | 28.000  | -     | -    | 30.000        | -            | 30.625 |
| Rata-rata | 28.250       | -             | 35.500       | 29.583  | -     | -    | 33.750        | -            | 31.771 |

Tabel 2.1.11

## Harga Konsumen Perdesaan Kelompok Bahan Makanan, 2012

## Ikan Cakalang (Rp/Kg)

| Bulan     | Lombok Barat | Lombok Tengah | Lombok Timur | Sumbawa | Dompu  | Bima | Sumbawa Barat | Lombok Utara | NTB    |
|-----------|--------------|---------------|--------------|---------|--------|------|---------------|--------------|--------|
| (1)       | (2)          | (3)           | (4)          | (5)     | (6)    | (7)  | (8)           | (9)          | (10)   |
| Januari   | 20.000       | -             | 11.000       | 20.000  | 45.000 | -    | 25.000        | -            | 24.200 |
| Februari  | 20.000       | -             | 11.000       | 20.000  | 45.000 | -    | 25.000        | -            | 24.200 |
| Maret     | 20.000       | -             | 11.000       | 20.000  | 45.000 | -    | 25.000        | -            | 24.200 |
| April     | 20.000       | -             | 11.000       | 20.000  | 45.000 | -    | 25.000        | -            | 24.200 |
| Mei       | 20.000       | -             | 12.000       | 20.000  | 45.000 | -    | 25.000        | -            | 24.400 |
| Juni      | 20.000       | -             | 12.000       | 20.000  | 45.000 | -    | 25.000        | -            | 24.400 |
| Juli      | 20.000       | -             | 12.000       | 21.000  | 45.000 | -    | 25.000        | -            | 24.600 |
| Agustus   | 20.000       | -             | 12.000       | 25.000  | 45.000 | -    | 26.000        | -            | 25.600 |
| September | 20.000       | -             | 14.000       | 20.000  | 45.000 | -    | 26.000        | -            | 25.000 |
| Oktober   | 20.000       | -             | 14.000       | 20.000  | 45.000 | -    | 26.000        | -            | 25.000 |
| Nopember  | 20.000       | -             | 14.000       | 20.000  | 45.000 | -    | 26.000        | -            | 25.000 |
| Desember  | 20.000       | -             | 14.000       | 23.000  | 45.000 | -    | 26.000        | -            | 25.600 |
| Rata-rata | 20.000       | -             | 12.333       | 20.750  | 45.000 | -    | 25.417        | -            | 24.700 |

Tabel 2.1.12

## Harga Konsumen Perdesaan Kelompok Bahan Makanan, 2012

## Cumi-Cumi (Rp/Kg)

| Bulan     | Lombok Barat | Lombok Tengah | Lombok Timur | Sumbawa | Dompu  | Bima   | Sumbawa Barat | Lombok Utara | NTB    |
|-----------|--------------|---------------|--------------|---------|--------|--------|---------------|--------------|--------|
| (1)       | (2)          | (3)           | (4)          | (5)     | (6)    | (7)    | (8)           | (9)          | (10)   |
| Januari   | 50.000       | 40.000        | 35.000       | 30.000  | 40.000 | 47.500 | 40.000        | 50.000       | 41.563 |
| Februari  | 50.000       | 40.000        | 35.000       | 30.000  | 40.000 | 47.500 | 40.000        | 50.000       | 41.563 |
| Maret     | 50.000       | 40.000        | 35.000       | 30.000  | 40.000 | 50.000 | 40.000        | 50.000       | 41.875 |
| April     | 50.000       | 40.000        | 35.000       | 30.000  | 40.000 | 50.000 | 40.000        | 50.000       | 41.875 |
| Mei       | 50.000       | 40.000        | 35.000       | 30.000  | 40.000 | 50.000 | 40.000        | 50.000       | 41.875 |
| Juni      | 50.000       | 40.000        | 35.000       | 35.000  | 40.000 | 50.000 | 40.000        | 50.000       | 42.500 |
| Juli      | 50.000       | 43.000        | 35.000       | 30.000  | 40.000 | 50.500 | 40.000        | 50.000       | 42.313 |
| Agustus   | 50.000       | 43.000        | 35.000       | 40.000  | 40.000 | 51.000 | 50.000        | 50.000       | 44.875 |
| September | 50.000       | 43.000        | 35.000       | 35.000  | 40.000 | 51.000 | 50.000        | 50.000       | 44.250 |
| Oktober   | 50.000       | 43.000        | 35.000       | 35.000  | 40.000 | 51.000 | 50.000        | 35.000       | 42.375 |
| Nopember  | 50.000       | 43.000        | 35.000       | 35.000  | 40.000 | 51.000 | 50.000        | 35.000       | 42.375 |
| Desember  | 30.000       | 45.000        | 35.000       | 35.000  | 40.000 | 51.000 | 50.000        | 35.000       | 40.125 |
| Rata-rata | 48.333       | 41.667        | 35.000       | 32.917  | 40.000 | 50.042 | 44.167        | 46.250       | 42.297 |

Tabel 2.1.13

## Harga Konsumen Perdesaan Kelompok Bahan Makanan, 2012

## Ikan Ekor Kuning (Rp/Kg)

| Bulan     | Lombok Barat | Lombok Tengah | Lombok Timur | Sumbawa | Dompu  | Bima | Sumbawa Barat | Lombok Utara | NTB    |
|-----------|--------------|---------------|--------------|---------|--------|------|---------------|--------------|--------|
| (1)       | (2)          | (3)           | (4)          | (5)     | (6)    | (7)  | (8)           | (9)          | (10)   |
| Januari   | 18.000       | -             | -            | 20.000  | 45.000 | -    | -             | 25.000       | 27.000 |
| Februari  | 18.000       | -             | -            | 20.000  | 45.000 | -    | -             | 25.000       | 27.000 |
| Maret     | 18.000       | -             | -            | 35.000  | 45.000 | -    | -             | 25.000       | 30.750 |
| April     | 18.000       | -             | -            | 18.000  | 45.000 | -    | -             | 25.000       | 26.500 |
| Mei       | 18.000       | -             | -            | 20.000  | 45.000 | -    | -             | 25.000       | 27.000 |
| Juni      | 18.000       | -             | -            | 18.000  | 45.000 | -    | -             | 25.000       | 26.500 |
| Juli      | 18.000       | -             | -            | 20.000  | 45.000 | -    | -             | 25.000       | 27.000 |
| Agustus   | 18.000       | -             | -            | 25.000  | 45.000 | -    | -             | 20.000       | 27.000 |
| September | 18.000       | -             | -            | 25.000  | 45.000 | -    | -             | 25.000       | 28.250 |
| Oktober   | 18.000       | -             | -            | 25.000  | 45.000 | -    | -             | 25.000       | 28.250 |
| Nopember  | 18.000       | -             | -            | 20.000  | 45.000 | -    | -             | 25.000       | 27.000 |
| Desember  | 15.000       | -             | -            | 20.000  | 45.000 | -    | -             | 25.000       | 26.250 |
| Rata-rata | 17.750       | -             | -            | 22.167  | 45.000 | -    | -             | 24.583       | 27.375 |

Tabel 2.1.14

## Harga Konsumen Perdesaan Kelompok Bahan Makanan, 2012

## Ikan Selar (Rp/Kg)

| Bulan     | Lombok Barat | Lombok Tengah | Lombok Timur | Sumbawa | Dompu  | Bima | Sumbawa Barat | Lombok Utara | NTB    |
|-----------|--------------|---------------|--------------|---------|--------|------|---------------|--------------|--------|
| (1)       | (2)          | (3)           | (4)          | (5)     | (6)    | (7)  | (8)           | (9)          | (10)   |
| Januari   | -            | -             | -            | -       | 35.000 | -    | -             | -            | 35.000 |
| Februari  | -            | -             | -            | -       | 35.000 | -    | -             | -            | 35.000 |
| Maret     | -            | -             | -            | -       | 35.000 | -    | -             | -            | 35.000 |
| April     | -            | -             | -            | -       | 35.000 | -    | -             | -            | 35.000 |
| Mei       | -            | -             | -            | -       | 35.000 | -    | -             | -            | 35.000 |
| Juni      | -            | -             | -            | -       | 35.000 | -    | -             | -            | 35.000 |
| Juli      | -            | -             | -            | -       | 35.000 | -    | -             | -            | 35.000 |
| Agustus   | -            | -             | -            | -       | 35.000 | -    | -             | -            | 35.000 |
| September | -            | -             | -            | -       | 35.000 | -    | -             | -            | 35.000 |
| Oktober   | -            | -             | -            | -       | 35.000 | -    | -             | -            | 35.000 |
| Nopember  | -            | -             | -            | -       | 35.000 | -    | -             | -            | 35.000 |
| Desember  | -            | -             | -            | -       | 35.000 | -    | -             | -            | 35.000 |
| Rata-rata | -            | -             | -            | -       | 35.000 | -    | -             | -            | 35.000 |

Tabel 2.1.15

## Harga Konsumen Perdesaan Kelompok Bahan Makanan, 2012

## Ikan Tengiri (Rp/Kg)

| Bulan     | Lombok Barat | Lombok Tengah | Lombok Timur | Sumbawa | Dompu  | Bima | Sumbawa Barat | Lombok Utara | NTB    |
|-----------|--------------|---------------|--------------|---------|--------|------|---------------|--------------|--------|
| (1)       | (2)          | (3)           | (4)          | (5)     | (6)    | (7)  | (8)           | (9)          | (10)   |
| Januari   | -            | -             | -            | -       | 45.000 | -    | 25.000        | -            | 35.000 |
| Februari  | -            | -             | -            | -       | 45.000 | -    | 25.000        | -            | 35.000 |
| Maret     | -            | -             | -            | -       | 45.000 | -    | 25.000        | -            | 35.000 |
| April     | -            | -             | -            | -       | 45.000 | -    | 25.000        | -            | 35.000 |
| Mei       | -            | -             | -            | -       | 45.000 | -    | 30.000        | -            | 37.500 |
| Juni      | -            | -             | -            | -       | 45.000 | -    | 25.000        | -            | 35.000 |
| Juli      | -            | -             | -            | -       | 45.000 | -    | 30.000        | -            | 37.500 |
| Agustus   | -            | -             | -            | -       | 45.000 | -    | 30.000        | -            | 37.500 |
| September | -            | -             | -            | -       | 45.000 | -    | 32.000        | -            | 38.500 |
| Oktober   | -            | -             | -            | -       | 45.000 | -    | 32.000        | -            | 38.500 |
| Nopember  | -            | -             | -            | -       | 45.000 | -    | 32.000        | -            | 38.500 |
| Desember  | -            | -             | -            | -       | 45.000 | -    | 32.000        | -            | 38.500 |
| Rata-rata | -            | -             | -            | -       | 45.000 | -    | 28.583        | -            | 36.792 |

Tabel 2.1.16

## Harga Konsumen Perdesaan Kelompok Bahan Makanan, 2012

## Ikan Teri Segar (Rp/Kg)

| Bulan     | Lombok Barat | Lombok Tengah | Lombok Timur | Sumbawa | Dompu  | Bima   | Sumbawa Barat | Lombok Utara | NTB    |
|-----------|--------------|---------------|--------------|---------|--------|--------|---------------|--------------|--------|
| (1)       | (2)          | (3)           | (4)          | (5)     | (6)    | (7)    | (8)           | (9)          | (10)   |
| Januari   | -            | 27.500        | 6.000        | 24.000  | 32.000 | 37.500 | -             | -            | 25.400 |
| Februari  | -            | 27.500        | 6.000        | 25.000  | 32.000 | 37.500 | -             | -            | 25.600 |
| Maret     | -            | 27.500        | 6.000        | 20.000  | 32.000 | 37.500 | -             | -            | 24.600 |
| April     | -            | 27.500        | 6.000        | 15.000  | 32.000 | 37.500 | -             | -            | 23.600 |
| Mei       | -            | 30.000        | 6.000        | 15.000  | 32.000 | 37.500 | -             | -            | 24.100 |
| Juni      | -            | 30.000        | 6.000        | 15.000  | 32.000 | 40.000 | -             | -            | 24.600 |
| Juli      | -            | 30.000        | 6.000        | 15.000  | 32.000 | 40.000 | -             | -            | 24.600 |
| Agustus   | -            | 30.000        | 6.000        | 15.000  | 25.000 | 40.000 | -             | -            | 23.200 |
| September | -            | 30.000        | 6.000        | 15.000  | 32.000 | 40.000 | -             | -            | 24.600 |
| Oktober   | -            | 30.000        | 6.000        | 15.000  | 32.000 | 40.000 | -             | -            | 24.600 |
| Nopember  | -            | 30.000        | 6.000        | 15.000  | 32.000 | 35.000 | -             | -            | 23.600 |
| Desember  | -            | 30.000        | 6.000        | 15.000  | 32.000 | 35.000 | -             | -            | 23.600 |
| Rata-rata | -            | 29.167        | 6.000        | 17.000  | 31.417 | 38.125 | -             | -            | 24.342 |

Tabel 2.1.17

## Harga Konsumen Perdesaan Kelompok Bahan Makanan, 2012

## Ikan Tongkol Segar (Rp/Kg)

| Bulan     | Lombok Barat | Lombok Tengah | Lombok Timur | Sumbawa | Dompu  | Bima   | Sumbawa Barat | Lombok Utara | NTB    |
|-----------|--------------|---------------|--------------|---------|--------|--------|---------------|--------------|--------|
| (1)       | (2)          | (3)           | (4)          | (5)     | (6)    | (7)    | (8)           | (9)          | (10)   |
| Januari   | 17.000       | 29.000        | 11.000       | 20.000  | 41.000 | 30.000 | 15.000        | -            | 23.286 |
| Februari  | 17.000       | 29.000        | 11.000       | 20.000  | 41.000 | 30.000 | 15.000        | -            | 23.286 |
| Maret     | 17.000       | 32.333        | 11.000       | 15.000  | 41.000 | 30.000 | 15.000        | -            | 23.048 |
| April     | 17.000       | 29.000        | 11.000       | 35.000  | 41.000 | 35.000 | 15.000        | -            | 26.143 |
| Mei       | 17.000       | 27.667        | 11.000       | 12.000  | 41.000 | 40.000 | 15.000        | -            | 23.381 |
| Juni      | 17.000       | 27.667        | 8.000        | 17.000  | 41.000 | 35.000 | 15.000        | -            | 22.952 |
| Juli      | 17.000       | 27.667        | 10.000       | 17.000  | 41.000 | 37.000 | 15.000        | -            | 23.524 |
| Agustus   | 17.000       | 27.667        | 10.000       | 17.000  | 41.000 | 38.000 | 15.000        | -            | 23.667 |
| September | 17.000       | 27.667        | 10.000       | 15.000  | 41.000 | 38.000 | 20.000        | -            | 24.095 |
| Oktober   | 17.000       | 16.000        | 10.000       | 12.000  | 41.000 | 38.000 | 20.000        | -            | 22.000 |
| Nopember  | 17.000       | 28.000        | 10.000       | 15.000  | 41.000 | 38.000 | 20.000        | -            | 24.143 |
| Desember  | 17.000       | 28.667        | 10.000       | 15.000  | 41.000 | 38.000 | 20.000        | -            | 24.238 |
| Rata-rata | 17.000       | 27.528        | 10.250       | 17.500  | 41.000 | 35.583 | 16.667        | -            | 23.647 |

Tabel 2.1.18

## Harga Konsumen Perdesaan Kelompok Bahan Makanan, 2012

## Udang Segar Laut (Rp/Kg)

| Bulan     | Lombok Barat | Lombok Tengah | Lombok Timur | Sumbawa | Dompu | Bima | Sumbawa Barat | Lombok Utara | NTB    |
|-----------|--------------|---------------|--------------|---------|-------|------|---------------|--------------|--------|
| (1)       | (2)          | (3)           | (4)          | (5)     | (6)   | (7)  | (8)           | (9)          | (10)   |
| Januari   | 49.000       | -             | 65.000       | 35.000  | -     | -    | 45.000        | -            | 48.500 |
| Februari  | 49.000       | -             | 65.000       | 32.500  | -     | -    | 45.000        | -            | 47.875 |
| Maret     | 49.000       | -             | 65.000       | 35.000  | -     | -    | 45.000        | -            | 48.500 |
| April     | 49.000       | -             | 65.000       | 35.000  | -     | -    | 50.000        | -            | 49.750 |
| Mei       | 50.000       | -             | 65.000       | 35.000  | -     | -    | 50.000        | -            | 50.000 |
| Juni      | 50.000       | -             | 65.000       | 50.000  | -     | -    | 50.000        | -            | 53.750 |
| Juli      | 49.000       | -             | 65.000       | 50.000  | -     | -    | 50.000        | -            | 53.500 |
| Agustus   | 51.000       | -             | 65.000       | 60.000  | -     | -    | 50.000        | -            | 56.500 |
| September | 49.000       | -             | 65.000       | 40.000  | -     | -    | 55.000        | -            | 52.250 |
| Oktober   | 49.000       | -             | 65.000       | 40.000  | -     | -    | 55.000        | -            | 52.250 |
| Nopember  | 49.000       | -             | 65.000       | 40.000  | -     | -    | 55.000        | -            | 52.250 |
| Desember  | 49.000       | -             | 65.000       | 37.500  | -     | -    | 55.000        | -            | 51.625 |
| Rata-rata | 49.333       | -             | 65.000       | 40.833  | -     | -    | 50.417        | -            | 51.396 |

Tabel 2.1.19

## Harga Konsumen Perdesaan Kelompok Bahan Makanan, 2012

## Ikan Tembang Segar (Rp/Kg)

| Bulan     | Lombok Barat | Lombok Tengah | Lombok Timur | Sumbawa | Dompu  | Bima | Sumbawa Barat | Lombok Utara | NTB    |
|-----------|--------------|---------------|--------------|---------|--------|------|---------------|--------------|--------|
| (1)       | (2)          | (3)           | (4)          | (5)     | (6)    | (7)  | (8)           | (9)          | (10)   |
| Januari   | -            | -             | -            | -       | 22.000 | -    | -             | -            | 22.000 |
| Februari  | -            | -             | -            | -       | 22.000 | -    | -             | -            | 22.000 |
| Maret     | -            | -             | -            | -       | 22.000 | -    | -             | -            | 22.000 |
| April     | -            | -             | -            | -       | 22.000 | -    | -             | -            | 22.000 |
| Mei       | -            | -             | -            | -       | 22.000 | -    | -             | -            | 22.000 |
| Juni      | -            | -             | -            | -       | 22.000 | -    | -             | -            | 22.000 |
| Juli      | -            | -             | -            | -       | 22.000 | -    | -             | -            | 22.000 |
| Agustus   | -            | -             | -            | -       | 22.000 | -    | -             | -            | 22.000 |
| September | -            | -             | -            | -       | 22.000 | -    | -             | -            | 22.000 |
| Oktober   | -            | -             | -            | -       | 22.000 | -    | -             | -            | 22.000 |
| Nopember  | -            | -             | -            | -       | 22.000 | -    | -             | -            | 22.000 |
| Desember  | -            | -             | -            | -       | 22.000 | -    | -             | -            | 22.000 |
| Rata-rata | -            | -             | -            | -       | 22.000 | -    | -             | -            | 22.000 |

Tabel 2.1.20

## Harga Konsumen Perdesaan Kelompok Bahan Makanan, 2012

## Ikan Layang Segar (Rp/Kg)

| Bulan     | Lombok Barat | Lombok Tengah | Lombok Timur | Sumbawa | Dompu | Bima | Sumbawa Barat | Lombok Utara | NTB    |
|-----------|--------------|---------------|--------------|---------|-------|------|---------------|--------------|--------|
| (1)       | (2)          | (3)           | (4)          | (5)     | (6)   | (7)  | (8)           | (9)          | (10)   |
| Januari   | -            | -             | 16.000       | 15.000  | -     | -    | 20.000        | -            | 17.000 |
| Februari  | -            | -             | 16.000       | 15.000  | -     | -    | 20.000        | -            | 17.000 |
| Maret     | -            | -             | 16.000       | 120.000 | -     | -    | 20.000        | -            | 52.000 |
| April     | -            | -             | 16.000       | 15.000  | -     | -    | 20.000        | -            | 17.000 |
| Mei       | -            | -             | 16.000       | 18.000  | -     | -    | 20.000        | -            | 18.000 |
| Juni      | -            | -             | 16.000       | 17.000  | -     | -    | 20.000        | -            | 17.667 |
| Juli      | -            | -             | 16.000       | 17.000  | -     | -    | 20.000        | -            | 17.667 |
| Agustus   | -            | -             | 13.000       | 17.000  | -     | -    | 20.000        | -            | 16.667 |
| September | -            | -             | 13.000       | 10.000  | -     | -    | 22.000        | -            | 15.000 |
| Oktober   | -            | -             | 13.000       | 10.000  | -     | -    | 22.000        | -            | 15.000 |
| Nopember  | -            | -             | 13.000       | 12.000  | -     | -    | 22.000        | -            | 15.667 |
| Desember  | -            | -             | 13.000       | 12.000  | -     | -    | 22.000        | -            | 15.667 |
| NTB       | -            | -             | 14.750       | 23.167  | -     | -    | 20.667        | -            | 19.528 |

Tabel 2.1.21

## Harga Konsumen Perdesaan Kelompok Bahan Makanan, 2012

## Ikan Baronang Segar (Rp/Kg)

| Bulan     | Lombok Barat | Lombok Tengah | Lombok Timur | Sumbawa | Dompu | Bima | Sumbawa Barat | Lombok Utara | NTB    |
|-----------|--------------|---------------|--------------|---------|-------|------|---------------|--------------|--------|
| (1)       | (2)          | (3)           | (4)          | (5)     | (6)   | (7)  | (8)           | (9)          | (10)   |
| Januari   | -            | -             | -            | 25.000  | -     | -    | -             | -            | 25.000 |
| Februari  | -            | -             | -            | 25.000  | -     | -    | -             | -            | 25.000 |
| Maret     | -            | -             | -            | 25.000  | -     | -    | -             | -            | 25.000 |
| April     | -            | -             | -            | 25.000  | -     | -    | -             | -            | 25.000 |
| Mei       | -            | -             | -            | 25.000  | -     | -    | -             | -            | 25.000 |
| Juni      | -            | -             | -            | 25.000  | -     | -    | -             | -            | 25.000 |
| Juli      | -            | -             | -            | 25.000  | -     | -    | -             | -            | 25.000 |
| Agustus   | -            | -             | -            | 25.000  | -     | -    | -             | -            | 25.000 |
| September | -            | -             | -            | 25.000  | -     | -    | -             | -            | 25.000 |
| Oktober   | -            | -             | -            | 25.000  | -     | -    | -             | -            | 25.000 |
| Nopember  | -            | -             | -            | 25.000  | -     | -    | -             | -            | 25.000 |
| Desember  | -            | -             | -            | 25.000  | -     | -    | -             | -            | 25.000 |
| Rata-rata | -            | -             | -            | 25.000  | -     | -    | -             | -            | 25.000 |

Tabel 2.1.22

## Harga Konsumen Perdesaan Kelompok Bahan Makanan, 2012

## Ikan Asin Teri No 1 (Rp/Kg)

| Bulan     | Lombok Barat | Lombok Tengah | Lombok Timur | Sumbawa | Dompu   | Bima   | Sumbawa Barat | Lombok Utara | NTB    |
|-----------|--------------|---------------|--------------|---------|---------|--------|---------------|--------------|--------|
| (1)       | (2)          | (3)           | (4)          | (5)     | (6)     | (7)    | (8)           | (9)          | (10)   |
| Januari   | 72.000       | 37.667        | 55.000       | 80.000  | 100.000 | 92.500 | -             | 80.000       | 73.881 |
| Februari  | 72.000       | 39.000        | 55.000       | 80.000  | 100.000 | 92.500 | -             | 100.000      | 76.929 |
| Maret     | 70.000       | 40.333        | 59.000       | 80.000  | 100.000 | 85.000 | -             | 100.000      | 76.333 |
| April     | 70.000       | 40.333        | 59.000       | 80.000  | 100.000 | 85.000 | -             | 100.000      | 76.333 |
| Mei       | 70.000       | 40.333        | 59.000       | 80.000  | 100.000 | 90.000 | -             | 100.000      | 77.048 |
| Juni      | 70.000       | 39.833        | 59.000       | 80.000  | 100.000 | 90.000 | -             | 100.000      | 76.976 |
| Juli      | 70.000       | 39.833        | 55.000       | 80.000  | 100.000 | 90.000 | -             | 100.000      | 76.405 |
| Agustus   | 70.000       | 39.833        | 55.000       | 80.000  | 100.000 | 90.000 | -             | 100.000      | 76.405 |
| September | 70.000       | 39.833        | 55.000       | 80.000  | 100.000 | 90.000 | -             | 100.000      | 76.405 |
| Oktober   | 70.000       | 39.833        | 55.000       | 80.000  | 100.000 | 90.000 | -             | 100.000      | 76.405 |
| Nopember  | 70.000       | 39.833        | 55.000       | 80.000  | 100.000 | 85.000 | -             | 100.000      | 75.690 |
| Desember  | 70.000       | 39.833        | 47.500       | 80.000  | 100.000 | 85.000 | -             | 100.000      | 74.619 |
| Rata-rata | 70.333       | 39.708        | 55.708       | 80.000  | 100.000 | 88.750 | -             | 98.333       | 76.119 |

Tabel 2.1.23

## Harga Konsumen Perdesaan Kelompok Bahan Makanan, 2012

## Bakso Daging Sapi (Rp/10 buah)

| Bulan     | Lombok Barat | Lombok Tengah | Lombok Timur | Sumbawa | Dompu | Bima  | Sumbawa Barat | Lombok Utara | NTB   |
|-----------|--------------|---------------|--------------|---------|-------|-------|---------------|--------------|-------|
| (1)       | (2)          | (3)           | (4)          | (5)     | (6)   | (7)   | (8)           | (9)          | (10)  |
| Januari   | 7.000        | 7.000         | -            | -       | -     | 7.000 | -             | 6.000        | 7.000 |
| Februari  | 7.000        | 7.000         | -            | -       | -     | 7.000 | -             | 6.000        | 7.000 |
| Maret     | 7.000        | 7.000         | -            | -       | -     | 7.000 | -             | 6.000        | 7.000 |
| April     | 7.000        | 7.000         | -            | -       | -     | 7.000 | -             | 6.000        | 7.000 |
| Mei       | 7.000        | 7.000         | -            | -       | -     | 7.000 | -             | 6.000        | 7.000 |
| Juni      | 7.000        | 7.000         | -            | -       | -     | 7.000 | -             | 6.000        | 7.000 |
| Juli      | 7.000        | 7.000         | -            | -       | -     | 7.000 | -             | 6.000        | 7.000 |
| Agustus   | 7.000        | 7.500         | -            | -       | -     | 7.000 | -             | 6.000        | 7.167 |
| September | 7.000        | 7.500         | -            | -       | -     | 7.000 | -             | 6.000        | 7.167 |
| Oktober   | 7.000        | 7.500         | -            | -       | -     | 7.000 | -             | 6.000        | 7.167 |
| Nopember  | 7.000        | 7.500         | -            | -       | -     | 7.000 | -             | 6.000        | 7.167 |
| Desember  | 7.000        | 7.500         | -            | -       | -     | 7.000 | -             | 6.000        | 7.167 |
| Rata-rata | 7.000        | 7.208         | -            | -       | -     | 7.000 | -             | 6.000        | 7.069 |

Tabel 2.1.24

## Harga Konsumen Perdesaan Kelompok Bahan Makanan, 2012

## Susu Kental Manis Putih (Rp/Kaleng)

| Bulan     | Lombok Barat | Lombok Tengah | Lombok Timur | Sumbawa | Dompu  | Bima  | Sumbawa Barat | Lombok Utara | NTB   |
|-----------|--------------|---------------|--------------|---------|--------|-------|---------------|--------------|-------|
| (1)       | (2)          | (3)           | (4)          | (5)     | (6)    | (7)   | (8)           | (9)          | (10)  |
| Januari   | 8.450        | 10.000        | 9.000        | 10.000  | 10.000 | 9.500 | 9.500         | 8.500        | 9.369 |
| Februari  | 8.450        | 11.333        | 9.000        | 10.000  | 10.000 | 9.500 | 9.500         | 8.500        | 9.535 |
| Maret     | 8.450        | 11.333        | 9.000        | 10.000  | 10.000 | 9.500 | 11.000        | 8.500        | 9.723 |
| April     | 8.700        | 11.333        | 9.000        | 10.000  | 10.000 | 9.500 | 11.000        | 8.500        | 9.754 |
| Mei       | 8.700        | 10.667        | 9.000        | 10.000  | 10.000 | 9.750 | 11.000        | 8.500        | 9.702 |
| Juni      | 8.700        | 11.000        | 9.000        | 10.000  | 10.000 | 9.500 | 11.000        | 8.500        | 9.713 |
| Juli      | 8.700        | 10.667        | 9.000        | 9.000   | 10.000 | 9.500 | 11.000        | 8.500        | 9.546 |
| Agustus   | 8.700        | 10.667        | 9.000        | 10.000  | 10.000 | 9.500 | 11.000        | 8.500        | 9.671 |
| September | 8.700        | 10.667        | 9.000        | 10.000  | 10.000 | 9.500 | 11.000        | 8.500        | 9.671 |
| Oktober   | 8.700        | 10.667        | 9.000        | 10.000  | 10.000 | 9.500 | 11.000        | 8.500        | 9.671 |
| Nopember  | 8.700        | 10.667        | 9.000        | 9.000   | 10.000 | 9.500 | 11.000        | 8.500        | 9.546 |
| Desember  | 8.700        | 10.667        | 9.000        | 9.000   | 10.000 | 9.500 | 11.000        | 8.500        | 9.546 |
| Rata-rata | 8.638        | 10.806        | 9.000        | 9.750   | 10.000 | 9.521 | 10.750        | 8.500        | 9.620 |

Tabel 2.1.25

## Harga Konsumen Perdesaan Kelompok Bahan Makanan, 2012

## Susu Kental Manis Coklat (Rp/Kaleng)

| Bulan     | Lombok Barat | Lombok Tengah | Lombok Timur | Sumbawa | Dompu  | Bima  | Sumbawa Barat | Lombok Utara | NTB   |
|-----------|--------------|---------------|--------------|---------|--------|-------|---------------|--------------|-------|
| (1)       | (2)          | (3)           | (4)          | (5)     | (6)    | (7)   | (8)           | (9)          | (10)  |
| Januari   | 7.750        | 9.833         | 8.750        | 10.000  | 10.000 | 9.250 | 8.000         | 8.000        | 9.083 |
| Februari  | 7.750        | 9.833         | 8.250        | 10.000  | 10.000 | 9.250 | 8.000         | 8.000        | 9.012 |
| Maret     | 7.750        | 9.833         | 8.250        | 10.000  | 10.000 | 9.250 | 9.000         | 8.000        | 9.155 |
| April     | 7.750        | 9.833         | 8.250        | 9.000   | 10.000 | 9.250 | 9.000         | 8.000        | 9.012 |
| Mei       | 7.750        | 9.833         | 8.250        | 8.500   | 10.000 | 9.250 | 9.000         | 8.000        | 8.940 |
| Juni      | 7.750        | 9.833         | 8.250        | 8.500   | 10.000 | 9.500 | 9.000         | 8.000        | 8.976 |
| Juli      | 8.000        | 9.833         | 8.250        | 8.500   | 10.000 | 9.500 | 9.000         | 8.000        | 9.012 |
| Agustus   | 8.000        | 9.833         | 8.250        | 10.000  | 10.000 | 9.500 | 9.000         | 8.000        | 9.226 |
| September | 8.000        | 9.833         | 8.250        | 10.000  | 10.000 | 9.500 | 9.000         | 8.000        | 9.226 |
| Oktober   | 8.000        | 9.833         | 8.250        | 10.000  | 10.000 | 9.500 | 9.000         | 8.000        | 9.226 |
| Nopember  | 8.000        | 9.833         | 8.250        | 10.000  | 10.000 | 9.500 | 9.000         | 8.000        | 9.226 |
| Desember  | 8.000        | 9.833         | 8.250        | 10.000  | 10.000 | 9.500 | 9.000         | 8.000        | 9.226 |
| Rata-rata | 7.875        | 9.833         | 8.292        | 9.542   | 10.000 | 9.396 | 8.833         | 8.000        | 9.110 |

Tabel 2.1.26

## Harga Konsumen Perdesaan Kelompok Bahan Makanan, 2012

## Susu Bubuk Instan (Rp/400 gr)

| Bulan     | Lombok Barat | Lombok Tengah | Lombok Timur | Sumbawa | Dompu  | Bima   | Sumbawa Barat | Lombok Utara | NTB    |
|-----------|--------------|---------------|--------------|---------|--------|--------|---------------|--------------|--------|
| (1)       | (2)          | (3)           | (4)          | (5)     | (6)    | (7)    | (8)           | (9)          | (10)   |
| Januari   | 34.500       | 33.000        | 27.000       | 28.000  | 40.500 | 36.000 | -             | -            | 33.167 |
| Februari  | 34.500       | 33.000        | 27.000       | 28.000  | 40.500 | 36.000 | -             | -            | 33.167 |
| Maret     | 34.500       | 33.000        | 27.000       | 26.000  | 40.500 | 37.000 | -             | -            | 33.000 |
| April     | 35.000       | 33.000        | 27.000       | 26.000  | 40.500 | 37.000 | -             | -            | 33.083 |
| Mei       | 35.000       | 33.000        | 27.000       | 27.000  | 40.500 | 37.000 | -             | -            | 33.250 |
| Juni      | 35.000       | 33.000        | 27.000       | 27.000  | 40.500 | 37.000 | -             | -            | 33.250 |
| Juli      | 35.000       | 33.000        | 27.000       | 27.000  | 40.500 | 37.000 | -             | -            | 33.250 |
| Agustus   | 35.000       | 33.000        | 27.000       | 27.000  | 40.500 | 37.500 | -             | -            | 33.333 |
| September | 35.000       | 33.000        | 27.000       | 27.000  | 40.500 | 37.500 | -             | -            | 33.333 |
| Oktober   | 35.000       | 33.000        | 27.000       | 27.000  | 40.500 | 37.500 | -             | -            | 33.333 |
| Nopember  | 35.000       | 33.000        | 27.000       | 27.000  | 40.500 | 37.500 | -             | -            | 33.333 |
| Desember  | 35.000       | 33.000        | 27.000       | 27.000  | 40.500 | 37.500 | -             | -            | 33.333 |
| Rata-rata | 34.875       | 33.000        | 27.000       | 27.000  | 40.500 | 37.042 | -             | -            | 33.236 |

Tabel 2.1.27

## Harga Konsumen Perdesaan Kelompok Bahan Makanan, 2012

## Susu Bubuk Bayi (Rp/400gr)

| Bulan     | Lombok Barat | Lombok Tengah | Lombok Timur | Sumbawa | Dompu  | Bima   | Sumbawa Barat | Lombok Utara | NTB    |
|-----------|--------------|---------------|--------------|---------|--------|--------|---------------|--------------|--------|
| (1)       | (2)          | (3)           | (4)          | (5)     | (6)    | (7)    | (8)           | (9)          | (10)   |
| Januari   | 32.000       | 33.000        | -            | 44.000  | 37.500 | 37.000 | -             | -            | 36.700 |
| Februari  | 32.000       | 33.000        | -            | 44.000  | 35.000 | 37.000 | -             | -            | 36.200 |
| Maret     | 32.000       | 33.000        | -            | 44.000  | 35.000 | 38.000 | -             | -            | 36.400 |
| April     | 32.000       | 33.000        | -            | 44.000  | 35.000 | 38.000 | -             | -            | 36.400 |
| Mei       | 32.000       | 33.000        | -            | 44.000  | 35.000 | 38.000 | -             | -            | 36.400 |
| Juni      | 32.000       | 33.000        | -            | 44.000  | 35.000 | 38.000 | -             | -            | 36.400 |
| Juli      | 32.000       | 33.000        | -            | 44.000  | 35.000 | 38.000 | -             | -            | 36.400 |
| Agustus   | 32.000       | 33.000        | -            | 43.000  | 35.000 | 38.000 | -             | -            | 36.200 |
| September | 32.000       | 33.000        | -            | 24.000  | 35.000 | 38.000 | -             | -            | 32.400 |
| Oktober   | 32.000       | 33.000        | -            | 24.000  | 35.000 | 38.000 | -             | -            | 32.400 |
| Nopember  | 32.000       | 33.000        | -            | 26.000  | 35.000 | 39.000 | -             | -            | 33.000 |
| Desember  | 32.000       | 33.000        | -            | 24.000  | 35.000 | 39.000 | -             | -            | 32.600 |
| Rata-rata | 32.000       | 33.000        | -            | 37.417  | 35.208 | 38.000 | -             | -            | 35.125 |

Tabel 2.1.28

## Harga Konsumen Perdesaan Kelompok Bahan Makanan, 2012

## Susu Cair Kemasan (Rp/200 ml)

| Bulan     | Lombok Barat | Lombok Tengah | Lombok Timur | Sumbawa | Dompu | Bima | Sumbawa Barat | Lombok Utara | NTB   |
|-----------|--------------|---------------|--------------|---------|-------|------|---------------|--------------|-------|
| (1)       | (2)          | (3)           | (4)          | (5)     | (6)   | (7)  | (8)           | (9)          | (10)  |
| Januari   | 2.750        | -             | -            | 3.500   | -     | -    | 3.000         | 2.750        | 3.000 |
| Februari  | 2.750        | -             | -            | 3.500   | -     | -    | 3.000         | 2.750        | 3.000 |
| Maret     | 2.750        | -             | -            | 3.500   | -     | -    | 3.000         | 2.750        | 3.000 |
| April     | 2.750        | -             | -            | 3.500   | -     | -    | 3.000         | 2.750        | 3.000 |
| Mei       | 3.000        | -             | -            | 3.500   | -     | -    | 3.000         | 2.750        | 3.063 |
| Juni      | 3.000        | -             | -            | 3.500   | -     | -    | 3.000         | 2.750        | 3.063 |
| Juli      | 3.000        | -             | -            | 3.500   | -     | -    | 3.000         | 2.750        | 3.063 |
| Agustus   | 3.000        | -             | -            | 3.500   | -     | -    | 3.000         | 2.750        | 3.063 |
| September | 3.000        | -             | -            | 3.500   | -     | -    | 3.000         | 2.750        | 3.063 |
| Oktober   | 3.000        | -             | -            | 3.500   | -     | -    | 3.000         | 2.750        | 3.063 |
| Nopember  | 3.000        | -             | -            | 3.500   | -     | -    | 3.000         | 2.750        | 3.063 |
| Desember  | 3.000        | -             | -            | 3.500   | -     | -    | 3.000         | 2.750        | 3.063 |
| Rata-rata | 2.917        | -             | -            | 3.500   | -     | -    | 3.000         | 2.750        | 3.042 |

Tabel 2.1.29

## Harga Konsumen Perdesaan Kelompok Bahan Makanan, 2012

## Telur Ayam, Buras Kampung (Rp/Butir)

| Bulan     | Lombok Barat | Lombok Tengah | Lombok Timur | Sumbawa | Dompu | Bima  | Sumbawa Barat | Lombok Utara | NTB   |
|-----------|--------------|---------------|--------------|---------|-------|-------|---------------|--------------|-------|
| (1)       | (2)          | (3)           | (4)          | (5)     | (6)   | (7)   | (8)           | (9)          | (10)  |
| Januari   | 1.350        | 1.533         | 1.750        | 2.000   | 2.000 | 2.000 | 1.500         | 1.500        | 1.704 |
| Februari  | 1.350        | 1.567         | 1.750        | 2.000   | 2.000 | 2.000 | 1.500         | 1.500        | 1.708 |
| Maret     | 1.350        | 1.633         | 1.400        | 2.000   | 2.000 | 2.000 | 1.500         | 1.500        | 1.673 |
| April     | 1.400        | 1.633         | 1.750        | 2.000   | 2.000 | 2.000 | 1.500         | 1.500        | 1.723 |
| Mei       | 1.400        | 1.400         | 1.400        | 2.000   | 2.000 | 2.000 | 1.500         | 1.500        | 1.650 |
| Juni      | 1.400        | 1.467         | 1.400        | 2.000   | 2.000 | 2.000 | 1.500         | 1.500        | 1.658 |
| Juli      | 1.400        | 1.400         | 1.400        | 2.000   | 2.000 | 2.250 | 1.500         | 1.500        | 1.681 |
| Agustus   | 1.400        | 1.400         | 1.400        | 2.000   | 2.000 | 2.250 | 1.500         | 1.500        | 1.681 |
| September | 1.500        | 1.400         | 1.650        | 2.000   | 2.000 | 2.250 | 1.500         | 1.500        | 1.725 |
| Oktober   | 1.500        | 1.400         | 1.650        | 2.000   | 2.000 | 2.250 | 1.500         | 1.500        | 1.725 |
| Nopember  | 1.500        | 1.400         | 1.650        | 2.000   | 2.000 | 2.250 | 1.500         | 1.500        | 1.725 |
| Desember  | 1.500        | 1.417         | 1.650        | 2.000   | 2.000 | 2.250 | 1.500         | 1.500        | 1.727 |
| Rata-rata | 1.421        | 1.471         | 1.571        | 2.000   | 2.000 | 2.125 | 1.500         | 1.500        | 1.698 |

Tabel 2.1.30

## Harga Konsumen Perdesaan Kelompok Bahan Makanan, 2012

## Telur Ayam, Negeri Ras (Rp/10 Butir)

| Bulan     | Lombok Barat | Lombok Tengah | Lombok Timur | Sumbawa | Dompu  | Bima   | Sumbawa Barat | Lombok Utara | NTB    |
|-----------|--------------|---------------|--------------|---------|--------|--------|---------------|--------------|--------|
| (1)       | (2)          | (3)           | (4)          | (5)     | (6)    | (7)    | (8)           | (9)          | (10)   |
| Januari   | 14.900       | 17.333        | 14.700       | 21.250  | 13.200 | 18.500 | 25.000        | 18.000       | 17.860 |
| Februari  | 16.500       | 18.733        | 15.400       | 21.250  | 13.200 | 18.500 | 25.000        | 20.000       | 18.573 |
| Maret     | 16.500       | 18.733        | 16.100       | 21.250  | 13.200 | 18.500 | 25.000        | 20.000       | 18.660 |
| April     | 17.000       | 18.733        | 16.100       | 17.000  | 15.000 | 18.500 | 25.000        | 20.000       | 18.417 |
| Mei       | 17.000       | 18.733        | 16.100       | 17.000  | 15.000 | 18.500 | 25.000        | 20.000       | 18.417 |
| Juni      | 17.000       | 19.400        | 16.100       | 17.000  | 15.000 | 18.500 | 25.000        | 20.000       | 18.500 |
| Juli      | 18.500       | 19.400        | 15.750       | 17.000  | 15.000 | 18.700 | 25.000        | 27.000       | 19.544 |
| Agustus   | 18.500       | 20.083        | 15.750       | 17.000  | 15.000 | 21.000 | 20.000        | 27.000       | 19.292 |
| September | 19.500       | 19.800        | 15.750       | 17.000  | 15.000 | 21.000 | 20.000        | 27.000       | 19.381 |
| Oktober   | 19.500       | 19.800        | 15.750       | 17.000  | 15.000 | 21.000 | 20.000        | 27.000       | 19.381 |
| Nopember  | 19.500       | 19.800        | 14.000       | 17.000  | 15.000 | 21.000 | 20.000        | 27.000       | 19.163 |
| Desember  | 19.500       | 19.800        | 14.000       | 15.867  | 15.000 | 21.000 | 20.000        | 27.000       | 19.021 |
| Rata-rata | 17.825       | 19.196        | 15.458       | 17.968  | 14.550 | 19.558 | 22.917        | 23.333       | 18.851 |

Tabel 2.1.31

## Harga Konsumen Perdesaan Kelompok Bahan Makanan, 2012

## Telur Itik, Bebek Tawar Mentah (Rp/Butir)

| Bulan     | Lombok Barat | Lombok Tengah | Lombok Timur | Sumbawa | Dompu | Bima  | Sumbawa Barat | Lombok Utara | NTB   |
|-----------|--------------|---------------|--------------|---------|-------|-------|---------------|--------------|-------|
| (1)       | (2)          | (3)           | (4)          | (5)     | (6)   | (7)   | (8)           | (9)          | (10)  |
| Januari   | 1.350        | 1.233         | 1.500        | 2.000   | 2.000 | 2.000 | 1.700         | 1.100        | 1.610 |
| Februari  | 1.350        | 1.267         | 1.500        | 2.000   | 2.000 | 2.000 | 1.700         | 1.200        | 1.627 |
| Maret     | 1.350        | 1.283         | 1.660        | 2.000   | 2.000 | 2.000 | 1.700         | 1.200        | 1.649 |
| April     | 1.400        | 1.283         | 1.660        | 2.000   | 2.000 | 2.000 | 1.700         | 1.200        | 1.655 |
| Mei       | 1.400        | 1.283         | 1.750        | 2.000   | 2.000 | 2.000 | 1.700         | 1.200        | 1.667 |
| Juni      | 1.400        | 1.283         | 1.750        | 2.000   | 2.000 | 2.000 | 1.700         | 1.200        | 1.667 |
| Juli      | 1.400        | 1.283         | 1.750        | 2.000   | 2.000 | 2.000 | 1.700         | 1.500        | 1.704 |
| Agustus   | 1.400        | 1.383         | 1.750        | 2.000   | 2.000 | 2.000 | 2.000         | 1.500        | 1.754 |
| September | 1.450        | 1.383         | 1.750        | 2.000   | 2.000 | 2.000 | 2.000         | 1.500        | 1.760 |
| Oktober   | 1.450        | 1.383         | 1.750        | 2.000   | 2.000 | 2.000 | 2.000         | 1.500        | 1.760 |
| Nopember  | 1.450        | 1.383         | 1.750        | 2.000   | 2.000 | 2.000 | 2.000         | 1.500        | 1.760 |
| Desember  | 1.450        | 1.383         | 1.750        | 2.000   | 2.000 | 2.000 | 2.000         | 1.500        | 1.760 |
| Rata-rata | 1.404        | 1.319         | 1.693        | 2.000   | 2.000 | 2.000 | 1.825         | 1.342        | 1.698 |

Tabel 2.1.32

## Harga Konsumen Perdesaan Kelompok Bahan Makanan, 2012

## Telur Itik, Bebek Asin Matang (Rp/Butir)

| Bulan     | Lombok Barat | Lombok Tengah | Lombok Timur | Sumbawa | Dompu | Bima | Sumbawa Barat | Lombok Utara | NTB   |
|-----------|--------------|---------------|--------------|---------|-------|------|---------------|--------------|-------|
| (1)       | (2)          | (3)           | (4)          | (5)     | (6)   | (7)  | (8)           | (9)          | (10)  |
| Januari   | 1.750        | 2.000         | 1.910        | 2.500   | -     | -    | 3.000         | 1.300        | 2.077 |
| Februari  | 1.750        | 2.000         | 1.910        | 2.500   | -     | -    | 3.000         | 1.300        | 2.077 |
| Maret     | 1.750        | 2.000         | 1.910        | 2.500   | -     | -    | 3.000         | 1.300        | 2.077 |
| April     | 1.750        | 2.000         | 2.000        | 2.500   | -     | -    | 3.000         | 1.300        | 2.092 |
| Mei       | 1.750        | 3.000         | 2.000        | 2.500   | -     | -    | 3.000         | 1.300        | 2.258 |
| Juni      | 1.750        | 3.000         | 2.000        | 2.500   | -     | -    | 3.000         | 1.300        | 2.258 |
| Juli      | 1.850        | 3.000         | 2.000        | 2.500   | -     | -    | 3.000         | 1.600        | 2.325 |
| Agustus   | 1.750        | 3.000         | 2.000        | 2.500   | -     | -    | 3.000         | 1.600        | 2.308 |
| September | 1.750        | 3.000         | 2.000        | 2.500   | -     | -    | 3.000         | 1.600        | 2.308 |
| Oktober   | 1.750        | 3.000         | 2.000        | 2.500   | -     | -    | 3.000         | 1.600        | 2.308 |
| Nopember  | 1.750        | 3.000         | 2.000        | 2.500   | -     | -    | 3.000         | 1.600        | 2.308 |
| Desember  | 1.750        | 3.000         | 2.000        | 2.500   | -     | -    | 3.000         | 1.600        | 2.308 |
| Rata-rata | 1.758        | 2.667         | 1.978        | 2.500   | -     | -    | 3.000         | 1.450        | 2.225 |

Tabel 2.1.33

## Harga Konsumen Perdesaan Kelompok Bahan Makanan, 2012

## Telur Puyuh, Matang (Rp/ 10 Butir)

| Bulan     | Lombok Barat | Lombok Tengah | Lombok Timur | Sumbawa | Dompu | Bima | Sumbawa Barat | Lombok Utara | NTB   |
|-----------|--------------|---------------|--------------|---------|-------|------|---------------|--------------|-------|
| (1)       | (2)          | (3)           | (4)          | (5)     | (6)   | (7)  | (8)           | (9)          | (10)  |
| Januari   | 3.000        | 2.000         | 2.500        | -       | -     | -    | 3.300         | 2.500        | 2.660 |
| Februari  | 3.000        | 2.000         | 3.000        | -       | -     | -    | 3.300         | 2.500        | 2.760 |
| Maret     | 3.000        | 2.000         | 1.500        | -       | -     | -    | 3.300         | 2.500        | 2.460 |
| April     | 3.000        | 2.000         | 3.000        | -       | -     | -    | 3.300         | 2.500        | 2.760 |
| Mei       | 2.750        | 3.000         | 3.000        | -       | -     | -    | 3.300         | 2.500        | 2.910 |
| Juni      | 2.750        | 3.000         | 3.000        | -       | -     | -    | 3.300         | 2.500        | 2.910 |
| Juli      | 2.750        | 3.000         | 3.000        | -       | -     | -    | 3.300         | 3.000        | 3.010 |
| Agustus   | 3.000        | 3.000         | 3.000        | -       | -     | -    | 3.300         | 3.000        | 3.060 |
| September | 3.000        | 3.000         | 3.000        | -       | -     | -    | 3.300         | 3.000        | 3.060 |
| Oktober   | 2.750        | 3.000         | 3.000        | -       | -     | -    | 3.300         | 3.000        | 3.010 |
| Nopember  | 3.000        | 3.000         | 3.000        | -       | -     | -    | 3.300         | 3.000        | 3.060 |
| Desember  | 2.750        | 3.000         | 3.000        | -       | -     | -    | 3.325         | 3.000        | 3.015 |
| Rata-rata | 2.896        | 2.667         | 2.833        | -       | -     | -    | 3.302         | 2.750        | 2.890 |

Tabel 2.1.34

## Harga Konsumen Perdesaan Kelompok Bahan Makanan, 2012

## Minyak Goreng, Curah (Rp/Kg)

| Bulan     | Lombok Barat | Lombok Tengah | Lombok Timur | Sumbawa | Dompu  | Bima | Sumbawa Barat | Lombok Utara | NTB    |
|-----------|--------------|---------------|--------------|---------|--------|------|---------------|--------------|--------|
| (1)       | (2)          | (3)           | (4)          | (5)     | (6)    | (7)  | (8)           | (9)          | (10)   |
| Januari   | 11.000       | 11.000        | 12.000       | 13.000  | 12.000 | -    | 8.000         | 9.000        | 10.857 |
| Februari  | 11.000       | 11.000        | 12.000       | 13.000  | 12.000 | -    | 8.000         | 9.000        | 10.857 |
| Maret     | 11.000       | 11.000        | 12.000       | 14.000  | 12.000 | -    | 8.000         | 9.000        | 11.000 |
| April     | 12.000       | 12.000        | 12.000       | 13.500  | 12.000 | -    | 8.000         | 9.000        | 11.214 |
| Mei       | 12.000       | 12.000        | 12.000       | 14.000  | 12.000 | -    | 8.000         | 9.000        | 11.286 |
| Juni      | 12.000       | 12.000        | 12.000       | 14.000  | 12.000 | -    | 8.000         | 9.000        | 11.286 |
| Juli      | 11.500       | 12.000        | 12.000       | 12.500  | 12.000 | -    | 8.000         | 12.000       | 11.429 |
| Agustus   | 11.500       | 12.000        | 12.000       | 12.500  | 12.000 | -    | 8.000         | 12.000       | 11.429 |
| September | 11.500       | 12.000        | 12.000       | 12.500  | 12.000 | -    | 8.000         | 12.000       | 11.429 |
| Oktober   | 11.500       | 12.000        | 12.000       | 12.500  | 13.000 | -    | 8.000         | 12.000       | 11.571 |
| Nopember  | 11.500       | 12.000        | 12.000       | 13.000  | 12.000 | -    | 8.000         | 12.000       | 11.500 |
| Desember  | 11.500       | 12.000        | 12.000       | 13.000  | 13.000 | -    | 8.000         | 12.000       | 11.643 |
| Rata-rata | 11.500       | 11.750        | 12.000       | 13.125  | 12.167 | -    | 8.000         | 10.500       | 11.292 |

Tabel 2.1.35

## Harga Konsumen Perdesaan Kelompok Bahan Makanan, 2012

## Minyak Goreng, Kemasan (Rp/Kg)

| Bulan     | Lombok Barat | Lombok Tengah | Lombok Timur | Sumbawa | Dompu  | Bima   | Sumbawa Barat | Lombok Utara | NTB    |
|-----------|--------------|---------------|--------------|---------|--------|--------|---------------|--------------|--------|
| (1)       | (2)          | (3)           | (4)          | (5)     | (6)    | (7)    | (8)           | (9)          | (10)   |
| Januari   | 12.750       | 13.250        | -            | 16.000  | 16.000 | 28.500 | 25.000        | -            | 18.583 |
| Februari  | 12.750       | 13.250        | -            | 16.000  | 16.000 | 28.500 | 25.000        | -            | 18.583 |
| Maret     | 12.750       | 13.250        | -            | 16.000  | 16.000 | 29.500 | 25.000        | -            | 18.750 |
| April     | 13.750       | 13.250        | -            | 16.333  | 16.000 | 29.500 | 25.000        | -            | 18.972 |
| Mei       | 13.750       | 13.250        | -            | 16.333  | 16.000 | 29.500 | 25.000        | -            | 18.972 |
| Juni      | 13.750       | 13.500        | -            | 16.333  | 16.000 | 29.500 | 25.000        | -            | 19.014 |
| Juli      | 13.750       | 13.500        | -            | 16.333  | 16.000 | 30.000 | 25.000        | -            | 19.097 |
| Agustus   | 13.750       | 13.500        | -            | 16.333  | 16.000 | 32.500 | 27.000        | -            | 19.847 |
| September | 13.750       | 13.500        | -            | 16.333  | 16.000 | 32.500 | 27.000        | -            | 19.847 |
| Oktober   | 13.750       | 12.750        | -            | 16.333  | 16.000 | 32.500 | 27.000        | -            | 19.722 |
| Nopember  | 13.750       | 12.750        | -            | 16.000  | 16.000 | 32.500 | 27.000        | -            | 19.667 |
| Desember  | 13.750       | 12.750        | -            | 16.000  | 16.000 | 32.500 | 27.000        | -            | 19.667 |
| Rata-rata | 13.500       | 13.208        | -            | 16.194  | 16.000 | 30.625 | 25.833        | -            | 19.227 |

Tabel 2.1.36

## Harga Konsumen Perdesaan Kelompok Bahan Makanan, 2012

## Margarine (Rp/Sachet)

| Bulan     | Lombok Barat | Lombok Tengah | Lombok Timur | Sumbawa | Dompu | Bima  | Sumbawa Barat | Lombok Utara | NTB   |
|-----------|--------------|---------------|--------------|---------|-------|-------|---------------|--------------|-------|
| (1)       | (2)          | (3)           | (4)          | (5)     | (6)   | (7)   | (8)           | (9)          | (10)  |
| Januari   | 4.700        | 5.250         | 4.500        | 4.750   | 4.000 | 5.750 | 4.000         | 4.500        | 4.681 |
| Februari  | 4.700        | 5.250         | 4.500        | 4.750   | 4.000 | 5.750 | 4.000         | 4.500        | 4.681 |
| Maret     | 4.700        | 5.250         | 4.500        | 4.750   | 4.000 | 5.750 | 4.250         | 4.500        | 4.713 |
| April     | 4.700        | 5.250         | 4.500        | 4.750   | 4.000 | 5.750 | 4.000         | 4.500        | 4.681 |
| Mei       | 4.700        | 5.250         | 4.500        | 4.750   | 4.000 | 5.750 | 4.000         | 4.500        | 4.681 |
| Juni      | 4.700        | 5.250         | 4.500        | 4.750   | 4.000 | 5.750 | 4.000         | 4.500        | 4.681 |
| Juli      | 4.700        | 5.250         | 4.500        | 4.750   | 4.000 | 6.000 | 4.000         | 4.500        | 4.713 |
| Agustus   | 4.700        | 5.250         | 4.500        | 4.750   | 4.000 | 6.000 | 4.000         | 4.500        | 4.713 |
| September | 4.700        | 5.250         | 4.500        | 4.750   | 4.000 | 6.000 | 4.000         | 4.500        | 4.713 |
| Oktober   | 4.700        | 5.750         | 4.500        | 4.750   | 4.000 | 6.000 | 4.000         | 4.500        | 4.775 |
| Nopember  | 4.700        | 5.750         | 4.500        | 4.750   | 4.000 | 6.000 | 4.000         | 4.500        | 4.775 |
| Desember  | 4.700        | 5.750         | 4.500        | 4.750   | 4.000 | 6.000 | 4.000         | 4.500        | 4.775 |
| Rata-rata | 4.700        | 5.375         | 4.500        | 4.750   | 4.000 | 5.875 | 4.021         | 4.500        | 4.715 |

Tabel 2.1.37

## Harga Konsumen Perdesaan Kelompok Bahan Makanan, 2012

## Kelapa Tua Sudah dikupas Tua Sedang (Rp/Butir)

| Bulan     | Lombok Barat | Lombok Tengah | Lombok Timur | Sumbawa | Dompu | Bima  | Sumbawa Barat | Lombok Utara | NTB   |
|-----------|--------------|---------------|--------------|---------|-------|-------|---------------|--------------|-------|
| (1)       | (2)          | (3)           | (4)          | (5)     | (6)   | (7)   | (8)           | (9)          | (10)  |
| Januari   | 2.500        | 3.000         | 3.000        | 2.500   | 4.000 | 3.500 | 2.500         | 2.000        | 2.875 |
| Februari  | 2.500        | 3.000         | 3.000        | 2.500   | 4.000 | 3.500 | 2.500         | 2.000        | 2.875 |
| Maret     | 2.500        | 3.000         | 3.000        | 2.000   | 4.000 | 3.500 | 2.500         | 2.000        | 2.813 |
| April     | 2.500        | 3.000         | 3.000        | 2.000   | 4.000 | 3.500 | 2.500         | 2.000        | 2.813 |
| Mei       | 2.500        | 3.000         | 3.000        | 3.000   | 4.000 | 3.500 | 2.500         | 2.000        | 2.938 |
| Juni      | 2.500        | 3.000         | 3.000        | 3.000   | 4.000 | 3.500 | 2.500         | 2.000        | 2.938 |
| Juli      | 2.000        | 3.000         | 3.000        | 3.000   | 3.000 | 3.500 | 2.500         | 2.000        | 2.750 |
| Agustus   | 2.500        | 3.000         | 3.000        | 3.000   | 3.000 | 3.500 | 2.500         | 3.000        | 2.938 |
| September | 2.000        | 2.833         | 3.000        | 2.500   | 3.000 | 3.500 | 2.400         | 3.000        | 2.779 |
| Oktober   | 2.500        | 2.833         | 3.000        | 3.000   | 3.000 | 3.500 | 2.400         | 3.000        | 2.904 |
| Nopember  | 2.500        | 2.833         | 3.000        | 3.000   | 3.000 | 3.500 | 2.400         | 3.000        | 2.904 |
| Desember  | 2.500        | 2.667         | 3.000        | 3.000   | 3.000 | 3.500 | 2.400         | 3.000        | 2.883 |
| Rata-rata | 2.417        | 2.931         | 3.000        | 2.708   | 3.500 | 3.500 | 2.467         | 2.417        | 2.867 |

Tabel 2.1.38

## Harga Konsumen Perdesaan Kelompok Bahan Makanan, 2012

## Kangkung Segar (Rp/Kg)

| Bulan     | Lombok Barat | Lombok Tengah | Lombok Timur | Sumbawa | Dompu | Bima  | Sumbawa Barat | Lombok Utara | NTB   |
|-----------|--------------|---------------|--------------|---------|-------|-------|---------------|--------------|-------|
| (1)       | (2)          | (3)           | (4)          | (5)     | (6)   | (7)   | (8)           | (9)          | (10)  |
| Januari   | 3.750        | 2.200         | 2.250        | 3.000   | 4.000 | 3.500 | 4.000         | 4.000        | 3.338 |
| Februari  | 4.500        | 2.325         | 3.500        | 4.000   | 3.000 | 3.000 | 4.000         | 6.000        | 3.791 |
| Maret     | 4.250        | 2.575         | 3.000        | 3.000   | 3.000 | 3.500 | 4.000         | 6.000        | 3.666 |
| April     | 4.250        | 2.325         | 3.000        | 7.000   | 3.000 | 3.500 | 4.000         | 6.000        | 4.134 |
| Mei       | 4.000        | 2.825         | 3.000        | 4.000   | 3.000 | 3.500 | 4.200         | 6.000        | 3.816 |
| Juni      | 4.000        | 2.950         | 3.000        | 4.000   | 4.000 | 3.500 | 4.200         | 6.000        | 3.956 |
| Juli      | 4.000        | 2.700         | 3.000        | 3.000   | 4.000 | 3.500 | 4.200         | 6.000        | 3.800 |
| Agustus   | 4.000        | 2.725         | 3.000        | 4.000   | 4.000 | 4.000 | 2.800         | 6.000        | 3.816 |
| September | 3.500        | 2.725         | 3.000        | 4.000   | 4.000 | 4.000 | 2.800         | 4.000        | 3.503 |
| Oktober   | 3.500        | 2.975         | 3.000        | 4.000   | 4.000 | 4.000 | 2.800         | 4.000        | 3.534 |
| Nopember  | 3.500        | 2.975         | 2.250        | 5.000   | 4.000 | 4.000 | 2.800         | 4.000        | 3.566 |
| Desember  | 3.500        | 2.725         | 2.500        | 5.000   | 4.000 | 4.000 | 2.800         | 4.000        | 3.566 |
| Rata-rata | 3.896        | 2.669         | 2.875        | 4.167   | 3.667 | 3.667 | 3.550         | 5.167        | 3.707 |

Tabel 2.1.39

## Harga Konsumen Perdesaan Kelompok Bahan Makanan, 2012

## Bayam Segar (Rp/Kg)

| Bulan     | Lombok Barat | Lombok Tengah | Lombok Timur | Sumbawa | Dompu | Bima  | Sumbawa Barat | Lombok Utara | NTB   |
|-----------|--------------|---------------|--------------|---------|-------|-------|---------------|--------------|-------|
| (1)       | (2)          | (3)           | (4)          | (5)     | (6)   | (7)   | (8)           | (9)          | (10)  |
| Januari   | 3.000        | 1.300         | 2.600        | 5.000   | 4.000 | 3.250 | -             | 4.000        | 3.307 |
| Februari  | 3.000        | 1.300         | 2.600        | 5.000   | 4.000 | 3.250 | -             | 4.000        | 3.307 |
| Maret     | 2.750        | 1.300         | 2.600        | 3.000   | 4.000 | 3.250 | -             | 4.000        | 2.986 |
| April     | 2.750        | 1.300         | 2.600        | 3.000   | 4.000 | 3.750 | -             | 4.000        | 3.057 |
| Mei       | 2.500        | 1.300         | 2.500        | 3.000   | 4.000 | 3.500 | -             | 4.000        | 2.971 |
| Juni      | 2.500        | 1.300         | 2.500        | 3.000   | 4.000 | 3.750 | -             | 4.000        | 3.007 |
| Juli      | 2.000        | 1.300         | 2.500        | 3.000   | 4.000 | 3.750 | -             | 4.000        | 2.936 |
| Agustus   | 2.000        | 1.300         | 2.500        | 4.000   | 4.000 | 4.250 | -             | 4.000        | 3.150 |
| September | 2.000        | 1.300         | 2.500        | 4.000   | 4.000 | 4.250 | -             | 4.000        | 3.150 |
| Oktober   | 2.000        | 1.300         | 2.500        | 4.000   | 4.000 | 4.250 | -             | 4.000        | 3.150 |
| Nopember  | 2.000        | 1.300         | 2.500        | 4.000   | 4.000 | 4.250 | -             | 4.000        | 3.150 |
| Desember  | 2.000        | 1.300         | 2.500        | 4.000   | 4.000 | 4.250 | -             | 4.000        | 3.150 |
| Rata-rata | 2.375        | 1.300         | 2.533        | 3.750   | 4.000 | 3.813 | -             | 4.000        | 3.110 |

Tabel 2.1.40

## Harga Konsumen Perdesaan Kelompok Bahan Makanan, 2012

## Kubis/Kol Putih (Rp/Kg)

| Bulan     | Lombok Barat | Lombok Tengah | Lombok Timur | Sumbawa | Dompu | Bima | Sumbawa Barat | Lombok Utara | NTB   |
|-----------|--------------|---------------|--------------|---------|-------|------|---------------|--------------|-------|
| (1)       | (2)          | (3)           | (4)          | (5)     | (6)   | (7)  | (8)           |              | (9)   |
| Januari   | 5.000        | -             | 3.000        | 5.000   | 6.000 | -    | -             | 8.000        | 5.400 |
| Februari  | 5.000        | -             | 3.000        | 5.000   | 6.000 | -    | -             | 8.000        | 5.400 |
| Maret     | 3.000        | -             | 3.500        | 5.000   | 6.000 | -    | -             | 8.000        | 5.100 |
| April     | 3.500        | -             | 3.000        | 5.000   | 6.000 | -    | -             | 4.000        | 4.300 |
| Mei       | 3.500        | -             | 2.750        | 5.000   | 6.000 | -    | -             | 7.000        | 4.850 |
| Juni      | 3.000        | -             | 2.550        | 5.000   | 6.000 | -    | -             | 4.000        | 4.110 |
| Juli      | 2.500        | -             | 2.000        | 5.000   | 6.000 | -    | -             | 4.000        | 3.900 |
| Agustus   | 2.500        | -             | 2.250        | 4.000   | 6.000 | -    | -             | 4.000        | 3.750 |
| September | 2.500        | -             | 2.250        | 4.000   | 6.000 | -    | -             | 4.000        | 3.750 |
| Oktober   | 2.000        | -             | 2.250        | 4.000   | 6.000 | -    | -             | 4.000        | 3.650 |
| Nopember  | 2.000        | -             | 3.500        | 4.000   | 6.000 | -    | -             | 4.000        | 3.900 |
| Desember  | 2.000        | -             | 3.500        | 4.000   | 6.000 | -    | -             | 4.000        | 3.900 |
| Rata-rata | 3.042        | -             | 2.796        | 4.583   | 6.000 | -    | -             | 5.250        | 4.334 |

Tabel 2.1.41

## Harga Konsumen Perdesaan Kelompok Bahan Makanan, 2012

## Kacang Panjang (Rp/Kg)

| Bulan     | Lombok Barat | Lombok Tengah | Lombok Timur | Sumbawa | Dompu | Bima  | Sumbawa Barat | Lombok Utara | NTB   |
|-----------|--------------|---------------|--------------|---------|-------|-------|---------------|--------------|-------|
| (1)       | (2)          | (3)           | (4)          | (5)     | (6)   | (7)   | (8)           | (9)          | (10)  |
| Januari   | 5.000        | 4.400         | 3.000        | 5.000   | 4.000 | 6.500 | -             | 7.000        | 4.986 |
| Februari  | 5.000        | 4.150         | 3.500        | 6.000   | 4.000 | 4.500 | -             | 7.000        | 4.879 |
| Maret     | 3.000        | 3.900         | 3.500        | 5.000   | 4.000 | 5.500 | -             | 7.000        | 4.557 |
| April     | 4.000        | 3.900         | 3.500        | 4.000   | 4.000 | 6.250 | -             | 5.000        | 4.379 |
| Mei       | 19.000       | 3.900         | 3.250        | 6.500   | 4.000 | 6.250 | -             | 6.000        | 6.986 |
| Juni      | 3.250        | 4.900         | 3.500        | 6.500   | 4.000 | 6.250 | -             | 4.000        | 4.629 |
| Juli      | 3.000        | 4.400         | 3.000        | 6.000   | 4.000 | 6.250 | -             | 7.000        | 4.807 |
| Agustus   | 3.000        | 4.400         | 3.000        | 6.000   | 4.000 | 6.750 | -             | 4.000        | 4.450 |
| September | 4.000        | 4.400         | 3.000        | 6.000   | 4.000 | 6.750 | -             | 4.000        | 4.593 |
| Oktober   | 3.250        | 4.400         | 3.000        | 6.000   | 4.000 | 6.750 | -             | 4.000        | 4.486 |
| Nopember  | 3.250        | 4.400         | 2.250        | 7.000   | 4.000 | 6.750 | -             | 4.000        | 4.521 |
| Desember  | 4.750        | 4.150         | 2.250        | 7.000   | 4.000 | 6.750 | -             | 4.000        | 4.700 |
| Rata-rata | 5.042        | 4.275         | 3.063        | 5.917   | 4.000 | 6.271 | -             | 5.250        | 4.831 |

Tabel 2.1.42

## Harga Konsumen Perdesaan Kelompok Bahan Makanan, 2012

## Kentang Sedang (Rp/Kg)

| Bulan     | Lombok Barat | Lombok Tengah | Lombok Timur | Sumbawa | Dompu  | Bima | Sumbawa Barat | Lombok Utara | NTB    |
|-----------|--------------|---------------|--------------|---------|--------|------|---------------|--------------|--------|
| (1)       | (2)          | (3)           | (4)          | (5)     | (6)    | (7)  | (8)           | (9)          | (10)   |
| Januari   | 8.500        | -             | -            | 12.000  | 16.000 | -    | -             | 10.000       | 11.625 |
| Februari  | 6.500        | -             | -            | 12.000  | 16.000 | -    | -             | 10.000       | 11.125 |
| Maret     | 7.000        | -             | -            | 11.000  | 16.000 | -    | -             | 10.000       | 11.000 |
| April     | 7.000        | -             | -            | 11.000  | 16.000 | -    | -             | 10.000       | 11.000 |
| Mei       | 7.000        | -             | -            | 11.000  | 16.000 | -    | -             | 10.000       | 11.000 |
| Juni      | 7.000        | -             | -            | 11.000  | 16.000 | -    | -             | 8.000        | 10.500 |
| Juli      | 6.500        | -             | -            | 11.000  | 16.000 | -    | -             | 8.000        | 10.375 |
| Agustus   | 6.500        | -             | -            | 10.500  | 16.000 | -    | -             | 12.000       | 11.250 |
| September | 6.500        | -             | -            | 11.000  | 16.000 | -    | -             | 12.000       | 11.375 |
| Oktober   | 6.500        | -             | -            | 11.000  | 16.000 | -    | -             | 12.000       | 11.375 |
| Nopember  | 6.500        | -             | -            | 11.000  | 16.000 | -    | -             | 12.000       | 11.375 |
| Desember  | 6.500        | -             | -            | 11.000  | 16.000 | -    | -             | 12.000       | 11.375 |
| Rata-rata | 6.833        | -             | -            | 11.125  | 16.000 | -    | -             | 10.500       | 11.115 |

Tabel 2.1.43

## Harga Konsumen Perdesaan Kelompok Bahan Makanan, 2012

## Cabe Merah Besar (Rp/Kg)

| Bulan     | Lombok Barat | Lombok Tengah | Lombok Timur | Sumbawa | Dompu  | Bima   | Sumbawa Barat | Lombok Utara | NTB    |
|-----------|--------------|---------------|--------------|---------|--------|--------|---------------|--------------|--------|
| (1)       | (2)          | (3)           | (4)          | (5)     | (6)    | (7)    | (8)           | (9)          | (10)   |
| Januari   | 18.000       | 9.000         | 20.000       | 20.000  | 25.000 | 30.000 | -             | 19.000       | 20.143 |
| Februari  | 18.500       | 9.000         | 18.000       | 20.000  | 25.000 | 30.000 | -             | 19.000       | 19.929 |
| Maret     | 24.000       | 24.000        | 30.000       | 20.000  | 25.000 | 25.000 | -             | 19.000       | 23.857 |
| April     | 22.000       | 24.000        | 34.000       | 20.000  | 25.000 | 50.000 | -             | 19.000       | 27.714 |
| Mei       | 20.000       | 19.500        | 18.000       | 20.000  | 25.000 | 50.000 | -             | 19.000       | 24.500 |
| Juni      | 19.500       | 19.500        | 18.000       | 20.000  | 25.000 | 50.000 | -             | 30.000       | 26.000 |
| Juli      | 19.500       | 19.500        | 18.000       | 30.000  | 30.000 | 50.000 | -             | 25.000       | 27.429 |
| Agustus   | 18.000       | 19.500        | 13.500       | 30.000  | 40.000 | 50.000 | -             | 20.000       | 27.286 |
| September | 16.000       | 11.000        | 13.500       | 30.000  | 25.000 | 40.000 | -             | 20.000       | 22.214 |
| Oktober   | 15.000       | 9.300         | 12.000       | 30.000  | 25.000 | 40.000 | -             | 10.000       | 20.186 |
| Nopember  | 11.000       | 9.300         | 9.500        | 10.000  | 25.000 | 25.000 | -             | 10.000       | 14.257 |
| Desember  | 6.000        | 8.000         | 9.500        | 8.000   | 25.000 | 25.000 | -             | 10.000       | 13.071 |
| Rata-rata | 17.292       | 15.133        | 17.833       | 21.500  | 26.667 | 38.750 | -             | 18.333       | 22.215 |

Tabel 2.1.44

## Harga Konsumen Perdesaan Kelompok Bahan Makanan, 2012

## Cabe Merah Kriting (Rp/Kg)

| Bulan     | Lombok Barat | Lombok Tengah | Lombok Timur | Sumbawa | Dompu  | Bima   | Sumbawa Barat | Lombok Utara | NTB    |
|-----------|--------------|---------------|--------------|---------|--------|--------|---------------|--------------|--------|
| (1)       | (2)          | (3)           | (4)          | (5)     | (6)    | (7)    | (8)           | (9)          | (10)   |
| Januari   | -            | 10.000        | 20.000       | 50.000  | 25.000 | 20.000 | -             | 19.500       | 24.083 |
| Februari  | -            | 10.000        | 20.000       | 60.000  | 25.000 | 20.000 | -             | 19.500       | 25.750 |
| Maret     | -            | 22.000        | 20.000       | 25.000  | 25.000 | 19.000 | -             | 19.500       | 21.750 |
| April     | -            | 22.000        | 20.000       | 20.000  | 25.000 | 40.000 | -             | 19.500       | 24.417 |
| Mei       | -            | 19.000        | 20.000       | 20.000  | 25.000 | 40.000 | -             | 19.500       | 23.917 |
| Juni      | -            | 19.000        | 20.000       | 20.000  | 25.000 | 40.000 | -             | 30.000       | 25.667 |
| Juli      | -            | 19.000        | 20.000       | 35.000  | 25.000 | 40.000 | -             | 25.000       | 27.333 |
| Agustus   | -            | 19.000        | 20.000       | 10.000  | 40.000 | 40.000 | -             | 20.000       | 24.833 |
| September | -            | 10.000        | 20.000       | 15.000  | 25.000 | 35.000 | -             | 20.000       | 20.833 |
| Oktober   | -            | 9.000         | 20.000       | 15.000  | 25.000 | 35.000 | -             | 20.000       | 20.667 |
| Nopember  | -            | 9.000         | 20.000       | 7.000   | 25.000 | 20.000 | -             | 8.000        | 14.833 |
| Desember  | -            | 7.500         | 20.000       | 7.000   | 25.000 | 25.000 | -             | 8.000        | 15.417 |
| Rata-rata | -            | 14.625        | -            | 23.667  | 26.250 | 31.167 | -             | 19.042       | 22.458 |

Tabel 2.1.45

## Harga Konsumen Perdesaan Kelompok Bahan Makanan, 2012

## Cabe Rawit Campur (Rp/Kg)

| Bulan     | Lombok Barat | Lombok Tengah | Lombok Timur | Sumbawa | Dompu  | Bima   | Sumbawa Barat | Lombok Utara | NTB    |
|-----------|--------------|---------------|--------------|---------|--------|--------|---------------|--------------|--------|
| (1)       | (2)          | (3)           | (4)          | (5)     | (6)    | (7)    | (8)           | (9)          | (10)   |
| Januari   | 16.000       | 16.000        | 11.000       | -       | 15.000 | 16.000 | -             | -            | 14.800 |
| Februari  | 21.000       | 27.500        | 19.000       | -       | 15.000 | 16.000 | -             | -            | 19.700 |
| Maret     | 30.000       | 32.000        | 24.500       | -       | 15.000 | 17.000 | -             | -            | 23.700 |
| April     | 55.000       | 32.000        | 30.000       | -       | 15.000 | 45.000 | -             | -            | 35.400 |
| Mei       | 12.500       | 16.500        | 11.500       | -       | 50.000 | 35.000 | -             | -            | 25.100 |
| Juni      | 11.000       | 22.000        | 14.000       | -       | 35.000 | 40.000 | -             | -            | 24.400 |
| Juli      | 14.500       | 17.500        | 10.000       | -       | 50.000 | 35.000 | -             | -            | 25.400 |
| Agustus   | 15.500       | 14.000        | 9.000        | -       | 30.000 | 37.000 | -             | -            | 21.100 |
| September | 12.500       | 12.000        | 7.000        | -       | 50.000 | 30.000 | -             | -            | 22.300 |
| Oktober   | 12.500       | 8.500         | 8.000        | -       | 20.000 | 30.000 | -             | -            | 15.800 |
| Nopember  | 8.000        | 8.500         | 5.500        | -       | 50.000 | 15.000 | -             | -            | 17.400 |
| Desember  | 6.500        | 7.750         | 5.500        | -       | 20.000 | 20.000 | -             | -            | 11.950 |
| Rata-rata | 17.917       | 17.854        | 12.917       | -       | 30.417 | 28.000 | -             | -            | 21.421 |

Tabel 2.1.46

## Harga Konsumen Perdesaan Kelompok Bahan Makanan, 2012

## Ketimun Segar (Rp/Kg)

| Bulan     | Lombok Barat | Lombok Tengah | Lombok Timur | Sumbawa | Dompu | Bima  | Sumbawa Barat | Lombok Utara | NTB   |
|-----------|--------------|---------------|--------------|---------|-------|-------|---------------|--------------|-------|
| (1)       | (2)          | (3)           | (4)          | (5)     | (6)   | (7)   | (8)           | (9)          | (10)  |
| Januari   | 4.000        | 2.833         | 2.250        | 5.000   | 3.000 | 5.500 | -             | 2.500        | 3.583 |
| Februari  | 4.000        | 2.833         | 2.200        | 5.000   | 3.000 | 5.500 | -             | 2.500        | 3.576 |
| Maret     | 3.500        | 3.000         | 2.200        | 5.000   | 3.000 | 5.000 | -             | 2.500        | 3.457 |
| April     | 3.500        | 2.833         | 2.500        | 5.000   | 3.000 | 5.000 | -             | 2.500        | 3.476 |
| Mei       | 3.500        | 3.833         | 2.500        | 5.000   | 3.000 | 5.000 | -             | 2.500        | 3.619 |
| Juni      | 3.500        | 4.000         | 2.500        | 5.000   | 3.000 | 5.000 | -             | 2.500        | 3.643 |
| Juli      | 3.250        | 4.167         | 1.800        | 5.000   | 3.000 | 5.500 | -             | 2.500        | 3.602 |
| Agustus   | 3.250        | 4.000         | 1.800        | 4.000   | 3.000 | 5.750 | -             | 2.500        | 3.471 |
| September | 3.000        | 3.833         | 2.000        | 4.000   | 3.000 | 5.500 | -             | 4.000        | 3.619 |
| Oktober   | 3.000        | 3.833         | 2.000        | 4.000   | 3.000 | 5.500 | -             | 4.000        | 3.619 |
| Nopember  | 3.000        | 3.833         | 1.750        | 4.000   | 3.000 | 5.000 | -             | 4.000        | 3.512 |
| Desember  | 1.750        | 4.067         | 1.750        | 4.000   | 3.000 | 5.000 | -             | 4.000        | 3.367 |
| Rata-rata | 3.271        | 3.589         | 2.104        | 4.583   | 3.000 | 5.271 | -             | 3.000        | 3.545 |

Tabel 2.1.47

## Harga Konsumen Perdesaan Kelompok Bahan Makanan, 2012

## Sawi Hijau (Rp/Kg)

| Bulan     | Lombok Barat | Lombok Tengah | Lombok Timur | Sumbawa | Dompu | Bima  | Sumbawa Barat | Lombok Utara | NTB   |
|-----------|--------------|---------------|--------------|---------|-------|-------|---------------|--------------|-------|
| (1)       | (2)          | (3)           | (4)          | (5)     | (6)   | (7)   | (8)           | (9)          | (10)  |
| Januari   | -            | 3.000         | -            | 5.000   | -     | 5.500 | 5.000         | -            | 4.625 |
| Februari  | -            | 3.000         | -            | 3.000   | -     | 5.500 | 5.000         | -            | 4.125 |
| Maret     | -            | 3.000         | -            | 3.000   | -     | 5.000 | 5.000         | -            | 4.000 |
| April     | -            | 3.000         | -            | 3.000   | -     | 5.000 | 5.000         | -            | 4.000 |
| Mei       | -            | 3.000         | -            | 3.500   | -     | 5.000 | 5.000         | -            | 4.125 |
| Juni      | -            | 5.000         | -            | 3.500   | -     | 5.000 | 5.000         | -            | 4.625 |
| Juli      | -            | 3.500         | -            | 3.500   | -     | 5.000 | 5.000         | -            | 4.250 |
| Agustus   | -            | 3.500         | -            | 3.000   | -     | 6.500 | 10.000        | -            | 5.750 |
| September | -            | 3.500         | -            | 3.000   | -     | 6.500 | 10.000        | -            | 5.750 |
| Oktober   | -            | 3.500         | -            | 3.000   | -     | 6.500 | 10.000        | -            | 5.750 |
| Nopember  | -            | 3.500         | -            | 3.000   | -     | 6.500 | 10.000        | -            | 5.750 |
| Desember  | -            | 3.500         | -            | 3.000   | -     | 5.000 | 10.000        | -            | 5.375 |
| Rata-rata | -            | 3.417         | -            | 3.292   | -     | 5.583 | 7.083         | -            | 4.844 |

Tabel 2.1.48

## Harga Konsumen Perdesaan Kelompok Bahan Makanan, 2012

## Sawi Putih (Rp/Kg)

| Bulan     | Lombok Barat | Lombok Tengah | Lombok Timur | Sumbawa | Dompu | Bima | Sumbawa Barat | Lombok Utara | NTB   |
|-----------|--------------|---------------|--------------|---------|-------|------|---------------|--------------|-------|
| (1)       | (2)          | (3)           | (4)          | (5)     | (6)   | (7)  | (8)           | (9)          | (10)  |
| Januari   | 4.000        | -             | -            | 12.000  | -     | -    | 4.000         | -            | 6.667 |
| Februari  | 4.000        | -             | -            | 15.000  | -     | -    | 4.000         | -            | 7.667 |
| Maret     | 6.000        | -             | -            | 10.000  | -     | -    | 4.000         | -            | 6.667 |
| April     | 6.000        | -             | -            | 12.000  | -     | -    | 4.000         | -            | 7.333 |
| Mei       | 6.000        | -             | -            | 12.000  | -     | -    | 4.000         | -            | 7.333 |
| Juni      | 6.000        | -             | -            | 5.000   | -     | -    | 4.000         | -            | 5.000 |
| Juli      | 2.500        | -             | -            | 5.000   | -     | -    | 4.000         | -            | 3.833 |
| Agustus   | 2.500        | -             | -            | 5.000   | -     | -    | 10.000        | -            | 5.833 |
| September | 2.500        | -             | -            | 5.000   | -     | -    | 10.000        | -            | 5.833 |
| Oktober   | 2.500        | -             | -            | 5.000   | -     | -    | 10.000        | -            | 5.833 |
| Nopember  | 2.500        | -             | -            | 5.000   | -     | -    | 10.000        | -            | 5.833 |
| Desember  | 2.500        | -             | -            | 5.000   | -     | -    | 10.000        | -            | 5.833 |
| Rata-rata | 3.917        | -             | -            | 8.000   | -     | -    | 6.500         | -            | 6.139 |

Tabel 2.1.49

## Harga Konsumen Perdesaan Kelompok Bahan Makanan, 2012

## Tomat Sayur Segar (Rp/Kg)

| Bulan     | Lombok Barat | Lombok Tengah | Lombok Timur | Sumbawa | Dompu  | Bima   | Sumbawa Barat | Lombok Utara | NTB    |
|-----------|--------------|---------------|--------------|---------|--------|--------|---------------|--------------|--------|
| (1)       | (2)          | (3)           | (4)          | (5)     | (6)    | (7)    | (8)           | (9)          | (10)   |
| Januari   | 12.500       | 9.000         | 16.000       | 6.000   | 12.000 | 11.500 | 15.000        | 12.500       | 11.813 |
| Februari  | 12.500       | 10.000        | 8.500        | 2.000   | 12.000 | 17.500 | 12.000        | 12.000       | 10.813 |
| Maret     | 6.500        | 10.667        | 6.000        | 6.000   | 12.000 | 10.000 | 6.000         | 12.000       | 8.646  |
| April     | 7.500        | 9.167         | 7.000        | 15.000  | 12.000 | 8.500  | 14.000        | 12.000       | 10.646 |
| Mei       | 6.000        | 7.333         | 7.000        | 7.000   | 12.000 | 7.500  | 8.000         | 12.000       | 8.354  |
| Juni      | 6.500        | 9.000         | 7.000        | 8.000   | 10.000 | 8.500  | 10.000        | 6.000        | 8.125  |
| Juli      | 5.500        | 7.667         | 3.000        | 8.000   | 12.000 | 7.500  | 10.000        | 6.000        | 7.458  |
| Agustus   | 5.000        | 6.667         | 1.750        | 3.000   | 7.000  | 5.500  | 5.000         | 6.000        | 4.990  |
| September | 4.000        | 6.667         | 1.500        | 2.000   | 12.000 | 4.500  | 6.000         | 5.000        | 5.208  |
| Oktober   | 4.000        | 6.000         | 1.500        | 2.000   | 7.000  | 4.000  | 4.000         | 2.000        | 3.813  |
| Nopember  | 2.500        | 6.000         | 2.000        | 2.000   | 12.000 | 4.000  | 4.000         | 6.000        | 4.813  |
| Desember  | 3.000        | 6.000         | 2.000        | 3.000   | 7.000  | 4.000  | 4.000         | 6.000        | 4.375  |
| Rata-rata | 6.292        | 7.847         | 5.271        | 5.333   | 10.583 | 7.750  | 8.167         | 8.125        | 7.421  |

Tabel 2.1.50

## Harga Konsumen Perdesaan Kelompok Bahan Makanan, 2012

## Labu Siam/Jipang (Rp/Kg)

| Bulan     | Lombok Barat | Lombok Tengah | Lombok Timur | Sumbawa | Dompu | Bima | Sumbawa Barat | Lombok Utara | NTB   |
|-----------|--------------|---------------|--------------|---------|-------|------|---------------|--------------|-------|
| (1)       | (2)          | (3)           | (4)          | (5)     | (6)   | (7)  | (8)           | (9)          | (10)  |
| Januari   | -            | 1.500         | -            | -       | -     | -    | -             | -            | 1.500 |
| Februari  | -            | 1.500         | -            | -       | -     | -    | -             | -            | 1.500 |
| Maret     | -            | 1.500         | -            | -       | -     | -    | -             | -            | 1.500 |
| April     | -            | 1.500         | -            | -       | -     | -    | -             | -            | 1.500 |
| Mei       | -            | 1.500         | -            | -       | -     | -    | -             | -            | 1.500 |
| Juni      | -            | 1.500         | -            | -       | -     | -    | -             | -            | 1.500 |
| Juli      | -            | 1.500         | -            | -       | -     | -    | -             | -            | 1.500 |
| Agustus   | -            | 1.500         | -            | -       | -     | -    | -             | -            | 1.500 |
| September | -            | 1.500         | -            | -       | -     | -    | -             | -            | 1.500 |
| Oktober   | -            | 1.500         | -            | -       | -     | -    | -             | -            | 1.500 |
| Nopember  | -            | 1.500         | -            | -       | -     | -    | -             | -            | 1.500 |
| Desember  | -            | 1.500         | -            | -       | -     | -    | -             | -            | 1.500 |
| Rata-rata | -            | 1.500         | -            | -       | -     | -    | -             | -            | 1.500 |

Tabel 2.1.51

## Harga Konsumen Perdesaan Kelompok Bahan Makanan, 2012

## Terung Panjang Hijau/Ungu (Rp/Kg)

| Bulan     | Lombok Barat | Lombok Tengah | Lombok Timur | Sumbawa | Dompu | Bima  | Sumbawa Barat | Lombok Utara | NTB   |
|-----------|--------------|---------------|--------------|---------|-------|-------|---------------|--------------|-------|
| (1)       | (2)          | (3)           | (4)          | (5)     | (6)   | (7)   | (8)           | (9)          | (10)  |
| Januari   | 3.000        | 2.333         | 2.500        | 4.000   | 2.700 | 4.000 | -             | -            | 3.089 |
| Februari  | 3.000        | 2.333         | 2.700        | 3.000   | 2.700 | 4.000 | -             | -            | 2.956 |
| Maret     | 2.750        | 2.333         | 3.000        | 3.000   | 2.700 | 3.500 | -             | -            | 2.881 |
| April     | 2.500        | 2.333         | 3.000        | 3.000   | 2.700 | 2.500 | -             | -            | 2.672 |
| Mei       | 2.750        | 3.333         | 3.000        | 3.000   | 2.700 | 2.500 | -             | -            | 2.881 |
| Juni      | 2.500        | 3.667         | 3.000        | 3.000   | 2.700 | 2.500 | -             | -            | 2.894 |
| Juli      | 2.500        | 3.667         | 3.000        | 3.000   | 2.700 | 3.000 | -             | -            | 2.978 |
| Agustus   | 2.000        | 3.667         | 3.000        | 3.000   | 3.000 | 3.500 | -             | -            | 3.028 |
| September | 2.000        | 3.500         | 3.000        | 3.000   | 2.700 | 3.500 | -             | -            | 2.950 |
| Oktober   | 2.000        | 4.000         | 2.750        | 3.000   | 3.000 | 2.500 | -             | -            | 2.875 |
| Nopember  | 2.000        | 4.000         | 2.250        | 3.000   | 2.700 | 2.500 | -             | -            | 2.742 |
| Desember  | 2.000        | 4.000         | 2.250        | 3.000   | 3.000 | 2.500 | -             | -            | 2.792 |
| Rata-rata | 2.417        | 3.264         | 2.788        | 3.083   | 2.775 | 3.042 | -             | -            | 2.895 |

Tabel 2.1.52

## Harga Konsumen Perdesaan Kelompok Bahan Makanan, 2012

## Nangka Muda Baik (Rp/Kg)

| Bulan     | Lombok Barat | Lombok Tengah | Lombok Timur | Sumbawa | Dompu | Bima  | Sumbawa Barat | Lombok Utara | NTB   |
|-----------|--------------|---------------|--------------|---------|-------|-------|---------------|--------------|-------|
| (1)       | (2)          | (3)           | (4)          | (5)     | (6)   | (7)   | (8)           | (9)          | (10)  |
| Januari   | -            | 2.333         | -            | 2.500   | 1.500 | 5.500 | -             | -            | 2.958 |
| Februari  | -            | 2.333         | -            | 2.500   | 1.500 | 6.000 | -             | -            | 3.083 |
| Maret     | -            | 2.667         | -            | 2.500   | 1.500 | 5.500 | -             | -            | 3.042 |
| April     | -            | 2.667         | -            | 2.500   | 1.500 | 6.250 | -             | -            | 3.229 |
| Mei       | -            | 2.667         | -            | 2.500   | 1.500 | 6.250 | -             | -            | 3.229 |
| Juni      | -            | 3.000         | -            | 2.500   | 1.500 | 6.250 | -             | -            | 3.313 |
| Juli      | -            | 2.667         | -            | 2.500   | 1.500 | 6.250 | -             | -            | 3.229 |
| Agustus   | -            | 2.667         | -            | 3.000   | 1.500 | 6.250 | -             | -            | 3.354 |
| September | -            | 2.667         | -            | 3.000   | 1.500 | 6.250 | -             | -            | 3.354 |
| Oktober   | -            | 2.667         | -            | 3.000   | 1.500 | 6.250 | -             | -            | 3.354 |
| Nopember  | -            | 2.667         | -            | 3.000   | 1.500 | 6.250 | -             | -            | 3.354 |
| Desember  | -            | 2.667         | -            | 3.000   | 1.500 | 6.250 | -             | -            | 3.354 |
| Rata-rata | -            | 2.639         | -            | 2.708   | 1.500 | 6.104 | -             | -            | 3.238 |

Tabel 2.1.53

## Harga Konsumen Perdesaan Kelompok Bahan Makanan, 2012

## Tauge Kecambah Segar (Rp/Kg)

| Bulan     | Lombok Barat | Lombok Tengah | Lombok Timur | Sumbawa | Dompu | Bima   | Sumbawa Barat | Lombok Utara | NTB   |
|-----------|--------------|---------------|--------------|---------|-------|--------|---------------|--------------|-------|
| (1)       | (2)          | (3)           | (4)          | (5)     | (6)   | (7)    | (8)           | (9)          | (10)  |
| Januari   | 6.750        | 4.500         | 6.000        | 10.000  | 8.500 | 9.500  | -             | 8.000        | 7.607 |
| Februari  | 6.750        | 4.500         | 5.500        | 10.000  | 9.500 | 9.500  | -             | 8.000        | 7.679 |
| Maret     | 6.750        | 4.500         | 5.500        | 12.000  | 9.500 | 10.000 | -             | 8.000        | 8.036 |
| April     | 6.750        | 4.500         | 5.500        | 12.000  | 9.500 | 10.000 | -             | 8.000        | 8.036 |
| Mei       | 6.750        | 4.500         | 5.500        | 13.500  | 9.500 | 10.000 | -             | 8.000        | 8.250 |
| Juni      | 6.750        | 4.500         | 5.500        | 13.500  | 9.500 | 10.000 | -             | 8.000        | 8.250 |
| Juli      | 6.750        | 4.500         | 5.500        | 13.500  | 9.500 | 10.000 | -             | 8.000        | 8.250 |
| Agustus   | 6.750        | 5.000         | 5.500        | 13.500  | 7.500 | 10.500 | -             | 6.000        | 7.821 |
| September | 6.750        | 4.500         | 5.500        | 13.500  | 9.500 | 10.500 | -             | 6.000        | 8.036 |
| Oktober   | 6.750        | 4.500         | 5.500        | 13.500  | 7.500 | 10.500 | -             | 6.000        | 7.750 |
| Nopember  | 6.750        | 4.500         | 5.000        | 13.500  | 9.500 | 10.500 | -             | 6.000        | 7.964 |
| Desember  | 6.750        | 4.500         | 5.000        | 13.500  | 7.500 | 10.500 | -             | 6.000        | 7.679 |
| Rata-rata | 6.750        | 4.542         | 5.458        | 12.667  | 8.917 | 10.125 | -             | 7.167        | 7.946 |

Tabel 2.1.54

## Harga Konsumen Perdesaan Kelompok Bahan Makanan, 2012

## Buncis Segar (Rp/Kg)

| Bulan     | Lombok Barat | Lombok Tengah | Lombok Timur | Sumbawa | Dompu | Bima | Sumbawa Barat | Lombok Utara | NTB   |
|-----------|--------------|---------------|--------------|---------|-------|------|---------------|--------------|-------|
| (1)       | (2)          | (3)           | (4)          | (5)     | (6)   | (7)  | (8)           | (9)          | (10)  |
| Januari   | 5.000        | 5.000         | 8.000        | 15.000  | -     | -    | -             | 6.000        | 7.800 |
| Februari  | 5.000        | 5.000         | 8.000        | 15.000  | -     | -    | -             | 6.000        | 7.800 |
| Maret     | 5.000        | 5.000         | 6.000        | 15.000  | -     | -    | -             | 8.000        | 7.800 |
| April     | 5.000        | 5.000         | 6.000        | 15.000  | -     | -    | -             | 6.000        | 7.400 |
| Mei       | 5.000        | 5.000         | 6.000        | 15.000  | -     | -    | -             | 6.000        | 7.400 |
| Juni      | 5.000        | 5.000         | 5.000        | 15.000  | -     | -    | -             | 8.000        | 7.600 |
| Juli      | 5.000        | 5.000         | 5.000        | 15.000  | -     | -    | -             | 8.000        | 7.600 |
| Agustus   | 5.000        | 5.000         | 5.000        | 15.000  | -     | -    | -             | 10.000       | 8.000 |
| September | 5.000        | 5.000         | 5.000        | 15.000  | -     | -    | -             | 12.000       | 8.400 |
| Oktober   | 5.000        | 5.000         | 5.000        | 15.000  | -     | -    | -             | 12.000       | 8.400 |
| Nopember  | 5.000        | 5.000         | 4.000        | 15.000  | -     | -    | -             | 12.000       | 8.200 |
| Desember  | 5.000        | 5.000         | 4.000        | 15.000  | -     | -    | -             | 12.000       | 8.200 |
| Rata-rata | 5.000        | 5.000         | 5.583        | 15.000  | -     | -    | -             | 8.833        | 7.883 |

Tabel 2.1.55

## Harga Konsumen Perdesaan Kelompok Bahan Makanan, 2012

## Wortel Segar (Rp/Kg)

| Bulan     | Lombok Barat | Lombok Tengah | Lombok Timur | Sumbawa | Dompu | Bima   | Sumbawa Barat | Lombok Utara | NTB    |
|-----------|--------------|---------------|--------------|---------|-------|--------|---------------|--------------|--------|
| (1)       | (2)          | (3)           | (4)          | (5)     | (6)   | (7)    | (8)           | (9)          | (10)   |
| Januari   | 12.000       | 12.000        | -            | 12.000  | -     | 14.000 | -             | 10.000       | 12.500 |
| Februari  | 12.000       | 12.000        | -            | 10.000  | -     | 14.000 | -             | 10.000       | 12.000 |
| Maret     | 12.000       | 12.000        | -            | 10.000  | -     | 14.000 | -             | 10.000       | 12.000 |
| April     | 12.000       | 12.000        | -            | 10.000  | -     | 14.000 | -             | 10.000       | 12.000 |
| Mei       | 12.000       | 12.000        | -            | 7.000   | -     | 14.000 | -             | 10.000       | 11.250 |
| Juni      | 12.000       | 12.000        | -            | 15.000  | -     | 14.000 | -             | 8.000        | 13.250 |
| Juli      | 11.000       | 12.000        | -            | 15.000  | -     | 14.000 | -             | 8.000        | 13.000 |
| Agustus   | 9.000        | 12.000        | -            | 13.500  | -     | 15.000 | -             | 10.000       | 12.375 |
| September | 9.000        | 12.000        | -            | 10.000  | -     | 15.000 | -             | 12.000       | 11.500 |
| Oktober   | 9.000        | 12.000        | -            | 10.000  | -     | 15.000 | -             | 12.000       | 11.500 |
| Nopember  | 10.000       | 12.000        | -            | 10.000  | -     | 16.000 | -             | 12.000       | 12.000 |
| Desember  | 11.000       | 12.000        | -            | 10.000  | -     | 20.000 | -             | 12.000       | 13.250 |
| Rata-rata | 10.917       | 12.000        | -            | 11.042  | -     | 14.917 | -             | 10.333       | 12.219 |

Tabel 2.1.56

## Harga Konsumen Perdesaan Kelompok Bahan Makanan, 2012

## Daun Singkong Segar (Rp/Kg)

| Bulan     | Lombok Barat | Lombok Tengah | Lombok Timur | Sumbawa | Dompu | Bima | Sumbawa Barat | Lombok Utara | NTB   |
|-----------|--------------|---------------|--------------|---------|-------|------|---------------|--------------|-------|
| (1)       | (2)          | (3)           | (4)          | (5)     | (6)   | (7)  | (8)           | (9)          | (10)  |
| Januari   | 2.000        | -             | -            | 4.000   | -     | -    | -             | -            | 3.000 |
| Februari  | 2.000        | -             | -            | 4.000   | -     | -    | -             | -            | 3.000 |
| Maret     | 2.000        | -             | -            | 4.000   | -     | -    | -             | -            | 3.000 |
| April     | 2.000        | -             | -            | 4.000   | -     | -    | -             | -            | 3.000 |
| Mei       | 2.000        | -             | -            | 4.000   | -     | -    | -             | -            | 3.000 |
| Juni      | 2.000        | -             | -            | 4.000   | -     | -    | -             | -            | 3.000 |
| Juli      | 2.000        | -             | -            | 4.000   | -     | -    | -             | -            | 3.000 |
| Agustus   | 2.000        | -             | -            | 4.000   | -     | -    | -             | -            | 3.000 |
| September | 2.000        | -             | -            | 4.000   | -     | -    | -             | -            | 3.000 |
| Oktober   | 2.000        | -             | -            | 4.000   | -     | -    | -             | -            | 3.000 |
| Nopember  | 2.000        | -             | -            | 4.000   | -     | -    | -             | -            | 3.000 |
| Desember  | 2.500        | -             | -            | 4.000   | -     | -    | -             | -            | 3.250 |
| Rata-rata | 2.042        | -             | -            | 4.000   | -     | -    | -             | -            | 3.021 |

Tabel 2.1.57

## Harga Konsumen Perdesaan Kelompok Bahan Makanan, 2012

## Pare/Paria Segar (Rp/Kg)

| Bulan     | Lombok Barat | Lombok Tengah | Lombok Timur | Sumbawa | Dompu | Bima | Sumbawa Barat | Lombok Utara | NTB   |
|-----------|--------------|---------------|--------------|---------|-------|------|---------------|--------------|-------|
| (1)       | (2)          | (3)           | (4)          | (5)     | (6)   | (7)  | (8)           | (9)          | (10)  |
| Januari   | 3.000        | 3.500         | 4.500        | -       | 1.500 | -    | -             | -            | 3.125 |
| Februari  | 3.000        | 3.500         | 4.500        | -       | 1.500 | -    | -             | -            | 3.125 |
| Maret     | 3.000        | 3.000         | 4.500        | -       | 1.500 | -    | -             | -            | 3.000 |
| April     | 3.000        | 3.500         | 4.500        | -       | 1.500 | -    | -             | -            | 3.125 |
| Mei       | 3.000        | 3.000         | 4.500        | -       | 1.500 | -    | -             | -            | 3.000 |
| Juni      | 3.000        | 3.000         | 4.500        | -       | 1.500 | -    | -             | -            | 3.000 |
| Juli      | 3.000        | 3.000         | 2.500        | -       | 1.500 | -    | -             | -            | 2.500 |
| Agustus   | 3.000        | 3.500         | 2.500        | -       | 1.500 | -    | -             | -            | 2.625 |
| September | 3.000        | 3.500         | 2.500        | -       | 1.500 | -    | -             | -            | 2.625 |
| Oktober   | 3.000        | 4.000         | 2.500        | -       | 1.500 | -    | -             | -            | 2.750 |
| Nopember  | 3.000        | 4.000         | 2.500        | -       | 1.500 | -    | -             | -            | 2.750 |
| Desember  | 4.000        | 4.000         | 2.500        | -       | 1.500 | -    | -             | -            | 3.000 |
| Rata-rata | 3.083        | 3.458         | 3.500        | -       | 1.500 | -    | -             | -            | 2.885 |

Tabel 2.1.58

## Harga Konsumen Perdesaan Kelompok Bahan Makanan, 2012

## Cabe Hijau Segar (Rp/Kg)

| Bulan     | Lombok Barat | Lombok Tengah | Lombok Timur | Sumbawa | Dompu | Bima | Sumbawa Barat | Lombok Utara | NTB    |
|-----------|--------------|---------------|--------------|---------|-------|------|---------------|--------------|--------|
| (1)       | (2)          | (3)           | (4)          | (5)     | (6)   | (7)  | (8)           | (9)          | (10)   |
| Januari   | -            | 4.000         | -            | -       | -     | -    | -             | 6.000        | 5.000  |
| Februari  | -            | 4.000         | -            | -       | -     | -    | -             | 8.000        | 6.000  |
| Maret     | -            | 4.000         | -            | -       | -     | -    | -             | 8.000        | 6.000  |
| April     | -            | 4.000         | -            | -       | -     | -    | -             | 15.000       | 9.500  |
| Mei       | -            | 5.000         | -            | -       | -     | -    | -             | 15.000       | 10.000 |
| Juni      | -            | 5.000         | -            | -       | -     | -    | -             | 10.000       | 7.500  |
| Juli      | -            | 5.000         | -            | -       | -     | -    | -             | 10.000       | 7.500  |
| Agustus   | -            | 2.500         | -            | -       | -     | -    | -             | 10.000       | 6.250  |
| September | -            | 2.500         | -            | -       | -     | -    | -             | 10.000       | 6.250  |
| Oktober   | -            | 2.500         | -            | -       | -     | -    | -             | 10.000       | 6.250  |
| Nopember  | -            | 2.500         | -            | -       | -     | -    | -             | 10.000       | 6.250  |
| Desember  | -            | 2.500         | -            | -       | -     | -    | -             | 10.000       | 6.250  |
| Rata-rata | -            | 3.625         | -            | -       | -     | -    | -             | 10.167       | 6.896  |

Tabel 2.1.59

## Harga Konsumen Perdesaan Kelompok Bahan Makanan, 2012

## Pisang Ambon (Rp/Kg)

| Bulan     | Lombok Barat | Lombok Tengah | Lombok Timur | Sumbawa | Dompu | Bima   | Sumbawa Barat | Lombok Utara | NTB   |
|-----------|--------------|---------------|--------------|---------|-------|--------|---------------|--------------|-------|
| (1)       | (2)          | (3)           | (4)          | (5)     | (6)   | (7)    | (8)           | (9)          | (10)  |
| Januari   | 8.000        | 5.667         | 9.000        | 4.000   | 8.500 | 15.000 | -             | 5.000        | 7.881 |
| Februari  | 8.000        | 5.667         | 10.500       | 4.000   | 8.500 | 15.000 | -             | 5.000        | 8.095 |
| Maret     | 8.000        | 5.833         | 10.500       | 4.000   | 8.500 | 15.000 | -             | 4.000        | 7.976 |
| April     | 8.000        | 5.833         | 11.500       | 4.000   | 8.500 | 15.000 | -             | 4.000        | 8.119 |
| Mei       | 8.000        | 5.667         | 11.500       | 5.000   | 8.500 | 15.000 | -             | 4.000        | 8.238 |
| Juni      | 8.000        | 6.667         | 11.500       | 5.000   | 8.500 | 15.000 | -             | 4.000        | 8.381 |
| Juli      | 8.000        | 6.667         | 11.500       | 5.000   | 8.500 | 15.000 | -             | 4.000        | 8.381 |
| Agustus   | 8.000        | 7.000         | 12.750       | 5.000   | 8.500 | 17.000 | -             | 4.000        | 8.893 |
| September | 8.000        | 7.000         | 12.750       | 5.000   | 8.500 | 17.000 | -             | 4.000        | 8.893 |
| Oktober   | 8.000        | 7.000         | 12.750       | 5.000   | 8.500 | 17.000 | -             | 4.000        | 8.893 |
| Nopember  | 8.000        | 7.000         | 12.750       | 5.000   | 8.500 | 17.000 | -             | 4.000        | 8.893 |
| Desember  | 8.000        | 6.667         | 12.750       | 5.000   | 8.500 | 17.000 | -             | 4.000        | 8.845 |
| Rata-rata | 8.000        | 6.389         | 11.646       | 4.667   | 8.500 | 15.833 | -             | 4.167        | 8.457 |

Tabel 2.1.60

## Harga Konsumen Perdesaan Kelompok Bahan Makanan, 2012

## Pisang Raja (Rp/Kg)

| Bulan     | Lombok Barat | Lombok Tengah | Lombok Timur | Sumbawa | Dompu | Bima   | Sumbawa Barat | Lombok Utara | NTB   |
|-----------|--------------|---------------|--------------|---------|-------|--------|---------------|--------------|-------|
| (1)       | (2)          | (3)           | (4)          | (5)     | (6)   | (7)    | (8)           | (9)          | (10)  |
| Januari   | 8.000        | 6.333         | 10.000       | -       | 8.500 | 13.500 | -             | 6.000        | 8.722 |
| Februari  | 8.000        | 6.500         | 10.000       | -       | 8.500 | 13.500 | -             | 6.000        | 8.750 |
| Maret     | 8.000        | 6.333         | 10.000       | -       | 8.500 | 13.500 | -             | 6.000        | 8.722 |
| April     | 8.000        | 6.333         | 10.000       | -       | 8.500 | 13.500 | -             | 6.000        | 8.722 |
| Mei       | 8.000        | 6.333         | 10.000       | -       | 8.500 | 13.500 | -             | 6.000        | 8.722 |
| Juni      | 8.000        | 7.667         | 10.000       | -       | 8.500 | 13.500 | -             | 6.000        | 8.944 |
| Juli      | 8.000        | 7.667         | 10.000       | -       | 8.500 | 13.500 | -             | 6.000        | 8.944 |
| Agustus   | 8.000        | 8.000         | 10.000       | -       | 8.500 | 15.000 | -             | 6.000        | 9.250 |
| September | 8.000        | 8.000         | 10.000       | -       | 8.500 | 15.000 | -             | 6.000        | 9.250 |
| Oktober   | 8.000        | 8.000         | 10.000       | -       | 8.500 | 15.000 | -             | 6.000        | 9.250 |
| Nopember  | 8.000        | 8.000         | 10.000       | -       | 8.500 | 15.000 | -             | 6.000        | 9.250 |
| Desember  | 8.000        | 7.667         | 10.000       | -       | 8.500 | 15.000 | -             | 6.000        | 9.194 |
| Rata-rata | 8.000        | 7.236         | 10.000       | -       | 8.500 | 14.125 | -             | 6.000        | 8.977 |

Tabel 2.1.61

## Harga Konsumen Perdesaan Kelompok Bahan Makanan, 2012

## Pisang Susu (Rp/Kg)

| Bulan     | Lombok Barat | Lombok Tengah | Lombok Timur | Sumbawa | Dompu | Bima   | Sumbawa Barat | Lombok Utara | NTB    |
|-----------|--------------|---------------|--------------|---------|-------|--------|---------------|--------------|--------|
| (1)       | (2)          | (3)           | (4)          | (5)     | (6)   | (7)    | (8)           | (9)          | (10)   |
| Januari   | 11.000       | 7.500         | 11.000       | -       | 8.500 | 17.500 | -             | 6.000        | 10.250 |
| Februari  | 11.000       | 7.667         | 11.000       | -       | 8.500 | 17.500 | -             | 10.000       | 10.944 |
| Maret     | 11.000       | 7.500         | 11.000       | -       | 8.500 | 17.500 | -             | 10.000       | 10.917 |
| April     | 11.000       | 7.500         | 11.000       | -       | 8.500 | 17.500 | -             | 10.000       | 10.917 |
| Mei       | 11.000       | 7.500         | 12.500       | -       | 8.500 | 17.500 | -             | 10.000       | 11.167 |
| Juni      | 11.000       | 8.167         | 12.500       | -       | 8.500 | 17.500 | -             | 10.000       | 11.278 |
| Juli      | 11.000       | 8.167         | 12.500       | -       | 8.500 | 17.500 | -             | 10.000       | 11.278 |
| Agustus   | 11.000       | 8.833         | 12.500       | -       | 8.500 | 18.500 | -             | 10.000       | 11.556 |
| September | 11.000       | 8.833         | 12.500       | -       | 8.500 | 18.500 | -             | 10.000       | 11.556 |
| Oktober   | 11.000       | 8.833         | 12.500       | -       | 8.500 | 18.500 | -             | 10.000       | 11.556 |
| Nopember  | 11.000       | 8.833         | 12.500       | -       | 8.500 | 17.500 | -             | 10.000       | 11.389 |
| Desember  | 11.000       | 8.167         | 12.500       | -       | 8.500 | 17.500 | -             | 10.000       | 11.278 |
| Rata-rata | 11.000       | 8.125         | 12.000       | -       | 8.500 | 17.750 | -             | 9.667        | 11.174 |

Tabel 2.1.62

## Harga Konsumen Perdesaan Kelompok Bahan Makanan, 2012

## Pepaya (Rp/Kg)

| Bulan     | Lombok Barat | Lombok Tengah | Lombok Timur | Sumbawa | Dompu | Bima   | Sumbawa Barat | Lombok Utara | NTB   |
|-----------|--------------|---------------|--------------|---------|-------|--------|---------------|--------------|-------|
| (1)       | (2)          | (3)           | (4)          | (5)     | (6)   | (7)    | (8)           | (9)          | (10)  |
| Januari   | -            | 2.000         | 6.000        | -       | 3.500 | 11.000 | -             | -            | 5.625 |
| Februari  | -            | 2.000         | 8.000        | -       | 3.500 | 11.000 | -             | -            | 6.125 |
| Maret     | -            | 2.000         | 6.000        | -       | 3.500 | 11.000 | -             | -            | 5.625 |
| April     | -            | 2.000         | 3.000        | -       | 3.500 | 12.000 | -             | -            | 5.125 |
| Mei       | -            | 2.000         | 6.000        | -       | 3.500 | 12.000 | -             | -            | 5.875 |
| Juni      | -            | 2.000         | 6.000        | -       | 3.500 | 12.000 | -             | -            | 5.875 |
| Juli      | -            | 2.000         | 6.000        | -       | 3.500 | 12.000 | -             | -            | 5.875 |
| Agustus   | -            | 2.000         | 8.000        | -       | 3.500 | 13.000 | -             | -            | 6.625 |
| September | -            | 2.000         | 8.000        | -       | 3.500 | 13.000 | -             | -            | 6.625 |
| Oktober   | -            | 2.000         | 8.000        | -       | 3.500 | 13.000 | -             | -            | 6.625 |
| Nopember  | -            | 2.000         | 8.000        | -       | 3.500 | 13.000 | -             | -            | 6.625 |
| Desember  | -            | 2.000         | 8.000        | -       | 3.500 | 13.000 | -             | -            | 6.625 |
| Rata-rata | -            | 2.000         | 6.750        | -       | 3.500 | 12.167 | -             | -            | 6.104 |

Tabel 2.1.63

## Harga Konsumen Perdesaan Kelompok Bahan Makanan, 2012

## Jeruk (Rp/Kg)

| Bulan     | Lombok Barat | Lombok Tengah | Lombok Timur | Sumbawa | Dompu  | Bima   | Sumbawa Barat | Lombok Utara | NTB    |
|-----------|--------------|---------------|--------------|---------|--------|--------|---------------|--------------|--------|
| (1)       | (2)          | (3)           | (4)          | (5)     | (6)    | (7)    | (8)           | (9)          | (10)   |
| Januari   | -            | 9.500         | 14.000       | -       | 25.000 | 27.000 | 15.000        | -            | 18.100 |
| Februari  | -            | 9.500         | 16.000       | -       | 25.000 | 27.000 | 15.000        | -            | 18.500 |
| Maret     | -            | 10.000        | 12.000       | -       | 25.000 | 27.000 | 15.000        | -            | 17.800 |
| April     | -            | 10.000        | 12.000       | -       | 25.000 | 20.000 | 15.000        | -            | 16.400 |
| Mei       | -            | 9.000         | 12.000       | -       | 25.000 | 20.000 | 15.000        | -            | 16.200 |
| Juni      | -            | 9.000         | 12.000       | -       | 25.000 | 20.000 | 15.000        | -            | 16.200 |
| Juli      | -            | 9.000         | 12.000       | -       | 25.000 | 20.000 | 18.000        | -            | 16.800 |
| Agustus   | -            | 9.000         | 10.000       | -       | 19.000 | 22.000 | 18.000        | -            | 15.600 |
| September | -            | 10.500        | 10.000       | -       | 19.000 | 22.000 | 18.000        | -            | 15.900 |
| Oktober   | -            | 10.500        | 10.000       | -       | 24.000 | 22.000 | 18.000        | -            | 16.900 |
| Nopember  | -            | 10.500        | 13.000       | -       | 19.000 | 22.000 | 18.000        | -            | 16.500 |
| Desember  | -            | 11.500        | 13.000       | -       | 25.000 | 22.000 | 18.000        | -            | 17.900 |
| Rata-rata | -            | 9.833         | 12.167       | -       | 23.417 | 22.583 | 16.500        | -            | 16.900 |

Tabel 2.1.64

## Harga Konsumen Perdesaan Kelompok Bahan Makanan, 2012

## Salak Bali (Rp/Kg)

| Bulan     | Lombok Barat | Lombok Tengah | Lombok Timur | Sumbawa | Dompu  | Bima | Sumbawa Barat | Lombok Utara | NTB    |
|-----------|--------------|---------------|--------------|---------|--------|------|---------------|--------------|--------|
| (1)       | (2)          | (3)           | (4)          | (5)     | (6)    | (7)  | (8)           | (9)          | (10)   |
| Januari   | 6.500        | 9.000         | 11.000       | 6.000   | 15.000 | -    | 12.000        | -            | 9.917  |
| Februari  | 6.500        | 8.500         | 11.000       | 6.000   | 15.000 | -    | 12.000        | -            | 9.833  |
| Maret     | 6.500        | 8.500         | 10.000       | 6.000   | 15.000 | -    | 12.000        | -            | 9.667  |
| April     | 6.500        | 8.500         | 9.000        | 10.000  | 15.000 | -    | 10.000        | -            | 9.833  |
| Mei       | 7.000        | 7.500         | 8.000        | 12.000  | 15.000 | -    | 10.000        | -            | 9.917  |
| Juni      | 7.000        | 7.500         | 8.000        | 12.000  | 15.000 | -    | 12.000        | -            | 10.250 |
| Juli      | 7.000        | 7.500         | 8.000        | 12.000  | 15.000 | -    | 12.000        | -            | 10.250 |
| Agustus   | 7.500        | 7.500         | 9.000        | 12.000  | 20.000 | -    | 12.000        | -            | 11.333 |
| September | 7.500        | 7.500         | 10.000       | 12.000  | 20.000 | -    | 12.000        | -            | 11.500 |
| Oktober   | 7.500        | 7.500         | 9.000        | 12.000  | 15.000 | -    | 12.000        | -            | 10.500 |
| Nopember  | 7.500        | 7.500         | 10.000       | 12.000  | 20.000 | -    | 12.000        | -            | 11.500 |
| Desember  | 7.500        | 7.500         | 9.000        | 12.000  | 15.000 | -    | 12.000        | -            | 10.500 |
| Rata-rata | 7.042        | 7.875         | 9.333        | 10.333  | 16.250 | -    | 11.667        | -            | 10.417 |

Tabel 2.1.65

## Harga Konsumen Perdesaan Kelompok Bahan Makanan, 2012

## Salak Pondoh (Rp/Kg)

| Bulan     | Lombok Barat | Lombok Tengah | Lombok Timur | Sumbawa | Dompu  | Bima | Sumbawa Barat | Lombok Utara | NTB    |
|-----------|--------------|---------------|--------------|---------|--------|------|---------------|--------------|--------|
| (1)       | (2)          | (3)           | (4)          | (5)     | (6)    | (7)  | (8)           | (9)          | (10)   |
| Januari   | 10.000       | 10.333        | 10.500       | 18.000  | 20.000 | -    | -             | -            | 13.767 |
| Februari  | 10.000       | 10.333        | 10.500       | 18.000  | 20.000 | -    | -             | -            | 13.767 |
| Maret     | 10.000       | 11.000        | 10.500       | 18.000  | 20.000 | -    | -             | -            | 13.900 |
| April     | 10.000       | 11.000        | 10.500       | 15.000  | 20.000 | -    | -             | -            | 13.300 |
| Mei       | 10.000       | 11.000        | 11.500       | 15.000  | 20.000 | -    | -             | -            | 13.500 |
| Juni      | 10.000       | 11.000        | 11.500       | 18.000  | 20.000 | -    | -             | -            | 14.100 |
| Juli      | 10.000       | 11.000        | 11.500       | 18.000  | 20.000 | -    | -             | -            | 14.100 |
| Agustus   | 14.000       | 11.000        | 11.500       | 18.000  | 20.000 | -    | -             | -            | 14.900 |
| September | 14.000       | 11.000        | 11.500       | 15.000  | 20.000 | -    | -             | -            | 14.300 |
| Oktober   | 14.000       | 11.000        | 11.500       | 15.000  | 20.000 | -    | -             | -            | 14.300 |
| Nopember  | 14.000       | 11.000        | 11.500       | 15.000  | 20.000 | -    | -             | -            | 14.300 |
| Desember  | 14.000       | 11.000        | 11.500       | 15.000  | 20.000 | -    | -             | -            | 14.300 |
| Rata-rata | 11.667       | 10.889        | 11.167       | 16.500  | 20.000 | -    | -             | -            | 14.044 |

Tabel 2.1.66

## Harga Konsumen Perdesaan Kelompok Bahan Makanan, 2012

## Apel Import (Rp/Kg)

| Bulan     | Lombok Barat | Lombok Tengah | Lombok Timur | Sumbawa | Dompu | Bima | Sumbawa Barat | Lombok Utara | NTB    |
|-----------|--------------|---------------|--------------|---------|-------|------|---------------|--------------|--------|
| (1)       | (2)          | (3)           | (4)          | (5)     | (6)   | (7)  | (8)           | (9)          | (10)   |
| Januari   | 22.000       | 40.000        | 22.000       | 25.000  | -     | -    | 27.000        | 25.000       | 26.833 |
| Februari  | 22.000       | 35.000        | 22.000       | 25.000  | -     | -    | 27.000        | 25.000       | 26.000 |
| Maret     | 22.000       | 35.000        | 21.000       | 27.500  | -     | -    | 27.000        | 25.000       | 26.250 |
| April     | 22.000       | 35.000        | 22.000       | 27.500  | -     | -    | 27.000        | 25.000       | 26.417 |
| Mei       | 22.000       | 35.000        | 22.000       | 27.500  | -     | -    | 27.000        | 25.000       | 26.417 |
| Juni      | 22.000       | 35.000        | 22.000       | 27.500  | -     | -    | 27.000        | 25.000       | 26.417 |
| Juli      | 22.000       | 35.000        | 22.000       | 27.500  | -     | -    | 27.000        | 25.000       | 26.417 |
| Agustus   | 22.000       | 35.000        | 22.000       | 27.500  | -     | -    | 23.000        | 25.000       | 25.750 |
| September | 22.000       | 35.000        | 22.000       | 27.500  | -     | -    | 32.000        | 25.000       | 27.250 |
| Oktober   | 22.000       | 35.000        | 22.000       | 27.500  | -     | -    | 32.000        | 25.000       | 27.250 |
| Nopember  | 22.000       | 35.000        | 22.000       | 27.500  | -     | -    | 32.000        | 25.000       | 27.250 |
| Desember  | 22.000       | 35.000        | 22.000       | 27.500  | -     | -    | 32.000        | 25.000       | 27.250 |
| Rata-rata | 22.000       | 35.417        | 21.917       | 27.083  | -     | -    | 28.333        | 25.000       | 26.625 |

Tabel 2.1.67

## Harga Konsumen Perdesaan Kelompok Bahan Makanan, 2012

## Apel Malang (Rp/Kg)

| Bulan     | Lombok Barat | Lombok Tengah | Lombok Timur | Sumbawa | Dompu | Bima | Sumbawa Barat | Lombok Utara | NTB    |
|-----------|--------------|---------------|--------------|---------|-------|------|---------------|--------------|--------|
| (1)       | (2)          | (3)           | (4)          | (5)     | (6)   | (7)  | (8)           | (9)          | (10)   |
| Januari   | 19.000       | 10.500        | 14.000       | 20.000  | -     | -    | 15.000        | 15.000       | 15.583 |
| Februari  | 19.000       | 10.500        | 18.500       | 20.000  | -     | -    | 15.000        | 15.000       | 16.333 |
| Maret     | 19.000       | 10.500        | 11.500       | 30.000  | -     | -    | 15.000        | 15.000       | 16.833 |
| April     | 18.000       | 10.500        | 16.000       | 12.000  | -     | -    | 15.000        | 15.000       | 14.417 |
| Mei       | 18.000       | 10.500        | 11.500       | 15.000  | -     | -    | 15.000        | 15.000       | 14.167 |
| Juni      | 18.000       | 10.500        | 11.500       | 15.000  | -     | -    | 15.000        | 15.000       | 14.167 |
| Juli      | 18.000       | 10.500        | 11.500       | 20.000  | -     | -    | 15.000        | 15.000       | 15.000 |
| Agustus   | 18.000       | 10.500        | 11.500       | 18.000  | -     | -    | 15.000        | 15.000       | 14.667 |
| September | 18.000       | 10.500        | 12.000       | 18.000  | -     | -    | 15.000        | 15.000       | 14.750 |
| Oktober   | 18.000       | 12.000        | 12.000       | 18.000  | -     | -    | 15.000        | 15.000       | 15.000 |
| Nopember  | 18.000       | 12.000        | 12.000       | 20.000  | -     | -    | 15.000        | 15.000       | 15.333 |
| Desember  | 18.000       | 13.000        | 12.000       | 16.000  | -     | -    | 15.000        | 15.000       | 14.833 |
| Rata-rata | 18.250       | 10.958        | 12.833       | 18.500  | -     | -    | 15.000        | 15.000       | 15.090 |

Tabel 2.1.68

## Harga Konsumen Perdesaan Kelompok Bahan Makanan, 2012

## Kacang Tanah Basah, Belum dikupas (Rp/Kg)

| Bulan     | Lombok Barat | Lombok Tengah | Lombok Timur | Sumbawa | Dompu | Bima  | Sumbawa Barat | Lombok Utara | NTB   |
|-----------|--------------|---------------|--------------|---------|-------|-------|---------------|--------------|-------|
| (1)       | (2)          | (3)           | (4)          | (5)     | (6)   | (7)   | (8)           | (9)          | (10)  |
| Januari   | 5.500        | -             | 5.000        | -       | 6.500 | 7.500 | -             | -            | 6.125 |
| Februari  | 5.500        | -             | 4.500        | -       | 6.500 | 7.500 | -             | -            | 6.000 |
| Maret     | 5.500        | -             | 4.500        | -       | 6.500 | 7.500 | -             | -            | 6.000 |
| April     | 5.000        | -             | 4.500        | -       | 6.500 | 7.500 | -             | -            | 5.875 |
| Mei       | 5.000        | -             | 4.750        | -       | 6.500 | 7.500 | -             | -            | 5.938 |
| Juni      | 5.500        | -             | 4.750        | -       | 6.500 | 7.500 | -             | -            | 6.063 |
| Juli      | 4.500        | -             | 4.750        | -       | 6.500 | 7.500 | -             | -            | 5.813 |
| Agustus   | 4.500        | -             | 4.750        | -       | 7.000 | 8.000 | -             | -            | 6.063 |
| September | 4.500        | -             | 4.500        | -       | 7.000 | 8.000 | -             | -            | 6.000 |
| Oktober   | 4.000        | -             | 4.500        | -       | 7.000 | 8.000 | -             | -            | 5.875 |
| Nopember  | 4.000        | -             | 4.500        | -       | 7.000 | 8.000 | -             | -            | 5.875 |
| Desember  | 4.500        | -             | 4.500        | -       | 7.000 | 8.000 | -             | -            | 6.000 |
| Rata-rata | 4.833        | -             | 4.625        | -       | 6.708 | 7.708 | -             | -            | 5.969 |

Tabel 2.1.69

## Harga Konsumen Perdesaan Kelompok Bahan Makanan, 2012

## Kacang Tanah Kering, Sudah dikupas (Rp/Kg)

| Bulan     | Lombok Barat | Lombok Tengah | Lombok Timur | Sumbawa | Dompus | Bima   | Sumbawa Barat | Lombok Utara | NTB    |
|-----------|--------------|---------------|--------------|---------|--------|--------|---------------|--------------|--------|
| (1)       | (2)          | (3)           | (4)          | (5)     | (6)    | (7)    | (8)           | (9)          | (10)   |
| Januari   | 16.250       | 16.000        | 19.500       | 16.000  | 15.000 | 15.000 | 18.000        | 15.000       | 16.344 |
| Februari  | 16.250       | 16.000        | 16.000       | 20.000  | 15.000 | 15.000 | 20.000        | 16.000       | 16.781 |
| Maret     | 16.250       | 16.000        | 16.000       | 18.000  | 15.000 | 15.000 | 18.000        | 16.000       | 16.281 |
| April     | 15.500       | 16.000        | 16.000       | 12.000  | 15.000 | 15.000 | 18.000        | 16.000       | 15.438 |
| Mei       | 15.500       | 18.000        | 16.500       | 16.000  | 15.000 | 15.000 | 20.000        | 16.000       | 16.500 |
| Juni      | 15.500       | 20.000        | 17.000       | 16.000  | 15.000 | 15.000 | 20.000        | 18.000       | 17.063 |
| Juli      | 15.000       | 16.000        | 17.000       | 18.000  | 15.000 | 15.000 | 20.000        | 18.000       | 16.750 |
| Agustus   | 17.000       | 18.000        | 17.000       | 17.000  | 18.000 | 16.000 | 20.000        | 20.000       | 17.875 |
| September | 16.500       | 20.000        | 17.000       | 16.000  | 18.000 | 16.000 | 20.000        | 18.000       | 17.688 |
| Oktober   | 16.500       | 18.000        | 17.000       | 18.000  | 18.000 | 16.000 | 20.000        | 18.000       | 17.688 |
| Nopember  | 16.500       | 20.000        | 16.500       | 18.000  | 18.000 | 16.000 | 20.000        | 18.000       | 17.875 |
| Desember  | 14.500       | 18.000        | 16.500       | 18.000  | 18.000 | 16.000 | 20.000        | 16.000       | 17.125 |
| Rata-rata | 15.938       | 17.667        | 16.833       | 16.917  | 16.250 | 15.417 | 19.500        | 17.083       | 16.951 |

Tabel 2.1.70

## Harga Konsumen Perdesaan Kelompok Bahan Makanan, 2012

## Kacang Hijau, Baik (Rp/Kg)

| Bulan     | Lombok Barat | Lombok Tengah | Lombok Timur | Sumbawa | Dompu  | Bima   | Sumbawa Barat | Lombok Utara | NTB    |
|-----------|--------------|---------------|--------------|---------|--------|--------|---------------|--------------|--------|
| (1)       | (2)          | (3)           | (4)          | (5)     | (6)    | (7)    | (8)           | (9)          | (10)   |
| Januari   | 14.500       | 15.000        | 12.500       | 8.000   | 12.000 | 16.000 | 18.000        | 12.000       | 13.500 |
| Februari  | 14.500       | 15.000        | 11.500       | 8.000   | 12.000 | 16.000 | 18.000        | 12.000       | 13.375 |
| Maret     | 14.500       | 15.000        | 11.500       | 8.000   | 12.000 | 16.000 | 18.000        | 12.000       | 13.375 |
| April     | 14.500       | 15.000        | 11.500       | 8.000   | 12.000 | 16.000 | 18.000        | 12.000       | 13.375 |
| Mei       | 14.500       | 15.000        | 11.500       | 8.000   | 10.000 | 16.000 | 18.000        | 12.000       | 13.125 |
| Juni      | 14.500       | 18.000        | 12.500       | 8.000   | 1.000  | 10.000 | 18.000        | 12.000       | 11.750 |
| Juli      | 14.000       | 15.000        | 10.500       | 6.000   | 12.000 | 10.000 | 18.000        | 12.000       | 12.188 |
| Agustus   | 13.500       | 15.000        | 10.500       | 6.000   | 7.000  | 10.000 | 18.000        | 12.000       | 11.500 |
| September | 13.500       | 15.000        | 10.500       | 6.000   | 7.000  | 10.000 | 18.000        | 14.000       | 11.750 |
| Oktober   | 13.500       | 13.000        | 10.500       | 6.000   | 7.000  | 10.000 | 18.000        | 14.000       | 11.500 |
| Nopember  | 13.500       | 15.000        | 10.500       | 5.000   | 7.000  | 7.000  | 18.000        | 14.000       | 11.250 |
| Desember  | 10.500       | 11.000        | 10.500       | 7.000   | 7.000  | 7.000  | 18.000        | 14.000       | 10.625 |
| Rata-rata | 13.792       | 14.750        | 11.167       | 7.000   | 8.833  | 12.000 | 18.000        | 12.667       | 12.276 |

Tabel 1.71

## Harga Konsumen Perdesaan Kelompok Bahan Makanan, 2012

## Kacang Kedele, Putih kering (Rp/Kg)

| Bulan     | Lombok Barat | Lombok Tengah | Lombok Timur | Sumbawa | Dompu | Bima  | Sumbawa Barat | Lombok Utara | NTB   |
|-----------|--------------|---------------|--------------|---------|-------|-------|---------------|--------------|-------|
| (1)       | (2)          | (3)           | (4)          | (5)     | (6)   | (7)   | (8)           | (9)          | (10)  |
| Januari   | 8.000        | 8.000         | 8.000        | 8.000   | 6.000 | 8.000 | 10.000        | -            | 8.000 |
| Februari  | 8.000        | 8.000         | 8.000        | 10.000  | 6.750 | 8.000 | 10.000        | -            | 8.393 |
| Maret     | 8.000        | 8.000         | 8.000        | 10.000  | 6.750 | 8.000 | 10.000        | -            | 8.393 |
| April     | 8.500        | 8.000         | 8.000        | 10.000  | 6.750 | 8.000 | 10.000        | -            | 8.464 |
| Mei       | 5.000        | 8.000         | 8.000        | 10.000  | 6.750 | 8.000 | 10.000        | -            | 7.964 |
| Juni      | 8.000        | 8.000         | 9.000        | 10.000  | 6.750 | 8.000 | 10.000        | -            | 8.536 |
| Juli      | 8.000        | 8.000         | 8.500        | 10.000  | 6.750 | 7.000 | 10.000        | -            | 8.321 |
| Agustus   | 8.000        | 10.000        | 9.000        | 12.000  | 6.750 | 7.000 | 10.000        | -            | 8.964 |
| September | 8.000        | 10.000        | 9.000        | 10.000  | 6.750 | 7.000 | 10.000        | -            | 8.679 |
| Oktober   | 8.000        | 10.000        | 9.000        | 10.000  | 6.750 | 7.000 | 10.000        | -            | 8.679 |
| Nopember  | 8.500        | 10.000        | 9.000        | 7.000   | 6.750 | 7.000 | 10.000        | -            | 8.321 |
| Desember  | 9.000        | 8.000         | 9.000        | 10.000  | 6.750 | 6.000 | 10.000        | -            | 8.393 |
| Rata-rata | 7.917        | 8.667         | 8.542        | 9.750   | 6.688 | 7.417 | 10.000        | -            | 8.426 |

Tabel 2.1.72

## Harga Konsumen Perdesaan Kelompok Bahan Makanan, 2012

## Tempe Kedele, Kuning (Rp/Kg)

| Bulan     | Lombok Barat | Lombok Tengah | Lombok Timur | Sumbawa | Dompu | Bima   | Sumbawa Barat | Lombok Utara | NTB    |
|-----------|--------------|---------------|--------------|---------|-------|--------|---------------|--------------|--------|
| (1)       | (2)          | (3)           | (4)          | (5)     | (6)   | (7)    | (8)           | (9)          | (10)   |
| Januari   | 8.500        | 8.500         | 8.500        | 15.000  | -     | 13.000 | 8.000         | 9.000        | 10.071 |
| Februari  | 8.500        | 8.500         | 8.500        | 18.000  | -     | 13.000 | 8.000         | 9.000        | 10.500 |
| Maret     | 8.500        | 8.500         | 8.500        | 10.000  | -     | 13.000 | 8.000         | 9.000        | 9.357  |
| April     | 8.500        | 8.500         | 8.500        | 10.000  | -     | 13.000 | 8.000         | 9.000        | 9.357  |
| Mei       | 8.500        | 8.500         | 8.500        | 10.000  | -     | 13.000 | 8.000         | 9.000        | 9.357  |
| Juni      | 8.500        | 8.000         | 8.500        | 10.000  | -     | 13.000 | 8.000         | 10.000       | 9.429  |
| Juli      | 8.500        | 8.500         | 8.500        | 10.000  | -     | 13.000 | 8.000         | 10.000       | 9.500  |
| Agustus   | 8.500        | 8.500         | 8.500        | 10.000  | -     | 14.000 | 8.000         | 10.000       | 9.643  |
| September | 8.500        | 10.000        | 8.500        | 10.000  | -     | 14.000 | 8.000         | 9.000        | 9.714  |
| Oktober   | 8.500        | 10.000        | 8.500        | 10.000  | -     | 14.000 | 8.000         | 10.000       | 9.857  |
| Nopember  | 8.500        | 10.000        | 8.500        | 10.000  | -     | 14.000 | 8.000         | 10.000       | 9.857  |
| Desember  | 8.500        | 10.000        | 8.500        | 10.000  | -     | 14.000 | 8.000         | 10.000       | 9.857  |
| Rata-rata | 8.500        | 8.958         | 8.500        | 11.083  | -     | 13.417 | 8.000         | 9.500        | 9.708  |

Tabel 2.1.73

## Harga Konsumen Perdesaan Kelompok Bahan Makanan, 2012

## Tahu Mentah (Rp/Kg)

| Bulan     | Lombok Barat | Lombok Tengah | Lombok Timur | Sumbawa | Dompu | Bima   | Sumbawa Barat | Lombok Utara | NTB   |
|-----------|--------------|---------------|--------------|---------|-------|--------|---------------|--------------|-------|
| (1)       | (2)          | (3)           | (4)          | (5)     | (6)   | (7)    | (8)           | (9)          | (10)  |
| Januari   | 7.000        | 6.500         | 6.250        | 13.000  | 4.000 | 9.000  | 6.000         | 9.000        | 7.594 |
| Februari  | 7.000        | 6.500         | 6.250        | 15.000  | 4.500 | 9.000  | 6.000         | 9.000        | 7.906 |
| Maret     | 7.000        | 6.500         | 6.250        | 9.000   | 4.500 | 10.000 | 6.000         | 9.000        | 7.281 |
| April     | 7.000        | 6.500         | 6.250        | 9.000   | 4.500 | 10.000 | 6.000         | 9.000        | 7.281 |
| Mei       | 7.000        | 6.500         | 6.250        | 9.000   | 4.500 | 10.000 | 6.000         | 9.000        | 7.281 |
| Juni      | 7.000        | 6.500         | 7.250        | 9.000   | 4.500 | 10.000 | 6.000         | 9.000        | 7.406 |
| Juli      | 7.000        | 6.500         | 7.250        | 9.000   | 4.500 | 10.000 | 6.000         | 9.000        | 7.406 |
| Agustus   | 7.000        | 6.500         | 7.250        | 9.000   | 5.000 | 11.000 | 5.700         | 9.000        | 7.556 |
| September | 7.500        | 8.000         | 7.250        | 9.000   | 5.000 | 11.000 | 5.750         | 9.000        | 7.813 |
| Oktober   | 7.500        | 8.000         | 7.250        | 9.000   | 5.000 | 11.000 | 5.700         | 9.000        | 7.806 |
| Nopember  | 7.500        | 8.000         | 7.250        | 9.000   | 5.000 | 11.000 | 5.750         | 9.000        | 7.813 |
| Desember  | 7.500        | 8.000         | 7.250        | 9.000   | 5.000 | 11.000 | 5.700         | 9.000        | 7.806 |
| Rata-rata | 7.167        | 7.000         | 6.833        | 9.833   | 4.667 | 10.250 | 5.883         | 9.000        | 7.579 |

Tabel 2.1.74

## Harga Konsumen Perdesaan Kelompok Bahan Makanan, 2012

## Bawang Merah, Besar (Rp/Kg)

| Bulan     | Lombok Barat | Lombok Tengah | Lombok Timur | Sumbawa | Dompu  | Bima   | Sumbawa Barat | Lombok Utara | NTB    |
|-----------|--------------|---------------|--------------|---------|--------|--------|---------------|--------------|--------|
| (1)       | (2)          | (3)           | (4)          | (5)     | (6)    | (7)    | (8)           | (9)          | (10)   |
| Januari   | 10.000       | 15.000        | 14.000       | 17.000  | 25.000 | 7.000  | 12.000        | 12.000       | 14.286 |
| Februari  | 10.000       | 13.667        | 12.000       | 20.000  | 25.000 | 7.000  | 10.000        | 10.000       | 13.952 |
| Maret     | 10.000       | 17.000        | 10.500       | 20.000  | 25.000 | 6.500  | 12.000        | 10.000       | 14.429 |
| April     | 10.500       | 15.000        | 10.500       | 20.000  | 25.000 | 6.500  | 12.000        | 12.000       | 14.214 |
| Mei       | 11.000       | 16.667        | 10.500       | 20.000  | 21.500 | 15.000 | 16.000        | 12.000       | 15.810 |
| Juni      | 10.500       | 16.667        | 11.500       | 20.000  | 21.500 | 10.000 | 20.000        | 15.000       | 15.738 |
| Juli      | 10.000       | 17.000        | 8.000        | 20.000  | 21.500 | 10.000 | 15.000        | 10.000       | 14.500 |
| Agustus   | 8.250        | 14.667        | 8.000        | 8.000   | 21.500 | 10.000 | 8.000         | 10.000       | 11.202 |
| September | 8.250        | 13.667        | 8.000        | 5.000   | 21.500 | 10.000 | 10.000        | 10.000       | 10.917 |
| Oktober   | 8.250        | 12.333        | 8.000        | 5.000   | 18.000 | 10.000 | 10.000        | 10.000       | 10.226 |
| Nopember  | 8.500        | 13.000        | 6.000        | 5.000   | 18.000 | 8.000  | 10.000        | 10.000       | 9.786  |
| Desember  | 13.000       | 13.833        | 8.500        | 10.000  | 18.000 | 8.000  | 10.000        | 10.000       | 11.619 |
| Rata-rata | 9.854        | 14.875        | 9.625        | 14.167  | 21.792 | 9.000  | 12.083        | 10.917       | 13.057 |

Tabel 2.1.75

## Harga Konsumen Perdesaan Kelompok Bahan Makanan, 2012

## Bawang Merah, Kecil (Rp/Kg)

| Bulan     | Lombok Barat | Lombok Tengah | Lombok Timur | Sumbawa | Dompu  | Bima | Sumbawa Barat | Lombok Utara | NTB    |
|-----------|--------------|---------------|--------------|---------|--------|------|---------------|--------------|--------|
| (1)       | (2)          | (3)           | (4)          | (5)     | (6)    | (7)  | (8)           | (9)          | (10)   |
| Januari   | 8.000        | 14.000        | 15.000       | 15.000  | 15.000 | -    | 10.000        | 12.000       | 12.714 |
| Februari  | 8.000        | 10.000        | 8.000        | 18.000  | 18.000 | -    | 5.000         | 10.000       | 11.000 |
| Maret     | 8.000        | 14.000        | 7.000        | 18.000  | 18.000 | -    | 5.000         | 10.000       | 11.429 |
| April     | 9.000        | 14.000        | 7.000        | 18.000  | 12.000 | -    | 5.000         | 12.000       | 11.000 |
| Mei       | 10.000       | 15.000        | 7.000        | 10.000  | 14.000 | -    | 8.000         | 12.000       | 10.857 |
| Juni      | 9.000        | 15.000        | 7.000        | 20.000  | 14.000 | -    | 12.000        | 15.000       | 13.143 |
| Juli      | 8.000        | 15.000        | 7.000        | 20.000  | 10.000 | -    | 12.000        | 10.000       | 11.714 |
| Agustus   | 5.000        | 10.000        | 7.000        | 15.000  | 20.000 | -    | 5.000         | 10.000       | 10.286 |
| September | 5.000        | 10.000        | 7.000        | 15.000  | 20.000 | -    | 5.000         | 10.000       | 10.286 |
| Oktober   | 5.000        | 7.000         | 7.000        | 8.000   | 6.000  | -    | 5.000         | 10.000       | 6.857  |
| Nopember  | 7.000        | 7.000         | 5.000        | 8.000   | 6.000  | -    | 5.000         | 10.000       | 6.857  |
| Desember  | 9.000        | 10.000        | 5.000        | 6.000   | 6.000  | -    | 5.000         | 10.000       | 7.286  |
| Rata-rata | 7.583        | 11.750        | 7.417        | 14.250  | 13.250 | -    | 6.833         | 10.917       | 10.286 |

Tabel 2.1.76

## Harga Konsumen Perdesaan Kelompok Bahan Makanan, 2012

## Bawang Putih, Sedang (Rp/Kg)

| Bulan     | Lombok Barat | Lombok Tengah | Lombok Timur | Sumbawa | Dompu  | Bima | Sumbawa Barat | Lombok Utara | NTB    |
|-----------|--------------|---------------|--------------|---------|--------|------|---------------|--------------|--------|
| (1)       | (2)          | (3)           | (4)          | (5)     | (6)    | (7)  | (8)           | (9)          | (10)   |
| Januari   | 20.000       | 19.000        | 12.000       | 20.000  | 28.000 | -    | 12.000        | 10.000       | 17.286 |
| Februari  | 20.000       | 21.000        | 14.000       | 20.000  | 28.000 | -    | 12.000        | 10.000       | 17.857 |
| Maret     | 20.000       | 22.500        | 8.000        | 20.000  | 28.000 | -    | 12.000        | 10.000       | 17.214 |
| April     | 21.000       | 22.500        | 8.500        | 15.000  | 28.000 | -    | 12.000        | 10.000       | 16.714 |
| Mei       | 21.000       | 22.500        | 8.500        | 15.000  | 18.000 | -    | 15.000        | 10.000       | 15.714 |
| Juni      | 21.500       | 22.500        | 12.000       | 15.000  | 18.000 | -    | 18.000        | 18.000       | 17.857 |
| Juli      | 21.500       | 22.500        | 11.500       | 8.000   | 18.000 | -    | 20.000        | 18.000       | 17.071 |
| Agustus   | 18.500       | 22.500        | 11.500       | 20.000  | 18.000 | -    | 18.000        | 18.000       | 18.071 |
| September | 18.500       | 22.500        | 12.000       | 15.000  | 18.000 | -    | 18.000        | 18.000       | 17.429 |
| Oktober   | 18.500       | 18.500        | 11.500       | 15.000  | 16.000 | -    | 18.000        | 18.000       | 16.500 |
| Nopember  | 16.500       | 18.500        | 14.000       | 15.000  | 16.000 | -    | 18.000        | 18.000       | 16.571 |
| Desember  | 16.000       | 18.500        | 13.500       | 15.000  | 16.000 | -    | 18.000        | 18.000       | 16.429 |
| Rata-rata | 19.417       | 21.083        | 11.417       | 16.083  | 20.833 | -    | 15.917        | 14.667       | 17.060 |

Tabel 2.1.77

## Harga Konsumen Perdesaan Kelompok Bahan Makanan, 2012

## Lada Merica, Putih Kering (Rp/Kg)

| Bulan     | Lombok Barat | Lombok Tengah | Lombok Timur | Sumbawa | Dompu  | Bima | Sumbawa Barat | Lombok Utara | NTB    |
|-----------|--------------|---------------|--------------|---------|--------|------|---------------|--------------|--------|
| (1)       | (2)          | (3)           | (4)          | (5)     | (6)    | (7)  | (8)           | (9)          | (10)   |
| Januari   | -            | 5.533         | 7.100        | 5.000   | 12.000 | -    | 10.000        | 10.000       | 8.272  |
| Februari  | -            | 5.567         | 8.250        | 5.000   | 12.000 | -    | 10.000        | 10.000       | 8.469  |
| Maret     | -            | 5.533         | 7.750        | 12.000  | 12.000 | -    | 10.000        | 10.000       | 9.547  |
| April     | -            | 5.533         | 8.250        | 12.000  | 12.000 | -    | 10.000        | 10.000       | 9.631  |
| Mei       | -            | 5.567         | 8.250        | 12.000  | 12.000 | -    | 10.000        | 10.000       | 9.636  |
| Juni      | -            | 5.567         | 8.250        | 12.000  | 12.000 | -    | 10.000        | 10.000       | 9.636  |
| Juli      | -            | 5.567         | 8.500        | 20.000  | 12.000 | -    | 10.000        | 10.000       | 11.011 |
| Agustus   | -            | 5.567         | 12.500       | 12.000  | 12.000 | -    | 10.000        | 10.000       | 10.344 |
| September | -            | 5.567         | 8.500        | 12.000  | 12.000 | -    | 10.000        | 10.000       | 9.678  |
| Oktober   | -            | 5.567         | 8.500        | 12.000  | 12.000 | -    | 10.000        | 10.000       | 9.678  |
| Nopember  | -            | 5.567         | 8.300        | 12.000  | 12.000 | -    | 10.000        | 10.000       | 9.644  |
| Desember  | -            | 5.567         | 8.300        | 12.000  | 12.000 | -    | 10.000        | 10.000       | 9.644  |
| Rata-rata | -            | 5.558         | 8.538        | 11.500  | 12.000 | -    | 10.000        | 10.000       | 9.599  |

Tabel 2.1.78

## Harga Konsumen Perdesaan Kelompok Bahan Makanan, 2012

## Garam, Hancur (Rp/Kg)

| Bulan     | Lombok Barat | Lombok Tengah | Lombok Timur | Sumbawa | Dompu | Bima  | Sumbawa Barat | Lombok Utara | NTB   |
|-----------|--------------|---------------|--------------|---------|-------|-------|---------------|--------------|-------|
| (1)       | (2)          | (3)           | (4)          | (5)     | (6)   | (7)   | (8)           | (9)          | (10)  |
| Januari   | 6.000        | 5.333         | 4.400        | 4.000   | 4.500 | 5.000 | 2.800         | 4.000        | 4.504 |
| Februari  | 6.000        | 5.333         | 4.400        | 4.000   | 4.500 | 5.000 | 2.800         | 4.000        | 4.504 |
| Maret     | 6.000        | 5.333         | 4.400        | 4.000   | 4.500 | 5.000 | 2.800         | 4.000        | 4.504 |
| April     | 6.000        | 5.333         | 5.400        | 4.000   | 4.500 | 5.000 | 2.800         | 4.000        | 4.629 |
| Mei       | 6.000        | 5.333         | 5.400        | 4.000   | 4.500 | 5.000 | 2.800         | 4.000        | 4.629 |
| Juni      | 6.000        | 5.333         | 5.400        | 4.000   | 4.500 | 5.000 | 2.800         | 4.000        | 4.629 |
| Juli      | 6.000        | 5.333         | 5.400        | 4.000   | 4.500 | 5.000 | 2.800         | 4.000        | 4.629 |
| Agustus   | 6.000        | 5.333         | 5.400        | 4.000   | 4.500 | 5.000 | 2.800         | 4.000        | 4.629 |
| September | 6.000        | 5.333         | 5.400        | 4.000   | 4.500 | 5.000 | 2.800         | 4.000        | 4.629 |
| Oktober   | 6.000        | 5.333         | 5.400        | 4.000   | 4.500 | 5.000 | 2.800         | 5.000        | 4.754 |
| Nopember  | 6.000        | 5.333         | 5.400        | 4.000   | 4.500 | 5.000 | 2.800         | 5.000        | 4.754 |
| Desember  | 6.000        | 5.333         | 5.400        | 4.000   | 4.500 | 5.000 | 2.800         | 5.000        | 4.754 |
| Rata-rata | 6.000        | 5.333         | 5.150        | 4.000   | 4.500 | 5.000 | 2.800         | 4.250        | 4.629 |

Tabel 2.1.79

## Harga Konsumen Perdesaan Kelompok Bahan Makanan, 2012

## Kecap Manis ABC (Rp/1 Sachet)

| Bulan     | Lombok Barat | Lombok Tengah | Lombok Timur | Sumbawa | Dompu | Bima | Sumbawa Barat | Lombok Utara | NTB  |
|-----------|--------------|---------------|--------------|---------|-------|------|---------------|--------------|------|
| (1)       | (2)          | (3)           | (4)          | (5)     | (6)   | (7)  | (8)           | (9)          | (10) |
| Januari   | 1.000        | -             | 300          | 500     | 1.000 | 300  | 500           | 500          | 586  |
| Februari  | 1.000        | -             | 300          | 500     | 1.000 | 300  | 500           | 500          | 586  |
| Maret     | 1.000        | -             | 300          | 500     | 1.000 | 300  | 500           | 500          | 586  |
| April     | 1.000        | -             | 300          | 500     | 1.000 | 300  | 500           | 500          | 586  |
| Mei       | 1.000        | -             | 300          | 500     | 1.000 | 300  | 500           | 500          | 586  |
| Juni      | 1.000        | -             | 300          | 500     | 1.000 | 300  | 500           | 500          | 586  |
| Juli      | 1.000        | -             | 300          | 500     | 1.000 | 300  | 500           | 500          | 586  |
| Agustus   | 1.000        | -             | 300          | 500     | 1.000 | 300  | 500           | 500          | 586  |
| September | 1.000        | -             | 300          | 500     | 1.000 | 300  | 500           | 500          | 586  |
| Oktober   | 1.000        | -             | 300          | 500     | 1.000 | 300  | 500           | 500          | 586  |
| Nopember  | 1.000        | -             | 300          | 500     | 1.000 | 300  | 500           | 500          | 586  |
| Desember  | 1.000        | -             | 300          | 500     | 1.000 | 300  | 500           | 500          | 586  |
| Rata-rata | 1.000        | -             | 300          | 500     | 1.000 | 300  | 500           | 500          | 586  |

Tabel 2.1.80

## Harga Konsumen Perdesaan Kelompok Bahan Makanan, 2012

## Kecap Manis ABC (Rp/1 Botol=625ml)

| Bulan     | Lombok Barat | Lombok Tengah | Lombok Timur | Sumbawa | Dompu  | Bima   | Sumbawa Barat | Lombok Utara | NTB    |
|-----------|--------------|---------------|--------------|---------|--------|--------|---------------|--------------|--------|
| (1)       | (2)          | (3)           | (4)          | (5)     | (6)    | (7)    | (8)           | (9)          | (10)   |
| Januari   | 14.000       | 13.500        | 15.700       | 17.000  | 14.000 | 20.000 | 17.000        | 12.500       | 15.463 |
| Februari  | 14.000       | 13.500        | 15.700       | 17.000  | 14.000 | 20.000 | 17.000        | 12.500       | 15.463 |
| Maret     | 14.000       | 13.500        | 15.700       | 18.000  | 14.000 | 20.000 | 17.000        | 12.500       | 15.588 |
| April     | 14.000       | 13.500        | 16.700       | 18.000  | 14.000 | 20.000 | 17.000        | 12.500       | 15.713 |
| Mei       | 14.000       | 13.500        | 15.700       | 17.000  | 14.000 | 20.000 | 17.000        | 12.500       | 15.463 |
| Juni      | 14.000       | 13.500        | 15.700       | 17.000  | 14.000 | 20.000 | 17.000        | 12.500       | 15.463 |
| Juli      | 14.000       | 13.500        | 15.000       | 17.000  | 14.000 | 20.000 | 17.000        | 12.500       | 15.375 |
| Agustus   | 14.000       | 13.500        | 15.000       | 17.000  | 14.000 | 22.000 | 19.000        | 12.500       | 15.875 |
| September | 14.000       | 13.500        | 15.000       | 17.000  | 14.000 | 22.000 | 19.000        | 12.500       | 15.875 |
| Oktober   | 14.000       | 13.500        | 15.000       | 17.000  | 14.000 | 22.000 | 19.000        | 12.500       | 15.875 |
| Nopember  | 14.000       | 13.500        | 15.700       | 17.000  | 14.000 | 22.000 | 19.000        | 12.500       | 15.963 |
| Desember  | 14.000       | 13.500        | 15.700       | 17.000  | 14.000 | 22.000 | 19.000        | 12.500       | 15.963 |
| Rata-rata | 14.000       | 13.500        | 15.550       | 17.167  | 14.000 | 20.833 | 17.833        | 12.500       | 15.673 |

Tabel 2.1.81

## Harga Konsumen Perdesaan Kelompok Bahan Makanan, 2012

## Bumbu Masak Ajinomoto (Rp/1 Bungkus=100gr)

| Bulan     | Lombok Barat | Lombok Tengah | Lombok Timur | Sumbawa | Dompu | Bima  | Sumbawa Barat | Lombok Utara | NTB   |
|-----------|--------------|---------------|--------------|---------|-------|-------|---------------|--------------|-------|
| (1)       | (2)          | (3)           | (4)          | (5)     | (6)   | (7)   | (8)           | (9)          | (10)  |
| Januari   | 2.500        | 3.500         | 2.700        | -       | 2.500 | 3.500 | 2.500         | 2.500        | 2.814 |
| Februari  | 2.500        | 3.500         | 2.700        | -       | 2.500 | 3.500 | 2.500         | 2.500        | 2.814 |
| Maret     | 2.500        | 3.500         | 2.700        | -       | 2.500 | 3.500 | 2.500         | 2.500        | 2.814 |
| April     | 2.500        | 3.500         | 2.700        | -       | 2.500 | 3.500 | 2.500         | 2.500        | 2.814 |
| Mei       | 2.500        | 3.500         | 2.700        | -       | 2.500 | 3.500 | 2.500         | 2.500        | 2.814 |
| Juni      | 2.500        | 3.500         | 2.700        | -       | 2.500 | 3.500 | 2.500         | 2.500        | 2.814 |
| Juli      | 2.500        | 3.500         | 2.700        | -       | 2.500 | 3.500 | 2.500         | 2.500        | 2.814 |
| Agustus   | 2.500        | 3.500         | 2.700        | -       | 2.500 | 3.500 | 2.500         | 2.500        | 2.814 |
| September | 2.500        | 3.500         | 2.700        | -       | 2.500 | 3.500 | 2.500         | 2.500        | 2.814 |
| Oktober   | 2.500        | 3.500         | 2.700        | -       | 2.500 | 3.500 | 2.500         | 2.500        | 2.814 |
| Nopember  | 2.500        | 3.500         | 2.700        | -       | 2.500 | 3.500 | 2.500         | 2.500        | 2.814 |
| Desember  | 2.500        | 3.500         | 2.700        | -       | 2.500 | 3.500 | 2.500         | 2.500        | 2.814 |
| Rata-rata | 2.500        | 3.500         | 2.700        | -       | 2.500 | 3.500 | 2.500         | 2.500        | 2.814 |

Tabel 2.1.82

## Harga Konsumen Perdesaan Kelompok Bahan Makanan, 2012

## Bumbu Masak Sasa (Rp/1 Bungkus=100gr)

| Bulan     | Lombok Barat | Lombok Tengah | Lombok Timur | Sumbawa | Dompu | Bima  | Sumbawa Barat | Lombok Utara | NTB   |
|-----------|--------------|---------------|--------------|---------|-------|-------|---------------|--------------|-------|
| (1)       | (2)          | (3)           | (4)          | (5)     | (6)   | (7)   | (8)           | (9)          | (10)  |
| Januari   | 2.500        | 2.000         | -            | -       | 2.500 | 3.500 | -             | 2.500        | 2.600 |
| Februari  | 2.500        | 2.000         | -            | -       | 2.500 | 3.500 | -             | 2.500        | 2.600 |
| Maret     | 2.500        | 2.000         | -            | -       | 2.500 | 3.500 | -             | 2.500        | 2.600 |
| April     | 2.500        | 2.000         | -            | -       | 2.500 | 3.500 | -             | 2.500        | 2.600 |
| Mei       | 2.500        | 2.000         | -            | -       | 2.500 | 3.500 | -             | 2.500        | 2.600 |
| Juni      | 2.500        | 2.000         | -            | -       | 2.500 | 3.500 | -             | 2.500        | 2.600 |
| Juli      | 2.500        | 2.000         | -            | -       | 2.500 | 3.500 | -             | 2.500        | 2.600 |
| Agustus   | 2.500        | 2.000         | -            | -       | 2.500 | 3.500 | -             | 2.500        | 2.600 |
| September | 2.500        | 2.000         | -            | -       | 2.500 | 3.500 | -             | 2.500        | 2.600 |
| Oktober   | 2.500        | 2.000         | -            | -       | 2.500 | 3.500 | -             | 2.500        | 2.600 |
| Nopember  | 2.500        | 2.000         | -            | -       | 2.500 | 3.500 | -             | 2.500        | 2.600 |
| Desember  | 2.500        | 2.000         | -            | -       | 2.500 | 3.500 | -             | 2.500        | 2.600 |
| Rata-rata | 2.500        | 2.000         | -            | -       | 2.500 | 3.500 | -             | 2.500        | 2.600 |

Tabel 2.1.83

## Harga Konsumen Perdesaan Kelompok Bahan Makanan, 2012

## Terasi Udang No 1 (Rp/ons)

| Bulan     | Lombok Barat | Lombok Tengah | Lombok Timur | Sumbawa | Dompu | Bima  | Sumbawa Barat | Lombok Utara | NTB   |
|-----------|--------------|---------------|--------------|---------|-------|-------|---------------|--------------|-------|
| (1)       | (2)          | (3)           | (4)          | (5)     | (6)   | (7)   | (8)           | (9)          | (10)  |
| Januari   | 3.500        | 3.500         | 2.500        | 4.000   | 2.500 | 2.000 | 5.000         | 3.000        | 3.250 |
| Februari  | 3.500        | 3.500         | 2.000        | 4.000   | 2.500 | 2.000 | 5.000         | 3.000        | 3.188 |
| Maret     | 3.500        | 3.500         | 2.000        | 3.500   | 2.500 | 2.000 | 5.000         | 3.000        | 3.125 |
| April     | 3.500        | 3.500         | 2.000        | 3.500   | 2.500 | 2.000 | 5.000         | 3.000        | 3.125 |
| Mei       | 3.500        | 4.000         | 2.000        | 4.500   | 2.500 | 2.000 | 5.000         | 3.000        | 3.313 |
| Juni      | 3.500        | 4.000         | 2.000        | 2.500   | 2.500 | 2.000 | 5.000         | 3.000        | 3.063 |
| Juli      | 3.500        | 4.000         | 2.000        | 2.500   | 2.500 | 2.000 | 5.000         | 3.000        | 3.063 |
| Agustus   | 3.500        | 4.000         | 2.000        | 32.500  | 2.500 | 2.000 | 5.000         | 3.000        | 6.813 |
| September | 3.500        | 4.000         | 2.000        | 2.500   | 2.500 | 2.000 | 5.000         | 3.000        | 3.063 |
| Oktober   | 3.500        | 4.000         | 2.000        | 2.500   | 2.500 | 2.000 | 5.000         | 3.000        | 3.063 |
| Nopember  | 3.500        | 4.000         | 2.000        | 2.500   | 2.500 | 2.000 | 5.000         | 3.000        | 3.063 |
| Desember  | 3.500        | 4.000         | 2.000        | 2.000   | 2.500 | 2.000 | 5.000         | 3.000        | 3.000 |
| Rata-rata | 3.500        | 3.833         | 2.042        | 5.542   | 2.500 | 2.000 | 5.000         | 3.000        | 3.427 |

Tabel 2.1.84

## Harga Konsumen Perdesaan Kelompok Bahan Makanan, 2012

## Terasi Udang No 2 (Rp/ons)

| Bulan     | Lombok Barat | Lombok Tengah | Lombok Timur | Sumbawa | Dompu | Bima  | Sumbawa Barat | Lombok Utara | NTB   |
|-----------|--------------|---------------|--------------|---------|-------|-------|---------------|--------------|-------|
| (1)       | (2)          | (3)           | (4)          | (5)     | (6)   | (7)   | (8)           | (9)          | (10)  |
| Januari   | 2.500        | 2.500         | 1.500        | 2.000   | 1.500 | 1.000 | -             | 1.500        | 1.786 |
| Februari  | 2.500        | 2.500         | 1.500        | 2.000   | 1.500 | 1.000 | -             | 1.500        | 1.786 |
| Maret     | 2.500        | 2.500         | 1.500        | 2.000   | 1.500 | 1.000 | -             | 1.500        | 1.786 |
| April     | 2.500        | 2.500         | 1.500        | 2.000   | 1.500 | 1.000 | -             | 1.500        | 1.786 |
| Mei       | 2.500        | 3.000         | 1.500        | 2.000   | 1.500 | 1.500 | -             | 1.500        | 1.929 |
| Juni      | 2.500        | 3.000         | 1.500        | 2.000   | 1.500 | 1.500 | -             | 1.500        | 1.929 |
| Juli      | 2.500        | 3.000         | 1.200        | 2.000   | 1.500 | 1.500 | -             | 1.500        | 1.886 |
| Agustus   | 2.500        | 3.000         | 1.200        | 2.000   | 1.500 | 1.500 | -             | 1.500        | 1.886 |
| September | 2.500        | 3.000         | 1.200        | 2.000   | 1.500 | 1.500 | -             | 1.500        | 1.886 |
| Oktober   | 2.500        | 3.000         | 1.200        | 2.000   | 1.500 | 1.500 | -             | 1.500        | 1.886 |
| Nopember  | 2.500        | 3.000         | 1.200        | 2.000   | 1.500 | 1.000 | -             | 1.500        | 1.814 |
| Desember  | 2.500        | 3.000         | 1.500        | 2.000   | 1.500 | 2.000 | -             | 1.500        | 2.000 |
| Rata-rata | 2.500        | 2.833         | 1.375        | 2.000   | 1.500 | 1.333 | -             | 1.500        | 1.863 |

Tabel 2.1.85

## Harga Konsumen Perdesaan Kelompok Bahan Makanan, 2012

## Kemiri Baik (Rp/ons)

| Bulan     | Lombok Barat | Lombok Tengah | Lombok Timur | Sumbawa | Dompu | Bima | Sumbawa Barat | Lombok Utara | NTB   |
|-----------|--------------|---------------|--------------|---------|-------|------|---------------|--------------|-------|
| (1)       | (2)          | (3)           | (4)          | (5)     | (6)   | (7)  | (8)           | (9)          | (10)  |
| Januari   | 4.000        | 2.233         | 2.750        | 2.800   | 1.200 | -    | 4.000         | 2.500        | 2.783 |
| Februari  | 4.000        | 2.233         | 2.800        | 4.000   | 1.200 | -    | 4.000         | 2.500        | 2.962 |
| Maret     | 4.000        | 2.233         | 2.800        | 3.500   | 1.200 | -    | 4.000         | 2.500        | 2.890 |
| April     | 4.000        | 2.233         | 2.800        | 3.500   | 1.200 | -    | 4.000         | 2.500        | 2.890 |
| Mei       | 4.000        | 2.233         | 2.800        | 6.500   | 1.200 | -    | 4.000         | 2.500        | 3.319 |
| Juni      | 4.000        | 2.233         | 2.800        | 6.500   | 1.200 | -    | 4.000         | 2.500        | 3.319 |
| Juli      | 4.000        | 2.233         | 2.950        | 4.000   | 1.200 | -    | 4.000         | 2.500        | 2.983 |
| Agustus   | 4.000        | 2.233         | 2.950        | 4.000   | 1.200 | -    | 4.000         | 2.500        | 2.983 |
| September | 4.000        | 2.233         | 2.950        | 3.500   | 1.200 | -    | 4.000         | 2.500        | 2.912 |
| Oktober   | 4.000        | 2.233         | 2.950        | 3.500   | 1.200 | -    | 4.000         | 2.500        | 2.912 |
| Nopember  | 4.000        | 2.300         | 3.050        | 4.000   | 1.200 | -    | 4.000         | 2.500        | 3.007 |
| Desember  | 4.000        | 2.300         | 3.050        | 4.000   | 1.200 | -    | 4.000         | 2.500        | 3.007 |
| Rata-rata | 4.000        | 2.244         | 2.888        | 4.150   | 1.200 | -    | 4.000         | 2.500        | 2.997 |

Tabel 2.1.86

## Harga Konsumen Perdesaan Kelompok Bahan Makanan, 2012

## Asam Jawa (Rp/ons)

| Bulan     | Lombok Barat | Lombok Tengah | Lombok Timur | Sumbawa | Dompu | Bima | Sumbawa Barat | Lombok Utara | NTB  |
|-----------|--------------|---------------|--------------|---------|-------|------|---------------|--------------|------|
| (1)       | (2)          | (3)           | (4)          | (5)     | (6)   | (7)  | (8)           | (9)          | (10) |
| Januari   | -            | 220           | 200          | 500     | 100   | 300  | 500           | 400          | 317  |
| Februari  | -            | 220           | 175          | 500     | 100   | 300  | 500           | 400          | 314  |
| Maret     | -            | 220           | 175          | 500     | 100   | 300  | 500           | 400          | 314  |
| April     | -            | 220           | 175          | 500     | 100   | 300  | 500           | 400          | 314  |
| Mei       | -            | 317           | 250          | 300     | 100   | 300  | 500           | 400          | 310  |
| Juni      | -            | 317           | 250          | 300     | 100   | 300  | 500           | 400          | 310  |
| Juli      | -            | 333           | 150          | 300     | 100   | 300  | 500           | 400          | 298  |
| Agustus   | -            | 333           | 150          | 300     | 100   | 300  | 500           | 400          | 298  |
| September | -            | 333           | 150          | 500     | 100   | 300  | 500           | 400          | 326  |
| Oktober   | -            | 333           | 150          | 500     | 100   | 300  | 500           | 400          | 326  |
| Nopember  | -            | 333           | 150          | 500     | 100   | 300  | 500           | 400          | 326  |
| Desember  | -            | 333           | 150          | 500     | 100   | 300  | 500           | 400          | 326  |
| Rata-rata | -            | 293           | 177          | 433     | 100   | 300  | 500           | 400          | 315  |

Tabel 2.1.87

## Harga Konsumen Perdesaan Kelompok Bahan Makanan, 2012

## Gula Merah, Aren (Rp/Kg)

| Bulan     | Lombok Barat | Lombok Tengah | Lombok Timur | Sumbawa | Dompu  | Bima   | Sumbawa Barat | Lombok Utara | NTB    |
|-----------|--------------|---------------|--------------|---------|--------|--------|---------------|--------------|--------|
| (1)       | (2)          | (3)           | (4)          | (5)     | (6)    | (7)    | (8)           | (9)          | (10)   |
| Januari   | 11.000       | 14.000        | 15.000       | 11.000  | 10.000 | 15.000 | 14.000        | 16.000       | 13.250 |
| Februari  | 13.000       | 15.000        | 13.000       | 11.000  | 10.000 | 15.000 | 14.000        | 16.000       | 13.375 |
| Maret     | 11.000       | 15.000        | 13.000       | 11.000  | 10.000 | 13.000 | 14.000        | 16.000       | 12.875 |
| April     | 11.000       | 15.000        | 13.000       | 11.000  | 10.000 | 13.000 | 14.000        | 16.000       | 12.875 |
| Mei       | 10.000       | 16.000        | 13.000       | 11.000  | 12.000 | 13.000 | 16.000        | 16.000       | 13.375 |
| Juni      | 10.000       | 16.000        | 13.000       | 20.000  | 12.000 | 13.000 | 14.000        | 16.000       | 14.250 |
| Juli      | 11.000       | 16.000        | 20.000       | 18.000  | 10.000 | 16.000 | 14.000        | 16.000       | 15.125 |
| Agustus   | 14.000       | 16.000        | 20.000       | 16.000  | 12.000 | 15.000 | 18.000        | 16.000       | 15.875 |
| September | 12.000       | 16.000        | 20.000       | 15.000  | 12.000 | 15.000 | 18.000        | 16.000       | 15.500 |
| Oktober   | 11.000       | 16.000        | 20.000       | 15.000  | 10.000 | 15.000 | 14.000        | 16.000       | 14.625 |
| Nopember  | 11.000       | 16.000        | 17.000       | 18.000  | 10.000 | 15.000 | 18.000        | 16.000       | 15.125 |
| Desember  | 11.000       | 16.000        | 17.000       | 18.000  | 10.000 | 15.000 | 18.000        | 16.000       | 15.125 |
| Rata-rata | 11.333       | 15.583        | 16.167       | 14.583  | 10.667 | 14.417 | 15.500        | 16.000       | 14.281 |

Tabel 2.1.88

## Harga Konsumen Perdesaan Kelompok Bahan Makanan, 2012

## Ketumbar, baik (Rp/Ons)

| Bulan     | Lombok Barat | Lombok Tengah | Lombok Timur | Sumbawa | Dompu | Bima | Sumbawa Barat | Lombok Utara | NTB   |
|-----------|--------------|---------------|--------------|---------|-------|------|---------------|--------------|-------|
| (1)       | (2)          | (3)           | (4)          | (5)     | (6)   | (7)  | (8)           | (9)          | (10)  |
| Januari   | 2.000        | -             | 3.200        | 2.000   | -     | -    | 3.000         | 3.000        | 2.640 |
| Februari  | 2.000        | -             | 3.200        | 2.000   | -     | -    | 3.000         | 3.000        | 2.640 |
| Maret     | 2.000        | -             | 3.200        | 2.000   | -     | -    | 3.000         | 3.000        | 2.640 |
| April     | 2.000        | -             | 3.200        | 2.000   | -     | -    | 3.000         | 3.000        | 2.640 |
| Mei       | 2.000        | -             | 3.200        | 2.900   | -     | -    | 3.000         | 3.000        | 2.820 |
| Juni      | 2.000        | -             | 3.200        | 2.000   | -     | -    | 3.000         | 3.000        | 2.640 |
| Juli      | 2.000        | -             | 3.200        | 1.300   | -     | -    | 3.000         | 3.000        | 2.500 |
| Agustus   | 2.000        | -             | 3.200        | 1.300   | -     | -    | 3.000         | 3.000        | 2.500 |
| September | 2.000        | -             | 3.500        | 2.000   | -     | -    | 3.000         | 3.000        | 2.700 |
| Oktober   | 2.000        | -             | 3.500        | 2.000   | -     | -    | 3.000         | 3.000        | 2.700 |
| Nopember  | 2.000        | -             | 3.500        | 2.500   | -     | -    | 3.000         | 3.000        | 2.800 |
| Desember  | 2.000        | -             | 3.500        | 2.500   | -     | -    | 3.000         | 3.000        | 2.800 |
| Rata-rata | 2.000        | -             | 3.300        | 2.042   | -     | -    | 3.000         | 3.000        | 2.668 |

Tabel 2.1.89

## Harga Konsumen Perdesaan Kelompok Bahan Makanan, 2012

## Jinten (Rp/Ons)

| Bulan     | Lombok Barat | Lombok Tengah | Lombok Timur | Sumbawa | Dompu | Bima  | Sumbawa Barat | Lombok Utara | NTB   |
|-----------|--------------|---------------|--------------|---------|-------|-------|---------------|--------------|-------|
| (1)       | (2)          | (3)           | (4)          | (5)     | (6)   | (7)   | (8)           | (9)          | (10)  |
| Januari   | -            | 6.100         | 4.000        | -       | 3.500 | 2.000 | 8.000         | 4.000        | 4.600 |
| Februari  | -            | 6.200         | 3.800        | -       | 3.500 | 2.000 | 8.000         | 4.000        | 4.583 |
| Maret     | -            | 6.200         | 3.800        | -       | 3.500 | 2.000 | 8.000         | 4.000        | 4.583 |
| April     | -            | 6.200         | 3.800        | -       | 3.500 | 2.000 | 8.000         | 4.000        | 4.583 |
| Mei       | -            | 6.200         | 3.800        | -       | 3.500 | 6.500 | 8.000         | 4.000        | 5.333 |
| Juni      | -            | 6.500         | 3.800        | -       | 3.500 | 6.500 | 8.000         | 4.000        | 5.383 |
| Juli      | -            | 6.500         | 4.000        | -       | 3.500 | 6.500 | 8.000         | 4.000        | 5.417 |
| Agustus   | -            | 6.500         | 4.000        | -       | 3.500 | 6.500 | 8.000         | 4.000        | 5.417 |
| September | -            | 6.500         | 4.000        | -       | 3.500 | 6.500 | 8.000         | 4.000        | 5.417 |
| Oktober   | -            | 6.500         | 4.000        | -       | 3.500 | 6.500 | 8.000         | 4.000        | 5.417 |
| Nopember  | -            | 6.500         | 4.300        | -       | 3.500 | 6.500 | 8.000         | 4.000        | 5.467 |
| Desember  | -            | 6.500         | 4.300        | -       | 3.500 | 6.500 | 8.000         | 4.000        | 5.467 |
| Rata-rata | -            | 6.367         | 3.967        | -       | 3.500 | 5.000 | 8.000         | 4.000        | 5.139 |

Tabel 2.1.90

## Harga Konsumen Perdesaan Kelompok Bahan Makanan, 2012

## Krupuk Udang (Rp/Kg)

| Bulan     | Lombok Barat | Lombok Tengah | Lombok Timur | Sumbawa | Dompu  | Bima   | Sumbawa Barat | Lombok Utara | NTB    |
|-----------|--------------|---------------|--------------|---------|--------|--------|---------------|--------------|--------|
| (1)       | (2)          | (3)           | (4)          | (5)     | (6)    | (7)    | (8)           | (9)          | (10)   |
| Januari   | -            | 20.000        | -            | 20.000  | 14.500 | 15.000 | 20.000        | 20.000       | 18.250 |
| Februari  | -            | 20.000        | -            | 20.000  | 14.500 | 15.000 | 20.000        | 20.000       | 18.250 |
| Maret     | -            | 20.000        | -            | 20.000  | 15.000 | 16.000 | 20.000        | 20.000       | 18.500 |
| April     | -            | 20.000        | -            | 20.000  | 15.000 | 16.000 | 20.000        | 20.000       | 18.500 |
| Mei       | -            | 20.000        | -            | 20.000  | 15.000 | 16.000 | 20.000        | 20.000       | 18.500 |
| Juni      | -            | 20.000        | -            | 20.000  | 15.000 | 16.000 | 20.000        | 20.000       | 18.500 |
| Juli      | -            | 20.000        | -            | 20.000  | 15.000 | 17.000 | 20.000        | 20.000       | 18.667 |
| Agustus   | -            | 20.000        | -            | 20.000  | 15.000 | 17.000 | 20.000        | 20.000       | 18.667 |
| September | -            | 20.000        | -            | 20.000  | 15.000 | 17.000 | 20.000        | 20.000       | 18.667 |
| Oktober   | -            | 20.000        | -            | 20.000  | 15.000 | 17.000 | 20.000        | 20.000       | 18.667 |
| Nopember  | -            | 20.000        | -            | 20.000  | 15.000 | 17.000 | 20.000        | 20.000       | 18.667 |
| Desember  | -            | 20.000        | -            | 20.000  | 15.000 | 17.000 | 20.000        | 20.000       | 18.667 |
| Rata-rata | -            | 20.000        | -            | 20.000  | 14.917 | 16.333 | 20.000        | 20.000       | 18.542 |

Tabel 2.1.91

## Harga Konsumen Perdesaan Kelompok Bahan Makanan, 2012

## Bahan Agar-agar (Rp/Bungkus)

| Bulan     | Lombok Barat | Lombok Tengah | Lombok Timur | Sumbawa | Dompu | Bima  | Sumbawa Barat | Lombok Utara | NTB   |
|-----------|--------------|---------------|--------------|---------|-------|-------|---------------|--------------|-------|
| (1)       | (2)          | (3)           | (4)          | (5)     | (6)   | (7)   | (8)           | (9)          | (10)  |
| Januari   | -            | 1.500         | 1.500        | 2.000   | 2.000 | 2.000 | 1.500         | -            | 1.750 |
| Februari  | -            | 1.500         | 1.500        | 2.000   | 2.000 | 2.000 | 1.500         | -            | 1.750 |
| Maret     | -            | 1.500         | 1.500        | 2.000   | 2.000 | 2.000 | 1.500         | -            | 1.750 |
| April     | -            | 1.500         | 1.500        | 2.000   | 2.000 | 2.000 | 1.500         | -            | 1.750 |
| Mei       | -            | 1.500         | 1.500        | 2.000   | 2.000 | 2.000 | 1.500         | -            | 1.750 |
| Juni      | -            | 1.500         | 1.500        | 2.000   | 2.000 | 2.000 | 1.500         | -            | 1.750 |
| Juli      | -            | 1.500         | 1.500        | 2.000   | 2.000 | 2.000 | 1.500         | -            | 1.750 |
| Agustus   | -            | 1.500         | 1.500        | 2.000   | 2.000 | 2.000 | 1.500         | -            | 1.750 |
| September | -            | 1.500         | 1.500        | 2.000   | 2.000 | 2.000 | 1.500         | -            | 1.750 |
| Oktober   | -            | 1.500         | 1.500        | 2.000   | 2.000 | 2.000 | 1.500         | -            | 1.750 |
| Nopember  | -            | 1.500         | 1.500        | 2.000   | 2.000 | 2.000 | 1.500         | -            | 1.750 |
| Desember  | -            | 1.500         | 1.500        | 2.000   | 2.000 | 2.000 | 1.500         | -            | 1.750 |
| Rata-rata | -            | 1.500         | 1.500        | 2.000   | 2.000 | 2.000 | 1.500         | -            | 1.750 |

Tabel 2.2.1

## Harga Konsumen Perdesaan Kelompok Makanan Jadi, 2012

## Roti Tawar (Rp/200gr)

| Bulan     | Lombok Barat | Lombok Tengah | Lombok Timur | Sumbawa | Dompu | Bima  | Sumbawa Barat | Lombok Utara | NTB   |
|-----------|--------------|---------------|--------------|---------|-------|-------|---------------|--------------|-------|
| (1)       | (2)          | (3)           | (4)          | (5)     | (6)   | (7)   | (8)           | (9)          | (10)  |
| Januari   | 7.500        | 7.500         | -            | 6.000   | 7.500 | 8.000 | 6.000         | 8.000        | 7.214 |
| Februari  | 7.500        | 7.500         | -            | 6.000   | 7.500 | 8.000 | 6.000         | 8.000        | 7.214 |
| Maret     | 7.500        | 7.500         | -            | 6.000   | 7.500 | 8.000 | 6.000         | 8.000        | 7.214 |
| April     | 7.500        | 7.500         | -            | 6.000   | 7.500 | 8.000 | 6.000         | 8.000        | 7.214 |
| Mei       | 7.500        | 7.500         | -            | 6.000   | 7.500 | 8.000 | 6.000         | 8.000        | 7.214 |
| Juni      | 7.500        | 7.500         | -            | 6.000   | 7.500 | 8.000 | 6.000         | 8.000        | 7.214 |
| Juli      | 7.500        | 7.500         | -            | 6.000   | 7.500 | 8.000 | 6.000         | 8.000        | 7.214 |
| Agustus   | 7.500        | 7.500         | -            | 6.000   | 7.500 | 8.000 | 6.000         | 8.000        | 7.214 |
| September | 7.500        | 7.500         | -            | 6.000   | 7.500 | 8.000 | 6.000         | 8.000        | 7.214 |
| Oktober   | 7.500        | 7.500         | -            | 6.000   | 7.500 | 8.000 | 6.000         | 8.000        | 7.214 |
| Nopember  | 7.500        | 7.500         | -            | 6.000   | 7.500 | 8.000 | 6.000         | 8.000        | 7.214 |
| Desember  | 7.500        | 7.500         | -            | 6.000   | 7.500 | 8.000 | 6.000         | 8.000        | 7.214 |
| Rata-rata | 7.500        | 7.500         | -            | 6.000   | 7.500 | 8.000 | 6.000         | 8.000        | 7.214 |

Tabel 2.2.2

## Harga Konsumen Perdesaan Kelompok Makanan Jadi, 2012

## Gado-gado tanpa nasi lontong (Rp/porsi)

| Bulan     | Lombok Barat | Lombok Tengah | Lombok Timur | Sumbawa | Dompu | Bima  | Sumbawa Barat | Lombok Utara | NTB   |
|-----------|--------------|---------------|--------------|---------|-------|-------|---------------|--------------|-------|
| (1)       | (2)          | (3)           | (4)          | (5)     | (6)   | (7)   | (8)           | (9)          | (10)  |
| Januari   | 3.000        | -             | -            | -       | 5.000 | 6.000 | -             | 2.500        | 4.125 |
| Februari  | 3.000        | -             | -            | -       | 5.000 | 6.000 | -             | 2.500        | 4.125 |
| Maret     | 3.000        | -             | -            | -       | 5.000 | 6.000 | -             | 2.500        | 4.125 |
| April     | 3.000        | -             | -            | -       | 5.000 | 6.000 | -             | 2.500        | 4.125 |
| Mei       | 4.000        | -             | -            | -       | 5.000 | 6.000 | -             | 2.500        | 4.375 |
| Juni      | 4.000        | -             | -            | -       | 5.000 | 6.000 | -             | 2.500        | 4.375 |
| Juli      | 4.000        | -             | -            | -       | 5.000 | 6.000 | -             | 2.500        | 4.375 |
| Agustus   | 4.000        | -             | -            | -       | 5.000 | 6.000 | -             | 2.500        | 4.375 |
| September | 4.000        | -             | -            | -       | 5.000 | 6.000 | -             | 2.500        | 4.375 |
| Oktober   | 4.000        | -             | -            | -       | 5.000 | 6.000 | -             | 2.500        | 4.375 |
| Nopember  | 4.000        | -             | -            | -       | 5.000 | 6.000 | -             | 2.500        | 4.375 |
| Desember  | 4.000        | -             | -            | -       | 5.000 | 6.000 | -             | 2.500        | 4.375 |
| Rata-rata | 3.667        | -             | -            | -       | 5.000 | 6.000 | -             | 2.500        | 4.292 |

Tabel 2.2.3

## Harga Konsumen Perdesaan Kelompok Makanan Jadi, 2012

## Biskuit Khon Guan (Rp/Kaleng)

| Bulan     | Lombok Barat | Lombok Tengah | Lombok Timur | Sumbawa | Dompu  | Bima   | Sumbawa Barat | Lombok Utara | NTB    |
|-----------|--------------|---------------|--------------|---------|--------|--------|---------------|--------------|--------|
| (1)       | (2)          | (3)           | (4)          | (5)     | (6)    | (7)    | (8)           | (9)          | (10)   |
| Januari   | 22.500       | 38.000        | 30.000       | -       | 38.500 | 40.000 | -             | 22.500       | 31.917 |
| Februari  | 22.500       | 38.000        | 30.000       | -       | 38.500 | 40.000 | -             | 22.500       | 31.917 |
| Maret     | 22.500       | 38.000        | 30.000       | -       | 38.500 | 40.000 | -             | 22.500       | 31.917 |
| April     | 22.500       | 38.000        | 30.000       | -       | 38.500 | 40.000 | -             | 22.500       | 31.917 |
| Mei       | 22.500       | 38.000        | 30.000       | -       | 38.000 | 40.000 | -             | 22.500       | 31.833 |
| Juni      | 22.500       | 38.000        | 30.000       | -       | 38.500 | 40.000 | -             | 22.500       | 31.917 |
| Juli      | 22.500       | 38.000        | 30.000       | -       | 38.500 | 40.000 | -             | 22.500       | 31.917 |
| Agustus   | 22.500       | 38.000        | 30.000       | -       | 38.500 | 40.000 | -             | 22.500       | 31.917 |
| September | 22.500       | 38.000        | 30.000       | -       | 38.500 | 40.000 | -             | 22.500       | 31.917 |
| Oktober   | 22.500       | 38.000        | 30.000       | -       | 38.500 | 40.000 | -             | 22.500       | 31.917 |
| Nopember  | 22.500       | 38.000        | 30.000       | -       | 38.500 | 40.000 | -             | 22.500       | 31.917 |
| Desember  | 22.500       | 38.000        | 30.000       | -       | 38.500 | 40.000 | -             | 22.500       | 31.917 |
| Rata-rata | 22.500       | 38.000        | 30.000       | -       | 38.458 | 40.000 | -             | 22.500       | 31.910 |

Tabel 2.2.4

## Harga Konsumen Perdesaan Kelompok Makanan Jadi, 2012

## Mie Bakso (Rp/Porsi)

| Bulan     | Lombok Barat | Lombok Tengah | Lombok Timur | Sumbawa | Dompu | Bima | Sumbawa Barat | Lombok Utara | NTB   |
|-----------|--------------|---------------|--------------|---------|-------|------|---------------|--------------|-------|
| (1)       | (2)          | (3)           | (4)          | (5)     | (6)   | (7)  | (8)           | (9)          | (10)  |
| Januari   | 7.000        | 7.000         | 6.000        | 6.000   | 7.000 | -    | 5.000         | 3.500        | 5.929 |
| Februari  | 7.000        | 7.000         | 6.000        | 6.000   | 7.000 | -    | 5.000         | 3.500        | 5.929 |
| Maret     | 7.000        | 7.000         | 6.000        | 6.000   | 7.000 | -    | 5.000         | 3.500        | 5.929 |
| April     | 7.000        | 7.000         | 6.000        | 6.000   | 7.000 | -    | 5.000         | 3.500        | 5.929 |
| Mei       | 7.000        | 7.000         | 6.000        | 6.000   | 7.000 | -    | 5.000         | 3.500        | 5.929 |
| Juni      | 8.000        | 7.000         | 6.000        | 6.000   | 7.000 | -    | 5.000         | 3.500        | 6.071 |
| Juli      | 8.000        | 7.000         | 6.000        | 6.000   | 7.000 | -    | 5.000         | 3.500        | 6.071 |
| Agustus   | 8.000        | 7.000         | 6.000        | 8.000   | 7.000 | -    | 5.000         | 3.500        | 6.357 |
| September | 8.000        | 8.000         | 6.000        | 8.000   | 7.000 | -    | 5.000         | 3.500        | 6.500 |
| Oktober   | 8.000        | 8.000         | 6.000        | 8.000   | 7.000 | -    | 5.000         | 3.500        | 6.500 |
| Nopember  | 8.000        | 8.000         | 6.000        | 8.000   | 7.000 | -    | 5.000         | 3.000        | 6.429 |
| Desember  | 8.000        | 8.000         | 6.000        | 8.000   | 7.000 | -    | 5.000         | 3.000        | 6.429 |
| Rata-rata | 7.583        | 7.333         | 6.000        | 6.833   | 7.000 | -    | 5.000         | 3.417        | 6.167 |

Tabel 2.2.5

## Harga Konsumen Perdesaan Kelompok Makanan Jadi, 2012

## Mie Ayam (Rp/Porsi)

| Bulan     | Lombok Barat | Lombok Tengah | Lombok Timur | Sumbawa | Dompu | Bima  | Sumbawa Barat | Lombok Utara | NTB   |
|-----------|--------------|---------------|--------------|---------|-------|-------|---------------|--------------|-------|
| (1)       | (2)          | (3)           | (4)          | (5)     | (6)   | (7)   | (8)           | (9)          | (10)  |
| Januari   | 6.000        | 7.000         | -            | 6.000   | 8.000 | 7.000 | -             | -            | 6.800 |
| Februari  | 6.000        | 7.000         | -            | 6.000   | 8.000 | 7.000 | -             | -            | 6.800 |
| Maret     | 6.000        | 7.000         | -            | 6.000   | 8.000 | 7.000 | -             | -            | 6.800 |
| April     | 7.000        | 7.000         | -            | 6.000   | 8.000 | 7.000 | -             | -            | 7.000 |
| Mei       | 6.000        | 7.000         | -            | 6.000   | 8.000 | 7.000 | -             | -            | 6.800 |
| Juni      | 7.000        | 7.000         | -            | 6.000   | 8.000 | 7.000 | -             | -            | 7.000 |
| Juli      | 7.000        | 7.000         | -            | 6.000   | 8.000 | 8.000 | -             | -            | 7.200 |
| Agustus   | 7.000        | 7.000         | -            | 6.000   | 8.000 | 8.000 | -             | -            | 7.200 |
| September | 7.000        | 8.000         | -            | 6.000   | 8.000 | 8.000 | -             | -            | 7.400 |
| Oktober   | 7.000        | 8.000         | -            | 6.000   | 8.000 | 8.000 | -             | -            | 7.400 |
| Nopember  | 7.000        | 8.000         | -            | 6.000   | 8.000 | 8.000 | -             | -            | 7.400 |
| Desember  | 7.000        | 8.000         | -            | 6.000   | 8.000 | 8.000 | -             | -            | 7.400 |
| Rata-rata | 6.667        | 7.333         | -            | 6.000   | 8.000 | 7.500 | -             | -            | 7.100 |

Tabel 2.2.6

## Harga Konsumen Perdesaan Kelompok Makanan Jadi, 2012

## Gula Pasir Curah (Rp/Kg)

| Bulan     | Lombok Barat | Lombok Tengah | Lombok Timur | Sumbawa | Dompu  | Bima   | Sumbawa Barat | Lombok Utara | NTB    |
|-----------|--------------|---------------|--------------|---------|--------|--------|---------------|--------------|--------|
| (1)       | (2)          | (3)           | (4)          | (5)     | (6)    | (7)    | (8)           | (9)          | (10)   |
| Januari   | 11.167       | 12.000        | 12.000       | 11.000  | 12.000 | 12.667 | 11.000        | 10.500       | 11.542 |
| Februari  | 10.833       | 12.000        | 12.000       | 11.000  | 12.000 | 12.667 | 11.000        | 10.500       | 11.500 |
| Maret     | 11.167       | 11.000        | 12.000       | 12.000  | 12.000 | 12.667 | 11.000        | 10.500       | 11.542 |
| April     | 13.167       | 11.000        | 12.000       | 12.000  | 12.000 | 12.333 | 11.000        | 10.500       | 11.750 |
| Mei       | 11.500       | 11.500        | 12.000       | 13.000  | 12.000 | 12.667 | 11.000        | 10.500       | 11.771 |
| Juni      | 12.333       | 11.500        | 12.000       | 14.000  | 12.000 | 12.667 | 11.000        | 13.000       | 12.313 |
| Juli      | 12.833       | 11.000        | 12.000       | 14.000  | 12.000 | 12.667 | 11.000        | 14.000       | 12.438 |
| Agustus   | 12.833       | 12.000        | 12.000       | 13.000  | 12.000 | 12.667 | 13.500        | 14.000       | 12.750 |
| September | 12.833       | 12.000        | 12.000       | 13.000  | 12.000 | 13.333 | 13.000        | 14.000       | 12.771 |
| Oktober   | 12.833       | 11.500        | 12.000       | 13.000  | 12.000 | 13.333 | 12.000        | 14.000       | 12.583 |
| Nopember  | 12.833       | 11.500        | 12.000       | 12.000  | 13.000 | 13.000 | 12.000        | 14.000       | 12.542 |
| Desember  | 12.167       | 11.500        | 12.000       | 12.000  | 13.000 | 13.000 | 12.000        | 14.000       | 12.458 |
| Rata-rata | 12.208       | 11.542        | 12.000       | 12.500  | 12.167 | 12.806 | 11.625        | 12.458       | 12.163 |

Tabel 2.2.7

## Harga Konsumen Perdesaan Kelompok Makanan Jadi, 2012

## Gula Pasir Gulaku (Rp/Kg)

| Bulan     | Lombok Barat | Lombok Tengah | Lombok Timur | Sumbawa | Dompu  | Bima   | Sumbawa Barat | Lombok Utara | NTB    |
|-----------|--------------|---------------|--------------|---------|--------|--------|---------------|--------------|--------|
| (1)       | (2)          | (3)           | (4)          | (5)     | (6)    | (7)    | (8)           | (9)          | (10)   |
| Januari   | 13.250       | 12.000        | 14.000       | -       | 13.000 | 13.000 | -             | -            | 13.050 |
| Februari  | 13.250       | 12.000        | 14.000       | -       | 13.000 | 13.000 | -             | -            | 13.050 |
| Maret     | 13.250       | 12.000        | 14.000       | -       | 13.000 | 13.000 | -             | -            | 13.050 |
| April     | 13.250       | 13.000        | 14.000       | -       | 13.000 | 14.000 | -             | -            | 13.450 |
| Mei       | 13.250       | 13.000        | 15.000       | -       | 13.000 | 14.000 | -             | -            | 13.650 |
| Juni      | 13.250       | 13.000        | 15.000       | -       | 13.000 | 14.000 | -             | -            | 13.650 |
| Juli      | 13.250       | 13.000        | 15.000       | -       | 13.000 | 14.000 | -             | -            | 13.650 |
| Agustus   | 13.250       | 13.000        | 15.000       | -       | 14.000 | 14.000 | -             | -            | 13.850 |
| September | 13.250       | 13.000        | 15.000       | -       | 14.000 | 15.000 | -             | -            | 14.050 |
| Oktober   | 13.250       | 13.000        | 15.000       | -       | 13.000 | 14.000 | -             | -            | 13.650 |
| Nopember  | 13.250       | 13.000        | 15.000       | -       | 14.000 | 14.000 | -             | -            | 13.850 |
| Desember  | 13.250       | 13.000        | 15.000       | -       | 14.000 | 14.000 | -             | -            | 13.850 |
| Rata-rata | 13.250       | 12.750        | 14.667       | -       | 13.333 | 13.833 | -             | -            | 13.567 |

Tabel 2.2.8

## Harga Konsumen Perdesaan Kelompok Makanan Jadi, 2012

## Kopi Bubuk Kapal Api (Rp/Bks)

| Bulan     | Lombok Barat | Lombok Tengah | Lombok Timur | Sumbawa | Dompu | Bima   | Sumbawa Barat | Lombok Utara | NTB   |
|-----------|--------------|---------------|--------------|---------|-------|--------|---------------|--------------|-------|
| (1)       | (2)          | (3)           | (4)          | (5)     | (6)   | (7)    | (8)           | (9)          | (10)  |
| Januari   | 5.000        | -             | 6.000        | -       | 7.000 | 15.000 | 2.000         | 5.000        | 6.667 |
| Februari  | 5.000        | -             | 6.000        | -       | 7.000 | 15.000 | 2.000         | 5.000        | 6.667 |
| Maret     | 5.000        | -             | 6.000        | -       | 7.000 | 15.000 | 2.000         | 5.000        | 6.667 |
| April     | 5.000        | -             | 6.000        | -       | 7.000 | 14.000 | 2.000         | 5.000        | 6.500 |
| Mei       | 5.000        | -             | 6.000        | -       | 7.000 | 14.000 | 2.000         | 5.000        | 6.500 |
| Juni      | 5.000        | -             | 6.000        | -       | 7.000 | 14.000 | 2.000         | 5.000        | 6.500 |
| Juli      | 5.000        | -             | 6.000        | -       | 7.000 | 15.000 | 2.000         | 5.000        | 6.667 |
| Agustus   | 5.000        | -             | 6.000        | -       | 7.000 | 15.000 | 2.000         | 5.000        | 6.667 |
| September | 5.000        | -             | 6.000        | -       | 7.000 | 17.000 | 2.000         | 5.000        | 7.000 |
| Oktober   | 5.000        | -             | 6.000        | -       | 7.000 | 17.000 | 2.000         | 5.000        | 7.000 |
| Nopember  | 5.000        | -             | 6.000        | -       | 7.000 | 15.000 | 2.000         | 5.000        | 6.667 |
| Desember  | 5.000        | -             | 6.000        | -       | 7.000 | 15.000 | 2.000         | 5.000        | 6.667 |
| Rata-rata | 5.000        | -             | 6.000        | -       | 7.000 | 15.083 | 2.000         | 5.000        | 6.681 |

Tabel 2.2.9

## Harga Konsumen Perdesaan Kelompok Makanan Jadi, 2012

## Kopi Instan Kapal Api (Rp/Sachet)

| Bulan     | Lombok Barat | Lombok Tengah | Lombok Timur | Sumbawa | Dompu | Bima  | Sumbawa Barat | Lombok Utara | NTB   |
|-----------|--------------|---------------|--------------|---------|-------|-------|---------------|--------------|-------|
| (1)       | (2)          | (3)           | (4)          | (5)     | (6)   | (7)   | (8)           | (9)          | (10)  |
| Januari   | 1.000        | 1.000         | 1.000        | 1.000   | 1.000 | 1.000 | 1.000         | -            | 1.000 |
| Februari  | 1.000        | 1.000         | 1.000        | 1.000   | 1.000 | 1.000 | 1.000         | -            | 1.000 |
| Maret     | 1.000        | 1.000         | 1.000        | 1.000   | 1.000 | 1.000 | 1.000         | -            | 1.000 |
| April     | 1.000        | 1.000         | 1.000        | 1.000   | 1.000 | 1.000 | 1.000         | -            | 1.000 |
| Mei       | 1.000        | 1.000         | 1.000        | 1.000   | 1.000 | 1.000 | 1.000         | -            | 1.000 |
| Juni      | 1.000        | 1.000         | 1.000        | 1.000   | 1.000 | 1.000 | 1.000         | -            | 1.000 |
| Juli      | 1.000        | 1.000         | 1.000        | 1.000   | 1.000 | 1.000 | 1.000         | -            | 1.000 |
| Agustus   | 1.000        | 1.000         | 1.000        | 1.000   | 1.000 | 1.000 | 1.000         | -            | 1.000 |
| September | 1.000        | 1.000         | 1.000        | 1.000   | 1.000 | 1.000 | 1.000         | -            | 1.000 |
| Oktober   | 1.000        | 1.000         | 1.000        | 1.000   | 1.000 | 1.000 | 1.000         | -            | 1.000 |
| Nopember  | 1.000        | 1.000         | 1.000        | 1.000   | 1.000 | 1.000 | 1.000         | -            | 1.000 |
| Desember  | 1.000        | 1.000         | 1.000        | 1.000   | 1.000 | 1.000 | 1.000         | -            | 1.000 |
| Rata-rata | 1.000        | 1.000         | 1.000        | 1.000   | 1.000 | 1.000 | 1.000         | -            | 1.000 |

Tabel 2.2.10

## Harga Konsumen Perdesaan Kelompok Makanan Jadi, 2012

## Teh Botol Sosro (Rp/Botol)

| Bulan     | Lombok Barat | Lombok Tengah | Lombok Timur | Sumbawa | Dompu | Bima  | Sumbawa Barat | Lombok Utara | NTB   |
|-----------|--------------|---------------|--------------|---------|-------|-------|---------------|--------------|-------|
| (1)       | (2)          | (3)           | (4)          | (5)     | (6)   | (7)   | (8)           | (9)          | (10)  |
| Januari   | 2.500        | 2.500         | 2.500        | 3.000   | 3.000 | 3.500 | 3.500         | 2.000        | 2.813 |
| Februari  | 2.500        | 2.500         | 2.500        | 3.000   | 3.000 | 3.500 | 3.500         | 2.000        | 2.813 |
| Maret     | 2.500        | 2.500         | 2.500        | 3.000   | 3.000 | 3.500 | 3.500         | 2.000        | 2.813 |
| April     | 3.000        | 2.500         | 2.500        | 3.000   | 3.000 | 3.500 | 3.500         | 2.000        | 2.875 |
| Mei       | 3.000        | 2.500         | 2.500        | 3.000   | 3.000 | 3.500 | 3.500         | 2.000        | 2.875 |
| Juni      | 3.000        | 2.500         | 2.500        | 2.500   | 3.000 | 3.500 | 3.500         | 2.000        | 2.813 |
| Juli      | 3.000        | 2.500         | 2.500        | 3.000   | 3.000 | 3.500 | 3.500         | 2.000        | 2.875 |
| Agustus   | 3.000        | 2.500         | 2.500        | 3.000   | 3.000 | 3.500 | 3.500         | 2.000        | 2.875 |
| September | 3.000        | 2.500         | 2.500        | 3.000   | 3.000 | 3.500 | 3.500         | 2.000        | 2.875 |
| Oktober   | 3.000        | 2.500         | 2.500        | 3.000   | 3.000 | 3.500 | 3.500         | 2.000        | 2.875 |
| Nopember  | 3.000        | 2.500         | 2.500        | 3.000   | 3.000 | 3.500 | 3.500         | 2.000        | 2.875 |
| Desember  | 3.000        | 2.500         | 2.500        | 3.000   | 3.000 | 3.500 | 3.500         | 2.000        | 2.875 |
| Rata-rata | 2.875        | 2.500         | 2.500        | 2.958   | 3.000 | 3.500 | 3.500         | 2.000        | 2.854 |

Tabel 2.2.11

## Harga Konsumen Perdesaan Kelompok Makanan Jadi, 2012

## Teh Hitam Lainnya (Rp/gr)

| Bulan     | Lombok Barat | Lombok Tengah | Lombok Timur | Sumbawa | Dompu | Bima | Sumbawa Barat | Lombok Utara | NTB   |
|-----------|--------------|---------------|--------------|---------|-------|------|---------------|--------------|-------|
| (1)       | (2)          | (3)           | (4)          | (5)     | (6)   | (7)  | (8)           | (9)          | (10)  |
| Januari   | 2.500        | 1.500         | 2.000        | 3.000   | 2.500 | -    | -             | 2.500        | 2.333 |
| Februari  | 2.500        | 1.500         | 2.000        | 3.000   | 2.500 | -    | -             | 2.500        | 2.333 |
| Maret     | 2.500        | 1.500         | 2.000        | 3.000   | 2.500 | -    | -             | 2.500        | 2.333 |
| April     | 2.500        | 1.500         | 2.000        | 3.000   | 2.500 | -    | -             | 2.500        | 2.333 |
| Mei       | 2.500        | 1.500         | 2.000        | 3.000   | 2.500 | -    | -             | 2.500        | 2.333 |
| Juni      | 2.500        | 1.500         | 2.000        | 3.000   | 2.500 | -    | -             | 2.500        | 2.333 |
| Juli      | 2.500        | 1.500         | 2.000        | 3.000   | 2.500 | -    | -             | 2.500        | 2.333 |
| Agustus   | 2.500        | 1.500         | 2.000        | 3.000   | 2.500 | -    | -             | 2.500        | 2.333 |
| September | 2.500        | 1.500         | 2.500        | 3.000   | 2.500 | -    | -             | 2.500        | 2.417 |
| Oktober   | 2.500        | 1.500         | 2.500        | 3.000   | 2.500 | -    | -             | 2.500        | 2.417 |
| Nopember  | 2.500        | 1.500         | 2.500        | 3.000   | 2.500 | -    | -             | 2.500        | 2.417 |
| Desember  | 2.500        | 1.500         | 2.500        | 3.000   | 2.500 | -    | -             | 2.500        | 2.417 |
| Rata-rata | 2.500        | 1.500         | 2.167        | 3.000   | 2.500 | -    | -             | 2.500        | 2.361 |

Tabel 2.2.12

## Harga Konsumen Perdesaan Kelompok Makanan Jadi, 2012

## Teh Celup Sariwangi (Rp/Kotak=25 Sachet)

| Bulan     | Lombok Barat | Lombok Tengah | Lombok Timur | Sumbawa | Dompu | Bima  | Sumbawa Barat | Lombok Utara | NTB   |
|-----------|--------------|---------------|--------------|---------|-------|-------|---------------|--------------|-------|
| (1)       | (2)          | (3)           | (4)          | (5)     | (6)   | (7)   | (8)           | (9)          | (10)  |
| Januari   | 5.000        | -             | 5.000        | 5.000   | 5.000 | 5.000 | -             | 5.000        | 5.000 |
| Februari  | 5.000        | -             | 5.000        | 5.000   | 5.000 | 5.000 | -             | 5.000        | 5.000 |
| Maret     | 5.000        | -             | 5.000        | 5.000   | 5.000 | 5.000 | -             | 5.000        | 5.000 |
| April     | 5.000        | -             | 5.000        | 5.000   | 5.000 | 5.000 | -             | 5.000        | 5.000 |
| Mei       | 5.000        | -             | 5.000        | 5.000   | 5.000 | 5.000 | -             | 5.000        | 5.000 |
| Juni      | 5.000        | -             | 5.000        | 5.000   | 5.000 | 5.000 | -             | 5.000        | 5.000 |
| Juli      | 5.000        | -             | 5.000        | 5.000   | 5.000 | 5.000 | -             | 5.000        | 5.000 |
| Agustus   | 5.000        | -             | 5.000        | 5.000   | 5.000 | 5.000 | -             | 5.000        | 5.000 |
| September | 5.000        | -             | 5.000        | 5.000   | 5.000 | 5.000 | -             | 5.000        | 5.000 |
| Oktober   | 5.000        | -             | 5.000        | 5.000   | 5.000 | 5.000 | -             | 5.000        | 5.000 |
| Nopember  | 5.000        | -             | 5.000        | 5.000   | 5.000 | 5.000 | -             | 5.000        | 5.000 |
| Desember  | 5.000        | -             | 5.000        | 5.000   | 5.000 | 5.000 | -             | 5.000        | 5.000 |
| Rata-rata | 5.000        | -             | 5.000        | 5.000   | 5.000 | 5.000 | -             | 5.000        | 5.000 |

Tabel 2.2.13

## Harga Konsumen Perdesaan Kelompok Makanan Jadi, 2012

## Minuman Ringan Sprite (Rp/botol=225ml)

| Bulan     | Lombok Barat | Lombok Tengah | Lombok Timur | Sumbawa | Dompu | Bima  | Sumbawa Barat | Lombok Utara | NTB   |
|-----------|--------------|---------------|--------------|---------|-------|-------|---------------|--------------|-------|
| (1)       | (2)          | (3)           | (4)          | (5)     | (6)   | (7)   | (8)           | (9)          | (10)  |
| Januari   | 3.500        | 3.000         | 3.500        | 5.000   | -     | 4.000 | 3.500         | 2.500        | 3.571 |
| Februari  | 3.500        | 3.000         | 3.500        | 5.000   | -     | 4.000 | 4.000         | 2.500        | 3.643 |
| Maret     | 3.500        | 3.000         | 3.500        | 5.000   | -     | 4.000 | 4.000         | 2.500        | 3.643 |
| April     | 3.500        | 3.500         | 3.500        | 5.000   | -     | 4.000 | 4.000         | 2.500        | 3.714 |
| Mei       | 3.500        | 3.500         | 3.500        | 5.000   | -     | 4.000 | 4.000         | 2.500        | 3.714 |
| Juni      | 3.500        | 3.500         | 3.500        | 5.000   | -     | 4.000 | 4.000         | 2.500        | 3.714 |
| Juli      | 3.500        | 3.500         | 3.500        | 5.000   | -     | 4.000 | 4.000         | 2.500        | 3.714 |
| Agustus   | 3.500        | 3.500         | 3.500        | 5.000   | -     | 4.000 | 4.000         | 2.500        | 3.714 |
| September | 3.500        | 3.500         | 3.500        | 5.000   | -     | 4.000 | 4.000         | 2.500        | 3.714 |
| Oktober   | 3.500        | 3.500         | 3.500        | 5.000   | -     | 4.000 | 4.000         | 2.500        | 3.714 |
| Nopember  | 3.500        | 3.500         | 3.500        | 5.000   | -     | 4.000 | 4.000         | 2.500        | 3.714 |
| Desember  | 3.500        | 3.500         | 3.500        | 5.000   | -     | 4.000 | 4.000         | 2.500        | 3.714 |
| Rata-rata | 3.500        | 3.375         | 3.500        | 5.000   | -     | 4.000 | 3.958         | 2.500        | 3.690 |

Tabel 2.2.14

## Harga Konsumen Perdesaan Kelompok Makanan Jadi, 2012

## Air Mineral Aqua (Rp/Botol)

| Bulan     | Lombok Barat | Lombok Tengah | Lombok Timur | Sumbawa | Dompu | Bima  | Sumbawa Barat | Lombok Utara | NTB   |
|-----------|--------------|---------------|--------------|---------|-------|-------|---------------|--------------|-------|
| (1)       | (2)          | (3)           | (4)          | (5)     | (6)   | (7)   | (8)           | (9)          | (10)  |
| Januari   | 2.000        | -             | -            | 3.000   | 3.000 | 2.000 | 4.000         | 1.500        | 2.583 |
| Februari  | 2.000        | -             | -            | 3.000   | 3.000 | 2.000 | 4.000         | 1.500        | 2.583 |
| Maret     | 2.000        | -             | -            | 3.000   | 3.000 | 2.000 | 4.000         | 1.500        | 2.583 |
| April     | 2.000        | -             | -            | 3.000   | 3.000 | 2.000 | 4.000         | 1.500        | 2.583 |
| Mei       | 2.000        | -             | -            | 3.000   | 3.000 | 2.000 | 4.000         | 1.500        | 2.583 |
| Juni      | 2.000        | -             | -            | 3.000   | 3.000 | 2.000 | 4.000         | 2.000        | 2.667 |
| Juli      | 2.000        | -             | -            | 3.000   | 3.000 | 2.000 | 4.000         | 2.000        | 2.667 |
| Agustus   | 2.000        | -             | -            | 3.000   | 3.000 | 2.000 | 4.000         | 2.000        | 2.667 |
| September | 2.000        | -             | -            | 3.000   | 3.000 | 2.000 | 4.000         | 2.000        | 2.667 |
| Oktober   | 2.000        | -             | -            | 3.000   | 3.000 | 2.000 | 4.000         | 2.000        | 2.667 |
| Nopember  | 2.000        | -             | -            | 3.000   | 2.000 | 2.000 | 4.000         | 2.000        | 2.500 |
| Desember  | 2.000        | -             | -            | 3.000   | 2.000 | 2.000 | 4.000         | 2.000        | 2.500 |
| Rata-rata | 2.000        | -             | -            | 3.000   | 2.833 | 2.000 | 4.000         | 1.792        | 2.604 |

Tabel 2.2.15

## Harga Konsumen Perdesaan Kelompok Makanan Jadi, 2012

## Minuman Kesehatan Extra Joss (Rp/sachet)

| Bulan     | Lombok Barat | Lombok Tengah | Lombok Timur | Sumbawa | Dompu | Bima  | Sumbawa Barat | Lombok Utara | NTB   |
|-----------|--------------|---------------|--------------|---------|-------|-------|---------------|--------------|-------|
| (1)       | (2)          | (3)           | (4)          | (5)     | (6)   | (7)   | (8)           | (9)          | (10)  |
| Januari   | 1.000        | 1.000         | 1.000        | 1.000   | 1.000 | 1.000 | 1.000         | 1.000        | 1.000 |
| Februari  | 1.000        | 1.000         | 1.000        | 1.000   | 1.000 | 1.000 | 1.000         | 1.000        | 1.000 |
| Maret     | 1.000        | 1.000         | 1.000        | 1.000   | 1.000 | 1.000 | 1.000         | 1.000        | 1.000 |
| April     | 1.000        | 1.000         | 1.000        | 1.000   | 1.000 | 1.000 | 1.000         | 1.000        | 1.000 |
| Mei       | 1.000        | 1.000         | 1.000        | 1.000   | 1.000 | 1.000 | 1.000         | 1.000        | 1.000 |
| Juni      | 1.000        | 1.000         | 1.000        | 1.000   | 1.000 | 1.000 | 1.000         | 1.000        | 1.000 |
| Juli      | 1.000        | 1.000         | 1.000        | 1.000   | 1.000 | 1.000 | 1.000         | 1.000        | 1.000 |
| Agustus   | 1.000        | 1.000         | 1.000        | 1.000   | 1.000 | 1.000 | 1.000         | 1.000        | 1.000 |
| September | 1.000        | 1.000         | 1.000        | 1.000   | 1.000 | 1.000 | 1.000         | 1.000        | 1.000 |
| Oktober   | 1.000        | 1.000         | 1.000        | 1.000   | 1.000 | 1.000 | 1.000         | 1.000        | 1.000 |
| Nopember  | 1.000        | 1.000         | 1.000        | 1.000   | 1.000 | 1.000 | 1.000         | 1.000        | 1.000 |
| Desember  | 1.000        | 1.000         | 1.000        | 1.000   | 1.000 | 1.000 | 1.000         | 1.000        | 1.000 |
| Rata-rata | 1.000        | 1.000         | 1.000        | 1.000   | 1.000 | 1.000 | 1.000         | 1.000        | 1.000 |

Tabel 2.3.1

## Harga Konsumen Perdesaan Kelompok Perumahan, 2012

## Bambu Tua Anyaman (Rp/batang)

| Bulan     | Lombok Barat | Lombok Tengah | Lombok Timur | Sumbawa | Dompu  | Bima | Sumbawa Barat | Lombok Utara | NTB    |
|-----------|--------------|---------------|--------------|---------|--------|------|---------------|--------------|--------|
| (1)       | (2)          | (3)           | (4)          | (5)     | (6)    | (7)  | (8)           | (9)          | (10)   |
| Januari   | 20.000       | 12.000        | 17.000       | -       | 12.000 | -    | 10.000        | 20.000       | 15.167 |
| Februari  | 20.000       | 12.000        | 17.000       | -       | 12.000 | -    | 10.000        | 20.000       | 15.167 |
| Maret     | 20.000       | 12.000        | 17.000       | -       | 12.000 | -    | 10.000        | 20.000       | 15.167 |
| April     | 20.000       | 12.000        | 17.000       | -       | 12.000 | -    | 10.000        | 20.000       | 15.167 |
| Mei       | 20.000       | 12.000        | 20.000       | -       | 12.000 | -    | 10.000        | 20.000       | 15.667 |
| Juni      | 20.000       | 12.000        | 17.000       | -       | 12.000 | -    | 10.000        | 20.000       | 15.167 |
| Juli      | 20.000       | 12.000        | 17.000       | -       | 12.000 | -    | 10.000        | 20.000       | 15.167 |
| Agustus   | 20.000       | 12.000        | 17.000       | -       | 12.000 | -    | 10.000        | 20.000       | 15.167 |
| September | 20.000       | 12.000        | 17.000       | -       | 12.000 | -    | 10.000        | 20.000       | 15.167 |
| Oktober   | 20.000       | 12.000        | 17.000       | -       | 12.000 | -    | 10.000        | 20.000       | 15.167 |
| Nopember  | 20.000       | 12.000        | 17.000       | -       | 12.000 | -    | 10.000        | 20.000       | 15.167 |
| Desember  | 20.000       | 12.000        | 17.000       | -       | 12.000 | -    | 10.000        | 20.000       | 15.167 |
| Rata-rata | 20.000       | 12.000        | 17.250       | -       | 12.000 | -    | 10.000        | 20.000       | 15.208 |

Tabel 2.3.2

## Harga Konsumen Perdesaan Kelompok Perumahan, 2012

## Kayu Balok (12x12x400) cm (Rp/Batang)

| Bulan     | Lombok Barat | Lombok Tengah | Lombok Timur | Sumbawa | Dompu   | Bima | Sumbawa Barat | Lombok Utara | NTB     |
|-----------|--------------|---------------|--------------|---------|---------|------|---------------|--------------|---------|
| (1)       | (2)          | (3)           | (4)          | (5)     | (6)     | (7)  | (8)           | (9)          | (10)    |
| Januari   | -            | 300.000       | 160.000      | -       | 100.000 | -    | 130.000       | 80.000       | 154.000 |
| Februari  | -            | 300.000       | 160.000      | -       | 100.000 | -    | 130.000       | 80.000       | 154.000 |
| Maret     | -            | 300.000       | 160.000      | -       | 100.000 | -    | 130.000       | 80.000       | 154.000 |
| April     | -            | 300.000       | 160.000      | -       | 100.000 | -    | 130.000       | 80.000       | 154.000 |
| Mei       | -            | 300.000       | 160.000      | -       | 100.000 | -    | 130.000       | 80.000       | 154.000 |
| Juni      | -            | 300.000       | 160.000      | -       | 100.000 | -    | 130.000       | 80.000       | 154.000 |
| Juli      | -            | 300.000       | 160.000      | -       | 100.000 | -    | 130.000       | 80.000       | 154.000 |
| Agustus   | -            | 300.000       | 160.000      | -       | 100.000 | -    | 130.000       | 80.000       | 154.000 |
| September | -            | 300.000       | 160.000      | -       | 100.000 | -    | 130.000       | 80.000       | 154.000 |
| Oktober   | -            | 300.000       | 160.000      | -       | 100.000 | -    | 130.000       | 80.000       | 154.000 |
| Nopember  | -            | 300.000       | 160.000      | -       | 100.000 | -    | 130.000       | 80.000       | 154.000 |
| Desember  | -            | 300.000       | 160.000      | -       | 100.000 | -    | 130.000       | 80.000       | 154.000 |
| Rata-rata | -            | 300.000       | 160.000      | -       | 100.000 | -    | 130.000       | 80.000       | 154.000 |

Tabel 2.3.3

## Harga Konsumen Perdesaan Kelompok Perumahan, 2012

## Seng Plat BWG 32 (Rp/m)

| Bulan     | Lombok Barat | Lombok Tengah | Lombok Timur | Sumbawa | Dompu | Bima | Sumbawa Barat | Lombok Utara | NTB    |
|-----------|--------------|---------------|--------------|---------|-------|------|---------------|--------------|--------|
| (1)       | (2)          | (3)           | (4)          | (5)     | (6)   | (7)  | (8)           | (9)          | (10)   |
| Januari   | 28.000       | 25.000        | -            | 17.000  | -     | -    | 28.500        | 16.000       | 22.900 |
| Februari  | 28.000       | 25.000        | -            | 17.000  | -     | -    | 27.500        | 16.000       | 22.700 |
| Maret     | 28.000       | 25.000        | -            | 17.000  | -     | -    | 28.500        | 16.000       | 22.900 |
| April     | 28.000       | 25.000        | -            | 17.000  | -     | -    | 28.500        | 16.000       | 22.900 |
| Mei       | 28.000       | 25.000        | -            | 17.000  | -     | -    | 28.500        | 16.000       | 22.900 |
| Juni      | 28.000       | 25.000        | -            | 17.000  | -     | -    | 28.500        | 16.000       | 22.900 |
| Juli      | 28.000       | 25.000        | -            | 17.000  | -     | -    | 28.500        | 16.000       | 22.900 |
| Agustus   | 28.000       | 25.000        | -            | 17.000  | -     | -    | 28.500        | 16.000       | 22.900 |
| September | 28.000       | 25.000        | -            | 17.000  | -     | -    | 28.500        | 16.000       | 22.900 |
| Oktober   | 28.000       | 25.000        | -            | 17.000  | -     | -    | 28.500        | 16.000       | 22.900 |
| Nopember  | 28.000       | 25.000        | -            | 17.000  | -     | -    | 28.500        | 16.000       | 22.900 |
| Desember  | 28.000       | 25.000        | -            | 17.000  | -     | -    | 28.500        | 16.000       | 22.900 |
| Rata-rata | 28.000       | 25.000        | -            | 17.000  | -     | -    | 28.417        | 16.000       | 22.883 |

Tabel 2.3.4

## Harga Konsumen Perdesaan Kelompok Perumahan, 2012

## Genteng Biasa (Rp/10 Buah)

| Bulan     | Lombok Barat | Lombok Tengah | Lombok Timur | Sumbawa | Dompu | Bima  | Sumbawa Barat | Lombok Utara | NTB    |
|-----------|--------------|---------------|--------------|---------|-------|-------|---------------|--------------|--------|
| (1)       | (2)          | (3)           | (4)          | (5)     | (6)   | (7)   | (8)           | (9)          | (10)   |
| Januari   | -            | 18.333        | 10.500       | -       | 7.500 | 6.000 | 22.000        | 15.000       | 13.222 |
| Februari  | -            | 18.333        | 10.500       | -       | 7.500 | 6.000 | 22.000        | 15.000       | 13.222 |
| Maret     | -            | 16.667        | 10.500       | -       | 7.500 | 6.000 | 22.000        | 15.000       | 12.944 |
| April     | -            | 16.667        | 10.500       | -       | 7.500 | 6.200 | 22.000        | 15.000       | 12.978 |
| Mei       | -            | 16.667        | 12.000       | -       | 7.500 | 6.200 | 22.000        | 15.000       | 13.228 |
| Juni      | -            | 17.667        | 10.500       | -       | 7.500 | 6.200 | 22.000        | 15.000       | 13.144 |
| Juli      | -            | 17.667        | 10.500       | -       | 7.500 | 6.200 | 22.000        | 15.000       | 13.144 |
| Agustus   | -            | 17.667        | 10.500       | -       | 7.500 | 6.200 | 22.000        | 15.000       | 13.144 |
| September | -            | 17.667        | 10.500       | -       | 7.500 | 7.000 | 22.000        | 15.000       | 13.278 |
| Oktober   | -            | 17.667        | 10.500       | -       | 7.500 | 7.000 | 22.000        | 15.000       | 13.278 |
| Nopember  | -            | 17.667        | 10.500       | -       | 7.500 | 7.000 | 22.000        | 15.000       | 13.278 |
| Desember  | -            | 16.833        | 10.500       | -       | 7.500 | 7.000 | 22.000        | 15.000       | 13.139 |
| Rata-rata | -            | 17.458        | 10.625       | -       | 7.500 | 6.417 | 22.000        | 15.000       | 13.167 |

Tabel 2.3.5

## Harga Konsumen Perdesaan Kelompok Perumahan, 2012

Asbes (Rp/1 Lembar=1,5 m)

| Bulan     | Lombok Barat | Lombok Tengah | Lombok Timur | Sumbawa | Dompu  | Bima   | Sumbawa Barat | Lombok Utara | NTB    |
|-----------|--------------|---------------|--------------|---------|--------|--------|---------------|--------------|--------|
| (1)       | (2)          | (3)           | (4)          | (5)     | (6)    | (7)    | (8)           | (9)          | (10)   |
| Januari   | 26.750       | 27.000        | 30.000       | -       | 27.000 | 38.000 | 32.667        | 27.000       | 29.774 |
| Februari  | 26.750       | 27.000        | 30.000       | -       | 27.000 | 38.000 | 31.500        | 27.000       | 29.607 |
| Maret     | 26.750       | 27.000        | 30.000       | -       | 27.000 | 38.000 | 31.500        | 27.000       | 29.607 |
| April     | 26.750       | 27.000        | 30.000       | -       | 27.000 | 38.000 | 31.500        | 27.000       | 29.607 |
| Mei       | 27.000       | 27.000        | 31.500       | -       | 27.000 | 38.000 | 32.667        | 27.000       | 30.024 |
| Juni      | 27.000       | 27.000        | 31.500       | -       | 27.000 | 38.000 | 32.667        | 27.000       | 30.024 |
| Juli      | 27.000       | 30.000        | 31.500       | -       | 27.000 | 38.000 | 32.667        | 27.000       | 30.452 |
| Agustus   | 27.000       | 34.000        | 31.500       | -       | 27.000 | 38.000 | 32.333        | 27.000       | 30.976 |
| September | 27.000       | 34.000        | 31.500       | -       | 27.000 | 38.000 | 36.333        | 27.000       | 31.548 |
| Oktober   | 27.000       | 34.000        | 31.500       | -       | 27.000 | 38.000 | 36.333        | 27.000       | 31.548 |
| Nopember  | 27.000       | 34.000        | 31.500       | -       | 27.000 | 38.000 | 36.333        | 27.000       | 31.548 |
| Desember  | 27.000       | 34.000        | 31.500       | -       | 27.000 | 38.000 | 36.333        | 27.000       | 31.548 |
| Rata-rata | 26.917       | 30.167        | 31.000       | -       | 27.000 | 38.000 | 33.569        | 27.000       | 30.522 |

Tabel 2.3.6

## Harga Konsumen Perdesaan Kelompok Perumahan, 2012

## Batu Bata Sedang (Rp/Biji)

| Bulan     | Lombok Barat | Lombok Tengah | Lombok Timur | Sumbawa | Dompu | Bima | Sumbawa Barat | Lombok Utara | NTB  |
|-----------|--------------|---------------|--------------|---------|-------|------|---------------|--------------|------|
| (1)       | (2)          | (3)           | (4)          | (5)     | (6)   | (7)  | (8)           | (9)          | (10) |
| Januari   | 325          | 480           | 500          | -       | 325   | 450  | 450           | 400          | 419  |
| Februari  | 325          | 480           | 500          | -       | 325   | 500  | 450           | 400          | 426  |
| Maret     | 325          | 480           | 500          | -       | 325   | 500  | 475           | 400          | 429  |
| April     | 325          | 480           | 500          | -       | 400   | 500  | 475           | 400          | 440  |
| Mei       | 425          | 480           | 500          | -       | 400   | 500  | 450           | 400          | 451  |
| Juni      | 425          | 506           | 500          | -       | 400   | 450  | 475           | 400          | 451  |
| Juli      | 425          | 506           | 500          | -       | 400   | 450  | 475           | 400          | 451  |
| Agustus   | 425          | 506           | 500          | -       | 400   | 450  | 475           | 400          | 451  |
| September | 425          | 506           | 500          | -       | 400   | 450  | 475           | 400          | 451  |
| Oktober   | 425          | 506           | 500          | -       | 400   | 450  | 475           | 400          | 451  |
| Nopember  | 425          | 513           | 500          | -       | 400   | 450  | 475           | 400          | 452  |
| Desember  | 425          | 588           | 500          | -       | 400   | 450  | 475           | 400          | 463  |
| Rata-rata | 392          | 503           | 500          | -       | 381   | 467  | 469           | 400          | 444  |

Tabel 2.3.7

## Harga Konsumen Perdesaan Kelompok Perumahan, 2012

Kaca Polos Tebal 5 mm (Rp/m<sup>2</sup>)

| Bulan     | Lombok Barat | Lombok Tengah | Lombok Timur | Sumbawa | Dompu | Bima   | Sumbawa Barat | Lombok Utara | NTB     |
|-----------|--------------|---------------|--------------|---------|-------|--------|---------------|--------------|---------|
| (1)       | (2)          | (3)           | (4)          | (5)     | (6)   | (7)    | (8)           | (9)          | (10)    |
| Januari   | 77.500       | 91.000        | 76.000       | 165.000 | -     | 76.500 | 113.200       | -            | 99.867  |
| Februari  | 77.500       | 91.000        | 76.000       | 165.000 | -     | 76.500 | 113.200       | -            | 99.867  |
| Maret     | 77.500       | 91.000        | 76.000       | 160.000 | -     | 77.000 | 113.200       | -            | 99.117  |
| April     | 77.500       | 99.000        | 76.000       | 130.000 | -     | 77.000 | 113.200       | -            | 95.450  |
| Mei       | 77.500       | 99.000        | 76.000       | 175.000 | -     | 77.000 | 113.200       | -            | 102.950 |
| Juni      | 77.500       | 99.000        | 76.000       | 185.000 | -     | 77.000 | 113.200       | -            | 104.617 |
| Juli      | 77.500       | 99.000        | 76.000       | 150.000 | -     | 77.000 | 113.200       | -            | 98.783  |
| Agustus   | 77.500       | 99.000        | 76.000       | 165.000 | -     | 77.000 | 113.200       | -            | 101.283 |
| September | 77.500       | 99.000        | 76.000       | 155.000 | -     | 77.000 | 113.200       | -            | 99.617  |
| Oktober   | 77.500       | 99.000        | 76.000       | 165.000 | -     | 77.000 | 113.200       | -            | 101.283 |
| Nopember  | 77.500       | 99.000        | 76.000       | 180.000 | -     | 77.000 | 113.200       | -            | 103.783 |
| Desember  | 77.500       | 100.900       | 76.000       | 190.000 | -     | 77.000 | 113.200       | -            | 105.767 |
| Rata-rata | 77.500       | 97.158        | 76.000       | 165.417 | -     | 76.917 | 113.200       | -            | 101.032 |

Tabel 2.3.8

## Harga Konsumen Perdesaan Kelompok Perumahan, 2012

Papan (20X2X400) cm (Rp/Lembar)

| Bulan     | Lombok Barat | Lombok Tengah | Lombok Timur | Sumbawa | Dompu  | Bima   | Sumbawa Barat | Lombok Utara | NTB    |
|-----------|--------------|---------------|--------------|---------|--------|--------|---------------|--------------|--------|
| (1)       | (2)          | (3)           | (4)          | (5)     | (6)    | (7)    | (8)           | (9)          | (10)   |
| Januari   | 50.000       | 61.000        | 75.000       | -       | 40.000 | 36.000 | 60.000        | 40.000       | 51.714 |
| Februari  | 50.000       | 61.000        | 75.000       | -       | 40.000 | 36.000 | 60.000        | 40.000       | 51.714 |
| Maret     | 50.000       | 61.000        | 75.000       | -       | 40.000 | 36.000 | 60.000        | 40.000       | 51.714 |
| April     | 50.000       | 61.000        | 75.000       | -       | 40.000 | 36.000 | 60.000        | 40.000       | 51.714 |
| Mei       | 50.000       | 61.000        | 75.000       | -       | 40.000 | 36.500 | 60.000        | 40.000       | 51.786 |
| Juni      | 50.000       | 61.000        | 75.000       | -       | 40.000 | 36.500 | 60.000        | 40.000       | 51.786 |
| Juli      | 50.000       | 62.500        | 75.000       | -       | 40.000 | 36.500 | 60.000        | 40.000       | 52.000 |
| Agustus   | 50.000       | 62.500        | 75.000       | -       | 40.000 | 36.500 | 60.000        | 40.000       | 52.000 |
| September | 50.000       | 62.500        | 75.000       | -       | 40.000 | 36.500 | 60.000        | 40.000       | 52.000 |
| Oktober   | 50.000       | 62.500        | 75.000       | -       | 40.000 | 36.500 | 60.000        | 40.000       | 52.000 |
| Nopember  | 50.000       | 62.500        | 75.000       | -       | 40.000 | 36.500 | 60.000        | 40.000       | 52.000 |
| Desember  | 55.000       | 62.500        | 75.000       | -       | 40.000 | 36.500 | 60.000        | 40.000       | 52.714 |
| Rata-rata | 50.417       | 61.750        | 75.000       | -       | 40.000 | 36.333 | 60.000        | 40.000       | 51.929 |

Tabel 2.3.9

## Harga Konsumen Perdesaan Kelompok Perumahan, 2012

## Pasir (Rp/m3)

| Bulan     | Lombok Barat | Lombok Tengah | Lombok Timur | Sumbawa | Dompu  | Bima   | Sumbawa Barat | Lombok Utara | NTB    |
|-----------|--------------|---------------|--------------|---------|--------|--------|---------------|--------------|--------|
| (1)       | (2)          | (3)           | (4)          | (5)     | (6)    | (7)    | (8)           | (9)          | (10)   |
| Januari   | 50.000       | 74.000        | -            | 70.000  | 55.000 | 56.000 | 67.500        | 30.000       | 57.500 |
| Februari  | 50.000       | 74.000        | -            | 70.000  | 55.000 | 56.000 | 67.500        | 30.000       | 57.500 |
| Maret     | 50.000       | 74.000        | -            | 70.000  | 55.000 | 56.000 | 67.500        | 30.000       | 57.500 |
| April     | 50.000       | 74.000        | -            | 75.000  | 55.000 | 56.000 | 67.500        | 40.000       | 59.643 |
| Mei       | 50.000       | 74.000        | -            | 75.000  | 55.000 | 56.000 | 67.500        | 40.000       | 59.643 |
| Juni      | 50.000       | 70.000        | -            | 100.000 | 55.000 | 56.000 | 67.500        | 40.000       | 62.643 |
| Juli      | 50.000       | 70.000        | -            | 70.000  | 55.000 | 56.000 | 67.500        | 40.000       | 58.357 |
| Agustus   | 50.000       | 70.000        | -            | 75.000  | 55.000 | 56.000 | 67.500        | 40.000       | 59.071 |
| September | 50.000       | 70.000        | -            | 75.000  | 55.000 | 56.000 | 67.500        | 40.000       | 59.071 |
| Oktober   | 50.000       | 70.000        | -            | 70.000  | 55.000 | 56.000 | 67.500        | 40.000       | 58.357 |
| Nopember  | 50.000       | 70.000        | -            | 75.000  | 55.000 | 56.000 | 67.500        | 40.000       | 59.071 |
| Desember  | 50.000       | 70.000        | -            | 75.000  | 55.000 | 56.000 | 67.500        | 40.000       | 59.071 |
| Rata-rata | 50.000       | 71.667        | -            | 75.000  | 55.000 | 56.000 | 67.500        | 37.500       | 58.952 |

Tabel 2.3.10

## Harga Konsumen Perdesaan Kelompok Perumahan, 2012

## Semen Gresik (Rp/Kg)

| Bulan     | Lombok Barat | Lombok Tengah | Lombok Timur | Sumbawa | Dompu  | Bima | Sumbawa Barat | Lombok Utara | NTB    |
|-----------|--------------|---------------|--------------|---------|--------|------|---------------|--------------|--------|
| (1)       | (2)          | (3)           | (4)          | (5)     | (6)    | (7)  | (8)           | (9)          | (10)   |
| Januari   | 52.000       | 70.000        | 70.000       | 60.000  | 65.000 | -    | 65.000        | 42.000       | 60.571 |
| Februari  | 52.000       | 60.000        | 70.000       | 60.000  | 67.000 | -    | 65.000        | 55.000       | 61.286 |
| Maret     | 52.000       | 70.000        | 62.000       | 60.000  | 65.000 | -    | 62.000        | 55.000       | 60.857 |
| April     | 52.000       | 60.000        | 62.000       | 60.000  | 67.000 | -    | 62.000        | 65.000       | 61.143 |
| Mei       | 52.000       | 60.000        | 60.000       | 60.000  | 67.000 | -    | 65.000        | 65.000       | 61.286 |
| Juni      | 52.000       | 60.000        | 60.000       | 60.000  | 67.000 | -    | 65.000        | 65.000       | 61.286 |
| Juli      | 52.000       | 60.000        | 60.000       | 62.000  | 68.000 | -    | 65.000        | 65.000       | 61.714 |
| Agustus   | 52.000       | 60.000        | 60.000       | 63.000  | 68.000 | -    | 66.000        | 65.000       | 62.000 |
| September | 52.000       | 60.000        | 60.000       | 62.000  | 68.000 | -    | 66.000        | 65.000       | 61.857 |
| Oktober   | 52.000       | 60.000        | 60.000       | 62.000  | 68.000 | -    | 66.000        | 60.000       | 61.143 |
| Nopember  | 52.000       | 60.000        | 60.000       | 62.000  | 68.000 | -    | 66.000        | 60.000       | 61.143 |
| Desember  | 52.000       | 60.000        | 61.000       | 62.000  | 68.000 | -    | 66.000        | 60.000       | 61.286 |
| Rata-rata | 52.000       | 61.667        | 62.083       | 61.083  | 67.167 | -    | 64.917        | 60.167       | 61.298 |

Tabel 2.3.11

## Harga Konsumen Perdesaan Kelompok Perumahan, 2012

## Cat Kayu Glotek (Rp/Kg)

| Bulan     | Lombok Barat | Lombok Tengah | Lombok Timur | Sumbawa | Dompu  | Bima   | Sumbawa Barat | Lombok Utara | NTB    |
|-----------|--------------|---------------|--------------|---------|--------|--------|---------------|--------------|--------|
| (1)       | (2)          | (3)           | (4)          | (5)     | (6)    | (7)    | (8)           | (9)          | (10)   |
| Januari   | 50.000       | -             | 47.000       | -       | 55.000 | 51.500 | 35.000        | 36.000       | 45.750 |
| Februari  | 50.000       | -             | 47.000       | -       | 55.000 | 51.500 | 35.000        | 36.000       | 45.750 |
| Maret     | 50.000       | -             | 47.000       | -       | 55.000 | 51.500 | 35.000        | 36.000       | 45.750 |
| April     | 50.000       | -             | 47.000       | -       | 55.000 | 51.500 | 35.000        | 36.000       | 45.750 |
| Mei       | 50.000       | -             | 35.000       | -       | 55.000 | 51.500 | 35.000        | 36.000       | 43.750 |
| Juni      | 50.000       | -             | 47.000       | -       | 55.000 | 51.500 | 35.000        | 36.000       | 45.750 |
| Juli      | 50.000       | -             | 47.000       | -       | 55.000 | 51.500 | 35.000        | 36.000       | 45.750 |
| Agustus   | 50.000       | -             | 47.000       | -       | 55.000 | 51.500 | 40.000        | 36.000       | 46.583 |
| September | 50.000       | -             | 47.000       | -       | 55.000 | 51.500 | 40.000        | 36.000       | 46.583 |
| Oktober   | 50.000       | -             | 47.000       | -       | 55.000 | 51.500 | 40.000        | 36.000       | 46.583 |
| Nopember  | 50.000       | -             | 47.000       | -       | 55.000 | 51.500 | 40.000        | 36.000       | 46.583 |
| Desember  | 50.000       | -             | 47.000       | -       | 55.000 | 51.500 | 40.000        | 36.000       | 46.583 |
| Rata-rata | 50.000       | -             | 46.000       | -       | 55.000 | 51.500 | 37.083        | 36.000       | 45.931 |

Tabel 2.3.12

## Harga Konsumen Perdesaan Kelompok Perumahan, 2012

## Cat Tembok (Rp/ 5 Kg)

| Bulan     | Lombok Barat | Lombok Tengah | Lombok Timur | Sumbawa | Dompu  | Bima   | Sumbawa Barat | Lombok Utara | NTB    |
|-----------|--------------|---------------|--------------|---------|--------|--------|---------------|--------------|--------|
| (1)       | (2)          | (3)           | (4)          | (5)     | (6)    | (7)    | (8)           | (9)          | (10)   |
| Januari   | 53.167       | 41.667        | 35.000       | 65.000  | 40.000 | 55.000 | 38.000        | 38.000       | 45.729 |
| Februari  | 53.167       | 41.667        | 35.000       | 65.000  | 40.000 | 55.000 | 38.000        | 38.000       | 45.729 |
| Maret     | 53.167       | 41.667        | 35.000       | 68.000  | 40.000 | 55.000 | 38.000        | 38.000       | 46.104 |
| April     | 53.167       | 45.783        | 35.000       | 68.000  | 40.000 | 55.000 | 38.000        | 38.000       | 46.619 |
| Mei       | 53.167       | 45.783        | 38.000       | 65.000  | 40.000 | 55.000 | 38.000        | 38.000       | 46.619 |
| Juni      | 53.167       | 45.783        | 35.000       | 65.000  | 40.000 | 55.000 | 38.000        | 38.000       | 46.244 |
| Juli      | 53.167       | 46.783        | 35.000       | 50.000  | 40.000 | 55.000 | 38.000        | 38.000       | 44.494 |
| Agustus   | 57.500       | 46.783        | 35.000       | 60.000  | 40.000 | 56.000 | 40.000        | 38.000       | 46.660 |
| September | 53.167       | 46.783        | 35.000       | 62.000  | 40.000 | 56.000 | 40.000        | 38.000       | 46.369 |
| Oktober   | 53.167       | 46.783        | 35.000       | 62.000  | 40.000 | 56.000 | 40.000        | 38.000       | 46.369 |
| Nopember  | 53.167       | 46.783        | 35.000       | 62.000  | 40.000 | 56.000 | 40.000        | 38.000       | 46.369 |
| Desember  | 53.167       | 46.783        | 35.000       | 62.000  | 40.000 | 56.000 | 40.000        | 38.000       | 46.369 |
| Rata-rata | 53.528       | 45.254        | 35.250       | 62.833  | 40.000 | 55.417 | 38.833        | 38.000       | 46.139 |

Tabel 2.3.13

## Harga Konsumen Perdesaan Kelompok Perumahan, 2012

## Triplek 3 mm (Rp/lembar)

| Bulan     | Lombok Barat | Lombok Tengah | Lombok Timur | Sumbawa | Dompu  | Bima   | Sumbawa Barat | Lombok Utara | NTB    |
|-----------|--------------|---------------|--------------|---------|--------|--------|---------------|--------------|--------|
| (1)       | (2)          | (3)           | (4)          | (5)     | (6)    | (7)    | (8)           | (9)          | (10)   |
| Januari   | 44.250       | 56.250        | 50.000       | 48.000  | 60.000 | 43.500 | 49.000        | -            | 50.143 |
| Februari  | 44.250       | 56.250        | 50.000       | 40.000  | 60.000 | 43.500 | 43.000        | -            | 48.143 |
| Maret     | 45.000       | 56.250        | 50.000       | 50.000  | 60.000 | 42.000 | 43.500        | -            | 49.536 |
| April     | 45.000       | 56.250        | 50.000       | 46.000  | 60.000 | 42.000 | 43.500        | -            | 48.964 |
| Mei       | 45.000       | 56.250        | 50.000       | 45.000  | 60.000 | 42.000 | 49.000        | -            | 49.607 |
| Juni      | 45.000       | 56.250        | 55.000       | 46.000  | 60.000 | 42.500 | 49.000        | -            | 50.536 |
| Juli      | 45.000       | 56.250        | 55.000       | 45.000  | 60.000 | 42.500 | 49.000        | -            | 50.393 |
| Agustus   | 49.500       | 56.250        | 50.000       | 45.000  | 60.000 | 43.500 | 50.000        | -            | 50.607 |
| September | 45.000       | 56.250        | 50.000       | 48.000  | 60.000 | 43.500 | 50.000        | -            | 50.393 |
| Oktober   | 45.000       | 56.250        | 50.000       | 48.000  | 60.000 | 43.500 | 50.000        | -            | 50.393 |
| Nopember  | 45.000       | 56.250        | 50.000       | 45.000  | 60.000 | 43.000 | 50.000        | -            | 49.893 |
| Desember  | 45.000       | 56.250        | 50.000       | 45.000  | 60.000 | 43.000 | 50.000        | -            | 49.893 |
| Rata-rata | 45.250       | 56.250        | 50.833       | 45.917  | 60.000 | 42.875 | 48.000        | -            | 49.875 |

Tabel 2.3.14

## Harga Konsumen Perdesaan Kelompok Perumahan, 2012

## Kontrak Rumah (Rp/tahun)

| Bulan     | Lombok Barat | Lombok Tengah | Lombok Timur | Sumbawa   | Dompu     | Bima      | Sumbawa Barat | Lombok Utara | NTB       |
|-----------|--------------|---------------|--------------|-----------|-----------|-----------|---------------|--------------|-----------|
| (1)       | (2)          | (3)           | (4)          | (5)       | (6)       | (7)       | (8)           | (9)          | (10)      |
| Januari   | 2.000.000    | 3.500.000     | -            | 3.500.000 | 1.700.000 | 2.200.000 | 3.000.000     | 5.000.000    | 2.985.714 |
| Februari  | 2.000.000    | 3.500.000     | -            | 3.500.000 | 1.700.000 | 2.200.000 | 4.000.000     | 5.000.000    | 3.128.571 |
| Maret     | 2.000.000    | 3.500.000     | -            | 3.500.000 | 1.700.000 | 2.200.000 | 4.000.000     | 5.000.000    | 3.128.571 |
| April     | 2.000.000    | 3.500.000     | -            | 3.500.000 | 1.700.000 | 2.200.000 | 4.000.000     | 5.000.000    | 3.128.571 |
| Mei       | 2.000.000    | 3.500.000     | -            | 3.500.000 | 1.700.000 | 2.200.000 | 4.000.000     | 5.000.000    | 3.128.571 |
| Juni      | 2.000.000    | 3.500.000     | -            | 3.500.000 | 1.700.000 | 2.200.000 | 4.000.000     | 5.000.000    | 3.128.571 |
| Juli      | 2.000.000    | 3.500.000     | -            | 3.500.000 | 1.700.000 | 2.200.000 | 4.000.000     | 5.000.000    | 3.128.571 |
| Agustus   | 2.000.000    | 3.500.000     | -            | 3.500.000 | 2.200.000 | 2.200.000 | 4.000.000     | 5.000.000    | 3.200.000 |
| September | 2.000.000    | 3.500.000     | -            | 3.500.000 | 2.200.000 | 2.200.000 | 4.000.000     | 5.000.000    | 3.200.000 |
| Oktober   | 2.000.000    | 3.500.000     | -            | 3.500.000 | 2.200.000 | 2.200.000 | 4.000.000     | 5.000.000    | 3.200.000 |
| Nopember  | 2.000.000    | 3.500.000     | -            | 3.500.000 | 2.200.000 | 2.200.000 | 4.000.000     | 5.000.000    | 3.200.000 |
| Desember  | 2.000.000    | 3.500.000     | -            | 3.500.000 | 2.200.000 | 2.200.000 | 4.000.000     | 5.000.000    | 3.200.000 |
| Rata-rata | 2.000.000    | 3.500.000     | -            | 3.500.000 | 1.908.333 | 2.200.000 | 3.916.667     | 5.000.000    | 3.146.429 |

Tabel 2.3.15

## Harga Konsumen Perdesaan Kelompok Perumahan, 2012

## Sewa Rumah Permanen (Rp/bulan)

| Bulan     | Lombok Barat | Lombok Tengah | Lombok Timur | Sumbawa | Dompu | Bima | Sumbawa Barat | Lombok Utara | NTB     |
|-----------|--------------|---------------|--------------|---------|-------|------|---------------|--------------|---------|
| (1)       | (2)          | (3)           | (4)          | (5)     | (6)   | (7)  | (8)           | (9)          | (10)    |
| Januari   | 200.000      | -             | -            | -       | -     | -    | 350.000       | -            | 275.000 |
| Februari  | 200.000      | -             | -            | -       | -     | -    | 400.000       | -            | 300.000 |
| Maret     | 200.000      | -             | -            | -       | -     | -    | 400.000       | -            | 300.000 |
| April     | 200.000      | -             | -            | -       | -     | -    | 400.000       | -            | 300.000 |
| Mei       | 200.000      | -             | -            | -       | -     | -    | 400.000       | -            | 300.000 |
| Juni      | 200.000      | -             | -            | -       | -     | -    | 400.000       | -            | 300.000 |
| Juli      | 200.000      | -             | -            | -       | -     | -    | 400.000       | -            | 300.000 |
| Agustus   | 200.000      | -             | -            | -       | -     | -    | 400.000       | -            | 300.000 |
| September | 200.000      | -             | -            | -       | -     | -    | 400.000       | -            | 300.000 |
| Oktober   | 200.000      | -             | -            | -       | -     | -    | 400.000       | -            | 300.000 |
| Nopember  | 200.000      | -             | -            | -       | -     | -    | 400.000       | -            | 300.000 |
| Desember  | 200.000      | -             | -            | -       | -     | -    | 400.000       | -            | 300.000 |
| Rata-rata | 200.000      | -             | -            | -       | -     | -    | 395.833       | -            | 297.917 |

Tabel 2.3.16

## Harga Konsumen Perdesaan Kelompok Perumahan, 2012

## Paku 3 cm (Rp/Kg)

| Bulan     | Lombok Barat | Lombok Tengah | Lombok Timur | Sumbawa | Dompu  | Bima   | Sumbawa Barat | Lombok Utara | NTB    |
|-----------|--------------|---------------|--------------|---------|--------|--------|---------------|--------------|--------|
| (1)       | (2)          | (3)           | (4)          | (5)     | (6)    | (7)    | (8)           | (9)          | (10)   |
| Januari   | 20.000       | 18.000        | 18.000       | 20.000  | 20.000 | 20.000 | 18.000        | 18.000       | 19.000 |
| Februari  | 20.000       | 18.000        | 18.000       | 20.000  | 20.000 | 20.000 | 18.000        | 18.000       | 19.000 |
| Maret     | 20.000       | 18.000        | 16.000       | 20.000  | 20.000 | 20.000 | 18.000        | 18.000       | 18.750 |
| April     | 20.000       | 18.000        | 18.000       | 20.000  | 20.000 | 20.000 | 18.000        | 18.000       | 19.000 |
| Mei       | 20.000       | 18.000        | 16.000       | 20.000  | 20.000 | 20.000 | 18.000        | 18.000       | 18.750 |
| Juni      | 20.000       | 18.000        | 16.000       | 20.000  | 20.000 | 20.000 | 18.000        | 18.000       | 18.750 |
| Juli      | 20.000       | 18.000        | 18.000       | 20.000  | 20.000 | 20.000 | 18.000        | 18.000       | 19.000 |
| Agustus   | 20.000       | 18.000        | 16.000       | 20.000  | 20.000 | 21.000 | 18.000        | 18.000       | 18.875 |
| September | 20.000       | 18.000        | 18.000       | 20.000  | 20.000 | 21.000 | 18.000        | 18.000       | 19.125 |
| Oktober   | 20.000       | 18.000        | 18.000       | 20.000  | 20.000 | 21.000 | 18.000        | 18.000       | 19.125 |
| Nopember  | 20.000       | 18.000        | 18.000       | 20.000  | 20.000 | 21.000 | 18.000        | 18.000       | 19.125 |
| Desember  | 20.000       | 18.000        | 18.000       | 20.000  | 20.000 | 21.000 | 18.000        | 18.000       | 19.125 |
| Rata-rata | 20.000       | 18.000        | 17.333       | 20.000  | 20.000 | 20.417 | 18.000        | 18.000       | 18.969 |

Tabel 2.3.17

## Harga Konsumen Perdesaan Kelompok Perumahan, 2012

Keramik (Rp/m<sup>2</sup>)

| Bulan     | Lombok Barat | Lombok Tengah | Lombok Timur | Sumbawa | Dompu  | Bima   | Sumbawa Barat | Lombok Utara | NTB    |
|-----------|--------------|---------------|--------------|---------|--------|--------|---------------|--------------|--------|
| (1)       | (2)          | (3)           | (4)          | (5)     | (6)    | (7)    | (8)           | (9)          | (10)   |
| Januari   | -            | -             | -            | 30.000  | 49.667 | 35.000 | 42.500        | 40.500       | 39.533 |
| Februari  | -            | -             | -            | 37.000  | 49.667 | 35.000 | 42.500        | 40.500       | 40.933 |
| Maret     | -            | -             | -            | 37.000  | 49.667 | 35.000 | 42.500        | 40.500       | 40.933 |
| April     | -            | -             | -            | 45.000  | 49.667 | 35.000 | 42.500        | 40.500       | 42.533 |
| Mei       | -            | -             | -            | 39.000  | 49.667 | 35.000 | 42.500        | 40.500       | 41.333 |
| Juni      | -            | -             | -            | 40.000  | 49.667 | 35.000 | 42.500        | 40.500       | 41.533 |
| Juli      | -            | -             | -            | 35.000  | 49.667 | 35.000 | 42.500        | 40.500       | 40.533 |
| Agustus   | -            | -             | -            | 37.000  | 49.667 | 35.000 | 44.750        | 40.500       | 41.383 |
| September | -            | -             | -            | 35.000  | 49.667 | 35.000 | 42.500        | 40.500       | 40.533 |
| Oktober   | -            | -             | -            | 35.000  | 49.667 | 35.000 | 42.500        | 40.500       | 40.533 |
| Nopember  | -            | -             | -            | 45.000  | 49.667 | 35.000 | 42.500        | 40.500       | 42.533 |
| Desember  | -            | -             | -            | 45.000  | 49.667 | 35.000 | 42.500        | 40.500       | 42.533 |
| Rata-rata | -            | -             | -            | 38.333  | 49.667 | 35.000 | 42.688        | 40.500       | 41.238 |

Tabel 2.3.18

## Harga Konsumen Perdesaan Kelompok Perumahan, 2012

## Upah Tukang Bukan Mandor (Rp/Orang)

| Bulan     | Lombok Barat | Lombok Tengah | Lombok Timur | Sumbawa | Dompu  | Bima   | Sumbawa Barat | Lombok Utara | NTB    |
|-----------|--------------|---------------|--------------|---------|--------|--------|---------------|--------------|--------|
| (1)       | (2)          | (3)           | (4)          | (5)     | (6)    | (7)    | (8)           | (9)          | (10)   |
| Januari   | 55.000       | 52.500        | 52.500       | -       | 75.000 | 70.000 | 80.000        | 40.000       | 60.714 |
| Februari  | 50.000       | 52.500        | 52.500       | -       | 75.000 | 70.000 | 90.000        | 40.000       | 61.429 |
| Maret     | 50.000       | 52.500        | 52.500       | -       | 75.000 | 72.500 | 90.000        | 40.000       | 61.786 |
| April     | 50.000       | 52.500        | 52.500       | -       | 75.000 | 72.500 | 90.000        | 40.000       | 61.786 |
| Mei       | 55.000       | 52.500        | 55.000       | -       | 75.000 | 72.500 | 90.000        | 40.000       | 62.857 |
| Juni      | 55.000       | 52.500        | 55.000       | -       | 75.000 | 72.500 | 90.000        | 40.000       | 62.857 |
| Juli      | 55.000       | 55.000        | 55.000       | -       | 75.000 | 72.500 | 90.000        | 40.000       | 63.214 |
| Agustus   | 55.000       | 55.000        | 55.000       | -       | 75.000 | 72.500 | 90.000        | 40.000       | 63.214 |
| September | 55.000       | 55.000        | 55.000       | -       | 75.000 | 72.500 | 90.000        | 40.000       | 63.214 |
| Oktober   | 55.000       | 55.000        | 55.000       | -       | 75.000 | 80.000 | 90.000        | 40.000       | 64.286 |
| Nopember  | 55.000       | 55.000        | 55.000       | -       | 75.000 | 80.000 | 90.000        | 40.000       | 64.286 |
| Desember  | 55.000       | 55.000        | 55.000       | -       | 75.000 | 80.000 | 90.000        | 40.000       | 64.286 |
| Rata-rata | 53.750       | 53.750        | 54.167       | -       | 75.000 | 73.958 | 89.167        | 40.000       | 62.827 |

Tabel 2.3.19

## Harga Konsumen Perdesaan Kelompok Perumahan, 2012

## Tarif PAM (Rp/m3)

| Bulan     | Lombok Barat | Lombok Tengah | Lombok Timur | Sumbawa | Dompu | Bima   | Sumbawa Barat | Lombok Utara | NTB   |
|-----------|--------------|---------------|--------------|---------|-------|--------|---------------|--------------|-------|
| (1)       | (2)          | (3)           | (4)          | (5)     | (6)   | (7)    | (8)           | (9)          | (10)  |
| Januari   | 350          | 950           | -            | 800     | -     | 12.250 | -             | -            | 3.588 |
| Februari  | 350          | 550           | -            | 800     | -     | 12.250 | -             | -            | 3.488 |
| Maret     | 350          | 950           | -            | 800     | -     | 12.250 | -             | -            | 3.588 |
| April     | 350          | 950           | -            | 800     | -     | 12.250 | -             | -            | 3.588 |
| Mei       | 350          | 950           | -            | 800     | -     | 12.250 | -             | -            | 3.588 |
| Juni      | 350          | 950           | -            | 800     | -     | 12.250 | -             | -            | 3.588 |
| Juli      | 350          | 950           | -            | 800     | -     | 12.250 | -             | -            | 3.588 |
| Agustus   | 350          | 950           | -            | 800     | -     | 12.250 | -             | -            | 3.588 |
| September | 350          | 950           | -            | 800     | -     | 12.250 | -             | -            | 3.588 |
| Oktober   | 350          | 950           | -            | 800     | -     | 12.250 | -             | -            | 3.588 |
| Nopember  | 350          | 950           | -            | 800     | -     | 12.250 | -             | -            | 3.588 |
| Desember  | 350          | 950           | -            | 800     | -     | 12.250 | -             | -            | 3.588 |
| Rata-rata | 350          | 917           | -            | 800     | -     | 12.250 | -             | -            | 3.579 |

Tabel 2.3.20

## Harga Konsumen Perdesaan Kelompok Perumahan, 2012

## Minyak Tanah Eceran (Rp/liter)

| Bulan     | Lombok Barat | Lombok Tengah | Lombok Timur | Sumbawa | Dompu | Bima  | Sumbawa Barat | Lombok Utara | NTB   |
|-----------|--------------|---------------|--------------|---------|-------|-------|---------------|--------------|-------|
| (1)       | (2)          | (3)           | (4)          | (5)     | (6)   | (7)   | (8)           | (9)          | (10)  |
| Januari   | 8.000        | 9.250         | 7.000        | 5.000   | 4.000 | 4.000 | 7.000         | 5.500        | 6.219 |
| Februari  | 9.000        | 10.500        | 9.250        | 5.000   | 4.000 | 4.000 | 7.000         | 8.000        | 7.094 |
| Maret     | 9.000        | 10.500        | 9.250        | 6.000   | 4.000 | 4.000 | 7.000         | 11.000       | 7.594 |
| April     | 9.000        | 10.500        | 9.250        | 5.000   | 5.000 | 4.250 | 7.000         | 11.000       | 7.625 |
| Mei       | 9.000        | 10.500        | 10.250       | 6.000   | 5.000 | 4.250 | 7.000         | 11.000       | 7.875 |
| Juni      | 9.000        | 10.500        | 9.250        | 6.000   | 5.000 | 4.000 | 7.000         | 11.000       | 7.719 |
| Juli      | 9.500        | 10.500        | 9.250        | 7.000   | 5.000 | 4.750 | 7.000         | 11.000       | 8.000 |
| Agustus   | 9.500        | 10.500        | 9.250        | 8.000   | 5.000 | 4.750 | 8.000         | 11.000       | 8.250 |
| September | 9.500        | 12.000        | 10.500       | 6.000   | 5.000 | 4.500 | 8.000         | 11.000       | 8.313 |
| Oktober   | 9.500        | 12.000        | 10.500       | 6.000   | 5.000 | 4.750 | 8.000         | 11.000       | 8.344 |
| Nopember  | 9.500        | 12.000        | 11.500       | 6.000   | 5.000 | 4.500 | 8.000         | 11.000       | 8.438 |
| Desember  | 10.000       | 12.000        | 11.500       | 5.000   | 5.000 | 5.000 | 8.000         | 11.000       | 8.438 |
| Rata-rata | 9.208        | 10.896        | 9.729        | 5.917   | 4.750 | 4.396 | 7.417         | 10.292       | 7.826 |

Tabel 2.3.21

## Harga Konsumen Perdesaan Kelompok Perumahan, 2012

## Kayu Bakar (Rp/Pikul=40Kg)

| Bulan     | Lombok Barat | Lombok Tengah | Lombok Timur | Sumbawa | Dompu  | Bima   | Sumbawa Barat | Lombok Utara | NTB    |
|-----------|--------------|---------------|--------------|---------|--------|--------|---------------|--------------|--------|
| (1)       | (2)          | (3)           | (4)          | (5)     | (6)    | (7)    | (8)           | (9)          | (10)   |
| Januari   | 21.000       | 41.500        | 22.500       | -       | 37.500 | 26.250 | -             | 10.000       | 26.458 |
| Februari  | 21.000       | 41.500        | 24.000       | -       | 37.500 | 26.250 | -             | 10.000       | 26.708 |
| Maret     | 21.000       | 41.500        | 24.000       | -       | 37.500 | 26.250 | -             | 10.000       | 26.708 |
| April     | 21.000       | 41.500        | 24.000       | -       | 37.500 | 26.250 | -             | 10.000       | 26.708 |
| Mei       | 21.000       | 41.500        | 14.000       | -       | 37.500 | 26.250 | -             | 10.000       | 25.042 |
| Juni      | 21.000       | 40.500        | 26.500       | -       | 37.500 | 22.500 | -             | 10.000       | 26.333 |
| Juli      | 21.000       | 40.500        | 26.500       | -       | 37.500 | 27.250 | -             | 10.000       | 27.125 |
| Agustus   | 22.500       | 40.500        | 26.500       | -       | 37.500 | 27.250 | -             | 10.000       | 27.375 |
| September | 22.500       | 40.500        | 28.000       | -       | 37.500 | 27.250 | -             | 10.000       | 27.625 |
| Oktober   | 22.500       | 40.500        | 28.000       | -       | 37.500 | 27.250 | -             | 10.000       | 27.625 |
| Nopember  | 22.500       | 40.500        | 28.000       | -       | 37.500 | 27.250 | -             | 10.000       | 27.625 |
| Desember  | 22.500       | 41.500        | 28.000       | -       | 37.500 | 27.250 | -             | 10.000       | 27.792 |
| Rata-rata | 21.625       | 41.000        | 25.000       | -       | 37.500 | 26.438 | -             | 10.000       | 26.927 |

Tabel 2.3.22

## Harga Konsumen Perdesaan Kelompok Perumahan, 2012

## Korek Api Geretan Kayu (Rp/Kotak)

| Bulan     | Lombok Barat | Lombok Tengah | Lombok Timur | Sumbawa | Dompu | Bima | Sumbawa Barat | Lombok Utara | NTB  |
|-----------|--------------|---------------|--------------|---------|-------|------|---------------|--------------|------|
| (1)       | (2)          | (3)           | (4)          | (5)     | (6)   | (7)  | (8)           | (9)          | (10) |
| Januari   | 250          | 250           | 250          | 250     | 250   | 250  | 250           | 250          | 250  |
| Februari  | 250          | 250           | 250          | 250     | 250   | 250  | 250           | 250          | 250  |
| Maret     | 250          | 250           | 250          | 250     | 250   | 250  | 250           | 250          | 250  |
| April     | 250          | 250           | 250          | 250     | 250   | 250  | 250           | 250          | 250  |
| Mei       | 250          | 250           | 250          | 250     | 250   | 250  | 250           | 250          | 250  |
| Juni      | 250          | 250           | 250          | 250     | 250   | 250  | 250           | 250          | 250  |
| Juli      | 250          | 250           | 250          | 250     | 250   | 250  | 250           | 250          | 250  |
| Agustus   | 250          | 250           | 250          | 250     | 250   | 250  | 250           | 250          | 250  |
| September | 250          | 250           | 250          | 250     | 250   | 250  | 250           | 250          | 250  |
| Oktober   | 250          | 250           | 250          | 250     | 250   | 250  | 250           | 250          | 250  |
| Nopember  | 250          | 250           | 250          | 250     | 250   | 250  | 250           | 250          | 250  |
| Desember  | 250          | 250           | 250          | 250     | 250   | 250  | 250           | 250          | 250  |
| Rata-rata | 250          | 250           | 250          | 250     | 250   | 250  | 250           | 250          | 250  |

Tabel 2.3.23

## Harga Konsumen Perdesaan Kelompok Perumahan, 2012

Bola Lampu Philips = 25 Watt (Rp/Buah)

| Bulan     | Lombok Barat | Lombok Tengah | Lombok Timur | Sumbawa | Dompu | Bima | Sumbawa Barat | Lombok Utara | NTB   |
|-----------|--------------|---------------|--------------|---------|-------|------|---------------|--------------|-------|
| (1)       | (2)          | (3)           | (4)          | (5)     | (6)   | (7)  | (8)           | (9)          | (10)  |
| Januari   | 5.000        | 5.000         | 5.000        | -       | 6.000 | -    | -             | 5.000        | 5.200 |
| Februari  | 5.000        | 5.000         | 5.000        | -       | 6.000 | -    | -             | 5.000        | 5.200 |
| Maret     | 5.000        | 5.000         | 5.000        | -       | 6.000 | -    | -             | 5.000        | 5.200 |
| April     | 5.000        | 5.000         | 5.000        | -       | 6.000 | -    | -             | 5.000        | 5.200 |
| Mei       | 5.000        | 5.000         | 5.000        | -       | 6.000 | -    | -             | 5.000        | 5.200 |
| Juni      | 5.000        | 5.000         | 5.000        | -       | 6.000 | -    | -             | 5.000        | 5.200 |
| Juli      | 5.000        | 5.000         | 5.000        | -       | 6.000 | -    | -             | 5.000        | 5.200 |
| Agustus   | 5.000        | 5.000         | 5.000        | -       | 6.000 | -    | -             | 5.000        | 5.200 |
| September | 5.000        | 5.000         | 5.000        | -       | 6.000 | -    | -             | 5.000        | 5.200 |
| Oktober   | 5.000        | 5.000         | 5.000        | -       | 6.000 | -    | -             | 5.000        | 5.200 |
| Nopember  | 5.000        | 5.000         | 5.000        | -       | 6.000 | -    | -             | 5.000        | 5.200 |
| Desember  | 5.000        | 5.000         | 5.000        | -       | 6.000 | -    | -             | 5.000        | 5.200 |
| Rata-rata | 5.000        | 5.000         | 5.000        | -       | 6.000 | -    | -             | 5.000        | 5.200 |

Tabel 2.3.24

## Harga Konsumen Perdesaan Kelompok Perumahan, 2012

## Tarif Listrik Golongan 1 (Rp/Kwh)

| Bulan     | Lombok Barat | Lombok Tengah | Lombok Timur | Sumbawa | Dompu | Bima | Sumbawa Barat | Lombok Utara | NTB  |
|-----------|--------------|---------------|--------------|---------|-------|------|---------------|--------------|------|
| (1)       | (2)          | (3)           | (4)          | (5)     | (6)   | (7)  | (8)           | (9)          | (10) |
| Januari   | 122          | 421           | 900          | -       | 300   | 345  | -             | 169          | 376  |
| Februari  | 137          | 421           | 900          | -       | 300   | 345  | -             | 169          | 379  |
| Maret     | 122          | 421           | 900          | -       | 300   | 345  | -             | 169          | 376  |
| April     | 122          | 421           | 900          | -       | 300   | 345  | -             | 169          | 376  |
| Mei       | 122          | 421           | 900          | -       | 300   | 345  | -             | 169          | 376  |
| Juni      | 122          | 421           | 900          | -       | 300   | 345  | -             | 175          | 377  |
| Juli      | 122          | 421           | 900          | -       | 300   | 345  | -             | 175          | 377  |
| Agustus   | 122          | 421           | 900          | -       | 300   | 345  | -             | 775          | 477  |
| September | 122          | 421           | 900          | -       | 300   | 345  | -             | 175          | 377  |
| Oktober   | 122          | 421           | 900          | -       | 300   | 345  | -             | 175          | 377  |
| Nopember  | 122          | 421           | 900          | -       | 300   | 345  | -             | 175          | 377  |
| Desember  | 169          | 421           | 900          | -       | 300   | 345  | -             | 175          | 385  |
| Rata-rata | 127          | 421           | 900          | -       | 300   | 345  | -             | 223          | 386  |

Tabel 2.3.25

## Harga Konsumen Perdesaan Kelompok Perumahan, 2012

Lilin (Rp/Pak=10 Buah)

| Bulan     | Lombok Barat | Lombok Tengah | Lombok Timur | Sumbawa | Dompu | Bima  | Sumbawa Barat | Lombok Utara | NTB   |
|-----------|--------------|---------------|--------------|---------|-------|-------|---------------|--------------|-------|
| (1)       | (2)          | (3)           | (4)          | (5)     | (6)   | (7)   | (8)           | (9)          | (10)  |
| Januari   | 6.000        | 5.000         | 5.000        | -       | 5.000 | 3.500 | 4.000         | 3.500        | 4.571 |
| Februari  | 6.000        | 5.000         | 5.000        | -       | 5.000 | 3.500 | 4.000         | 3.500        | 4.571 |
| Maret     | 7.500        | 5.000         | 5.000        | -       | 5.000 | 3.500 | 4.000         | 3.500        | 4.333 |
| April     | 7.500        | 5.000         | 5.000        | -       | 5.000 | 3.500 | 4.000         | 3.500        | 4.786 |
| Mei       | 7.500        | 5.000         | 5.000        | -       | 5.000 | 3.500 | 4.000         | 3.500        | 4.786 |
| Juni      | 7.500        | 5.000         | 5.000        | -       | 5.000 | 3.500 | 4.000         | 3.500        | 4.786 |
| Juli      | 7.500        | 5.000         | 5.000        | -       | 5.000 | 3.500 | 4.000         | 3.500        | 4.786 |
| Agustus   | 7.500        | 5.000         | 5.000        | -       | 5.000 | 3.500 | 4.000         | 3.500        | 4.786 |
| September | 7.500        | 5.000         | 5.000        | -       | 5.000 | 3.500 | 4.000         | 3.500        | 4.786 |
| Oktober   | 7.500        | 5.000         | 5.000        | -       | 5.000 | 3.500 | 4.000         | 3.500        | 4.786 |
| Nopember  | 7.500        | 5.000         | 5.000        | -       | 5.000 | 3.500 | 4.000         | 3.500        | 4.786 |
| Desember  | 7.500        | 5.000         | 5.000        | -       | 5.000 | 3.500 | 4.000         | 3.500        | 4.786 |
| Rata-rata | 7.227        | 5.000         | 5.000        | -       | 5.000 | 3.500 | 4.000         | 3.500        | 4.712 |

Tabel 2.3.26

## Harga Konsumen Perdesaan Kelompok Perumahan, 2012

## Lampu TL Neon (Rp/Buah)

| Bulan     | Lombok Barat | Lombok Tengah | Lombok Timur | Sumbawa | Dompu  | Bima   | Sumbawa Barat | Lombok Utara | NTB    |
|-----------|--------------|---------------|--------------|---------|--------|--------|---------------|--------------|--------|
| (1)       | (2)          | (3)           | (4)          | (5)     | (6)    | (7)    | (8)           | (9)          | (10)   |
| Januari   | 7.500        | 37.500        | 35.000       | -       | 29.000 | 19.500 | 14.000        | 7.500        | 21.429 |
| Februari  | 7.500        | 37.500        | 36.000       | -       | 29.000 | 19.500 | 14.000        | 7.500        | 21.571 |
| Maret     | 7.500        | 37.500        | 36.000       | -       | 29.000 | 19.500 | 14.000        | 7.500        | 21.571 |
| April     | 7.500        | 37.500        | 36.000       | -       | 29.000 | 19.500 | 14.000        | 7.500        | 21.571 |
| Mei       | 7.500        | 37.500        | 36.000       | -       | 29.000 | 19.500 | 14.000        | 7.500        | 21.571 |
| Juni      | 7.500        | 37.500        | 40.000       | -       | 29.000 | 19.500 | 14.000        | 7.500        | 22.143 |
| Juli      | 7.500        | 37.500        | 40.000       | -       | 29.000 | 20.500 | 14.000        | 7.500        | 22.286 |
| Agustus   | 7.500        | 37.500        | 40.000       | -       | 29.000 | 20.500 | 14.000        | 7.500        | 22.286 |
| September | 7.500        | 37.500        | 40.000       | -       | 29.000 | 20.500 | 14.000        | 7.500        | 22.286 |
| Oktober   | 7.500        | 37.500        | 40.000       | -       | 29.000 | 20.500 | 14.000        | 7.500        | 22.286 |
| Nopember  | 7.500        | 37.500        | 40.000       | -       | 29.000 | 20.500 | 14.000        | 7.500        | 22.286 |
| Desember  | 7.500        | 37.500        | 40.000       | -       | 29.000 | 20.500 | 14.000        | 7.500        | 22.286 |
| Rata-rata | 7.500        | 37.500        | 38.250       | -       | 29.000 | 20.000 | 14.000        | 7.500        | 21.964 |

Tabel 2.3.27

## Harga Konsumen Perdesaan Kelompok Perumahan, 2012

## Gas LPG Pertamina (Rp/12 Kg)

| Bulan     | Lombok Barat | Lombok Tengah | Lombok Timur | Sumbawa | Dompu | Bima | Sumbawa Barat | Lombok Utara | NTB    |
|-----------|--------------|---------------|--------------|---------|-------|------|---------------|--------------|--------|
| (1)       | (2)          | (3)           | (4)          | (5)     | (6)   | (7)  | (8)           | (9)          | (10)   |
| Januari   | -            | 80.000        | 95.000       | -       | -     | -    | 115.000       | -            | 96.667 |
| Februari  | -            | 80.000        | 95.000       | -       | -     | -    | 115.000       | -            | 96.667 |
| Maret     | -            | 80.000        | 95.000       | -       | -     | -    | 115.000       | -            | 96.667 |
| April     | -            | 80.000        | 95.000       | -       | -     | -    | 115.000       | -            | 96.667 |
| Mei       | -            | 80.000        | 95.000       | -       | -     | -    | 115.000       | -            | 96.667 |
| Juni      | -            | 80.000        | 95.000       | -       | -     | -    | 115.000       | -            | 96.667 |
| Juli      | -            | 80.000        | 95.000       | -       | -     | -    | 115.000       | -            | 96.667 |
| Agustus   | -            | 80.000        | 95.000       | -       | -     | -    | 115.000       | -            | 96.667 |
| September | -            | 80.000        | 95.000       | -       | -     | -    | 115.000       | -            | 96.667 |
| Oktober   | -            | 80.000        | 95.000       | -       | -     | -    | 115.000       | -            | 96.667 |
| Nopember  | -            | 80.000        | 95.000       | -       | -     | -    | 115.000       | -            | 96.667 |
| Desember  | -            | 80.000        | 95.000       | -       | -     | -    | 115.000       | -            | 96.667 |
| Rata-rata | -            | 80.000        | 95.000       | -       | -     | -    | 115.000       | -            | 96.667 |

Tabel 2.3.28

## Harga Konsumen Perdesaan Kelompok Perumahan, 2012

## Senter (Rp/Buah)

| Bulan     | Lombok Barat | Lombok Tengah | Lombok Timur | Sumbawa | Dompu  | Bima   | Sumbawa Barat | Lombok Utara | NTB    |
|-----------|--------------|---------------|--------------|---------|--------|--------|---------------|--------------|--------|
| (1)       | (2)          | (3)           | (4)          | (5)     | (6)    | (7)    | (8)           | (9)          | (10)   |
| Januari   | 30.000       | 20.000        | 30.000       | 20.000  | 22.500 | 27.500 | 32.500        | -            | 26.071 |
| Februari  | 30.000       | 20.000        | 30.000       | 20.000  | 22.500 | 27.500 | 32.500        | -            | 26.071 |
| Maret     | 30.000       | 20.000        | 30.000       | 20.000  | 22.500 | 27.500 | 32.500        | -            | 26.071 |
| April     | 30.000       | 20.000        | 30.000       | 20.000  | 22.500 | 27.500 | 32.500        | -            | 26.071 |
| Mei       | 30.000       | 20.000        | 30.000       | 20.000  | 22.500 | 27.500 | 30.000        | -            | 25.714 |
| Juni      | 30.000       | 20.000        | 30.000       | 20.000  | 22.500 | 27.500 | 32.500        | -            | 26.071 |
| Juli      | 30.000       | 20.000        | 30.000       | 22.000  | 22.500 | 27.500 | 32.500        | -            | 26.357 |
| Agustus   | 35.000       | 20.000        | 30.000       | 22.000  | 22.500 | 31.500 | 32.500        | -            | 27.643 |
| September | 35.000       | 20.000        | 30.000       | 25.000  | 22.500 | 27.500 | 32.500        | -            | 27.500 |
| Oktober   | 35.000       | 20.000        | 30.000       | 22.000  | 22.500 | 27.500 | 32.500        | -            | 27.071 |
| Nopember  | 35.000       | 20.000        | 30.000       | 22.000  | 22.500 | 27.500 | 32.500        | -            | 27.071 |
| Desember  | 35.000       | 20.000        | 30.000       | 20.000  | 22.500 | 27.500 | 32.500        | -            | 26.786 |
| Rata-rata | 32.083       | 20.000        | 30.000       | 21.083  | 22.500 | 27.833 | 32.292        | -            | 26.542 |

Tabel 2.3.29

## Harga Konsumen Perdesaan Kelompok Perumahan, 2012

Kursi (Rp/Stel)

| Bulan     | Lombok Barat | Lombok Tengah | Lombok Timur | Sumbawa | Dompu   | Bima | Sumbawa Barat | Lombok Utara | NTB     |
|-----------|--------------|---------------|--------------|---------|---------|------|---------------|--------------|---------|
| (1)       | (2)          | (3)           | (4)          | (5)     | (6)     | (7)  | (8)           | (9)          | (10)    |
| Januari   | -            | 216.000       | -            | -       | 145.000 | -    | 550.000       | -            | 303.667 |
| Februari  | -            | 228.500       | -            | -       | 145.000 | -    | 550.000       | -            | 307.833 |
| Maret     | -            | 228.500       | -            | -       | 145.000 | -    | 550.000       | -            | 307.833 |
| April     | -            | 228.500       | -            | -       | 145.000 | -    | 550.000       | -            | 307.833 |
| Mei       | -            | 228.500       | -            | -       | 145.000 | -    | 550.000       | -            | 307.833 |
| Juni      | -            | 228.500       | -            | -       | 145.000 | -    | 550.000       | -            | 307.833 |
| Juli      | -            | 228.500       | -            | -       | 145.000 | -    | 550.000       | -            | 307.833 |
| Agustus   | -            | 228.500       | -            | -       | 145.000 | -    | 550.000       | -            | 307.833 |
| September | -            | 228.500       | -            | -       | 145.000 | -    | 550.000       | -            | 307.833 |
| Oktober   | -            | 228.500       | -            | -       | 145.000 | -    | 550.000       | -            | 307.833 |
| Nopember  | -            | 228.500       | -            | -       | 145.000 | -    | 550.000       | -            | 307.833 |
| Desember  | -            | 228.500       | -            | -       | 145.000 | -    | 550.000       | -            | 307.833 |
| Rata-rata | -            | 227.458       | -            | -       | 145.000 | -    | 550.000       | -            | 307.486 |

Tabel 2.3.30

## Harga Konsumen Perdesaan Kelompok Perumahan, 2012

## Meja Makan (Rp/Stel)

| Bulan     | Lombok Barat | Lombok Tengah | Lombok Timur | Sumbawa | Dompu   | Bima | Sumbawa Barat | Lombok Utara | NTB     |
|-----------|--------------|---------------|--------------|---------|---------|------|---------------|--------------|---------|
| (1)       | (2)          | (3)           | (4)          | (5)     | (6)     | (7)  | (8)           | (9)          | (10)    |
| Januari   | 350.000      | 491.000       | -            | -       | 450.000 | -    | 625.000       | -            | 479.000 |
| Februari  | 350.000      | 491.000       | -            | -       | 450.000 | -    | 625.000       | -            | 479.000 |
| Maret     | 350.000      | 491.000       | -            | -       | 450.000 | -    | 625.000       | -            | 479.000 |
| April     | 350.000      | 491.000       | -            | -       | 450.000 | -    | 625.000       | -            | 479.000 |
| Mei       | 350.000      | 491.000       | -            | -       | 450.000 | -    | 625.000       | -            | 479.000 |
| Juni      | 500.000      | 491.000       | -            | -       | 450.000 | -    | 625.000       | -            | 516.500 |
| Juli      | 500.000      | 491.000       | -            | -       | 450.000 | -    | 625.000       | -            | 516.500 |
| Agustus   | 500.000      | 491.000       | -            | -       | 450.000 | -    | 625.000       | -            | 516.500 |
| September | 500.000      | 491.000       | -            | -       | 475.000 | -    | 625.000       | -            | 522.750 |
| Oktober   | 500.000      | 500.000       | -            | -       | 475.000 | -    | 625.000       | -            | 525.000 |
| Nopember  | 500.000      | 500.000       | -            | -       | 475.000 | -    | 625.000       | -            | 525.000 |
| Desember  | 500.000      | 500.000       | -            | -       | 475.000 | -    | 625.000       | -            | 525.000 |
| Rata-rata | 437.500      | 493.250       | -            | -       | 458.333 | -    | 625.000       | -            | 503.521 |

Tabel 2.3.31

## Harga Konsumen Perdesaan Kelompok Perumahan, 2012

## Kasur Kapuk (Rp/Buah)

| Bulan     | Lombok Barat | Lombok Tengah | Lombok Timur | Sumbawa | Dompu   | Bima    | Sumbawa Barat | Lombok Utara | NTB     |
|-----------|--------------|---------------|--------------|---------|---------|---------|---------------|--------------|---------|
| (1)       | (2)          | (3)           | (4)          | (5)     | (6)     | (7)     | (8)           | (9)          | (10)    |
| Januari   | 300.000      | 375.000       | -            | -       | 400.000 | 210.000 | 350.000       | -            | 327.000 |
| Februari  | 300.000      | 400.000       | -            | -       | 400.000 | 210.000 | 350.000       | -            | 332.000 |
| Maret     | 300.000      | 400.000       | -            | -       | 400.000 | 210.000 | 350.000       | -            | 332.000 |
| April     | 300.000      | 400.000       | -            | -       | 400.000 | 210.000 | 350.000       | -            | 332.000 |
| Mei       | 300.000      | 400.000       | -            | -       | 400.000 | 210.000 | 350.000       | -            | 332.000 |
| Juni      | 300.000      | 400.000       | -            | -       | 400.000 | 210.000 | 350.000       | -            | 332.000 |
| Juli      | 300.000      | 400.000       | -            | -       | 400.000 | 210.000 | 350.000       | -            | 332.000 |
| Agustus   | 300.000      | 400.000       | -            | -       | 400.000 | 210.000 | 350.000       | -            | 332.000 |
| September | 300.000      | 400.000       | -            | -       | 400.000 | 210.000 | 350.000       | -            | 332.000 |
| Oktober   | 300.000      | 400.000       | -            | -       | 400.000 | 210.000 | 350.000       | -            | 332.000 |
| Nopember  | 300.000      | 400.000       | -            | -       | 400.000 | 210.000 | 350.000       | -            | 332.000 |
| Desember  | 300.000      | 400.000       | -            | -       | 400.000 | 210.000 | 350.000       | -            | 332.000 |
| Rata-rata | 300.000      | 397.917       | -            | -       | 400.000 | 210.000 | 350.000       | -            | 331.583 |

Tabel 2.3.32

## Harga Konsumen Perdesaan Kelompok Perumahan, 2012

## Tikar Plastik 2x1,5 m (Rp/Helai)

| Bulan     | Lombok Barat | Lombok Tengah | Lombok Timur | Sumbawa | Dompu  | Bima   | Sumbawa Barat | Lombok Utara | NTB    |
|-----------|--------------|---------------|--------------|---------|--------|--------|---------------|--------------|--------|
| (1)       | (2)          | (3)           | (4)          | (5)     | (6)    | (7)    | (8)           | (9)          | (10)   |
| Januari   | 24.250       | 32.000        | 27.500       | -       | 30.000 | 20.000 | 20.000        | -            | 25.625 |
| Februari  | 24.250       | 32.000        | 27.500       | -       | 30.000 | 20.000 | 20.000        | -            | 25.625 |
| Maret     | 24.250       | 32.000        | 27.500       | -       | 30.000 | 20.000 | 20.000        | -            | 25.625 |
| April     | 24.250       | 32.000        | 27.500       | -       | 30.000 | 22.500 | 20.000        | -            | 26.042 |
| Mei       | 24.250       | 32.000        | 22.500       | -       | 30.000 | 20.000 | 20.000        | -            | 24.792 |
| Juni      | 24.250       | 32.000        | 27.500       | -       | 30.000 | 21.000 | 20.000        | -            | 25.792 |
| Juli      | 24.250       | 27.000        | 27.500       | -       | 30.000 | 21.000 | 20.000        | -            | 24.958 |
| Agustus   | 24.250       | 27.000        | 27.500       | -       | 30.000 | 21.000 | 20.000        | -            | 24.958 |
| September | 24.250       | 27.000        | 27.500       | -       | 30.000 | 21.000 | 20.000        | -            | 24.958 |
| Oktober   | 24.250       | 27.000        | 27.500       | -       | 30.000 | 21.000 | 20.000        | -            | 24.958 |
| Nopember  | 24.250       | 27.000        | 27.500       | -       | 30.000 | 21.000 | 20.000        | -            | 24.958 |
| Desember  | 24.250       | 27.000        | 27.500       | -       | 30.000 | 21.000 | 20.000        | -            | 24.958 |
| Rata-rata | 24.250       | 29.500        | 27.083       | -       | 30.000 | 20.792 | 20.000        | -            | 25.271 |

Tabel 2.3.33

## Harga Konsumen Perdesaan Kelompok Perumahan, 2012

## Gelas Minum Biasa (Rp/Buah)

| Bulan     | Lombok Barat | Lombok Tengah | Lombok Timur | Sumbawa | Dompu | Bima  | Sumbawa Barat | Lombok Utara | NTB   |
|-----------|--------------|---------------|--------------|---------|-------|-------|---------------|--------------|-------|
| (1)       | (2)          | (3)           | (4)          | (5)     | (6)   | (7)   | (8)           | (9)          | (10)  |
| Januari   | 1.875        | 2.563         | 1.475        | 2.750   | 2.650 | 3.250 | 1.675         | -            | 2.320 |
| Februari  | 1.875        | 2.563         | 1.475        | 3.000   | 2.650 | 3.250 | 1.675         | -            | 2.355 |
| Maret     | 1.875        | 2.563         | 1.475        | 3.000   | 2.650 | 3.250 | 1.675         | -            | 2.355 |
| April     | 1.875        | 2.563         | 1.475        | 3.000   | 2.650 | 2.375 | 1.675         | -            | 2.230 |
| Mei       | 1.875        | 2.563         | 1.488        | 3.000   | 2.650 | 3.250 | 1.675         | -            | 2.357 |
| Juni      | 1.875        | 2.563         | 1.550        | 3.000   | 2.650 | 3.250 | 1.675         | -            | 2.366 |
| Juli      | 1.875        | 2.288         | 1.550        | 3.000   | 2.650 | 3.250 | 1.675         | -            | 2.327 |
| Agustus   | 1.875        | 2.288         | 1.550        | 3.200   | 2.650 | 3.250 | 1.675         | -            | 2.355 |
| September | 1.875        | 2.288         | 1.550        | 3.200   | 2.650 | 3.250 | 1.675         | -            | 2.355 |
| Oktober   | 1.875        | 2.288         | 1.550        | 3.200   | 2.650 | 3.250 | 1.675         | -            | 2.355 |
| Nopember  | 1.875        | 2.288         | 1.650        | 3.200   | 2.650 | 3.250 | 1.675         | -            | 2.370 |
| Desember  | 1.875        | 2.288         | 1.650        | 2.650   | 2.650 | 3.250 | 1.675         | -            | 2.291 |
| Rata-rata | 1.875        | 2.425         | 1.536        | 3.017   | 2.650 | 3.177 | 1.675         | -            | 2.336 |

Tabel 2.3.34

## Harga Konsumen Perdesaan Kelompok Perumahan, 2012

## Piring Makan (Rp/Buah)

| Bulan     | Lombok Barat | Lombok Tengah | Lombok Timur | Sumbawa | Dompu | Bima  | Sumbawa Barat | Lombok Utara | NTB   |
|-----------|--------------|---------------|--------------|---------|-------|-------|---------------|--------------|-------|
| (1)       | (2)          | (3)           | (4)          | (5)     | (6)   | (7)   | (8)           | (9)          | (10)  |
| Januari   | 4.000        | 4.375         | 4.067        | 4.500   | 5.167 | 5.500 | 4.150         | -            | 4.537 |
| Februari  | 4.000        | 4.375         | 4.067        | 4.500   | 5.167 | 5.500 | 4.150         | -            | 4.537 |
| Maret     | 4.000        | 4.375         | 4.067        | 4.500   | 5.167 | 5.500 | 4.150         | -            | 4.537 |
| April     | 4.000        | 4.375         | 4.067        | 4.000   | 5.000 | 5.500 | 4.150         | -            | 4.442 |
| Mei       | 4.000        | 4.375         | 3.900        | 4.000   | 5.000 | 5.500 | 4.150         | -            | 4.418 |
| Juni      | 4.000        | 4.375         | 4.067        | 4.000   | 5.000 | 5.500 | 4.150         | -            | 4.442 |
| Juli      | 4.000        | 4.375         | 4.067        | 4.000   | 5.000 | 5.500 | 4.150         | -            | 4.442 |
| Agustus   | 4.000        | 4.375         | 4.067        | 3.500   | 4.833 | 5.500 | 4.150         | -            | 4.346 |
| September | 4.000        | 4.375         | 4.067        | 3.500   | 4.833 | 5.500 | 4.150         | -            | 4.346 |
| Oktober   | 4.000        | 4.375         | 4.067        | 3.500   | 4.833 | 5.500 | 4.150         | -            | 4.346 |
| Nopember  | 4.000        | 4.375         | 4.067        | 3.500   | 4.833 | 5.500 | 4.150         | -            | 4.346 |
| Desember  | 4.000        | 4.375         | 4.067        | 3.500   | 4.667 | 5.500 | 4.150         | -            | 4.323 |
| Rata-rata | 4.000        | 4.375         | 4.053        | 3.917   | 4.958 | 5.500 | 4.150         | -            | 4.422 |

Tabel 2.3.35

## Harga Konsumen Perdesaan Kelompok Perumahan, 2012

## Sikat Gigi Formula (Rp/buah)

| Bulan     | Lombok Barat | Lombok Tengah | Lombok Timur | Sumbawa | Dompu | Bima  | Sumbawa Barat | Lombok Utara | NTB   |
|-----------|--------------|---------------|--------------|---------|-------|-------|---------------|--------------|-------|
| (1)       | (2)          | (3)           | (4)          | (5)     | (6)   | (7)   | (8)           | (9)          | (10)  |
| Januari   | 3.000        | 2.500         | 2.500        | -       | 3.500 | 5.000 | 3.000         | 3.500        | 3.286 |
| Februari  | 3.000        | 2.500         | 2.500        | -       | 4.000 | 5.000 | 3.000         | 3.500        | 3.357 |
| Maret     | 3.000        | 2.500         | 2.500        | -       | 4.000 | 5.000 | 3.000         | 3.500        | 3.357 |
| April     | 3.000        | 2.500         | 2.500        | -       | 4.000 | 5.000 | 3.000         | 3.500        | 3.357 |
| Mei       | 3.000        | 2.500         | 2.500        | -       | 4.000 | 5.000 | 3.000         | 3.500        | 3.357 |
| Juni      | 3.000        | 2.500         | 2.500        | -       | 4.000 | 5.000 | 3.000         | 3.500        | 3.357 |
| Juli      | 3.000        | 2.500         | 2.500        | -       | 4.000 | 5.000 | 3.000         | 3.500        | 3.357 |
| Agustus   | 3.000        | 2.500         | 2.500        | -       | 4.000 | 5.000 | 3.000         | 3.500        | 3.357 |
| September | 3.000        | 2.500         | 2.500        | -       | 4.000 | 5.000 | 3.000         | 3.500        | 3.357 |
| Oktober   | 3.000        | 2.500         | 2.500        | -       | 4.000 | 5.000 | 3.000         | 3.500        | 3.357 |
| Nopember  | 3.000        | 2.500         | 2.500        | -       | 4.000 | 5.000 | 3.000         | 3.500        | 3.357 |
| Desember  | 3.000        | 2.500         | 2.500        | -       | 4.000 | 5.000 | 3.000         | 3.500        | 3.357 |
| Rata-rata | 3.000        | 2.500         | 2.500        | -       | 3.958 | 5.000 | 3.000         | 3.500        | 3.351 |

Tabel 2.4.1

## Harga Konsumen Perdesaan Kelompok Sandang Pria, 2012

## Kemeja Panjang Sersin (Rp/Helai)

| Bulan     | Lombok Barat | Lombok Tengah | Lombok Timur | Sumbawa | Dompu  | Bima   | Sumbawa Barat | Lombok Utara | NTB    |
|-----------|--------------|---------------|--------------|---------|--------|--------|---------------|--------------|--------|
| (1)       | (2)          | (3)           | (4)          | (5)     | (6)    | (7)    | (8)           | (9)          | (10)   |
| Januari   | 41.700       | 122.500       | 52.500       | 65.000  | 59.000 | 80.000 | 90.000        | 50.000       | 70.088 |
| Februari  | 41.700       | 122.500       | 52.500       | 65.000  | 59.000 | 80.000 | 90.000        | 50.000       | 70.088 |
| Maret     | 41.700       | 122.500       | 52.500       | 65.000  | 59.000 | 80.000 | 90.000        | 50.000       | 70.088 |
| April     | 41.700       | 122.500       | 52.500       | 65.000  | 59.000 | 80.000 | 90.000        | 50.000       | 70.088 |
| Mei       | 41.700       | 122.500       | 52.500       | 65.000  | 59.000 | 80.000 | 90.000        | 50.000       | 70.088 |
| Juni      | 41.700       | 122.500       | 52.500       | 65.000  | 59.000 | 80.000 | 90.000        | 50.000       | 70.088 |
| Juli      | 41.700       | 122.500       | 52.500       | 65.000  | 59.000 | 80.000 | 90.000        | 50.000       | 70.088 |
| Agustus   | 41.700       | 122.500       | 52.500       | 65.000  | 59.000 | 80.000 | 90.000        | 50.000       | 70.088 |
| September | 41.700       | 122.000       | 52.500       | 65.000  | 59.000 | 85.000 | 90.000        | 50.000       | 70.650 |
| Oktober   | 41.700       | 124.000       | 52.500       | 65.000  | 59.000 | 85.000 | 90.000        | 50.000       | 70.900 |
| Nopember  | 43.100       | 124.000       | 52.500       | 65.000  | 59.000 | 85.000 | 90.000        | 50.000       | 71.075 |
| Desember  | 43.100       | 124.000       | 52.500       | 65.000  | 59.000 | 85.000 | 90.000        | 50.000       | 71.075 |
| Rata-rata | 41.933       | 122.833       | 52.500       | 65.000  | 59.000 | 81.667 | 90.000        | 50.000       | 70.367 |

Tabel 2.4.2

## Harga Konsumen Perdesaan Kelompok Sandang Pria, 2012

## Celana Panjang Sersin (Rp/Helai)

| Bulan     | Lombok Barat | Lombok Tengah | Lombok Timur | Sumbawa | Dompu   | Bima | Sumbawa Barat | Lombok Utara | NTB     |
|-----------|--------------|---------------|--------------|---------|---------|------|---------------|--------------|---------|
| (1)       | (2)          | (3)           | (4)          | (5)     | (6)     | (7)  | (8)           | (9)          | (10)    |
| Januari   | -            | -             | -            | 150.000 | 185.000 | -    | 140.000       | -            | 158.333 |
| Februari  | -            | -             | -            | 150.000 | 185.000 | -    | 140.000       | -            | 158.333 |
| Maret     | -            | -             | -            | 150.000 | 185.000 | -    | 140.000       | -            | 158.333 |
| April     | -            | -             | -            | 150.000 | 185.000 | -    | 140.000       | -            | 158.333 |
| Mei       | -            | -             | -            | 150.000 | 185.000 | -    | 140.000       | -            | 158.333 |
| Juni      | -            | -             | -            | 160.000 | 185.000 | -    | 140.000       | -            | 161.667 |
| Juli      | -            | -             | -            | 160.000 | 185.000 | -    | 140.000       | -            | 161.667 |
| Agustus   | -            | -             | -            | 160.000 | 185.000 | -    | 145.000       | -            | 163.333 |
| September | -            | -             | -            | 160.000 | 185.000 | -    | 145.000       | -            | 163.333 |
| Oktober   | -            | -             | -            | 160.000 | 187.500 | -    | 145.000       | -            | 164.167 |
| Nopember  | -            | -             | -            | 160.000 | 187.500 | -    | 145.000       | -            | 164.167 |
| Desember  | -            | -             | -            | 160.000 | 187.500 | -    | 145.000       | -            | 164.167 |
| Rata-rata | -            | -             | -            | 155.833 | 185.625 | -    | 142.083       | -            | 161.181 |

Tabel 2.4.3

## Harga Konsumen Perdesaan Kelompok Sandang Pria, 2012

## Kaos Kutang Singlet (Rp/Helai)

| Bulan     | Lombok Barat | Lombok Tengah | Lombok Timur | Sumbawa | Dompu  | Bima   | Sumbawa Barat | Lombok Utara | NTB    |
|-----------|--------------|---------------|--------------|---------|--------|--------|---------------|--------------|--------|
| (1)       | (2)          | (3)           | (4)          | (5)     | (6)    | (7)    | (8)           | (9)          | (10)   |
| Januari   | 18.500       | 12.500        | 19.000       | 20.000  | 18.500 | 20.000 | 28.500        | -            | 19.571 |
| Februari  | 18.500       | 12.500        | 19.000       | 20.000  | 18.500 | 20.000 | 28.500        | -            | 19.571 |
| Maret     | 18.500       | 12.500        | 19.000       | 25.000  | 18.500 | 20.000 | 28.500        | -            | 20.286 |
| April     | 18.500       | 12.500        | 19.000       | 25.000  | 18.500 | 21.667 | 28.500        | -            | 20.524 |
| Mei       | 18.500       | 15.000        | 19.000       | 22.000  | 18.500 | 21.667 | 28.500        | -            | 20.452 |
| Juni      | 18.500       | 15.000        | 19.000       | 22.000  | 18.500 | 21.667 | 28.500        | -            | 20.452 |
| Juli      | 18.500       | 17.500        | 19.000       | 24.000  | 18.500 | 22.000 | 28.500        | -            | 21.143 |
| Agustus   | 18.500       | 17.500        | 19.000       | 24.000  | 18.500 | 22.000 | 35.000        | -            | 22.071 |
| September | 18.500       | 17.500        | 19.000       | 25.000  | 18.500 | 22.000 | 35.000        | -            | 22.214 |
| Oktober   | 18.500       | 17.500        | 19.000       | 25.000  | 18.500 | 22.000 | 35.000        | -            | 22.214 |
| Nopember  | 21.500       | 17.500        | 19.000       | 25.000  | 18.500 | 22.000 | 35.000        | -            | 22.643 |
| Desember  | 21.500       | 17.500        | 19.000       | 25.000  | 18.500 | 22.000 | 35.000        | -            | 22.643 |
| Rata-rata | 19.000       | 15.417        | 19.000       | 23.500  | 18.500 | 21.417 | 31.208        | -            | 21.149 |

Tabel 2.4.4

## Harga Konsumen Perdesaan Kelompok Sandang Pria, 2012

## Sarung Sersin Cap Manggis (Rp/Helai)

| Bulan     | Lombok Barat | Lombok Tengah | Lombok Timur | Sumbawa | Dompu  | Bima   | Sumbawa Barat | Lombok Utara | NTB    |
|-----------|--------------|---------------|--------------|---------|--------|--------|---------------|--------------|--------|
| (1)       | (2)          | (3)           | (4)          | (5)     | (6)    | (7)    | (8)           | (9)          | (10)   |
| Januari   | 45.000       | 80.000        | 82.500       | -       | 75.000 | 40.500 | -             | 50.000       | 62.167 |
| Februari  | 45.000       | 80.000        | 82.500       | -       | 75.000 | 40.500 | -             | 50.000       | 62.167 |
| Maret     | 45.000       | 80.000        | 82.500       | -       | 75.000 | 40.500 | -             | 50.000       | 62.167 |
| April     | 45.000       | 80.000        | 82.500       | -       | 75.000 | 40.000 | -             | 50.000       | 62.083 |
| Mei       | 45.000       | 80.000        | 82.500       | -       | 75.000 | 40.000 | -             | 50.000       | 62.083 |
| Juni      | 45.000       | 80.000        | 82.500       | -       | 75.000 | 40.000 | -             | 50.000       | 62.083 |
| Juli      | 45.000       | 80.000        | 82.500       | -       | 75.000 | 40.000 | -             | 50.000       | 62.083 |
| Agustus   | 45.000       | 84.000        | 82.500       | -       | 75.000 | 40.000 | -             | 50.000       | 62.750 |
| September | 47.500       | 84.000        | 82.500       | -       | 75.000 | 40.000 | -             | 50.000       | 63.167 |
| Oktober   | 47.500       | 84.000        | 82.500       | -       | 75.000 | 40.000 | -             | 50.000       | 63.167 |
| Nopember  | 47.500       | 84.000        | 82.500       | -       | 75.000 | 40.000 | -             | 50.000       | 63.167 |
| Desember  | 47.500       | 84.000        | 85.000       | -       | 75.000 | 40.000 | -             | 50.000       | 63.583 |
| Rata-rata | 45.833       | 81.667        | 82.708       | -       | 75.000 | 40.125 | -             | 50.000       | 62.556 |

Tabel 2.4.5

## Harga Konsumen Perdesaan Kelompok Sandang Pria, 2012

## Sarung Katun (Rp/Helai)

| Bulan     | Lombok Barat | Lombok Tengah | Lombok Timur | Sumbawa | Dompu | Bima   | Sumbawa Barat | Lombok Utara | NTB    |
|-----------|--------------|---------------|--------------|---------|-------|--------|---------------|--------------|--------|
| (1)       | (2)          | (3)           | (4)          | (5)     | (6)   | (7)    | (8)           | (9)          | (10)   |
| Januari   | 51.250       | -             | 61.400       | 55.000  | -     | 28.000 | 70.000        | -            | 53.130 |
| Februari  | 51.250       | -             | 61.400       | 55.000  | -     | 28.000 | 70.000        | -            | 53.130 |
| Maret     | 51.250       | -             | 61.400       | 50.000  | -     | 28.000 | 70.000        | -            | 52.130 |
| April     | 51.250       | -             | 61.400       | 52.500  | -     | 29.500 | 70.000        | -            | 52.930 |
| Mei       | 51.250       | -             | 54.400       | 52.500  | -     | 29.500 | 70.000        | -            | 51.530 |
| Juni      | 51.250       | -             | 61.400       | 60.000  | -     | 30.000 | 70.000        | -            | 54.530 |
| Juli      | 51.250       | -             | 61.400       | 60.000  | -     | 31.250 | 70.000        | -            | 54.780 |
| Agustus   | 51.250       | -             | 62.900       | 60.000  | -     | 31.250 | 70.000        | -            | 55.080 |
| September | 51.250       | -             | 62.900       | 60.000  | -     | 31.500 | 70.000        | -            | 55.130 |
| Oktober   | 51.250       | -             | 62.900       | 60.000  | -     | 31.500 | 70.000        | -            | 55.130 |
| Nopember  | 53.250       | -             | 62.900       | 55.000  | -     | 31.500 | 70.000        | -            | 54.530 |
| Desember  | 53.250       | -             | 62.900       | 55.000  | -     | 31.500 | 70.000        | -            | 54.530 |
| Rata-rata | 51.583       | -             | 61.442       | 56.250  | -     | 30.125 | 70.000        | -            | 53.880 |

Tabel 2.4.6

## Harga Konsumen Perdesaan Kelompok Sandang Pria, 2012

## Sandal Plastik (Rp/Buah)

| Bulan     | Lombok Barat | Lombok Tengah | Lombok Timur | Sumbawa | Dompu | Bima   | Sumbawa Barat | Lombok Utara | NTB    |
|-----------|--------------|---------------|--------------|---------|-------|--------|---------------|--------------|--------|
| (1)       | (2)          | (3)           | (4)          | (5)     | (6)   | (7)    | (8)           | (9)          | (10)   |
| Januari   | -            | 44.733        | -            | 32.500  | -     | 19.500 | 22.500        | -            | 29.808 |
| Februari  | -            | 44.733        | -            | 33.500  | -     | 19.500 | 22.500        | -            | 30.058 |
| Maret     | -            | 44.733        | -            | 31.000  | -     | 19.500 | 22.500        | -            | 29.433 |
| April     | -            | 43.333        | -            | 31.000  | -     | 19.500 | 22.500        | -            | 29.083 |
| Mei       | -            | 43.333        | -            | 31.000  | -     | 19.500 | 22.500        | -            | 29.083 |
| Juni      | -            | 44.000        | -            | 32.500  | -     | 20.500 | 22.500        | -            | 29.875 |
| Juli      | -            | 43.333        | -            | 32.500  | -     | 20.500 | 22.500        | -            | 29.708 |
| Agustus   | -            | 46.000        | -            | 32.500  | -     | 20.500 | 22.500        | -            | 30.375 |
| September | -            | 46.000        | -            | 32.500  | -     | 20.500 | 22.500        | -            | 30.375 |
| Oktober   | -            | 46.000        | -            | 32.500  | -     | 20.500 | 22.500        | -            | 30.375 |
| Nopember  | -            | 46.000        | -            | 32.500  | -     | 20.500 | 22.500        | -            | 30.375 |
| Desember  | -            | 56.000        | -            | 32.500  | -     | 20.500 | 22.500        | -            | 32.875 |
| Rata-rata | -            | 45.683        | -            | 32.208  | -     | 20.083 | 22.500        | -            | 30.119 |

Tabel 2.4.7

## Harga Konsumen Perdesaan Kelompok Sandang Pria, 2012

## Bahan Kemeja Katun (Rp/m)

| Bulan     | Lombok Barat | Lombok Tengah | Lombok Timur | Sumbawa | Dompu  | Bima   | Sumbawa Barat | Lombok Utara | NTB    |
|-----------|--------------|---------------|--------------|---------|--------|--------|---------------|--------------|--------|
| (1)       | (2)          | (3)           | (4)          | (5)     | (6)    | (7)    | (8)           | (9)          | (10)   |
| Januari   | 12.000       | -             | -            | -       | 13.667 | 20.000 | -             | -            | 15.222 |
| Februari  | 12.000       | -             | -            | -       | 13.667 | 20.000 | -             | -            | 15.222 |
| Maret     | 12.000       | -             | -            | -       | 13.667 | 20.000 | -             | -            | 15.222 |
| April     | 12.000       | -             | -            | -       | 13.667 | 20.000 | -             | -            | 15.222 |
| Mei       | 12.000       | -             | -            | -       | 13.667 | 20.000 | -             | -            | 15.222 |
| Juni      | 12.000       | -             | -            | -       | 13.667 | 20.000 | -             | -            | 15.222 |
| Juli      | 12.000       | -             | -            | -       | 13.667 | 20.000 | -             | -            | 15.222 |
| Agustus   | 12.000       | -             | -            | -       | 13.667 | 20.000 | -             | -            | 15.222 |
| September | 12.000       | -             | -            | -       | 13.667 | 20.000 | -             | -            | 15.222 |
| Oktober   | 12.000       | -             | -            | -       | 13.667 | 20.000 | -             | -            | 15.222 |
| Nopember  | 15.000       | -             | -            | -       | 13.667 | 20.000 | -             | -            | 16.222 |
| Desember  | 15.000       | -             | -            | -       | 13.667 | 20.000 | -             | -            | 16.222 |
| Rata-rata | 12.500       | -             | -            | -       | 13.667 | 20.000 | -             | -            | 15.389 |

Tabel 2.4.8

## Harga Konsumen Perdesaan Kelompok Sandang Pria, 2012

## Bahan Celana Sersin (Rp/Helai)

| Bulan     | Lombok Barat | Lombok Tengah | Lombok Timur | Sumbawa | Dompu  | Bima | Sumbawa Barat | Lombok Utara | NTB    |
|-----------|--------------|---------------|--------------|---------|--------|------|---------------|--------------|--------|
| (1)       | (2)          | (3)           | (4)          | (5)     | (6)    | (7)  | (8)           | (9)          | (10)   |
| Januari   | 22.500       | 35.000        | 22.000       | -       | 45.000 | -    | -             | 23.333       | 29.567 |
| Februari  | 22.500       | 35.000        | 22.000       | -       | 45.000 | -    | -             | 23.333       | 29.567 |
| Maret     | 22.500       | 35.000        | 22.000       | -       | 45.000 | -    | -             | 23.333       | 29.567 |
| April     | 22.500       | 35.000        | 22.000       | -       | 45.000 | -    | -             | 23.333       | 29.567 |
| Mei       | 22.500       | 35.000        | 22.000       | -       | 45.000 | -    | -             | 23.333       | 29.567 |
| Juni      | 22.500       | 35.000        | 22.000       | -       | 45.000 | -    | -             | 23.333       | 29.567 |
| Juli      | 22.500       | 37.500        | 22.000       | -       | 45.000 | -    | -             | 23.333       | 30.067 |
| Agustus   | 22.500       | 37.500        | 22.000       | -       | 45.000 | -    | -             | 23.333       | 30.067 |
| September | 22.500       | 37.500        | 22.000       | -       | 45.000 | -    | -             | 23.333       | 30.067 |
| Oktober   | 22.500       | 37.500        | 22.000       | -       | 45.000 | -    | -             | 23.333       | 30.067 |
| Nopember  | 22.500       | 37.500        | 22.000       | -       | 45.000 | -    | -             | 23.333       | 30.067 |
| Desember  | 22.500       | 37.500        | 22.000       | -       | 45.000 | -    | -             | 23.333       | 30.067 |
| Rata-rata | 22.500       | 36.250        | 22.000       | -       | 45.000 | -    | -             | 23.333       | 29.817 |

Tabel 2.4.9

## Harga Konsumen Perdesaan Kelompok Sandang Pria, 2012

## Kaos Oblong Polos (Rp/Helai)

| Bulan     | Lombok Barat | Lombok Tengah | Lombok Timur | Sumbawa | Dompu | Bima   | Sumbawa Barat | Lombok Utara | NTB    |
|-----------|--------------|---------------|--------------|---------|-------|--------|---------------|--------------|--------|
| (1)       | (2)          | (3)           | (4)          | (5)     | (6)   | (7)    | (8)           | (9)          | (10)   |
| Januari   | 22.000       | 22.000        | -            | -       | -     | 28.333 | 30.000        | 18.000       | 24.067 |
| Februari  | 22.000       | 22.000        | -            | -       | -     | 28.333 | 30.000        | 18.000       | 24.067 |
| Maret     | 22.000       | 22.000        | -            | -       | -     | 28.333 | 30.000        | 18.000       | 24.067 |
| April     | 22.000       | 22.000        | -            | -       | -     | 28.333 | 30.000        | 18.000       | 24.067 |
| Mei       | 22.000       | 22.000        | -            | -       | -     | 28.333 | 30.000        | 18.000       | 24.067 |
| Juni      | 22.000       | 22.000        | -            | -       | -     | 28.333 | 30.000        | 18.000       | 24.067 |
| Juli      | 22.000       | 22.000        | -            | -       | -     | 29.000 | 30.000        | 18.000       | 24.200 |
| Agustus   | 22.000       | 22.000        | -            | -       | -     | 29.000 | 30.000        | 18.000       | 24.200 |
| September | 22.000       | 24.000        | -            | -       | -     | 29.000 | 30.000        | 18.000       | 24.600 |
| Oktober   | 22.000       | 24.000        | -            | -       | -     | 29.000 | 30.000        | 18.000       | 24.600 |
| Nopember  | 22.000       | 24.000        | -            | -       | -     | 29.000 | 30.000        | 18.000       | 24.600 |
| Desember  | 22.000       | 24.000        | -            | -       | -     | 29.000 | 30.000        | 18.000       | 24.600 |
| Rata-rata | 22.000       | 22.667        | -            | -       | -     | 28.667 | 30.000        | 18.000       | 24.267 |

Tabel 2.4.10

## Harga Konsumen Perdesaan Kelompok Sandang Pria, 2012

## Sarung Batik (Rp/Helai)

| Bulan     | Lombok Barat | Lombok Tengah | Lombok Timur | Sumbawa | Dompu  | Bima   | Sumbawa Barat | Lombok Utara | NTB    |
|-----------|--------------|---------------|--------------|---------|--------|--------|---------------|--------------|--------|
| (1)       | (2)          | (3)           | (4)          | (5)     | (6)    | (7)    | (8)           | (9)          | (10)   |
| Januari   | 38.333       | 61.000        | 40.000       | 30.000  | 73.333 | 35.250 | 75.000        | 32.500       | 48.177 |
| Februari  | 38.333       | 61.000        | 40.000       | 30.000  | 73.333 | 35.250 | 75.000        | 32.500       | 48.177 |
| Maret     | 38.333       | 61.000        | 40.000       | 30.000  | 73.333 | 35.250 | 75.000        | 32.500       | 48.177 |
| April     | 38.333       | 61.000        | 40.000       | 30.000  | 73.333 | 35.250 | 75.000        | 32.500       | 48.177 |
| Mei       | 41.667       | 62.500        | 40.000       | 30.000  | 73.333 | 35.250 | 75.000        | 32.500       | 48.781 |
| Juni      | 38.333       | 62.500        | 40.000       | 40.000  | 73.333 | 35.750 | 75.000        | 32.500       | 49.677 |
| Juli      | 41.667       | 62.500        | 40.000       | 40.000  | 73.333 | 36.250 | 75.000        | 32.500       | 50.156 |
| Agustus   | 43.333       | 63.000        | 40.000       | 40.000  | 73.333 | 36.500 | 75.000        | 32.500       | 50.458 |
| September | 44.000       | 64.000        | 40.000       | 40.000  | 73.333 | 36.500 | 75.000        | 32.500       | 50.667 |
| Oktober   | 44.000       | 63.500        | 40.000       | 40.000  | 73.333 | 36.500 | 75.000        | 32.500       | 50.604 |
| Nopember  | 44.000       | 63.500        | 40.000       | 40.000  | 73.333 | 36.500 | 75.000        | 32.500       | 50.604 |
| Desember  | 44.000       | 64.000        | 40.000       | 45.000  | 73.333 | 36.500 | 75.000        | 32.500       | 51.292 |
| Rata-rata | 41.194       | 62.458        | 40.000       | 36.250  | 73.333 | 35.896 | 75.000        | 32.500       | 49.579 |

Tabel 2.4.11

## Harga Konsumen Perdesaan Kelompok Sandang Pria, 2012

## Peci Kopiah (Rp/buah)

| Bulan     | Lombok Barat | Lombok Tengah | Lombok Timur | Sumbawa | Dompu  | Bima   | Sumbawa Barat | Lombok Utara | NTB    |
|-----------|--------------|---------------|--------------|---------|--------|--------|---------------|--------------|--------|
| (1)       | (2)          | (3)           | (4)          | (5)     | (6)    | (7)    | (8)           | (9)          | (10)   |
| Januari   | 20.000       | 33.000        | 25.000       | 35.000  | 25.000 | 25.000 | 30.000        | 15.000       | 26.000 |
| Februari  | 20.000       | 33.000        | 25.000       | 40.000  | 25.000 | 25.000 | 30.000        | 15.000       | 26.625 |
| Maret     | 20.000       | 33.000        | 25.000       | 40.000  | 25.000 | 25.000 | 30.000        | 15.000       | 26.625 |
| April     | 20.000       | 33.000        | 25.000       | 40.000  | 25.000 | 25.000 | 30.000        | 15.000       | 26.625 |
| Mei       | 20.000       | 32.667        | 25.000       | 40.000  | 25.000 | 25.000 | 30.000        | 15.000       | 26.583 |
| Juni      | 20.000       | 30.000        | 30.000       | 40.000  | 25.000 | 25.000 | 30.000        | 15.000       | 26.875 |
| Juli      | 20.000       | 31.333        | 30.000       | 40.000  | 25.000 | 25.000 | 30.000        | 15.000       | 27.042 |
| Agustus   | 20.000       | 30.000        | 30.000       | 40.000  | 25.000 | 25.000 | 35.000        | 15.000       | 27.500 |
| September | 21.333       | 31.333        | 30.000       | 40.000  | 25.000 | 25.000 | 35.000        | 15.000       | 27.833 |
| Oktober   | 21.333       | 30.000        | 30.000       | 40.000  | 25.000 | 25.000 | 35.000        | 15.000       | 27.667 |
| Nopember  | 21.333       | 30.000        | 30.000       | 40.000  | 25.000 | 25.000 | 35.000        | 15.000       | 27.667 |
| Desember  | 21.333       | 30.000        | 30.000       | 40.000  | 25.000 | 25.000 | 35.000        | 15.000       | 27.667 |
| Rata-rata | 20.444       | 31.444        | 27.917       | 39.583  | 25.000 | 25.000 | 32.083        | 15.000       | 27.059 |

Tabel 2.4.12

## Harga Konsumen Perdesaan Kelompok Sandang Pria, 2012

## Kaos Kaki Dewasa (Rp/Pasang)

| Bulan     | Lombok Barat | Lombok Tengah | Lombok Timur | Sumbawa | Dompu  | Bima   | Sumbawa Barat | Lombok Utara | NTB    |
|-----------|--------------|---------------|--------------|---------|--------|--------|---------------|--------------|--------|
| (1)       | (2)          | (3)           | (4)          | (5)     | (6)    | (7)    | (8)           | (9)          | (10)   |
| Januari   | 10.667       | 10.000        | 9.000        | 10.000  | 10.000 | 15.000 | 10.000        | 7.500        | 10.271 |
| Februari  | 10.667       | 10.000        | 9.000        | 10.000  | 10.000 | 15.000 | 10.000        | 7.500        | 10.271 |
| Maret     | 10.667       | 10.000        | 9.000        | 12.000  | 10.000 | 15.000 | 15.000        | 7.500        | 11.146 |
| April     | 10.667       | 10.000        | 9.000        | 12.000  | 10.000 | 15.000 | 15.000        | 7.500        | 11.146 |
| Mei       | 10.667       | 10.000        | 9.000        | 12.000  | 10.000 | 15.000 | 15.000        | 7.500        | 11.146 |
| Juni      | 10.667       | 10.000        | 9.000        | 12.000  | 10.000 | 15.000 | 15.000        | 7.500        | 11.146 |
| Juli      | 10.667       | 10.000        | 9.000        | 12.000  | 10.000 | 15.000 | 15.000        | 7.500        | 11.146 |
| Agustus   | 10.667       | 10.000        | 9.000        | 12.000  | 10.000 | 15.000 | 15.000        | 7.500        | 11.146 |
| September | 10.667       | 10.000        | 9.000        | 12.000  | 10.000 | 15.000 | 15.000        | 7.500        | 11.146 |
| Oktober   | 10.667       | 10.000        | 9.000        | 12.000  | 10.000 | 15.000 | 15.000        | 7.500        | 11.146 |
| Nopember  | 10.667       | 10.000        | 9.000        | 12.000  | 10.000 | 15.000 | 15.000        | 7.500        | 11.146 |
| Desember  | 10.667       | 10.000        | 9.000        | 12.000  | 10.000 | 15.000 | 15.000        | 7.500        | 11.146 |
| Rata-rata | 10.667       | 10.000        | 9.000        | -       | 10.000 | 15.000 | 14.167        | 7.500        | 11.000 |

Tabel 2.4.13

## Harga Konsumen Perdesaan Kelompok Sandang Pria, 2012

## Celana Dalam (Rp/Helai)

| Bulan     | Lombok Barat | Lombok Tengah | Lombok Timur | Sumbawa | Dompu  | Bima   | Sumbawa Barat | Lombok Utara | NTB    |
|-----------|--------------|---------------|--------------|---------|--------|--------|---------------|--------------|--------|
| (1)       | (2)          | (3)           | (4)          | (5)     | (6)    | (7)    | (8)           | (9)          | (10)   |
| Januari   | 10.500       | 6.250         | 5.500        | 8.500   | 17.250 | 17.500 | 20.000        | 11.000       | 12.063 |
| Februari  | 10.500       | 6.250         | 5.500        | 9.000   | 17.250 | 17.500 | 20.000        | 11.000       | 12.125 |
| Maret     | 10.500       | 6.250         | 5.500        | 9.000   | 17.250 | 19.000 | 20.000        | 15.000       | 12.813 |
| April     | 10.500       | 6.250         | 5.500        | 9.000   | 17.250 | 19.000 | 20.000        | 15.000       | 12.813 |
| Mei       | 10.500       | 6.250         | 5.500        | 9.000   | 17.250 | 19.000 | 20.000        | 15.000       | 12.813 |
| Juni      | 10.500       | 5.250         | 5.500        | 9.000   | 17.250 | 19.000 | 20.000        | 15.000       | 12.688 |
| Juli      | 10.500       | 5.750         | 5.500        | 9.000   | 17.250 | 19.000 | 20.000        | 15.000       | 12.750 |
| Agustus   | 11.000       | 5.750         | 6.750        | 8.000   | 17.250 | 19.000 | 20.000        | 15.000       | 12.844 |
| September | 10.500       | 5.750         | 6.750        | 8.000   | 17.250 | 19.000 | 20.000        | 15.000       | 12.781 |
| Oktober   | 10.500       | 5.750         | 6.750        | 8.000   | 17.250 | 19.000 | 20.000        | 15.000       | 12.781 |
| Nopember  | 10.500       | 5.750         | 6.750        | 8.000   | 17.250 | 19.000 | 20.000        | 15.000       | 12.781 |
| Desember  | 10.500       | 5.750         | 6.750        | 8.000   | 17.250 | 19.000 | 20.000        | 15.000       | 12.781 |
| Rata-rata | 10.542       | 5.917         | 6.021        | 8.542   | 17.250 | 18.750 | 20.000        | 14.333       | 12.669 |

Tabel 2.4.14

## Harga Konsumen Perdesaan Kelompok Sandang Pria, 2012

## Baju Koko (Rp/Helai)

| Bulan     | Lombok Barat | Lombok Tengah | Lombok Timur | Sumbawa | Dompu  | Bima   | Sumbawa Barat | Lombok Utara | NTB    |
|-----------|--------------|---------------|--------------|---------|--------|--------|---------------|--------------|--------|
| (1)       | (2)          | (3)           | (4)          | (5)     | (6)    | (7)    | (8)           | (9)          | (10)   |
| Januari   | 52.500       | -             | -            | 80.000  | 55.000 | 75.000 | 85.000        | -            | 69.500 |
| Februari  | 52.500       | -             | -            | 80.000  | 55.000 | 75.000 | 85.000        | -            | 69.500 |
| Maret     | 52.500       | -             | -            | 80.000  | 55.000 | 75.000 | 85.000        | -            | 69.500 |
| April     | 52.500       | -             | -            | 80.000  | 55.000 | 75.000 | 85.000        | -            | 69.500 |
| Mei       | 52.500       | -             | -            | 80.000  | 55.000 | 75.000 | 85.000        | -            | 69.500 |
| Juni      | 52.500       | -             | -            | 80.000  | 55.000 | 75.000 | 85.000        | -            | 69.500 |
| Juli      | 52.500       | -             | -            | 90.000  | 55.000 | 75.000 | 85.000        | -            | 71.500 |
| Agustus   | 52.500       | -             | -            | 80.000  | 55.000 | 75.000 | 85.000        | -            | 69.500 |
| September | 52.500       | -             | -            | 80.000  | 60.000 | 75.000 | 85.000        | -            | 70.500 |
| Oktober   | 55.000       | -             | -            | 80.000  | 60.000 | 75.000 | 100.000       | -            | 74.000 |
| Nopember  | 55.000       | -             | -            | 80.000  | 60.000 | 75.000 | 100.000       | -            | 74.000 |
| Desember  | 55.000       | -             | -            | 80.000  | 60.000 | 75.000 | 100.000       | -            | 74.000 |
| Rata-rata | 53.125       | -             | -            | 80.833  | 56.667 | 75.000 | 88.750        | -            | 70.875 |

Tabel 2.4.15

## Harga Konsumen Perdesaan Kelompok Sandang Pria, 2012

## Ikat Pinggang (Rp/Buah)

| Bulan     | Lombok Barat | Lombok Tengah | Lombok Timur | Sumbawa | Dompu  | Bima | Sumbawa Barat | Lombok Utara | NTB    |
|-----------|--------------|---------------|--------------|---------|--------|------|---------------|--------------|--------|
| (1)       | (2)          | (3)           | (4)          | (5)     | (6)    | (7)  | (8)           | (9)          | (10)   |
| Januari   | 21.250       | 20.000        | 20.000       | 20.000  | 25.000 | -    | 15.000        | -            | 20.208 |
| Februari  | 21.250       | 20.000        | 20.000       | 25.000  | 25.000 | -    | 15.000        | -            | 21.042 |
| Maret     | 21.250       | 20.000        | 20.000       | 25.000  | 25.000 | -    | 15.000        | -            | 21.042 |
| April     | 21.250       | 20.000        | 20.000       | 20.000  | 25.000 | -    | 15.000        | -            | 20.208 |
| Mei       | 21.250       | 20.000        | 20.000       | 20.000  | 25.000 | -    | 15.000        | -            | 20.208 |
| Juni      | 21.250       | 21.000        | 20.000       | 20.000  | 25.000 | -    | 15.000        | -            | 20.375 |
| Juli      | 21.250       | 22.500        | 20.000       | 20.000  | 25.000 | -    | 15.000        | -            | 20.625 |
| Agustus   | 21.250       | 22.500        | 20.000       | 25.000  | 25.000 | -    | 15.000        | -            | 21.458 |
| September | 21.250       | 22.500        | 20.000       | 25.000  | 25.000 | -    | 15.000        | -            | 21.458 |
| Oktober   | 21.250       | 22.500        | 20.000       | 25.000  | 25.000 | -    | 15.000        | -            | 21.458 |
| Nopember  | 21.250       | 22.500        | 15.000       | 25.000  | 25.000 | -    | 15.000        | -            | 20.625 |
| Desember  | 21.250       | 22.500        | 15.000       | 22.000  | 25.000 | -    | 15.000        | -            | 20.125 |
| Rata-rata | 21.250       | 21.333        | 19.167       | 22.667  | 25.000 | -    | 15.000        | -            | 20.736 |

Tabel 2.4.16

## Harga Konsumen Perdesaan Kelompok Sandang Wanita, 2012

## Batik (Kain Panjang) (Rp/Helai)

| Bulan     | Lombok Barat | Lombok Tengah | Lombok Timur | Sumbawa | Dompu  | Bima   | Sumbawa Barat | Lombok Utara | NTB    |
|-----------|--------------|---------------|--------------|---------|--------|--------|---------------|--------------|--------|
| (1)       | (2)          | (3)           | (4)          | (5)     | (6)    | (7)    | (8)           | (9)          | (10)   |
| Januari   | 41.625       | -             | 46.000       | 25.000  | 71.667 | 32.333 | 100.000       | -            | 52.771 |
| Februari  | 41.625       | -             | 46.000       | 25.000  | 71.667 | 32.333 | 100.000       | -            | 52.771 |
| Maret     | 41.625       | -             | 46.000       | 27.000  | 71.667 | 32.333 | 100.000       | -            | 53.104 |
| April     | 42.875       | -             | 46.000       | 25.000  | 71.667 | 32.667 | 100.000       | -            | 53.035 |
| Mei       | 42.750       | -             | 46.000       | 25.000  | 71.667 | 32.667 | 100.000       | -            | 53.014 |
| Juni      | 42.750       | -             | 46.000       | 25.000  | 71.667 | 32.667 | 100.000       | -            | 53.014 |
| Juli      | 42.875       | -             | 46.000       | 25.000  | 71.667 | 32.667 | 100.000       | -            | 53.035 |
| Agustus   | 42.875       | -             | 46.000       | 30.000  | 71.667 | 32.667 | 100.000       | -            | 53.868 |
| September | 42.875       | -             | 46.000       | 30.000  | 71.667 | 32.667 | 100.000       | -            | 53.868 |
| Oktober   | 42.875       | -             | 46.000       | 30.000  | 71.667 | 32.667 | 100.000       | -            | 53.868 |
| Nopember  | 45.000       | -             | 46.000       | 35.000  | 71.667 | 32.667 | 100.000       | -            | 55.056 |
| Desember  | 45.000       | -             | 46.000       | 35.000  | 71.667 | 32.667 | 100.000       | -            | 55.056 |
| Rata-rata | 42.896       | -             | 46.000       | 28.083  | 71.667 | 32.583 | 100.000       | -            | 53.538 |

Tabel 2.4.17

## Harga Konsumen Perdesaan Kelompok Sandang Wanita, 2012

Rok dalam (Rp/Helai)

| Bulan     | Lombok Barat | Lombok Tengah | Lombok Timur | Sumbawa | Dompu  | Bima | Sumbawa Barat | Lombok Utara | NTB    |
|-----------|--------------|---------------|--------------|---------|--------|------|---------------|--------------|--------|
| (1)       | (2)          | (3)           | (4)          | (5)     | (6)    | (7)  | (8)           | (9)          | (10)   |
| Januari   | 12.500       | 8.250         | 17.500       | -       | 18.500 | -    | 25.000        | 14.000       | 15.958 |
| Februari  | 12.500       | 8.250         | 17.500       | -       | 18.500 | -    | 25.000        | 14.000       | 15.958 |
| Maret     | 12.500       | 8.250         | 17.500       | -       | 18.500 | -    | 25.000        | 14.000       | 15.958 |
| April     | 12.500       | 8.250         | 17.500       | -       | 18.500 | -    | 25.000        | 14.000       | 15.958 |
| Mei       | 12.500       | 8.250         | 18.500       | -       | 18.500 | -    | 25.000        | 14.000       | 16.125 |
| Juni      | 12.500       | 8.500         | 18.500       | -       | 18.500 | -    | 25.000        | 14.000       | 16.167 |
| Juli      | 12.500       | 8.500         | 18.500       | -       | 18.500 | -    | 25.000        | 14.000       | 16.167 |
| Agustus   | 12.500       | 8.500         | 20.000       | -       | 18.500 | -    | 25.000        | 14.000       | 16.417 |
| September | 12.500       | 8.500         | 20.000       | -       | 18.500 | -    | 25.000        | 14.000       | 16.417 |
| Oktober   | 12.500       | 8.500         | 20.000       | -       | 18.500 | -    | 25.000        | 14.000       | 16.417 |
| Nopember  | 13.250       | 8.500         | 20.000       | -       | 18.500 | -    | 25.000        | 14.000       | 16.542 |
| Desember  | 13.250       | 8.500         | 20.000       | -       | 18.500 | -    | 25.000        | 14.000       | 16.542 |
| Rata-rata | 12.625       | 8.396         | 18.792       | -       | 18.500 | -    | 25.000        | 14.000       | 16.219 |

Tabel 2.4.18

## Harga Konsumen Perdesaan Kelompok Sandang Wanita, 2012

## Sandal Plastik Wanita (Rp/Pasang)

| Bulan     | Lombok Barat | Lombok Tengah | Lombok Timur | Sumbawa | Dompu | Bima   | Sumbawa Barat | Lombok Utara | NTB    |
|-----------|--------------|---------------|--------------|---------|-------|--------|---------------|--------------|--------|
| (1)       | (2)          | (3)           | (4)          | (5)     | (6)   | (7)    | (8)           | (9)          | (10)   |
| Januari   | 10.000       | -             | -            | 15.000  | -     | 10.000 |               | 15.000       | 12.500 |
| Februari  | 10.000       | -             | -            | 15.000  | -     | 10.000 |               | 15.000       | 12.500 |
| Maret     | 10.000       | -             | -            | 15.000  | -     | 10.000 |               | 15.000       | 12.500 |
| April     | 15.000       | -             | -            | 15.000  | -     | 10.000 |               | 15.000       | 13.750 |
| Mei       | 15.000       | -             | -            | 15.000  | -     | 10.000 |               | 15.000       | 13.750 |
| Juni      | 15.000       | -             | -            | 15.000  | -     | 10.000 |               | 15.000       | 13.750 |
| Juli      | 15.000       | -             | -            | 15.000  | -     | 10.000 |               | 15.000       | 13.750 |
| Agustus   | 15.000       | -             | -            | 15.000  | -     | 10.000 |               | 15.000       | 13.750 |
| September | 15.000       | -             | -            | 15.000  | -     | 10.000 |               | 15.000       | 13.750 |
| Oktober   | 15.000       | -             | -            | 15.000  | -     | 10.000 |               | 15.000       | 13.750 |
| Nopember  | 15.000       | -             | -            | 15.000  | -     | 16.000 |               | 15.000       | 15.250 |
| Desember  | 15.000       | -             | -            | 15.000  | -     | 16.000 |               | 15.000       | 15.250 |
| Rata-rata | 13.750       | -             | -            | 15.000  | -     | 11.000 |               | 15.000       | 13.688 |

Tabel 2.4.19

## Harga Konsumen Perdesaan Kelompok Sandang Wanita, 2012

## BH Katun Triumph (Rp/Helai)

| Bulan     | Lombok Barat | Lombok Tengah | Lombok Timur | Sumbawa | Dompu | Bima   | Sumbawa Barat | Lombok Utara | NTB    |
|-----------|--------------|---------------|--------------|---------|-------|--------|---------------|--------------|--------|
| (1)       | (2)          | (3)           | (4)          | (5)     | (6)   | (7)    | (8)           | (9)          | (10)   |
| Januari   | 20.000       | 30.000        | -            | -       | -     | 15.000 | -             | -            | 21.667 |
| Februari  | 20.000       | 30.000        | -            | -       | -     | 15.000 | -             | -            | 21.667 |
| Maret     | 20.000       | 30.000        | -            | -       | -     | 15.000 | -             | -            | 21.667 |
| April     | 20.000       | 30.000        | -            | -       | -     | 15.000 | -             | -            | 21.667 |
| Mei       | 20.000       | 30.000        | -            | -       | -     | 15.000 | -             | -            | 21.667 |
| Juni      | 20.000       | 30.000        | -            | -       | -     | 15.000 | -             | -            | 21.667 |
| Juli      | 20.000       | 30.000        | -            | -       | -     | 15.000 | -             | -            | 21.667 |
| Agustus   | 20.000       | 30.000        | -            | -       | -     | 15.000 | -             | -            | 21.667 |
| September | 20.000       | 30.000        | -            | -       | -     | 15.000 | -             | -            | 21.667 |
| Oktober   | 20.000       | 30.000        | -            | -       | -     | 15.000 | -             | -            | 21.667 |
| Nopember  | 20.000       | 30.000        | -            | -       | -     | 15.000 | -             | -            | 21.667 |
| Desember  | 20.000       | 30.000        | -            | -       | -     | 15.000 | -             | -            | 21.667 |
| Rata-rata | 20.000       | 30.000        | -            | -       | -     | 15.000 | -             | -            | 21.667 |

Tabel 2.4.20

## Harga Konsumen Perdesaan Kelompok Sandang Wanita, 2012

## Sepatu (Rp/Pasang)

| Bulan     | Lombok Barat | Lombok Tengah | Lombok Timur | Sumbawa | Dompu  | Bima   | Sumbawa Barat | Lombok Utara | NTB    |
|-----------|--------------|---------------|--------------|---------|--------|--------|---------------|--------------|--------|
| (1)       | (2)          | (3)           | (4)          | (5)     | (6)    | (7)    | (8)           | (9)          | (10)   |
| Januari   | -            | 70.000        | -            | -       | 55.000 | 50.000 | -             | 40.000       | 53.750 |
| Februari  | -            | 70.000        | -            | -       | 55.000 | 50.000 | -             | 40.000       | 53.750 |
| Maret     | -            | 70.000        | -            | -       | 55.000 | 50.000 | -             | 40.000       | 53.750 |
| April     | -            | 72.500        | -            | -       | 55.000 | 50.000 | -             | 40.000       | 54.375 |
| Mei       | -            | 74.500        | -            | -       | 55.000 | 56.000 | -             | 40.000       | 56.375 |
| Juni      | -            | 74.500        | -            | -       | 55.000 | 56.000 | -             | 40.000       | 56.375 |
| Juli      | -            | 74.500        | -            | -       | 55.000 | 56.000 | -             | 40.000       | 56.375 |
| Agustus   | -            | 76.000        | -            | -       | 55.000 | 66.000 | -             | 40.000       | 59.250 |
| September | -            | 76.000        | -            | -       | 55.000 | 66.000 | -             | 40.000       | 59.250 |
| Oktober   | -            | 76.000        | -            | -       | 55.000 | 66.000 | -             | 40.000       | 59.250 |
| Nopember  | -            | 76.000        | -            | -       | 55.000 | 66.000 | -             | 40.000       | 59.250 |
| Desember  | -            | 76.000        | -            | -       | 55.000 | 66.000 | -             | 40.000       | 59.250 |
| Rata-rata | -            | 73.833        | -            | -       | 55.000 | 58.167 | -             | 40.000       | 56.750 |

Tabel 2.4.21

## Harga Konsumen Perdesaan Kelompok Sandang Wanita, 2012

Blus (Rp/Helai)

| Bulan     | Lombok Barat | Lombok Tengah | Lombok Timur | Sumbawa | Dompu  | Bima   | Sumbawa Barat | Lombok Utara | NTB    |
|-----------|--------------|---------------|--------------|---------|--------|--------|---------------|--------------|--------|
| (1)       | (2)          | (3)           | (4)          | (5)     | (6)    | (7)    | (8)           | (9)          | (10)   |
| Januari   | -            | -             | 170.000      | 150.000 | 50.000 | 45.000 | 50.000        | 92.000       | 92.833 |
| Februari  | -            | -             | 170.000      | 150.000 | 50.000 | 45.000 | 50.000        | 92.000       | 92.833 |
| Maret     | -            | -             | 170.000      | 150.000 | 50.000 | 45.000 | 50.000        | 92.000       | 92.833 |
| April     | -            | -             | 170.000      | 150.000 | 50.000 | 45.000 | 50.000        | 92.000       | 92.833 |
| Mei       | -            | -             | 170.000      | 150.000 | 50.000 | 45.000 | 50.000        | 92.000       | 92.833 |
| Juni      | -            | -             | 170.000      | 150.000 | 50.000 | 46.000 | 50.000        | 92.000       | 93.000 |
| Juli      | -            | -             | 170.000      | 150.000 | 50.000 | 46.000 | 50.000        | 92.000       | 93.000 |
| Agustus   | -            | -             | 170.000      | 150.000 | 50.000 | 47.500 | 50.000        | 92.000       | 93.250 |
| September | -            | -             | 170.000      | 150.000 | 50.000 | 47.500 | 50.000        | 92.000       | 93.250 |
| Oktober   | -            | -             | 170.000      | 150.000 | 50.000 | 47.500 | 50.000        | 92.000       | 93.250 |
| Nopember  | -            | -             | 190.000      | 150.000 | 50.000 | 47.500 | 50.000        | 92.000       | 96.583 |
| Desember  | -            | -             | 190.000      | 150.000 | 50.000 | 47.500 | 50.000        | 92.000       | 96.583 |
| Rata-rata | -            | -             | 173.333      | 150.000 | 50.000 | 46.208 | 50.000        | 92.000       | 93.590 |

Tabel 2.4.22

## Harga Konsumen Perdesaan Kelompok Sandang Wanita, 2012

## Celana Dalam (Rp/Helai)

| Bulan     | Lombok Barat | Lombok Tengah | Lombok Timur | Sumbawa | Dompu | Bima   | Sumbawa Barat | Lombok Utara | NTB    |
|-----------|--------------|---------------|--------------|---------|-------|--------|---------------|--------------|--------|
| (1)       | (2)          | (3)           | (4)          | (5)     | (6)   | (7)    | (8)           | (9)          | (10)   |
| Januari   | 11.333       | 19.500        | 4.833        | 20.000  | 8.500 | 12.250 | 5.000         | 4.500        | 10.740 |
| Februari  | 11.333       | 19.500        | 4.833        | 30.000  | 8.500 | 12.250 | 5.000         | 4.500        | 11.990 |
| Maret     | 11.333       | 19.500        | 4.833        | 30.000  | 8.500 | 12.250 | 5.000         | 4.500        | 11.990 |
| April     | 11.333       | 19.500        | 4.833        | 30.500  | 8.500 | 13.250 | 5.000         | 4.500        | 12.177 |
| Mei       | 8.667        | 18.500        | 4.667        | 30.500  | 8.500 | 13.250 | 5.000         | 4.500        | 11.698 |
| Juni      | 8.000        | 18.500        | 4.833        | 30.500  | 8.500 | 13.250 | 5.000         | 4.500        | 11.635 |
| Juli      | 12.000       | 18.500        | 4.833        | 29.000  | 8.500 | 13.250 | 5.000         | 4.500        | 11.948 |
| Agustus   | 12.000       | 18.500        | 4.833        | 29.000  | 8.500 | 13.250 | 10.000        | 4.500        | 12.573 |
| September | 11.333       | 18.500        | 4.833        | 29.000  | 8.500 | 13.250 | 10.000        | 4.500        | 12.490 |
| Oktober   | 12.000       | 18.500        | 4.833        | 29.000  | 8.500 | 13.250 | 10.000        | 4.500        | 12.573 |
| Nopember  | 12.000       | 18.500        | 4.833        | 29.000  | 8.500 | 13.250 | 10.000        | 4.500        | 12.573 |
| Desember  | 12.000       | 18.500        | 4.833        | 30.000  | 8.500 | 13.250 | 10.000        | 4.500        | 12.698 |
| Rata-rata | 11.111       | 18.833        | 4.819        | 28.875  | 8.500 | 13.000 | 7.083         | 4.500        | 12.090 |

Tabel 2.4.23

## Harga Konsumen Perdesaan Kelompok Sandang Wanita, 2012

## Daster (Rp/Helai)

| Bulan     | Lombok Barat | Lombok Tengah | Lombok Timur | Sumbawa | Dompu  | Bima   | Sumbawa Barat | Lombok Utara | NTB    |
|-----------|--------------|---------------|--------------|---------|--------|--------|---------------|--------------|--------|
| (1)       | (2)          | (3)           | (4)          | (5)     | (6)    | (7)    | (8)           | (9)          | (10)   |
| Januari   | -            | 54.000        | -            | -       | 45.000 | 65.000 | 70.000        | 35.000       | 53.800 |
| Februari  | -            | 54.000        | -            | -       | 45.000 | 65.000 | 70.000        | 35.000       | 53.800 |
| Maret     | -            | 54.000        | -            | -       | 45.000 | 65.000 | 70.000        | 35.000       | 53.800 |
| April     | -            | 54.000        | -            | -       | 45.000 | 75.000 | 70.000        | 35.000       | 55.800 |
| Mei       | -            | 54.000        | -            | -       | 45.000 | 65.000 | 70.000        | 35.000       | 53.800 |
| Juni      | -            | 54.000        | -            | -       | 45.000 | 67.500 | 70.000        | 35.000       | 54.300 |
| Juli      | -            | 54.000        | -            | -       | 45.000 | 67.500 | 70.000        | 35.000       | 54.300 |
| Agustus   | -            | 54.000        | -            | -       | 45.000 | 67.500 | 70.000        | 35.000       | 54.300 |
| September | -            | 54.000        | -            | -       | 45.000 | 67.500 | 70.000        | 35.000       | 54.300 |
| Oktober   | -            | 54.000        | -            | -       | 45.000 | 67.500 | 70.000        | 35.000       | 54.300 |
| Nopember  | -            | 54.000        | -            | -       | 45.000 | 67.500 | 70.000        | 35.000       | 54.300 |
| Desember  | -            | 54.000        | -            | -       | 45.000 | 67.500 | 70.000        | 35.000       | 54.300 |
| Rata-rata | -            | 54.000        | -            | -       | 45.000 | 67.292 | 70.000        | 35.000       | 54.258 |

Tabel 2.4.24

## Harga Konsumen Perdesaan Kelompok Sandang Wanita, 2012

## Gaun (Rp/Helai)

| Bulan     | Lombok Barat | Lombok Tengah | Lombok Timur | Sumbawa | Dompu | Bima    | Sumbawa Barat | Lombok Utara | NTB    |
|-----------|--------------|---------------|--------------|---------|-------|---------|---------------|--------------|--------|
| (1)       | (2)          | (3)           | (4)          | (5)     | (6)   | (7)     | (8)           | (9)          | (10)   |
| Januari   | -            | 85.000        | -            | -       | -     | 100.000 |               | 90.000       | 91.667 |
| Februari  | -            | 85.000        | -            | -       | -     | 100.000 |               | 90.000       | 91.667 |
| Maret     | -            | 85.000        | -            | -       | -     | 100.000 |               | 90.000       | 91.667 |
| April     | -            | 85.000        | -            | -       | -     | 100.000 |               | 90.000       | 91.667 |
| Mei       | -            | 85.000        | -            | -       | -     | 100.000 |               | 90.000       | 91.667 |
| Juni      | -            | 85.000        | -            | -       | -     | 100.000 |               | 90.000       | 91.667 |
| Juli      | -            | 85.000        | -            | -       | -     | 100.000 |               | 90.000       | 91.667 |
| Agustus   | -            | 88.000        | -            | -       | -     | 100.000 |               | 90.000       | 92.667 |
| September | -            | 88.000        | -            | -       | -     | 100.000 |               | 90.000       | 92.667 |
| Oktober   | -            | 88.000        | -            | -       | -     | 100.000 |               | 90.000       | 92.667 |
| Nopember  | -            | 88.000        | -            | -       | -     | 100.000 |               | 90.000       | 92.667 |
| Desember  | -            | 88.000        | -            | -       | -     | 100.000 |               | 90.000       | 92.667 |
| Rata-rata | -            | 86.250        | -            | -       | -     | 100.000 |               | 90.000       | 92.083 |

Tabel 2.4.25

## Harga Konsumen Perdesaan Kelompok Sandang Wanita, 2012

## Pembalut wanita Laurier (Rp/10 Buah)

| Bulan     | Lombok Barat | Lombok Tengah | Lombok Timur | Sumbawa | Dompu | Bima  | Sumbawa Barat | Lombok Utara | NTB   |
|-----------|--------------|---------------|--------------|---------|-------|-------|---------------|--------------|-------|
| (1)       | (2)          | (3)           | (4)          | (5)     | (6)   | (7)   | (8)           | (9)          | (10)  |
| Januari   | 5.500        | 5.000         | 6.000        | 4.000   | 5.000 | 6.000 | 3.500         | 3.000        | 4.750 |
| Februari  | 5.500        | 5.000         | 6.000        | 4.000   | 5.000 | 6.000 | 3.500         | 3.000        | 4.750 |
| Maret     | 5.500        | 5.000         | 6.000        | 4.000   | 5.000 | 6.000 | 3.500         | 3.000        | 4.750 |
| April     | 5.500        | 5.000         | 6.000        | 4.000   | 5.000 | 6.500 | 3.500         | 3.000        | 4.813 |
| Mei       | 6.250        | 5.000         | 6.000        | 5.600   | 5.000 | 6.500 | 3.500         | 3.000        | 5.106 |
| Juni      | 5.500        | 5.000         | 6.000        | 5.600   | 5.000 | 6.500 | 3.500         | 3.000        | 5.013 |
| Juli      | 6.250        | 5.000         | 6.000        | 5.600   | 5.000 | 6.500 | 3.500         | 3.000        | 5.106 |
| Agustus   | 6.250        | 5.000         | 6.000        | 5.600   | 5.000 | 6.500 | 3.500         | 3.000        | 5.106 |
| September | 5.500        | 5.000         | 6.000        | 5.600   | 5.000 | 6.500 | 3.500         | 3.000        | 5.013 |
| Oktober   | 6.250        | 5.000         | 6.000        | 5.600   | 5.000 | 6.500 | 3.500         | 3.000        | 5.106 |
| Nopember  | 6.250        | 5.000         | 6.000        | 4.000   | 5.000 | 6.500 | 3.500         | 3.000        | 4.906 |
| Desember  | 6.250        | 5.000         | 6.000        | 4.000   | 5.000 | 6.500 | 3.500         | 3.000        | 4.906 |
| Rata-rata | 5.875        | 5.000         | 6.000        | 4.800   | 5.000 | 6.375 | 3.500         | 3.000        | 4.944 |

Tabel 2.4.26

## Harga Konsumen Perdesaan Kelompok Sandang Anak, 2012

## Kemeja Pendek (Rp/Helai)

| Bulan     | Lombok Barat | Lombok Tengah | Lombok Timur | Sumbawa | Dompu  | Bima   | Sumbawa Barat | Lombok Utara | NTB    |
|-----------|--------------|---------------|--------------|---------|--------|--------|---------------|--------------|--------|
| (1)       | (2)          | (3)           | (4)          | (5)     | (6)    | (7)    | (8)           | (9)          | (10)   |
| Januari   | 27.500       | 35.000        | 35.000       | 30.000  | 35.000 | 55.000 | 35.000        | 30.000       | 35.313 |
| Februari  | 27.500       | 35.000        | 35.000       | 30.000  | 35.000 | 55.000 | 35.000        | 30.000       | 35.313 |
| Maret     | 27.500       | 35.000        | 35.000       | 27.500  | 35.000 | 55.000 | 35.000        | 30.000       | 35.000 |
| April     | 27.500       | 35.000        | 35.000       | 22.500  | 35.000 | 55.000 | 35.000        | 30.000       | 34.375 |
| Mei       | 27.500       | 40.000        | 35.000       | 27.500  | 35.000 | 55.000 | 35.000        | 30.000       | 35.625 |
| Juni      | 27.500       | 40.000        | 35.000       | 28.500  | 35.000 | 57.500 | 35.000        | 30.000       | 36.063 |
| Juli      | 27.500       | 43.000        | 35.000       | 28.500  | 35.000 | 57.500 | 35.000        | 30.000       | 36.438 |
| Agustus   | 30.000       | 43.000        | 35.000       | 28.500  | 35.000 | 57.500 | 50.000        | 35.000       | 39.250 |
| September | 30.000       | 43.000        | 40.000       | 28.500  | 35.000 | 57.500 | 50.000        | 35.000       | 39.875 |
| Oktober   | 30.000       | 43.000        | 40.000       | 28.500  | 35.000 | 57.500 | 50.000        | 35.000       | 39.875 |
| Nopember  | 30.000       | 43.000        | 40.000       | 28.500  | 35.000 | 57.500 | 50.000        | 35.000       | 39.875 |
| Desember  | 30.000       | 43.000        | 40.000       | 28.500  | 35.000 | 57.500 | 50.000        | 35.000       | 39.875 |
| Rata-rata | 28.542       | 39.833        | 36.667       | 28.083  | 35.000 | 56.458 | 41.250        | 32.083       | 37.240 |

Tabel 2.4.27

## Harga Konsumen Perdesaan Kelompok Sandang Anak, 2012

## Celana Pendek (Rp/Helai)

| Bulan     | Lombok Barat | Lombok Tengah | Lombok Timur | Sumbawa | Dompu  | Bima   | Sumbawa Barat | Lombok Utara | NTB    |
|-----------|--------------|---------------|--------------|---------|--------|--------|---------------|--------------|--------|
| (1)       | (2)          | (3)           | (4)          | (5)     | (6)    | (7)    | (8)           | (9)          | (10)   |
| Januari   | 16.250       | 38.500        | -            | 40.000  | 37.500 | 36.000 | 50.000        | 18.000       | 33.750 |
| Februari  | 16.250       | 38.500        | -            | 40.000  | 37.500 | 36.000 | 50.000        | 18.000       | 33.750 |
| Maret     | 16.250       | 38.500        | -            | 40.000  | 37.500 | 36.000 | 50.000        | 18.000       | 33.750 |
| April     | 17.500       | 38.500        | -            | 40.000  | 37.500 | 36.000 | 50.000        | 18.000       | 33.929 |
| Mei       | 17.500       | 42.500        | -            | 40.000  | 37.500 | 36.000 | 50.000        | 18.000       | 34.500 |
| Juni      | 17.500       | 42.500        | -            | 40.000  | 37.500 | 36.000 | 50.000        | 18.000       | 34.500 |
| Juli      | 17.500       | 45.000        | -            | 40.000  | 37.500 | 36.000 | 50.000        | 18.000       | 34.857 |
| Agustus   | 21.000       | 45.000        | -            | 40.000  | 37.500 | 36.000 | 50.000        | 18.000       | 35.357 |
| September | 21.000       | 45.000        | -            | 40.000  | 37.500 | 36.000 | 50.000        | 18.000       | 35.357 |
| Oktober   | 21.000       | 45.000        | -            | 40.000  | 37.500 | 36.000 | 50.000        | 18.000       | 35.357 |
| Nopember  | 23.500       | 45.000        | -            | 40.000  | 37.500 | 36.000 | 50.000        | 18.000       | 35.714 |
| Desember  | 23.500       | 45.000        | -            | 40.000  | 37.500 | 36.000 | 50.000        | 18.000       | 35.714 |
| Rata-rata | 19.063       | 42.417        | -            | 40.000  | 37.500 | 36.000 | 50.000        | 18.000       | 34.711 |

Tabel 2.4.28

## Harga Konsumen Perdesaan Kelompok Sandang Anak, 2012

## Rok Terusan (Rp/Helai)

| Bulan     | Lombok Barat | Lombok Tengah | Lombok Timur | Sumbawa | Dompu  | Bima   | Sumbawa Barat | Lombok Utara | NTB    |
|-----------|--------------|---------------|--------------|---------|--------|--------|---------------|--------------|--------|
| (1)       | (2)          | (3)           | (4)          | (5)     | (6)    | (7)    | (8)           | (9)          | (10)   |
| Januari   | 15.000       | 75.000        | -            | -       | 35.000 | 30.000 | 55.000        | 47.500       | 42.917 |
| Februari  | 15.000       | 75.000        | -            | -       | 35.000 | 30.000 | 55.000        | 47.500       | 42.917 |
| Maret     | 15.000       | 75.000        | -            | -       | 35.000 | 30.000 | 55.000        | 47.500       | 42.917 |
| April     | 15.000       | 75.000        | -            | -       | 35.000 | 30.000 | 55.000        | 47.500       | 42.917 |
| Mei       | 15.000       | 68.000        | -            | -       | 35.000 | 30.000 | 55.000        | 47.500       | 41.750 |
| Juni      | 15.000       | 68.000        | -            | -       | 35.000 | 30.000 | 55.000        | 47.500       | 41.750 |
| Juli      | 15.000       | 70.000        | -            | -       | 35.000 | 30.000 | 55.000        | 47.500       | 42.083 |
| Agustus   | 15.000       | 70.000        | -            | -       | 35.000 | 30.000 | 55.000        | 47.500       | 42.083 |
| September | 15.000       | 70.000        | -            | -       | 35.000 | 30.000 | 55.000        | 47.500       | 42.083 |
| Oktober   | 15.000       | 70.000        | -            | -       | 35.000 | 30.000 | 55.000        | 47.500       | 42.083 |
| Nopember  | 15.000       | 70.000        | -            | -       | 35.000 | 30.000 | 55.000        | 47.500       | 42.083 |
| Desember  | 15.000       | 70.000        | -            | -       | 35.000 | 30.000 | 55.000        | 47.500       | 42.083 |
| Rata-rata | 15.000       | 71.333        | -            | -       | 35.000 | 30.000 | 55.000        | 47.500       | 42.306 |

Tabel 2.4.29

## Harga Konsumen Perdesaan Kelompok Sandang Anak, 2012

## Sepatu Kulit Sintetis (Rp/Pasang)

| Bulan     | Lombok Barat | Lombok Tengah | Lombok Timur | Sumbawa | Dompu | Bima   | Sumbawa Barat | Lombok Utara | NTB    |
|-----------|--------------|---------------|--------------|---------|-------|--------|---------------|--------------|--------|
| (1)       | (2)          | (3)           | (4)          | (5)     | (6)   | (7)    | (8)           | (9)          | (10)   |
| Januari   | 20.000       | 62.500        | -            | -       | -     | 80.000 | -             | -            | 54.167 |
| Februari  | 20.000       | 62.500        | -            | -       | -     | 80.000 | -             | -            | 54.167 |
| Maret     | 20.000       | 62.500        | -            | -       | -     | 80.000 | -             | -            | 54.167 |
| April     | 20.000       | 62.500        | -            | -       | -     | 92.000 | -             | -            | 58.167 |
| Mei       | 20.000       | 62.500        | -            | -       | -     | 92.000 | -             | -            | 58.167 |
| Juni      | 20.000       | 62.500        | -            | -       | -     | 92.000 | -             | -            | 58.167 |
| Juli      | 20.000       | 62.500        | -            | -       | -     | 92.000 | -             | -            | 58.167 |
| Agustus   | 20.000       | 62.500        | -            | -       | -     | 92.000 | -             | -            | 58.167 |
| September | 20.000       | 62.500        | -            | -       | -     | 92.000 | -             | -            | 58.167 |
| Oktober   | 20.000       | 62.500        | -            | -       | -     | 92.000 | -             | -            | 58.167 |
| Nopember  | 20.000       | 62.500        | -            | -       | -     | 92.000 | -             | -            | 58.167 |
| Desember  | 20.000       | 62.500        | -            | -       | -     | 92.000 | -             | -            | 58.167 |
| Rata-rata | 20.000       | 62.500        | -            | -       | -     | 89.000 | -             | -            | 57.167 |

Tabel 2.4.30

## Harga Konsumen Perdesaan Kelompok Sandang Anak, 2012

## Sandak Plastik (Rp/Pasang)

| Bulan     | Lombok Barat | Lombok Tengah | Lombok Timur | Sumbawa | Dompu | Bima  | Sumbawa Barat | Lombok Utara | NTB    |
|-----------|--------------|---------------|--------------|---------|-------|-------|---------------|--------------|--------|
| (1)       | (2)          | (3)           | (4)          | (5)     | (6)   | (7)   | (8)           | (9)          | (10)   |
| Januari   | 15.000       | -             | -            | -       | -     | 8.000 | -             | 15.000       | 12.667 |
| Februari  | 15.000       | -             | -            | -       | -     | 8.000 | -             | 15.000       | 12.667 |
| Maret     | 15.000       | -             | -            | -       | -     | 8.000 | -             | 15.000       | 12.667 |
| April     | 15.000       | -             | -            | -       | -     | 8.000 | -             | 15.000       | 12.667 |
| Mei       | 15.000       | -             | -            | -       | -     | 8.000 | -             | 15.000       | 12.667 |
| Juni      | 15.000       | -             | -            | -       | -     | 8.000 | -             | 15.000       | 12.667 |
| Juli      | 15.000       | -             | -            | -       | -     | 8.000 | -             | 15.000       | 12.667 |
| Agustus   | 15.000       | -             | -            | -       | -     | 8.000 | -             | 15.000       | 12.667 |
| September | 15.000       | -             | -            | -       | -     | 8.000 | -             | 15.000       | 12.667 |
| Oktober   | 15.000       | -             | -            | -       | -     | 8.000 | -             | 15.000       | 12.667 |
| Nopember  | 15.000       | -             | -            | -       | -     | 8.000 | -             | 15.000       | 12.667 |
| Desember  | 15.000       | -             | -            | -       | -     | 8.000 | -             | 15.000       | 12.667 |
| Rata-rata | 15.000       | -             | -            | -       | -     | 8.000 | -             | 15.000       | 12.667 |

Tabel 2.4.31

## Harga Konsumen Perdesaan Kelompok Sandang Anak, 2012

## Sandal Kulit (Rp/Pasang)

| Bulan     | Lombok Barat | Lombok Tengah | Lombok Timur | Sumbawa | Dompu | Bima   | Sumbawa Barat | Lombok Utara | NTB    |
|-----------|--------------|---------------|--------------|---------|-------|--------|---------------|--------------|--------|
| (1)       | (2)          | (3)           | (4)          | (5)     | (6)   | (7)    | (8)           | (9)          | (10)   |
| Januari   | 75.000       | -             | -            | 35.000  | -     | 90.000 | -             | -            | 66.667 |
| Februari  | 75.000       | -             | -            | 35.000  | -     | 90.000 | -             | -            | 66.667 |
| Maret     | 75.000       | -             | -            | 35.000  | -     | 90.000 | -             | -            | 66.667 |
| April     | 75.000       | -             | -            | 35.000  | -     | 90.000 | -             | -            | 66.667 |
| Mei       | 75.000       | -             | -            | 35.000  | -     | 90.000 | -             | -            | 66.667 |
| Juni      | 75.000       | -             | -            | 35.000  | -     | 90.000 | -             | -            | 66.667 |
| Juli      | 75.000       | -             | -            | 35.000  | -     | 90.000 | -             | -            | 66.667 |
| Agustus   | 75.000       | -             | -            | 35.000  | -     | 90.000 | -             | -            | 66.667 |
| September | 75.000       | -             | -            | 35.000  | -     | 90.000 | -             | -            | 66.667 |
| Oktober   | 75.000       | -             | -            | 35.000  | -     | 90.000 | -             | -            | 66.667 |
| Nopember  | 75.000       | -             | -            | 35.000  | -     | 90.000 | -             | -            | 66.667 |
| Desember  | 75.000       | -             | -            | 35.000  | -     | 90.000 | -             | -            | 66.667 |
| Rata-rata | 75.000       | -             | -            | 35.000  | -     | 90.000 | -             | -            | 66.667 |

Tabel 2.4.32

## Harga Konsumen Perdesaan Kelompok Sandang Anak, 2012

## Baju Kaos (Rp/Helai)

| Bulan     | Lombok Barat | Lombok Tengah | Lombok Timur | Sumbawa | Dompu  | Bima   | Sumbawa Barat | Lombok Utara | NTB    |
|-----------|--------------|---------------|--------------|---------|--------|--------|---------------|--------------|--------|
| (1)       | (2)          | (3)           | (4)          | (5)     | (6)    | (7)    | (8)           | (9)          | (10)   |
| Januari   | 16.250       | 34.500        | -            | 20.000  | 15.000 | 25.000 | -             | 20.000       | 21.792 |
| Februari  | 16.250       | 34.500        | -            | 22.000  | 15.000 | 25.000 | -             | 20.000       | 22.125 |
| Maret     | 16.250       | 34.500        | -            | 20.000  | 15.000 | 25.000 | -             | 20.000       | 21.792 |
| April     | 16.250       | 34.500        | -            | 30.000  | 15.000 | 25.000 | -             | 20.000       | 23.458 |
| Mei       | 16.250       | 35.500        | -            | 2.000   | 15.000 | 25.000 | -             | 20.000       | 18.958 |
| Juni      | 16.250       | 35.500        | -            | 22.000  | 15.000 | 25.000 | -             | 20.000       | 22.292 |
| Juli      | 16.250       | 35.500        | -            | 22.000  | 15.000 | 25.000 | -             | 20.000       | 22.292 |
| Agustus   | 17.500       | 37.500        | -            | 22.000  | 15.000 | 26.500 | -             | 20.000       | 23.083 |
| September | 17.500       | 37.500        | -            | 22.000  | 15.000 | 26.500 | -             | 20.000       | 23.083 |
| Oktober   | 17.500       | 37.500        | -            | 22.000  | 15.000 | 26.500 | -             | 20.000       | 23.083 |
| Nopember  | 17.500       | 37.500        | -            | 22.000  | 15.000 | 26.500 | -             | 20.000       | 23.083 |
| Desember  | 17.500       | 37.500        | -            | 22.000  | 15.000 | 26.500 | -             | 20.000       | 23.083 |
| Rata-rata | 16.771       | 36.000        | -            | 20.667  | 15.000 | 25.625 | -             | 20.000       | 22.344 |

Tabel 2.4.33

## Harga Konsumen Perdesaan Kelompok Sandang Anak, 2012

## Training Pack Puma (Rp/Helai)

| Bulan     | Lombok Barat | Lombok Tengah | Lombok Timur | Sumbawa | Dompu  | Bima   | Sumbawa Barat | Lombok Utara | NTB    |
|-----------|--------------|---------------|--------------|---------|--------|--------|---------------|--------------|--------|
| (1)       | (2)          | (3)           | (4)          | (5)     | (6)    | (7)    | (8)           | (9)          | (10)   |
| Januari   | -            | -             | -            | 80.000  | 75.000 | 75.000 | -             | 90.000       | 80.000 |
| Februari  | -            | -             | -            | 80.000  | 75.000 | 75.000 | -             | 90.000       | 80.000 |
| Maret     | -            | -             | -            | 80.000  | 75.000 | 75.000 | -             | 90.000       | 80.000 |
| April     | -            | -             | -            | 80.000  | 75.000 | 75.000 | -             | 90.000       | 80.000 |
| Mei       | -            | -             | -            | 80.000  | 75.000 | 75.000 | -             | 90.000       | 80.000 |
| Juni      | -            | -             | -            | 80.000  | 75.000 | 75.000 | -             | 90.000       | 80.000 |
| Juli      | -            | -             | -            | 80.000  | 75.000 | 75.000 | -             | 90.000       | 80.000 |
| Agustus   | -            | -             | -            | 80.000  | 75.000 | 75.000 | -             | 90.000       | 80.000 |
| September | -            | -             | -            | 80.000  | 75.000 | 75.000 | -             | 90.000       | 80.000 |
| Oktober   | -            | -             | -            | 80.000  | 75.000 | 75.000 | -             | 90.000       | 80.000 |
| Nopember  | -            | -             | -            | 80.000  | 75.000 | 75.000 | -             | 90.000       | 80.000 |
| Desember  | -            | -             | -            | 80.000  | 75.000 | 80.000 | -             | 90.000       | 81.250 |
| Rata-rata | -            | -             | -            | 80.000  | 75.000 | 75.417 | -             | 90.000       | 80.104 |

Tabel 2.4.34

## Harga Konsumen Perdesaan Kelompok Sandang Anak, 2012

## Kaos Kaki (Rp/Pasang)

| Bulan     | Lombok Barat | Lombok Tengah | Lombok Timur | Sumbawa | Dompu | Bima  | Sumbawa Barat | Lombok Utara | NTB   |
|-----------|--------------|---------------|--------------|---------|-------|-------|---------------|--------------|-------|
| (1)       | (2)          | (3)           | (4)          | (5)     | (6)   | (7)   | (8)           | (9)          | (10)  |
| Januari   | 6.000        | 3.500         | 7.500        | -       | 5.000 | 7.500 | 5.000         | 5.000        | 5.643 |
| Februari  | 6.000        | 3.500         | 7.500        | -       | 5.000 | 7.500 | 5.000         | 5.000        | 5.643 |
| Maret     | 6.000        | 3.500         | 7.500        | -       | 5.000 | 7.500 | 5.000         | 5.000        | 5.643 |
| April     | 6.000        | 3.500         | 7.500        | -       | 5.000 | 7.500 | 5.000         | 5.000        | 5.643 |
| Mei       | 6.000        | 3.500         | 7.500        | -       | 5.000 | 7.500 | 5.000         | 5.000        | 5.643 |
| Juni      | 6.000        | 3.000         | 7.500        | -       | 5.000 | 7.500 | 5.000         | 5.000        | 5.571 |
| Juli      | 6.000        | 3.000         | 7.500        | -       | 5.000 | 7.500 | 5.000         | 5.000        | 5.571 |
| Agustus   | 6.000        | 3.000         | 7.500        | -       | 5.000 | 8.500 | 5.000         | 5.000        | 5.714 |
| September | 6.000        | 3.000         | 7.500        | -       | 5.000 | 8.500 | 5.000         | 5.000        | 5.714 |
| Oktober   | 6.000        | 3.000         | 7.500        | -       | 5.000 | 8.500 | 5.000         | 5.000        | 5.714 |
| Nopember  | 6.000        | 3.000         | 7.500        | -       | 5.000 | 8.500 | 5.000         | 5.000        | 5.714 |
| Desember  | 6.000        | 3.000         | 7.500        | -       | 5.000 | 8.500 | 5.000         | 5.000        | 5.714 |
| Rata-rata | 6.000        | 3.208         | 7.500        | -       | 5.000 | 7.917 | 5.000         | 5.000        | 5.661 |

Tabel 2.5.1

## Harga Konsumen Perdesaan Kelompok Pendidikan, Rekreasi dan Olahraga, 2012

## Uang Bayaran Sekolah, SMA Negeri Kelas 2 (Rp/Bulan/Murid)

| Bulan     | Lombok Barat | Lombok Tengah | Lombok Timur | Sumbawa | Dompu | Bima   | Sumbawa Barat | Lombok Utara | NTB    |
|-----------|--------------|---------------|--------------|---------|-------|--------|---------------|--------------|--------|
| (1)       | (2)          | (3)           | (4)          | (5)     | (6)   | (7)    | (8)           | (9)          | (10)   |
| Januari   | 65.000       | 62.500        | 60.000       | -       | -     | 25.000 | -             | 65.000       | 55.500 |
| Februari  | 65.000       | 62.500        | 60.000       | -       | -     | 25.000 | -             | 65.000       | 55.500 |
| Maret     | 65.000       | 62.500        | 60.000       | -       | -     | 25.000 | -             | 65.000       | 55.500 |
| April     | 65.000       | 62.500        | 60.000       | -       | -     | 25.000 | -             | 65.000       | 55.500 |
| Mei       | 65.000       | 62.500        | 60.000       | -       | -     | 25.000 | -             | 65.000       | 55.500 |
| Juni      | 65.000       | 62.500        | 60.000       | -       | -     | 25.000 | -             | 65.000       | 55.500 |
| Juli      | 72.500       | 62.500        | 60.000       | -       | -     | 25.000 | -             | 65.000       | 57.000 |
| Agustus   | 72.500       | 62.500        | 60.000       | -       | -     | 25.000 | -             | 65.000       | 57.000 |
| September | 72.500       | 62.500        | 60.000       | -       | -     | 25.000 | -             | 65.000       | 57.000 |
| Oktober   | 72.500       | 62.500        | 60.000       | -       | -     | 25.000 | -             | 65.000       | 57.000 |
| Nopember  | 72.500       | 62.500        | 60.000       | -       | -     | 25.000 | -             | 65.000       | 57.000 |
| Desember  | 72.500       | 62.500        | 60.000       | -       | -     | 25.000 | -             | 65.000       | 57.000 |
| Rata-rata | 68.750       | 62.500        | 60.000       | -       | -     | 25.000 | -             | 65.000       | 56.250 |

Tabel 2.5.2

Harga Konsumen Perdesaan Kelompok Pendidikan, Rekreasi dan Olahraga, 2012

Buku Tulis Bergaris 58 Lembar (Rp/buah)

| Bulan     | Lombok Barat | Lombok Tengah | Lombok Timur | Sumbawa | Dompu | Bima | Sumbawa Barat | Lombok Utara | NTB   |
|-----------|--------------|---------------|--------------|---------|-------|------|---------------|--------------|-------|
| (1)       | (2)          | (3)           | (4)          | (5)     | (6)   | (7)  | (8)           | (9)          | (10)  |
| Januari   | 3.250        | 3.250         | 3.000        | -       | 3.167 | -    | 2.500         | 1.333        | 2.750 |
| Februari  | 3.250        | 3.250         | 3.000        | -       | 3.167 | -    | 2.500         | 1.333        | 2.750 |
| Maret     | 3.250        | 3.250         | 3.000        | -       | 3.167 | -    | 2.500         | 1.333        | 2.750 |
| April     | 3.250        | 3.250         | 3.000        | -       | 3.167 | -    | 2.500         | 1.333        | 2.750 |
| Mei       | 3.250        | 3.250         | 3.000        | -       | 3.167 | -    | 2.500         | 1.333        | 2.750 |
| Juni      | 3.250        | 3.250         | 3.000        | -       | 3.167 | -    | 2.500         | 1.333        | 2.750 |
| Juli      | 3.250        | 3.500         | 3.000        | -       | 3.167 | -    | 2.500         | 1.333        | 2.792 |
| Agustus   | 3.250        | 3.500         | 3.000        | -       | 3.167 | -    | 2.500         | 1.333        | 2.792 |
| September | 3.250        | 3.500         | 3.000        | -       | 3.167 | -    | 2.500         | 1.333        | 2.792 |
| Oktober   | 3.250        | 3.500         | 3.000        | -       | 3.167 | -    | 2.500         | 1.333        | 2.792 |
| Nopember  | 3.250        | 3.500         | 3.000        | -       | 3.167 | -    | 2.500         | 1.333        | 2.792 |
| Desember  | 3.250        | 3.500         | 3.000        | -       | 3.167 | -    | 2.500         | 1.333        | 2.792 |
| Rata-rata | 3.250        | 3.375         | 3.000        | -       | 3.167 | -    | 2.500         | 1.333        | 2.771 |

Tabel 2.5.3

## Harga Konsumen Perdesaan Kelompok Pendidikan, Rekreasi dan Olahraga, 2012

## Penggaris Plastik (Rp/Buah)

| Bulan     | Lombok Barat | Lombok Tengah | Lombok Timur | Sumbawa | Dompu | Bima  | Sumbawa Barat | Lombok Utara | NTB   |
|-----------|--------------|---------------|--------------|---------|-------|-------|---------------|--------------|-------|
| (1)       | (2)          | (3)           | (4)          | (5)     | (6)   | (7)   | (8)           | (9)          | (10)  |
| Januari   | 2.357        | 1.000         | -            | 2.000   | 2.500 | 3.500 | 1.000         | 2.500        | 2.122 |
| Februari  | 2.357        | 1.000         | -            | 2.000   | 2.500 | 3.500 | 1.000         | 2.500        | 2.122 |
| Maret     | 2.357        | 1.000         | -            | 2.000   | 2.500 | 3.500 | 1.000         | 2.500        | 2.122 |
| April     | 2.357        | 1.000         | -            | 2.000   | 2.500 | 3.500 | 1.000         | 2.500        | 2.122 |
| Mei       | 2.214        | 1.000         | -            | 2.000   | 2.500 | 3.500 | 1.000         | 2.500        | 2.102 |
| Juni      | 2.214        | 1.250         | -            | 2.000   | 2.500 | 3.500 | 1.000         | 2.500        | 2.138 |
| Juli      | 2.214        | 1.250         | -            | 2.000   | 2.500 | 3.667 | 1.000         | 2.500        | 2.162 |
| Agustus   | 2.500        | 1.250         | -            | 2.000   | 2.500 | 3.667 | 1.000         | 2.500        | 2.202 |
| September | 2.143        | 1.250         | -            | 2.000   | 2.500 | 3.667 | 1.000         | 2.500        | 2.151 |
| Oktober   | 2.143        | 1.250         | -            | 2.000   | 2.500 | 3.667 | 1.000         | 2.500        | 2.151 |
| Nopember  | 2.143        | 1.250         | -            | 2.000   | 2.500 | 3.667 | 1.000         | 2.500        | 2.151 |
| Desember  | 2.143        | 1.250         | -            | 2.000   | 2.500 | 3.667 | 1.000         | 2.500        | 2.151 |
| Rata-rata | 2.262        | 1.146         | -            | 2.000   | 2.500 | 3.583 | 1.000         | 2.500        | 2.142 |

Tabel 2.5.4

Harga Konsumen Perdesaan Kelompok Pendidikan, Rekreasi dan Olahraga, 2012

Pensil Hitam Steadler 2B (Rp/buah)

| Bulan     | Lombok Barat | Lombok Tengah | Lombok Timur | Sumbawa | Dompu | Bima  | Sumbawa Barat | Lombok Utara | NTB   |
|-----------|--------------|---------------|--------------|---------|-------|-------|---------------|--------------|-------|
| (1)       | (2)          | (3)           | (4)          | (5)     | (6)   | (7)   | (8)           | (9)          | (10)  |
| Januari   | 3.000        | 2.500         | 3.000        | -       | 2.500 | 3.000 | 3.000         | 2.500        | 2.786 |
| Februari  | 3.000        | 2.500         | 3.000        | -       | 2.500 | 3.000 | 3.000         | 2.500        | 2.786 |
| Maret     | 3.000        | 2.500         | 3.000        | -       | 2.500 | 3.000 | 3.000         | 2.500        | 2.786 |
| April     | 3.000        | 2.500         | 3.000        | -       | 2.500 | 3.000 | 3.000         | 2.500        | 2.786 |
| Mei       | 3.000        | 2.500         | 3.000        | -       | 2.500 | 3.000 | 3.000         | 2.500        | 2.786 |
| Juni      | 3.000        | 2.500         | 3.000        | -       | 2.500 | 3.000 | 3.000         | 2.500        | 2.786 |
| Juli      | 3.000        | 2.500         | 3.000        | -       | 2.500 | 3.500 | 3.000         | 2.500        | 2.857 |
| Agustus   | 3.000        | 2.500         | 3.000        | -       | 2.500 | 3.500 | 3.000         | 2.500        | 2.857 |
| September | 3.000        | 2.500         | 3.000        | -       | 2.500 | 3.500 | 3.000         | 2.500        | 2.857 |
| Oktober   | 3.000        | 2.500         | 3.000        | -       | 2.500 | 3.500 | 3.000         | 2.500        | 2.857 |
| Nopember  | 3.000        | 2.500         | 3.000        | -       | 2.500 | 3.500 | 3.000         | 2.500        | 2.857 |
| Desember  | 3.000        | 2.500         | 3.000        | -       | 2.500 | 3.500 | 3.000         | 2.500        | 2.857 |
| Rata-rata | 3.000        | 2.500         | 3.000        | -       | 2.500 | 3.250 | 3.000         | 2.500        | 2.821 |

Tabel 2.5.5

Harga Konsumen Perdesaan Kelompok Pendidikan, Rekreasi dan Olahraga, 2012

Pulpen/Ballpoint (Rp/Buah)

| Bulan     | Lombok Barat | Lombok Tengah | Lombok Timur | Sumbawa | Dompu | Bima  | Sumbawa Barat | Lombok Utara | NTB   |
|-----------|--------------|---------------|--------------|---------|-------|-------|---------------|--------------|-------|
| (1)       | (2)          | (3)           | (4)          | (5)     | (6)   | (7)   | (8)           | (9)          | (10)  |
| Januari   | 2.750        | 2.750         | 1.625        | -       | 2.500 | 2.500 | 1.875         | 1.625        | 2.232 |
| Februari  | 2.750        | 2.750         | 1.625        | -       | 2.500 | 2.500 | 1.875         | 1.625        | 2.232 |
| Maret     | 2.750        | 2.750         | 1.625        | -       | 2.500 | 2.500 | 1.875         | 1.625        | 2.232 |
| April     | 2.750        | 2.750         | 1.625        | -       | 2.500 | 2.875 | 1.875         | 1.625        | 2.286 |
| Mei       | 2.750        | 2.750         | 1.625        | -       | 2.500 | 2.750 | 1.875         | 1.625        | 2.268 |
| Juni      | 2.750        | 2.875         | 1.625        | -       | 2.500 | 2.750 | 1.875         | 1.625        | 2.286 |
| Juli      | 2.750        | 2.875         | 1.625        | -       | 2.500 | 2.750 | 1.875         | 1.625        | 2.286 |
| Agustus   | 2.750        | 2.875         | 1.625        | -       | 2.500 | 2.750 | 1.875         | 1.625        | 2.286 |
| September | 2.750        | 2.875         | 1.625        | -       | 2.500 | 3.000 | 1.875         | 1.625        | 2.321 |
| Oktober   | 2.750        | 2.875         | 1.625        | -       | 2.500 | 3.000 | 1.875         | 1.625        | 2.321 |
| Nopember  | 2.750        | 2.875         | 1.625        | -       | 2.500 | 3.000 | 1.875         | 1.625        | 2.321 |
| Desember  | 2.750        | 2.875         | 1.625        | -       | 2.500 | 3.000 | 1.875         | 1.625        | 2.321 |
| Rata-rata | 2.750        | 2.823         | 1.625        | -       | 2.500 | 2.781 | 1.875         | 1.625        | 2.283 |

Tabel 2.5.6

Harga Konsumen Perdesaan Kelompok Pendidikan, Rekreasi dan Olahraga, 2012

Penghapus Pensil (Rp/Buah)

| Bulan     | Lombok Barat | Lombok Tengah | Lombok Timur | Sumbawa | Dompu | Bima  | Sumbawa Barat | Lombok Utara | NTB   |
|-----------|--------------|---------------|--------------|---------|-------|-------|---------------|--------------|-------|
| (1)       | (2)          | (3)           | (4)          | (5)     | (6)   | (7)   | (8)           | (9)          | (10)  |
| Januari   | 1.000        | 3.250         | -            | -       | 2.500 | 2.000 | 1.750         | -            | 2.100 |
| Februari  | 1.000        | 3.250         | -            | -       | 2.500 | 2.000 | 1.750         | -            | 2.100 |
| Maret     | 1.000        | 3.250         | -            | -       | 2.500 | 2.000 | 1.750         | -            | 2.100 |
| April     | 1.000        | 3.250         | -            | -       | 2.500 | 2.000 | 1.750         | -            | 2.100 |
| Mei       | 1.000        | 3.250         | -            | -       | 2.500 | 2.000 | 1.750         | -            | 2.100 |
| Juni      | 1.000        | 3.250         | -            | -       | 2.500 | 2.000 | 1.750         | -            | 2.100 |
| Juli      | 1.000        | 3.250         | -            | -       | 2.500 | 2.000 | 1.750         | -            | 2.100 |
| Agustus   | 1.000        | 3.250         | -            | -       | 2.500 | 2.000 | 1.750         | -            | 2.100 |
| September | 1.000        | 3.250         | -            | -       | 2.500 | 2.000 | 1.750         | -            | 2.100 |
| Oktober   | 1.000        | 3.250         | -            | -       | 2.500 | 2.000 | 1.750         | -            | 2.100 |
| Nopember  | 1.000        | 3.250         | -            | -       | 2.500 | 2.000 | 1.750         | -            | 2.100 |
| Desember  | 1.000        | 3.250         | -            | -       | 2.500 | 2.000 | 1.750         | -            | 2.100 |
| Rata-rata | 1.000        | 3.250         | -            | -       | 2.500 | 2.000 | 1.750         | -            | 2.100 |

Tabel 2.5.7

## Harga Konsumen Perdesaan Kelompok Pendidikan, Rekreasi dan Olahraga, 2012

## Seragam Sekolah SD (Rp/Stel)

| Bulan     | Lombok Barat | Lombok Tengah | Lombok Timur | Sumbawa | Dompu  | Bima   | Sumbawa Barat | Lombok Utara | NTB    |
|-----------|--------------|---------------|--------------|---------|--------|--------|---------------|--------------|--------|
| (1)       | (2)          | (3)           | (4)          | (5)     | (6)    | (7)    | (8)           | (9)          | (10)   |
| Januari   | 55.000       | 80.000        | 52.500       | 50.000  | 50.000 | 45.000 | 100.000       | 55.000       | 60.938 |
| Februari  | 55.000       | 80.000        | 52.500       | 50.000  | 50.000 | 45.000 | 100.000       | 55.000       | 60.938 |
| Maret     | 55.000       | 80.000        | 52.500       | 50.000  | 50.000 | 45.000 | 100.000       | 55.000       | 60.938 |
| April     | 55.000       | 80.000        | 52.500       | 45.000  | 50.000 | 45.000 | 100.000       | 55.000       | 60.313 |
| Mei       | 55.000       | 82.500        | 52.500       | 45.000  | 50.000 | 45.000 | 100.000       | 55.000       | 60.625 |
| Juni      | 55.000       | 82.500        | 60.000       | 45.000  | 50.000 | 45.000 | 100.000       | 55.000       | 61.563 |
| Juli      | 55.000       | 89.000        | 60.000       | 50.000  | 50.000 | 45.000 | 100.000       | 55.000       | 63.000 |
| Agustus   | 55.000       | 87.500        | 60.000       | 50.000  | 50.000 | 45.000 | 100.000       | 55.000       | 62.813 |
| September | 55.000       | 87.500        | 62.500       | 50.000  | 50.000 | 45.000 | 100.000       | 55.000       | 63.125 |
| Oktober   | 55.000       | 87.500        | 62.500       | 55.000  | 50.000 | 45.000 | 100.000       | 55.000       | 63.750 |
| Nopember  | 55.000       | 87.500        | 62.500       | 55.000  | 50.000 | 45.000 | 100.000       | 55.000       | 63.750 |
| Desember  | 55.000       | 87.500        | 62.500       | 55.000  | 50.000 | 60.000 | 100.000       | 55.000       | 65.625 |
| Rata-rata | 55.000       | 84.292        | 57.708       | 50.000  | 50.000 | 46.250 | 100.000       | 55.000       | 62.281 |

Tabel 2.5.8

Harga Konsumen Perdesaan Kelompok Pendidikan, Rekreasi dan Olahraga, 2012

Televisi AC/DC (Rp/Buah)

| Bulan     | Lombok Barat | Lombok Tengah | Lombok Timur | Sumbawa   | Dompu | Bima      | Sumbawa Barat | Lombok Utara | NTB       |
|-----------|--------------|---------------|--------------|-----------|-------|-----------|---------------|--------------|-----------|
| (1)       | (2)          | (3)           | (4)          | (5)       | (6)   | (7)       | (8)           | (9)          | (10)      |
| Januari   | 967.500      | -             | -            | 1.412.500 | -     | 1.700.000 | 1.358.333     | -            | 1.359.583 |
| Februari  | 967.500      | -             | -            | 1.450.000 | -     | 1.700.000 | 1.358.333     | -            | 1.368.958 |
| Maret     | 967.500      | -             | -            | 1.500.000 | -     | 1.700.000 | 1.358.333     | -            | 1.381.458 |
| April     | 967.500      | -             | -            | 1.575.000 | -     | 1.700.000 | 1.358.333     | -            | 1.400.208 |
| Mei       | 967.500      | -             | -            | 1.575.000 | -     | 1.700.000 | 1.358.333     | -            | 1.400.208 |
| Juni      | 967.500      | -             | -            | 1.575.000 | -     | 1.700.000 | 1.358.333     | -            | 1.400.208 |
| Juli      | 967.500      | -             | -            | 1.525.000 | -     | 1.700.000 | 1.358.333     | -            | 1.387.708 |
| Agustus   | 967.500      | -             | -            | 1.525.000 | -     | 1.700.000 | 1.358.333     | -            | 1.387.708 |
| September | 967.500      | -             | -            | 1.525.000 | -     | 1.700.000 | 1.358.333     | -            | 1.387.708 |
| Oktober   | 967.500      | -             | -            | 1.325.000 | -     | 1.700.000 | 1.358.333     | -            | 1.337.708 |
| Nopember  | 967.500      | -             | -            | 1.325.000 | -     | 1.700.000 | 1.358.333     | -            | 1.337.708 |
| Desember  | 967.500      | -             | -            | 1.325.000 | -     | 1.700.000 | 1.358.333     | -            | 1.337.708 |
| Rata-rata | 967.500      | -             | -            | 1.469.792 | -     | 1.700.000 | 1.358.333     | -            | 1.373.906 |

Tabel 2.5.9

## Harga Konsumen Perdesaan Kelompok Pendidikan, Rekreasi dan Olahraga, 2012

VCD (Rp/Keping)

| Bulan     | Lombok Barat | Lombok Tengah | Lombok Timur | Sumbawa | Dompu  | Bima   | Sumbawa Barat | Lombok Utara | NTB   |
|-----------|--------------|---------------|--------------|---------|--------|--------|---------------|--------------|-------|
| (1)       | (2)          | (3)           | (4)          | (5)     | (6)    | (7)    | (8)           | (9)          | (10)  |
| Januari   | 5.000        | -             | 6.000        | -       | 15.000 | 10.000 | 7.500         | -            | 8.700 |
| Februari  | 5.000        | -             | 6.000        | -       | 15.000 | 10.000 | 7.500         | -            | 8.700 |
| Maret     | 5.000        | -             | 6.000        | -       | 15.000 | 10.000 | 7.500         | -            | 8.700 |
| April     | 5.000        | -             | 6.000        | -       | 15.000 | 10.000 | 7.500         | -            | 8.700 |
| Mei       | 5.000        | -             | 6.000        | -       | 15.000 | 10.000 | 7.500         | -            | 8.700 |
| Juni      | 5.000        | -             | 6.000        | -       | 15.000 | 10.000 | 7.500         | -            | 8.700 |
| Juli      | 5.000        | -             | 6.000        | -       | 15.000 | 10.000 | 7.500         | -            | 8.700 |
| Agustus   | 5.000        | -             | 6.000        | -       | 15.000 | 10.000 | 7.500         | -            | 8.700 |
| September | 5.000        | -             | 6.000        | -       | 15.000 | 10.000 | 7.500         | -            | 8.700 |
| Oktober   | 5.000        | -             | 6.000        | -       | 15.000 | 10.000 | 7.500         | -            | 8.700 |
| Nopember  | 5.000        | -             | 6.000        | -       | 15.000 | 10.000 | 7.500         | -            | 8.700 |
| Desember  | 5.000        | -             | 6.000        | -       | 15.000 | 10.000 | 7.500         | -            | 8.700 |
| Rata-rata | 5.000        | -             | 6.000        | -       | 15.000 | 10.000 | 7.500         | -            | 8.700 |

Tabel 2.5.10

Harga Konsumen Perdesaan Kelompok Pendidikan, Rekreasi dan Olahraga, 2012

Training Pack (Rp/Helai)

| Bulan     | Lombok Barat | Lombok Tengah | Lombok Timur | Sumbawa | Dompu  | Bima   | Sumbawa Barat | Lombok Utara | NTB    |
|-----------|--------------|---------------|--------------|---------|--------|--------|---------------|--------------|--------|
| (1)       | (2)          | (3)           | (4)          | (5)     | (6)    | (7)    | (8)           | (9)          | (10)   |
| Januari   | -            | -             | 90.000       | 70.000  | 75.000 | 77.500 | 50.000        | 90.000       | 75.417 |
| Februari  | -            | -             | 90.000       | 70.000  | 75.000 | 77.500 | 50.000        | 90.000       | 75.417 |
| Maret     | -            | -             | 90.000       | 70.000  | 75.000 | 77.500 | 50.000        | 90.000       | 75.417 |
| April     | -            | -             | 90.000       | 70.000  | 75.000 | 77.500 | 50.000        | 90.000       | 75.417 |
| Mei       | -            | -             | 90.000       | 70.000  | 75.000 | 77.500 | 50.000        | 90.000       | 75.417 |
| Juni      | -            | -             | 90.000       | 70.000  | 75.000 | 77.500 | 50.000        | 90.000       | 75.417 |
| Juli      | -            | -             | 90.000       | 70.000  | 75.000 | 77.500 | 50.000        | 90.000       | 75.417 |
| Agustus   | -            | -             | 90.000       | 70.000  | 75.000 | 77.500 | 50.000        | 90.000       | 75.417 |
| September | -            | -             | 90.000       | 70.000  | 75.000 | 77.500 | 50.000        | 90.000       | 75.417 |
| Oktober   | -            | -             | 90.000       | 70.000  | 75.000 | 77.500 | 50.000        | 90.000       | 75.417 |
| Nopember  | -            | -             | 90.000       | 70.000  | 75.000 | 77.500 | 50.000        | 90.000       | 75.417 |
| Desember  | -            | -             | 90.000       | 70.000  | 75.000 | 77.500 | 50.000        | 90.000       | 75.417 |
| Rata-rata | -            | -             | 90.000       | 70.000  | 75.000 | 77.500 | 50.000        | 90.000       | 75.417 |

Tabel 2.6.1

## Harga Konsumen Perdesaan Kelompok Transportasi dan Komunikasi, 2012

## Tarif Angkutan Bermotor Mini Bus/Oplet (Rp/Orang)

| Bulan     | Lombok Barat | Lombok Tengah | Lombok Timur | Sumbawa | Dompu | Bima  | Sumbawa Barat | Lombok Utara | NTB   |
|-----------|--------------|---------------|--------------|---------|-------|-------|---------------|--------------|-------|
| (1)       | (2)          | (3)           | (4)          | (5)     | (6)   | (7)   | (8)           | (9)          | (10)  |
| Januari   | 5.000        | 5.000         | 3.000        | 5.000   | 6.000 | 5.000 | 5.000         | 5.000        | 4.875 |
| Februari  | 5.000        | 5.000         | 3.000        | 5.000   | 6.000 | 5.000 | 5.000         | 5.000        | 4.875 |
| Maret     | 5.000        | 5.000         | 3.000        | 5.000   | 6.000 | 5.000 | 5.000         | 5.000        | 4.875 |
| April     | 5.000        | 5.000         | 3.000        | 5.000   | 6.000 | 5.000 | 5.000         | 5.000        | 4.875 |
| Mei       | 5.000        | 5.000         | 3.000        | 5.000   | 6.000 | 5.000 | 5.000         | 5.000        | 4.875 |
| Juni      | 5.000        | 5.000         | 3.000        | 5.000   | 6.000 | 5.000 | 5.000         | 5.000        | 4.875 |
| Juli      | 5.000        | 5.000         | 3.000        | 5.000   | 6.000 | 5.000 | 5.000         | 5.000        | 4.875 |
| Agustus   | 5.000        | 5.000         | 3.000        | 5.000   | 6.000 | 5.000 | 5.000         | 5.000        | 4.875 |
| September | 5.000        | 5.000         | 3.000        | 5.000   | 6.000 | 5.000 | 5.000         | 5.000        | 4.875 |
| Oktober   | 5.000        | 5.000         | 3.000        | 5.000   | 6.000 | 5.000 | 5.000         | 5.000        | 4.875 |
| Nopember  | 5.000        | 5.000         | 3.000        | 5.000   | 6.000 | 5.000 | 5.000         | 5.000        | 4.875 |
| Desember  | 5.000        | 5.000         | 3.000        | 5.000   | 6.000 | 5.000 | 5.000         | 5.000        | 4.875 |
| Rata-rata | 5.000        | 5.000         | 3.000        | 5.000   | 6.000 | 5.000 | 5.000         | 5.000        | 4.875 |

Tabel 2.6.2

## Harga Konsumen Perdesaan Kelompok Transportasi dan Komunikasi, 2012

## Bensin eceran Premium (Rp/Liter)

| Bulan     | Lombok Barat | Lombok Tengah | Lombok Timur | Sumbawa | Dompu | Bima  | Sumbawa Barat | Lombok Utara | NTB   |
|-----------|--------------|---------------|--------------|---------|-------|-------|---------------|--------------|-------|
| (1)       | (2)          | (3)           | (4)          | (5)     | (6)   | (7)   | (8)           | (9)          | (10)  |
| Januari   | 5.250        | 5.500         | 5.000        | 5.000   | 6.750 | 6.000 | 5.000         | 5.500        | 5.500 |
| Februari  | 5.250        | 5.500         | 5.000        | 5.000   | 6.750 | 6.000 | 5.000         | 5.500        | 5.500 |
| Maret     | 5.250        | 5.500         | 5.000        | 5.000   | 6.750 | 6.000 | 5.000         | 5.500        | 5.500 |
| April     | 5.250        | 5.500         | 5.000        | 5.000   | 6.750 | 6.000 | 5.000         | 5.500        | 5.500 |
| Mei       | 5.250        | 5.500         | 5.000        | 5.000   | 6.750 | 6.000 | 5.000         | 5.500        | 5.500 |
| Juni      | 5.250        | 5.500         | 5.000        | 5.000   | 6.750 | 6.000 | 5.000         | 5.500        | 5.500 |
| Juli      | 5.250        | 5.500         | 5.000        | 5.000   | 6.750 | 6.000 | 5.000         | 5.500        | 5.500 |
| Agustus   | 5.250        | 5.500         | 5.000        | 5.000   | 6.750 | 6.000 | 5.000         | 5.500        | 5.500 |
| September | 5.250        | 5.500         | 5.000        | 5.000   | 6.750 | 6.000 | 5.000         | 5.500        | 5.500 |
| Oktober   | 5.250        | 5.500         | 5.000        | 5.000   | 6.750 | 6.000 | 5.000         | 5.500        | 5.500 |
| Nopember  | 5.250        | 5.500         | 5.000        | 5.000   | 6.750 | 6.000 | 5.000         | 5.500        | 5.500 |
| Desember  | 5.250        | 5.500         | 5.000        | 5.000   | 6.750 | 6.000 | 5.000         | 5.500        | 5.500 |
| Rata-rata | 5.250        | 5.500         | 5.000        | 5.000   | 6.750 | 6.000 | 5.000         | 5.500        | 5.500 |

Tabel 2.6.3

## Harga Konsumen Perdesaan Kelompok Transportasi dan Komunikasi, 2012

## Sepeda (Rp/Buah)

| Bulan     | Lombok Barat | Lombok Tengah | Lombok Timur | Sumbawa | Dompu | Bima    | Sumbawa Barat | Lombok Utara | NTB     |
|-----------|--------------|---------------|--------------|---------|-------|---------|---------------|--------------|---------|
| (1)       | (2)          | (3)           | (4)          | (5)     | (6)   | (7)     | (8)           | (9)          | (10)    |
| Januari   | -            | -             | -            | -       | -     | 400.000 | 483.333       | 275.000      | 386.111 |
| Februari  | -            | -             | -            | -       | -     | 400.000 | 483.333       | 275.000      | 386.111 |
| Maret     | -            | -             | -            | -       | -     | 400.000 | 483.333       | 275.000      | 386.111 |
| April     | -            | -             | -            | -       | -     | 400.000 | 483.333       | 275.000      | 386.111 |
| Mei       | -            | -             | -            | -       | -     | 400.000 | 483.333       | 275.000      | 386.111 |
| Juni      | -            | -             | -            | -       | -     | 400.000 | 483.333       | 275.000      | 386.111 |
| Juli      | -            | -             | -            | -       | -     | 400.000 | 483.333       | 275.000      | 386.111 |
| Agustus   | -            | -             | -            | -       | -     | 450.000 | 483.333       | 275.000      | 402.778 |
| September | -            | -             | -            | -       | -     | 450.000 | 483.333       | 275.000      | 402.778 |
| Oktober   | -            | -             | -            | -       | -     | 470.000 | 483.333       | 275.000      | 409.444 |
| Nopember  | -            | -             | -            | -       | -     | 470.000 | 483.333       | 275.000      | 409.444 |
| Desember  | -            | -             | -            | -       | -     | 470.000 | 483.333       | 275.000      | 409.444 |
| Rata-rata | -            | -             | -            | -       | -     | 425.833 | 483.333       | 275.000      | 394.722 |

Tabel 2.6.4

## Harga Konsumen Perdesaan Kelompok Transportasi dan Komunikasi, 2012

## Tarif Angkutan Delman/Dokar (Rp/Orang)

| Bulan     | Lombok Barat | Lombok Tengah | Lombok Timur | Sumbawa | Dompu | Bima  | Sumbawa Barat | Lombok Utara | NTB   |
|-----------|--------------|---------------|--------------|---------|-------|-------|---------------|--------------|-------|
| (1)       | (2)          | (3)           | (4)          | (5)     | (6)   | (7)   | (8)           | (9)          | (10)  |
| Januari   | 2.750        | 2.125         | 2.500        | 3.750   | 2.000 | 5.000 | 4.000         | 3.000        | 3.141 |
| Februari  | 2.750        | 2.125         | 2.500        | 3.500   | 2.000 | 5.000 | 4.000         | 3.000        | 3.109 |
| Maret     | 2.750        | 2.125         | 2.500        | 3.500   | 2.000 | 5.000 | 4.000         | 3.000        | 3.109 |
| April     | 2.750        | 2.125         | 2.500        | 3.500   | 2.000 | 5.000 | 4.000         | 3.000        | 3.109 |
| Mei       | 2.750        | 2.125         | 2.500        | 3.500   | 2.000 | 5.000 | 4.000         | 3.000        | 3.109 |
| Juni      | 2.750        | 2.125         | 2.700        | 3.500   | 2.000 | 5.000 | 4.000         | 3.000        | 3.134 |
| Juli      | 2.750        | 2.125         | 2.700        | 3.500   | 2.000 | 5.000 | 4.000         | 3.000        | 3.134 |
| Agustus   | 3.000        | 2.125         | 2.900        | 3.500   | 2.000 | 5.000 | 4.000         | 3.000        | 3.191 |
| September | 3.000        | 2.125         | 2.900        | 3.500   | 2.000 | 5.000 | 4.000         | 3.000        | 3.191 |
| Oktober   | 3.000        | 2.125         | 2.900        | 3.500   | 2.000 | 5.000 | 4.000         | 3.000        | 3.191 |
| Nopember  | 3.000        | 2.250         | 2.900        | 3.500   | 2.000 | 5.000 | 4.000         | 3.000        | 3.206 |
| Desember  | 3.375        | 2.250         | 2.900        | 3.500   | 2.000 | 5.000 | 4.000         | 3.000        | 3.253 |
| Rata-rata | 2.885        | 2.146         | 2.700        | 3.521   | 2.000 | 5.000 | 4.000         | 3.000        | 3.157 |

Tabel 2.6.5

## Harga Konsumen Perdesaan Kelompok Transportasi dan Komunikasi, 2012

## Ongkos ojek/motor (Rp/Orang)

| Bulan     | Lombok Barat | Lombok Tengah | Lombok Timur | Sumbawa | Dompu | Bima   | Sumbawa Barat | Lombok Utara | NTB   |
|-----------|--------------|---------------|--------------|---------|-------|--------|---------------|--------------|-------|
| (1)       | (2)          | (3)           | (4)          | (5)     | (6)   | (7)    | (8)           | (9)          | (10)  |
| Januari   | 5.000        | 6.000         | 5.000        | 5.000   | 5.000 | 10.000 | 15.000        | 10.000       | 7.625 |
| Februari  | 5.000        | 6.000         | 5.000        | 5.000   | 5.000 | 10.000 | 15.000        | 10.000       | 7.625 |
| Maret     | 5.000        | 6.000         | 5.000        | 5.000   | 5.000 | 10.000 | 15.000        | 10.000       | 7.625 |
| April     | 5.000        | 6.000         | 5.000        | 5.000   | 5.000 | 10.000 | 15.000        | 10.000       | 7.625 |
| Mei       | 5.000        | 6.000         | 5.000        | 5.000   | 5.000 | 10.000 | 15.000        | 10.000       | 7.625 |
| Juni      | 5.000        | 6.000         | 5.000        | 5.000   | 5.000 | 10.000 | 15.000        | 10.000       | 7.625 |
| Juli      | 5.000        | 6.000         | 5.000        | 5.000   | 5.000 | 10.000 | 15.000        | 10.000       | 7.625 |
| Agustus   | 5.000        | 6.000         | 5.000        | 5.000   | 5.000 | 10.000 | 15.000        | 10.000       | 7.625 |
| September | 5.000        | 6.000         | 5.000        | 5.000   | 5.000 | 10.000 | 15.000        | 10.000       | 7.625 |
| Oktober   | 5.000        | 6.000         | 5.000        | 5.000   | 5.000 | 10.000 | 15.000        | 10.000       | 7.625 |
| Nopember  | 5.000        | 6.000         | 5.000        | 5.000   | 5.000 | 10.000 | 15.000        | 10.000       | 7.625 |
| Desember  | 5.000        | 6.000         | 5.000        | 5.000   | 5.000 | 10.000 | 15.000        | 10.000       | 7.625 |
| Rata-rata | 5.000        | 6.000         | 5.000        | 5.000   | 5.000 | 10.000 | 15.000        | 10.000       | 7.625 |

Tabel 2.6.6

## Harga Konsumen Perdesaan Kelompok Transportasi dan Komunikasi, 2012

## Voucer Pulsa XL Bebas 50 ribu (Rp/Buah)

| Bulan     | Lombok Barat | Lombok Tengah | Lombok Timur | Sumbawa | Dompu  | Bima   | Sumbawa Barat | Lombok Utara | NTB    |
|-----------|--------------|---------------|--------------|---------|--------|--------|---------------|--------------|--------|
| (1)       | (2)          | (3)           | (4)          | (5)     | (6)    | (7)    | (8)           | (9)          | (10)   |
| Januari   | 52.000       | 52.500        | 51.000       | 53.000  | 52.000 | 51.000 | 52.000        | 51.000       | 51.813 |
| Februari  | 52.000       | 52.500        | 51.000       | 53.000  | 52.000 | 51.000 | 52.000        | 51.000       | 51.813 |
| Maret     | 52.000       | 52.500        | 51.000       | 53.000  | 52.000 | 51.000 | 52.000        | 51.000       | 51.813 |
| April     | 52.000       | 52.500        | 51.000       | 53.000  | 52.000 | 51.000 | 52.000        | 51.000       | 51.813 |
| Mei       | 52.000       | 52.500        | 51.000       | 53.000  | 52.000 | 51.000 | 52.000        | 51.000       | 51.813 |
| Juni      | 52.000       | 52.500        | 51.000       | 53.000  | 52.000 | 51.000 | 52.000        | 51.000       | 51.813 |
| Juli      | 52.000       | 52.500        | 51.000       | 53.000  | 52.000 | 51.000 | 52.000        | 51.000       | 51.813 |
| Agustus   | 52.000       | 52.500        | 51.000       | 53.000  | 52.000 | 51.000 | 52.000        | 51.000       | 51.813 |
| September | 52.000       | 52.500        | 51.000       | 53.000  | 52.000 | 51.000 | 52.000        | 51.000       | 51.813 |
| Oktober   | 52.000       | 52.500        | 51.000       | 53.000  | 52.000 | 51.000 | 52.000        | 51.000       | 51.813 |
| Nopember  | 52.000       | 52.500        | 51.000       | 53.000  | 52.000 | 51.000 | 52.000        | 51.000       | 51.813 |
| Desember  | 52.000       | 52.500        | 51.000       | 53.000  | 52.000 | 51.000 | 52.000        | 51.000       | 51.813 |
| Rata-rata | 52.000       | 52.500        | 51.000       | 53.000  | 52.000 | 51.000 | 52.000        | 51.000       | 51.813 |

Tabel 2.6.7

## Harga Konsumen Perdesaan Kelompok Transportasi dan Komunikasi, 2012

## Jasa Photo Copy (Rp/Lembar)

| Bulan     | Lombok Barat | Lombok Tengah | Lombok Timur | Sumbawa | Dompu | Bima | Sumbawa Barat | Lombok Utara | NTB  |
|-----------|--------------|---------------|--------------|---------|-------|------|---------------|--------------|------|
| (1)       | (2)          | (3)           | (4)          | (5)     | (6)   | (7)  | (8)           | (9)          | (10) |
| Januari   | 200          | 150           | 200          | 250     | 200   | 200  | 150           | 150          | 188  |
| Februari  | 200          | 150           | 200          | 250     | 200   | 200  | 150           | 150          | 188  |
| Maret     | 200          | 150           | 200          | 250     | 200   | 200  | 150           | 150          | 188  |
| April     | 200          | 150           | 200          | 250     | 200   | 200  | 150           | 150          | 188  |
| Mei       | 200          | 150           | 200          | 200     | 200   | 200  | 200           | 150          | 188  |
| Juni      | 200          | 150           | 200          | 200     | 200   | 200  | 200           | 150          | 188  |
| Juli      | 200          | 150           | 200          | 200     | 200   | 200  | 200           | 150          | 188  |
| Agustus   | 200          | 150           | 200          | 200     | 200   | 200  | 200           | 150          | 188  |
| September | 200          | 150           | 200          | 200     | 200   | 200  | 200           | 150          | 188  |
| Oktober   | 200          | 150           | 200          | 200     | 200   | 200  | 200           | 150          | 188  |
| Nopember  | 200          | 150           | 200          | 200     | 200   | 200  | 200           | 150          | 188  |
| Desember  | 200          | 150           | 200          | 200     | 200   | 200  | 200           | 150          | 188  |
| Rata-rata | 200          | 150           | 200          | 217     | 200   | 200  | 183           | 150          | 188  |

Tabel 2.6.8

## Harga Konsumen Perdesaan Kelompok Transportasi dan Komunikasi, 2012

## Ban dalam sepeda Swallow (Rp/Buah)

| Bulan     | Lombok Barat | Lombok Tengah | Lombok Timur | Sumbawa | Dompu  | Bima   | Sumbawa Barat | Lombok Utara | NTB    |
|-----------|--------------|---------------|--------------|---------|--------|--------|---------------|--------------|--------|
| (1)       | (2)          | (3)           | (4)          | (5)     | (6)    | (7)    | (8)           | (9)          | (10)   |
| Januari   | 12.000       | 15.000        | -            | -       | 20.000 | 12.000 | 15.000        | 9.000        | 13.833 |
| Februari  | 12.000       | 15.000        | -            | -       | 20.000 | 12.000 | 15.000        | 9.000        | 13.833 |
| Maret     | 12.000       | 15.000        | -            | -       | 20.000 | 12.000 | 15.000        | 9.000        | 13.833 |
| April     | 12.000       | 15.000        | -            | -       | 20.000 | 12.000 | 15.000        | 9.000        | 13.833 |
| Mei       | 12.000       | 15.000        | -            | -       | 20.000 | 12.000 | 15.000        | 9.000        | 13.833 |
| Juni      | 12.000       | 15.000        | -            | -       | 20.000 | 12.000 | 15.000        | 9.000        | 13.833 |
| Juli      | 12.000       | 15.000        | -            | -       | 20.000 | 12.000 | 15.000        | 9.000        | 13.833 |
| Agustus   | 12.000       | 15.000        | -            | -       | 20.000 | 12.000 | 15.000        | 9.000        | 13.833 |
| September | 12.000       | 15.000        | -            | -       | 20.000 | 12.000 | 15.000        | 9.000        | 13.833 |
| Oktober   | 12.000       | 15.000        | -            | -       | 20.000 | 12.000 | 15.000        | 9.000        | 13.833 |
| Nopember  | 12.000       | 15.000        | -            | -       | 20.000 | 12.000 | 15.000        | 9.000        | 13.833 |
| Desember  | 12.000       | 15.000        | -            | -       | 20.000 | 12.000 | 15.000        | 9.000        | 13.833 |
| Rata-rata | 12.000       | 15.000        | -            | -       | 20.000 | 12.000 | 15.000        | 9.000        | 13.833 |

Tabel 2.6.9

## Harga Konsumen Perdesaan Kelompok Transportasi dan Komunikasi, 2012

## Ban luar sepeda Swallow (Rp/Buah)

| Bulan     | Lombok Barat | Lombok Tengah | Lombok Timur | Sumbawa | Dompu  | Bima   | Sumbawa Barat | Lombok Utara | NTB    |
|-----------|--------------|---------------|--------------|---------|--------|--------|---------------|--------------|--------|
| (1)       | (2)          | (3)           | (4)          | (5)     | (6)    | (7)    | (8)           | (9)          | (10)   |
| Januari   | 26.000       | -             | -            | 22.000  | 40.000 | 30.000 | 40.000        | 26.000       | 30.667 |
| Februari  | 26.000       | -             | -            | 22.000  | 40.000 | 30.000 | 40.000        | 26.000       | 30.667 |
| Maret     | 27.000       | -             | -            | 22.000  | 40.000 | 30.000 | 40.000        | 26.000       | 30.833 |
| April     | 27.500       | -             | -            | 22.000  | 40.000 | 30.000 | 40.000        | 26.000       | 30.917 |
| Mei       | 27.500       | -             | -            | 22.000  | 40.000 | 30.000 | 40.000        | 26.000       | 30.917 |
| Juni      | 27.500       | -             | -            | 22.000  | 50.000 | 30.000 | 40.000        | 26.000       | 32.583 |
| Juli      | 27.500       | -             | -            | 22.000  | 50.000 | 30.000 | 40.000        | 26.000       | 32.583 |
| Agustus   | 27.500       | -             | -            | 22.000  | 50.000 | 30.000 | 40.000        | 26.000       | 32.583 |
| September | 27.500       | -             | -            | 22.000  | 50.000 | 30.000 | 40.000        | 26.000       | 32.583 |
| Oktober   | 27.500       | -             | -            | 23.000  | 50.000 | 30.000 | 40.000        | 26.000       | 32.750 |
| Nopember  | 27.500       | -             | -            | 23.000  | 50.000 | 30.000 | 40.000        | 26.000       | 32.750 |
| Desember  | 27.500       | -             | -            | 24.000  | 50.000 | 30.000 | 40.000        | 26.000       | 32.917 |
| Rata-rata | 27.208       | -             | -            | 22.333  | 45.833 | 30.000 | 40.000        | 26.000       | 31.896 |

Tabel 2.6.10

## Harga Konsumen Perdesaan Kelompok Transportasi dan Komunikasi, 2012

## Ban dalam Motor Swallow (Rp/Buah)

| Bulan     | Lombok Barat | Lombok Tengah | Lombok Timur | Sumbawa | Dompu  | Bima   | Sumbawa Barat | Lombok Utara | NTB    |
|-----------|--------------|---------------|--------------|---------|--------|--------|---------------|--------------|--------|
| (1)       | (2)          | (3)           | (4)          | (5)     | (6)    | (7)    | (8)           | (9)          | (10)   |
| Januari   | 36.250       | 30.000        | 30.000       | 27.500  | 32.500 | 27.500 | 28.667        | 26.500       | 29.865 |
| Februari  | 36.250       | 30.000        | 30.000       | 27.500  | 32.500 | 27.500 | 28.667        | 26.500       | 29.865 |
| Maret     | 36.250       | 30.000        | 30.000       | 27.500  | 32.500 | 27.500 | 28.667        | 26.500       | 29.865 |
| April     | 36.250       | 30.000        | 30.000       | 27.500  | 32.500 | 27.500 | 28.667        | 26.500       | 29.865 |
| Mei       | 36.250       | 30.000        | 30.000       | 27.500  | 32.500 | 27.500 | 28.667        | 26.500       | 29.865 |
| Juni      | 36.250       | 30.000        | 32.500       | 27.500  | 32.500 | 27.500 | 28.667        | 26.500       | 30.177 |
| Juli      | 36.250       | 30.000        | 32.500       | 27.500  | 32.500 | 29.000 | 28.667        | 26.500       | 30.365 |
| Agustus   | 36.250       | 30.000        | 32.500       | 27.500  | 32.500 | 29.000 | 28.667        | 27.500       | 30.490 |
| September | 36.250       | 30.000        | 32.500       | 27.500  | 32.500 | 29.000 | 30.333        | 27.500       | 30.698 |
| Oktober   | 36.250       | 30.000        | 32.500       | 28.500  | 32.500 | 29.000 | 28.667        | 27.500       | 30.615 |
| Nopember  | 36.250       | 30.000        | 32.500       | 28.500  | 32.500 | 29.000 | 28.667        | 27.500       | 30.615 |
| Desember  | 36.250       | 30.000        | 32.500       | 28.500  | 32.500 | 29.000 | 28.667        | 27.500       | 30.615 |
| Rata-rata | 36.250       | 30.000        | 31.458       | 27.750  | 32.500 | 28.250 | 28.806        | 26.917       | 30.241 |

Tabel 2.6.11

## Harga Konsumen Perdesaan Kelompok Transportasi dan Komunikasi, 2012

## Ban Luar Motor Swallow (Rp/Buah)

| Bulan     | Lombok Barat | Lombok Tengah | Lombok Timur | Sumbawa | Dompu   | Bima    | Sumbawa Barat | Lombok Utara | NTB     |
|-----------|--------------|---------------|--------------|---------|---------|---------|---------------|--------------|---------|
| (1)       | (2)          | (3)           | (4)          | (5)     | (6)     | (7)     | (8)           | (9)          | (10)    |
| Januari   | 177.500      | 150.000       | 145.000      | 155.000 | 160.000 | 135.000 | 150.000       | 142.500      | 151.875 |
| Februari  | 177.500      | 150.000       | 145.000      | 135.000 | 160.000 | 135.000 | 150.000       | 142.500      | 149.375 |
| Maret     | 156.000      | 150.000       | 145.000      | 140.000 | 160.000 | 135.000 | 150.000       | 142.500      | 147.313 |
| April     | 156.000      | 150.000       | 145.000      | 140.000 | 160.000 | 135.000 | 150.000       | 142.500      | 147.313 |
| Mei       | 156.250      | 150.000       | 112.500      | 140.000 | 160.000 | 135.000 | 150.000       | 142.500      | 143.281 |
| Juni      | 156.250      | 150.000       | 150.000      | 135.000 | 160.000 | 135.000 | 150.000       | 142.500      | 147.344 |
| Juli      | 156.250      | 150.000       | 150.000      | 135.000 | 160.000 | 135.000 | 150.000       | 142.500      | 147.344 |
| Agustus   | 156.250      | 150.000       | 780.000      | 135.000 | 160.000 | 135.000 | 150.000       | 132.500      | 224.844 |
| September | 156.250      | 150.000       | 150.000      | 135.000 | 160.000 | 135.000 | 150.000       | 132.500      | 146.094 |
| Oktober   | 156.250      | 150.000       | 150.000      | 135.000 | 160.000 | 135.000 | 150.000       | 132.500      | 146.094 |
| Nopember  | 156.250      | 150.000       | 150.000      | 135.000 | 160.000 | 135.000 | 150.000       | 132.500      | 146.094 |
| Desember  | 156.250      | 150.000       | 150.000      | 135.000 | 160.000 | 135.000 | 150.000       | 132.500      | 146.094 |
| Rata-rata | 159.750      | 150.000       | 197.708      | 137.917 | 160.000 | 135.000 | 150.000       | 138.333      | 153.589 |

Tabel 2.6.12

## Harga Konsumen Perdesaan Kelompok Transportasi dan Komunikasi, 2012

## Ongkos Service Motor Rutin Service Kecil (Rp/1 kali)

| Bulan     | Lombok Barat | Lombok Tengah | Lombok Timur | Sumbawa | Dompu  | Bima   | Sumbawa Barat | Lombok Utara | NTB    |
|-----------|--------------|---------------|--------------|---------|--------|--------|---------------|--------------|--------|
| (1)       | (2)          | (3)           | (4)          | (5)     | (6)    | (7)    | (8)           | (9)          | (10)   |
| Januari   | 25.000       | 21.000        | -            | 35.000  | 40.000 | 35.000 | -             | 25.000       | 30.167 |
| Februari  | 25.000       | 21.000        | -            | 35.000  | 40.000 | 35.000 | -             | 25.000       | 30.167 |
| Maret     | 25.000       | 21.000        | -            | 35.000  | 40.000 | 35.000 | -             | 25.000       | 30.167 |
| April     | 25.000       | 21.000        | -            | 35.000  | 40.000 | 35.000 | -             | 25.000       | 30.167 |
| Mei       | 25.000       | 21.000        | -            | 35.000  | 40.000 | 35.000 | -             | 25.000       | 30.167 |
| Juni      | 25.000       | 21.000        | -            | 35.000  | 40.000 | 35.000 | -             | 25.000       | 30.167 |
| Juli      | 25.000       | 21.000        | -            | 35.000  | 40.000 | 35.000 | -             | 25.000       | 30.167 |
| Agustus   | 25.000       | 21.000        | -            | 35.000  | 40.000 | 35.000 | -             | 25.000       | 30.167 |
| September | 25.000       | 21.000        | -            | 35.000  | 40.000 | 35.000 | -             | 25.000       | 30.167 |
| Oktober   | 25.000       | 21.000        | -            | 35.000  | 40.000 | 35.000 | -             | 25.000       | 30.167 |
| Nopember  | 25.000       | 21.000        | -            | 35.000  | 40.000 | 35.000 | -             | 25.000       | 30.167 |
| Desember  | 25.000       | 21.000        | -            | 35.000  | 40.000 | 35.000 | -             | 25.000       | 30.167 |
| Rata-rata | 25.000       | 21.000        | -            | 35.000  | 40.000 | 35.000 | -             | 25.000       | 30.167 |

Tabel 2.6.13

## Harga Konsumen Perdesaan Kelompok Transportasi dan Komunikasi, 2012

## Ongkos Service Sepeda, Tambal Ban (Rp/kali)

| Bulan     | Lombok Barat | Lombok Tengah | Lombok Timur | Sumbawa | Dompu | Bima | Sumbawa Barat | Lombok Utara | NTB   |
|-----------|--------------|---------------|--------------|---------|-------|------|---------------|--------------|-------|
| (1)       | (2)          | (3)           | (4)          | (5)     | (6)   | (7)  | (8)           | (9)          | (10)  |
| Januari   | 5.500        | 5.000         | 5.000        | 7.000   | -     | -    | 5.000         | 4.000        | 5.250 |
| Februari  | 5.500        | 5.000         | 5.000        | 7.000   | -     | -    | 5.000         | 4.000        | 5.250 |
| Maret     | 5.500        | 5.000         | 5.000        | 7.000   | -     | -    | 5.000         | 4.000        | 5.250 |
| April     | 5.500        | 5.000         | 5.000        | 7.000   | -     | -    | 5.000         | 4.000        | 5.250 |
| Mei       | 5.500        | 5.000         | 5.000        | 7.000   | -     | -    | 5.000         | 4.000        | 5.250 |
| Juni      | 5.500        | 5.000         | 5.000        | 7.000   | -     | -    | 5.000         | 4.000        | 5.250 |
| Juli      | 5.500        | 5.000         | 5.000        | 7.000   | -     | -    | 5.000         | 4.000        | 5.250 |
| Agustus   | 5.500        | 5.000         | 5.000        | 7.000   | -     | -    | 5.000         | 4.000        | 5.250 |
| September | 5.500        | 5.000         | 5.000        | 7.000   | -     | -    | 5.000         | 4.000        | 5.250 |
| Oktober   | 5.500        | 5.000         | 5.000        | 7.000   | -     | -    | 5.000         | 4.000        | 5.250 |
| Nopember  | 5.500        | 5.000         | 5.000        | 7.000   | -     | -    | 5.000         | 4.000        | 5.250 |
| Desember  | 5.500        | 5.000         | 5.000        | 7.000   | -     | -    | 5.000         | 4.000        | 5.250 |
| Rata-rata | 5.500        | 5.000         | 5.000        | 7.000   | -     | -    | 5.000         | 4.000        | 5.250 |

Tabel 2.7.1

## Harga Konsumen Perdesaan Kelompok Kesehatan, 2012

## Tarif Dokter dengan Obat (Rp/Pasien)

| Bulan     | Lombok Barat | Lombok Tengah | Lombok Timur | Sumbawa | Dompu  | Bima   | Sumbawa Barat | Lombok Utara | NTB    |
|-----------|--------------|---------------|--------------|---------|--------|--------|---------------|--------------|--------|
| (1)       | (2)          | (3)           | (4)          | (5)     | (6)    | (7)    | (8)           | (9)          | (10)   |
| Januari   | 47.500       | 35.000        | 35.000       | 40.000  | 35.000 | 45.000 | 30.000        | 30.000       | 37.188 |
| Februari  | 47.500       | 35.000        | 35.000       | 40.000  | 35.000 | 45.000 | 30.000        | 30.000       | 37.188 |
| Maret     | 47.500       | 35.000        | 35.000       | 40.000  | 35.000 | 45.000 | 30.000        | 30.000       | 37.188 |
| April     | 47.500       | 35.000        | 35.000       | 40.000  | 35.000 | 45.000 | 30.000        | 30.000       | 37.188 |
| Mei       | 47.500       | 35.000        | 30.000       | 40.000  | 35.000 | 45.000 | 30.000        | 30.000       | 36.563 |
| Juni      | 47.500       | 35.000        | 35.000       | 40.000  | 35.000 | 45.000 | 30.000        | 30.000       | 37.188 |
| Juli      | 47.500       | 35.000        | 35.000       | 40.000  | 35.000 | 45.000 | 30.000        | 30.000       | 37.188 |
| Agustus   | 47.500       | 35.000        | 35.000       | 40.000  | 35.000 | 45.000 | 30.000        | 30.000       | 37.188 |
| September | 47.500       | 35.000        | 35.000       | 40.000  | 35.000 | 45.000 | 30.000        | 30.000       | 37.188 |
| Oktober   | 45.000       | 35.000        | 35.000       | 40.000  | 35.000 | 45.000 | 30.000        | 30.000       | 36.875 |
| Nopember  | 47.500       | 35.000        | 35.000       | 40.000  | 35.000 | 45.000 | 30.000        | 30.000       | 37.188 |
| Desember  | 47.500       | 35.000        | 35.000       | 40.000  | 35.000 | 45.000 | 30.000        | 30.000       | 37.188 |
| Rata-rata | 47.292       | 35.000        | 34.583       | 40.000  | 35.000 | 45.000 | 30.000        | 30.000       | 37.109 |

Tabel 2.7.2

## Harga Konsumen Perdesaan Kelompok Kesehatan, 2012

## Tarif Dokter Tanpa Obat (Rp/Pasien)

| Bulan     | Lombok Barat | Lombok Tengah | Lombok Timur | Sumbawa | Dompu  | Bima | Sumbawa Barat | Lombok Utara | NTB    |
|-----------|--------------|---------------|--------------|---------|--------|------|---------------|--------------|--------|
| (1)       | (2)          | (3)           | (4)          | (5)     | (6)    | (7)  | (8)           | (9)          | (10)   |
| Januari   | 20.000       | 23.000        | -            | -       | 20.000 | -    | 25.000        | 15.000       | 20.600 |
| Februari  | 20.000       | 23.000        | -            | -       | 20.000 | -    | 25.000        | 15.000       | 20.600 |
| Maret     | 20.000       | 23.000        | -            | -       | 20.000 | -    | 25.000        | 15.000       | 20.600 |
| April     | 20.000       | 23.000        | -            | -       | 20.000 | -    | 25.000        | 15.000       | 20.600 |
| Mei       | 20.000       | 23.000        | -            | -       | 20.000 | -    | 25.000        | 15.000       | 20.600 |
| Juni      | 20.000       | 23.000        | -            | -       | 20.000 | -    | 25.000        | 15.000       | 20.600 |
| Juli      | 20.000       | 23.000        | -            | -       | 20.000 | -    | 25.000        | 15.000       | 20.600 |
| Agustus   | 20.000       | 23.000        | -            | -       | 20.000 | -    | 25.000        | 15.000       | 20.600 |
| September | 20.000       | 23.000        | -            | -       | 20.000 | -    | 25.000        | 15.000       | 20.600 |
| Oktober   | 20.000       | 23.000        | -            | -       | 20.000 | -    | 25.000        | 15.000       | 20.600 |
| Nopember  | 20.000       | 23.000        | -            | -       | 20.000 | -    | 25.000        | 15.000       | 20.600 |
| Desember  | 20.000       | 23.000        | -            | -       | 20.000 | -    | 25.000        | 15.000       | 20.600 |
| Rata-rata | 20.000       | 23.000        | -            | -       | 20.000 | -    | 25.000        | 15.000       | 20.600 |

Tabel 2.7.3

## Harga Konsumen Perdesaan Kelompok Kesehatan, 2012

## Tarif Bidan (pemeriksaan Kandungan) dengan Obat (Rp/Pasien)

| Bulan     | Lombok Barat | Lombok Tengah | Lombok Timur | Sumbawa | Dompu | Bima   | Sumbawa Barat | Lombok Utara | NTB    |
|-----------|--------------|---------------|--------------|---------|-------|--------|---------------|--------------|--------|
| (1)       | (2)          | (3)           | (4)          | (5)     | (6)   | (7)    | (8)           | (9)          | (10)   |
| Januari   | 25.000       | 22.500        | 10.000       | 30.000  | -     | 23.333 | -             | 10.000       | 20.139 |
| Februari  | 25.000       | 22.500        | 10.000       | 30.000  | -     | 23.333 | -             | 10.000       | 20.139 |
| Maret     | 25.000       | 22.500        | 10.000       | 30.000  | -     | 23.333 | -             | 10.000       | 20.139 |
| April     | 25.000       | 22.500        | 10.000       | 30.000  | -     | 23.333 | -             | 10.000       | 20.139 |
| Mei       | 25.000       | 22.500        | 10.000       | 30.000  | -     | 23.333 | -             | 10.000       | 20.139 |
| Juni      | 25.000       | 22.500        | 10.000       | 30.000  | -     | 23.333 | -             | 10.000       | 20.139 |
| Juli      | 25.000       | 22.500        | 10.000       | 30.000  | -     | 23.333 | -             | 10.000       | 20.139 |
| Agustus   | 25.000       | 22.500        | 10.000       | 30.000  | -     | 23.333 | -             | 10.000       | 20.139 |
| September | 25.000       | 22.500        | 10.000       | 30.000  | -     | 23.333 | -             | 10.000       | 20.139 |
| Oktober   | 25.000       | 22.500        | 10.000       | 30.000  | -     | 23.333 | -             | 10.000       | 20.139 |
| Nopember  | 25.000       | 22.500        | 10.000       | 30.000  | -     | 23.333 | -             | 10.000       | 20.139 |
| Desember  | 25.000       | 22.500        | 10.000       | 30.000  | -     | 23.333 | -             | 10.000       | 20.139 |
| Rata-rata | 25.000       | 22.500        | 10.000       | 30.000  | -     | 23.333 | -             | 10.000       | 20.139 |

Tabel 2.7.4

## Harga Konsumen Perdesaan Kelompok Kesehatan, 2012

## Tarif Puskesmas dengan Obat (Rp/Pasien)

| Bulan     | Lombok Barat | Lombok Tengah | Lombok Timur | Sumbawa | Dompu | Bima  | Sumbawa Barat | Lombok Utara | NTB   |
|-----------|--------------|---------------|--------------|---------|-------|-------|---------------|--------------|-------|
| (1)       | (2)          | (3)           | (4)          | (5)     | (6)   | (7)   | (8)           | (9)          | (10)  |
| Januari   | 16.500       | 10.000        | 5.000        | 5.000   | -     | 5.000 | -             | 15.000       | 9.417 |
| Februari  | 16.500       | 10.000        | 5.000        | 5.000   | -     | 5.000 | -             | 15.000       | 9.417 |
| Maret     | 16.500       | 10.000        | 5.000        | 5.000   | -     | 5.000 | -             | 15.000       | 9.417 |
| April     | 16.500       | 10.000        | 5.000        | 5.000   | -     | 5.000 | -             | 15.000       | 9.417 |
| Mei       | 16.500       | 10.000        | 5.000        | 5.000   | -     | 5.000 | -             | 15.000       | 9.417 |
| Juni      | 16.500       | 10.000        | 5.000        | 5.000   | -     | 5.000 | -             | 15.000       | 9.417 |
| Juli      | 16.500       | 10.000        | 5.000        | 5.000   | -     | 5.000 | -             | 15.000       | 9.417 |
| Agustus   | 16.500       | 10.000        | 5.000        | 5.000   | -     | 5.000 | -             | 15.000       | 9.417 |
| September | 16.500       | 10.000        | 5.000        | 5.000   | -     | 5.000 | -             | 15.000       | 9.417 |
| Oktober   | 16.500       | 10.000        | 5.000        | 5.000   | -     | 5.000 | -             | 15.000       | 9.417 |
| Nopember  | 16.500       | 10.000        | 5.000        | 5.000   | -     | 5.000 | -             | 15.000       | 9.417 |
| Desember  | 16.500       | 10.000        | 5.000        | 5.000   | -     | 5.000 | -             | 15.000       | 9.417 |
| Rata-rata | 16.500       | 10.000        | 5.000        | 5.000   | -     | 5.000 | -             | 15.000       | 9.417 |

Tabel 2.7.5

## Harga Konsumen Perdesaan Kelompok Kesehatan, 2012

## Tarif Mantri Kesehatan dengan Obat (Rp/Pasien)

| Bulan     | Lombok Barat | Lombok Tengah | Lombok Timur | Sumbawa | Dompu  | Bima   | Sumbawa Barat | Lombok Utara | NTB    |
|-----------|--------------|---------------|--------------|---------|--------|--------|---------------|--------------|--------|
| (1)       | (2)          | (3)           | (4)          | (5)     | (6)    | (7)    | (8)           | (9)          | (10)   |
| Januari   | 15.000       | 25.500        | 20.000       | -       | 25.000 | 30.000 | -             | -            | 23.100 |
| Februari  | 15.000       | 25.500        | 20.000       | -       | 25.000 | 30.000 | -             | -            | 23.100 |
| Maret     | 15.000       | 25.500        | 20.000       | -       | 25.000 | 30.000 | -             | -            | 23.100 |
| April     | 15.000       | 25.500        | 20.000       | -       | 25.000 | 30.000 | -             | -            | 23.100 |
| Mei       | 15.000       | 25.500        | 20.000       | -       | 25.000 | 30.000 | -             | -            | 23.100 |
| Juni      | 15.000       | 25.500        | 20.000       | -       | 25.000 | 30.000 | -             | -            | 23.100 |
| Juli      | 15.000       | 25.500        | 20.000       | -       | 25.000 | 30.000 | -             | -            | 23.100 |
| Agustus   | 15.000       | 25.500        | 20.000       | -       | 25.000 | 30.000 | -             | -            | 23.100 |
| September | 15.000       | 25.500        | 20.000       | -       | 25.000 | 30.000 | -             | -            | 23.100 |
| Oktober   | 15.000       | 25.500        | 20.000       | -       | 25.000 | 30.000 | -             | -            | 23.100 |
| Nopember  | 15.000       | 25.500        | 20.000       | -       | 25.000 | 30.000 | -             | -            | 23.100 |
| Desember  | 15.000       | 25.500        | 20.000       | -       | 25.000 | 30.000 | -             | -            | 23.100 |
| Rata-rata | 15.000       | 25.500        | 20.000       | -       | 25.000 | 30.000 | -             | -            | 23.100 |

Tabel 2.7.6

## Harga Konsumen Perdesaan Kelompok Kesehatan, 2012

## Obat Sakit Kepala Paramex (Rp/Strip=4tablet)

| Bulan     | Lombok Barat | Lombok Tengah | Lombok Timur | Sumbawa | Dompu | Bima  | Sumbawa Barat | Lombok Utara | NTB   |
|-----------|--------------|---------------|--------------|---------|-------|-------|---------------|--------------|-------|
| (1)       | (2)          | (3)           | (4)          | (5)     | (6)   | (7)   | (8)           | (9)          | (10)  |
| Januari   | 2.000        | -             | 2.250        | 2.000   | 2.000 | 3.000 | 2.000         | 1.500        | 2.107 |
| Februari  | 2.000        | -             | 2.250        | 2.000   | 2.000 | 3.000 | 2.000         | 1.700        | 2.136 |
| Maret     | 2.000        | -             | 2.250        | 2.000   | 2.000 | 3.000 | 2.000         | 1.700        | 2.136 |
| April     | 2.000        | -             | 2.250        | 2.000   | 2.000 | 3.000 | 2.000         | 1.700        | 2.136 |
| Mei       | 2.000        | -             | 2.250        | 2.000   | 2.000 | 3.000 | 2.000         | 1.700        | 2.136 |
| Juni      | 2.000        | -             | 2.250        | 2.000   | 2.000 | 3.000 | 2.000         | 1.700        | 2.136 |
| Juli      | 2.000        | -             | 2.250        | 2.000   | 2.500 | 3.000 | 2.000         | 1.700        | 2.207 |
| Agustus   | 2.000        | -             | 2.250        | 2.000   | 2.500 | 3.000 | 2.000         | 1.700        | 2.207 |
| September | 2.000        | -             | 2.250        | 2.000   | 2.500 | 3.000 | 2.000         | 1.700        | 2.207 |
| Oktober   | 2.000        | -             | 2.250        | 2.000   | 2.500 | 3.000 | 2.000         | 1.700        | 2.207 |
| Nopember  | 2.000        | -             | 2.250        | 2.000   | 2.500 | 3.000 | 2.000         | 1.700        | 2.207 |
| Desember  | 2.000        | -             | 2.250        | 2.000   | 2.500 | 3.000 | 2.000         | 1.700        | 2.207 |
| Rata-rata | 2.000        | -             | 2.250        | 2.000   | 2.250 | 3.000 | 2.000         | 1.683        | 2.169 |

Tabel 2.7.7

## Harga Konsumen Perdesaan Kelompok Kesehatan, 2012

## Obat Sakit Perut Diapet (Rp/Strip=4tablet)

| Bulan     | Lombok Barat | Lombok Tengah | Lombok Timur | Sumbawa | Dompu | Bima  | Sumbawa Barat | Lombok Utara | NTB   |
|-----------|--------------|---------------|--------------|---------|-------|-------|---------------|--------------|-------|
| (1)       | (2)          | (3)           | (4)          | (5)     | (6)   | (7)   | (8)           | (9)          | (10)  |
| Januari   | 1.250        | 1.000         | 2.000        | 3.000   | 2.500 | 2.500 | 2.000         | 1.500        | 1.969 |
| Februari  | 1.250        | 1.000         | 2.000        | 3.000   | 2.500 | 2.500 | 2.000         | 1.500        | 1.969 |
| Maret     | 1.500        | 1.000         | 2.000        | 3.000   | 2.500 | 2.500 | 2.000         | 1.500        | 2.000 |
| April     | 1.250        | 1.000         | 2.000        | 3.000   | 2.500 | 2.000 | 2.000         | 1.500        | 1.906 |
| Mei       | 1.500        | 1.000         | 2.000        | 3.000   | 2.500 | 2.000 | 2.000         | 1.500        | 1.938 |
| Juni      | 1.500        | 1.000         | 2.000        | 3.000   | 2.500 | 2.500 | 2.000         | 1.500        | 2.000 |
| Juli      | 1.500        | 1.000         | 2.000        | 3.000   | 2.500 | 2.000 | 2.000         | 1.500        | 1.938 |
| Agustus   | 1.500        | 1.000         | 2.000        | 3.000   | 2.500 | 2.000 | 2.000         | 1.500        | 1.938 |
| September | 1.500        | 1.000         | 2.000        | 3.000   | 2.500 | 2.000 | 2.000         | 1.500        | 1.938 |
| Oktober   | 1.750        | 1.000         | 2.000        | 3.000   | 2.500 | 2.000 | 2.000         | 1.500        | 1.969 |
| Nopember  | 1.750        | 1.000         | 2.000        | 3.000   | 2.500 | 2.000 | 2.000         | 1.500        | 1.969 |
| Desember  | 1.750        | 1.000         | 2.000        | 3.000   | 2.500 | 2.000 | 2.000         | 1.500        | 1.969 |
| Rata-rata | 1.500        | 1.000         | 2.000        | 3.000   | 2.500 | 2.167 | 2.000         | 1.500        | 1.958 |

Tabel 2.7.8

## Harga Konsumen Perdesaan Kelompok Kesehatan, 2012

## Obat Batuk Konidin (Rp/Strip=4tablet)

| Bulan     | Lombok Barat | Lombok Tengah | Lombok Timur | Sumbawa | Dompu | Bima  | Sumbawa Barat | Lombok Utara | NTB   |
|-----------|--------------|---------------|--------------|---------|-------|-------|---------------|--------------|-------|
| (1)       | (2)          | (3)           | (4)          | (5)     | (6)   | (7)   | (8)           | (9)          | (10)  |
| Januari   | 1.750        | -             | 1.500        | 2.000   | 2.500 | 2.000 | 2.000         | -            | 1.958 |
| Februari  | 1.750        | -             | 1.500        | 2.000   | 2.500 | 2.000 | 2.000         | -            | 1.958 |
| Maret     | 1.750        | -             | 1.500        | 2.000   | 2.500 | 2.000 | 2.000         | -            | 1.958 |
| April     | 1.750        | -             | 1.500        | 2.000   | 2.500 | 2.000 | 2.000         | -            | 1.958 |
| Mei       | 1.750        | -             | 1.500        | 2.000   | 2.500 | 2.000 | 2.000         | -            | 1.958 |
| Juni      | 1.750        | -             | 1.500        | 2.000   | 2.500 | 2.000 | 2.000         | -            | 1.958 |
| Juli      | 1.750        | -             | 1.500        | 2.000   | 2.500 | 2.000 | 2.000         | -            | 1.958 |
| Agustus   | 1.750        | -             | 1.500        | 2.000   | 2.500 | 2.000 | 2.000         | -            | 1.958 |
| September | 1.750        | -             | 1.500        | 2.000   | 2.500 | 2.000 | 2.000         | -            | 1.958 |
| Oktober   | 1.750        | -             | 1.500        | 2.000   | 2.500 | 2.000 | 2.000         | -            | 1.958 |
| Nopember  | 1.750        | -             | 1.500        | 2.000   | 2.500 | 2.000 | 2.000         | -            | 1.958 |
| Desember  | 1.750        | -             | 1.500        | 2.000   | 2.500 | 2.000 | 2.000         | -            | 1.958 |
| Rata-rata | 1.750        | -             | 1.500        | 2.000   | 2.500 | 2.000 | 2.000         | -            | 1.958 |

Tabel 2.7.9

## Harga Konsumen Perdesaan Kelompok Kesehatan, 2012

## Obat Penurun Panas Inzana (Rp/Strip=4tablet)

| Bulan     | Lombok Barat | Lombok Tengah | Lombok Timur | Sumbawa | Dompu | Bima  | Sumbawa Barat | Lombok Utara | NTB   |
|-----------|--------------|---------------|--------------|---------|-------|-------|---------------|--------------|-------|
| (1)       | (2)          | (3)           | (4)          | (5)     | (6)   | (7)   | (8)           | (9)          | (10)  |
| Januari   | 2.000        | 2.000         | 1.500        | 2.000   | 2.000 | 2.000 | 2.000         | -            | 1.929 |
| Februari  | 2.000        | 2.000         | 1.500        | 2.000   | 2.000 | 2.000 | 2.000         | -            | 1.929 |
| Maret     | 2.000        | 2.000         | 1.500        | 2.000   | 2.000 | 2.000 | 2.000         | -            | 1.929 |
| April     | 2.000        | 2.000         | 1.500        | 2.000   | 2.000 | 2.000 | 2.000         | -            | 1.929 |
| Mei       | 2.000        | 2.000         | 1.500        | 2.000   | 2.000 | 2.000 | 2.000         | -            | 1.929 |
| Juni      | 2.000        | 2.000         | 1.500        | 2.000   | 2.000 | 2.000 | 2.000         | -            | 1.929 |
| Juli      | 2.000        | 2.000         | 1.500        | 2.000   | 2.000 | 2.000 | 2.000         | -            | 1.929 |
| Agustus   | 2.000        | 2.000         | 1.500        | 2.000   | 2.000 | 2.000 | 2.000         | -            | 1.929 |
| September | 2.000        | 2.000         | 1.500        | 2.000   | 2.000 | 2.000 | 2.000         | -            | 1.929 |
| Oktober   | 2.000        | 2.000         | 1.500        | 2.000   | 2.000 | 2.000 | 2.000         | -            | 1.929 |
| Nopember  | 2.000        | 2.000         | 1.500        | 2.000   | 2.000 | 2.000 | 2.000         | -            | 1.929 |
| Desember  | 2.000        | 2.000         | 1.500        | 2.000   | 2.000 | 2.000 | 2.000         | -            | 1.929 |
| Rata-rata | 2.000        | 2.000         | 1.500        | 2.000   | 2.000 | 2.000 | 2.000         | -            | 1.929 |

Tabel 2.7.10

## Harga Konsumen Perdesaan Kelompok Kesehatan, 2012

## Obat Flu(Rp/Strip=4tablet)

| Bulan     | Lombok Barat | Lombok Tengah | Lombok Timur | Sumbawa | Dompu | Bima  | Sumbawa Barat | Lombok Utara | NTB   |
|-----------|--------------|---------------|--------------|---------|-------|-------|---------------|--------------|-------|
| (1)       | (2)          | (3)           | (4)          | (5)     | (6)   | (7)   | (8)           | (9)          | (10)  |
| Januari   | 2.250        | 3.000         | 2.250        | 2.500   | 3.500 | 4.500 | 2.000         | 1.500        | 2.688 |
| Februari  | 2.250        | 3.000         | 2.250        | 2.500   | 3.500 | 4.500 | 2.000         | 1.500        | 2.688 |
| Maret     | 2.250        | 3.000         | 2.250        | 2.000   | 3.500 | 4.500 | 2.000         | 1.500        | 2.625 |
| April     | 2.250        | 3.000         | 2.250        | 2.000   | 3.500 | 4.500 | 2.000         | 1.500        | 2.625 |
| Mei       | 2.250        | 3.000         | 2.250        | 2.000   | 3.500 | 4.500 | 2.000         | 1.500        | 2.625 |
| Juni      | 2.250        | 3.000         | 2.250        | 2.000   | 3.500 | 4.500 | 2.000         | 1.500        | 2.625 |
| Juli      | 2.500        | 3.000         | 2.250        | 2.000   | 3.000 | 4.500 | 2.000         | 1.500        | 2.594 |
| Agustus   | 2.250        | 3.000         | 2.250        | 2.000   | 3.000 | 4.500 | 2.000         | 1.500        | 2.563 |
| September | 2.500        | 3.000         | 2.250        | 2.000   | 3.000 | 4.500 | 2.000         | 1.500        | 2.594 |
| Oktober   | 2.500        | 3.000         | 2.250        | 2.000   | 3.000 | 4.500 | 2.000         | 1.500        | 2.594 |
| Nopember  | 2.250        | 3.000         | 2.250        | 2.000   | 3.000 | 4.500 | 2.000         | 1.500        | 2.563 |
| Desember  | 2.250        | 3.000         | 2.250        | 2.000   | 3.000 | 4.500 | 2.000         | 1.500        | 2.563 |
| Rata-rata | 2.313        | 3.000         | 2.250        | 2.083   | 3.250 | 4.500 | 2.000         | 1.500        | 2.612 |

Tabel 2.7.11

## Harga Konsumen Perdesaan Kelompok Kesehatan, 2012

## Obat Sakit Maag (Rp/Strip=10 tablet)

| Bulan     | Lombok Barat | Lombok Tengah | Lombok Timur | Sumbawa | Dompu | Bima  | Sumbawa Barat | Lombok Utara | NTB   |
|-----------|--------------|---------------|--------------|---------|-------|-------|---------------|--------------|-------|
| (1)       | (2)          | (3)           | (4)          | (5)     | (6)   | (7)   | (8)           | (9)          | (10)  |
| Januari   | 4.500        | -             | -            | 4.000   | 9.000 | 5.000 | 5.000         | -            | 5.500 |
| Februari  | 4.500        | -             | -            | 4.000   | 9.000 | 5.000 | 5.000         | -            | 5.500 |
| Maret     | 4.500        | -             | -            | 4.000   | 9.000 | 5.000 | 5.000         | -            | 5.500 |
| April     | 4.500        | -             | -            | 4.000   | 9.000 | 5.000 | 5.000         | -            | 5.500 |
| Mei       | 4.500        | -             | -            | 4.000   | 9.000 | 5.000 | 5.000         | -            | 5.500 |
| Juni      | 4.500        | -             | -            | 4.000   | 9.000 | 5.000 | 5.000         | -            | 5.500 |
| Juli      | 4.500        | -             | -            | 4.000   | 9.000 | 5.000 | 5.000         | -            | 5.500 |
| Agustus   | 4.500        | -             | -            | 4.000   | 9.000 | 5.000 | 5.000         | -            | 5.500 |
| September | 4.500        | -             | -            | 4.000   | 7.000 | 5.000 | 5.000         | -            | 5.100 |
| Oktober   | 4.500        | -             | -            | 4.000   | 7.000 | 5.000 | 5.000         | -            | 5.100 |
| Nopember  | 4.500        | -             | -            | 4.000   | 7.000 | 5.000 | 5.000         | -            | 5.100 |
| Desember  | 4.500        | -             | -            | 4.000   | 7.000 | 5.000 | 5.000         | -            | 5.100 |
| Rata-rata | 4.500        | -             | -            | 4.000   | 8.333 | 5.000 | 5.000         | -            | 5.367 |

Tabel 2.7.12

## Harga Konsumen Perdesaan Kelompok Kesehatan, 2012

## Obat Gosok Balsem (Rp/Tube)

| Bulan     | Lombok Barat | Lombok Tengah | Lombok Timur | Sumbawa | Dompu | Bima  | Sumbawa Barat | Lombok Utara | NTB   |
|-----------|--------------|---------------|--------------|---------|-------|-------|---------------|--------------|-------|
| (1)       | (2)          | (3)           | (4)          | (5)     | (6)   | (7)   | (8)           | (9)          | (10)  |
| Januari   | 2.825        | 3.500         | 7.100        | 12.000  | 5.000 | 6.000 | 5.000         | -            | 5.918 |
| Februari  | 2.825        | 3.500         | 7.100        | 12.500  | 5.000 | 6.000 | 5.000         | -            | 5.989 |
| Maret     | 2.825        | 3.500         | 7.100        | 12.500  | 5.000 | 6.000 | 5.000         | -            | 5.989 |
| April     | 2.825        | 3.500         | 7.100        | 12.500  | 5.000 | 6.000 | 5.000         | -            | 5.989 |
| Mei       | 2.825        | 3.500         | 7.100        | 12.500  | 5.000 | 6.000 | 5.000         | -            | 5.989 |
| Juni      | 2.825        | 3.500         | 7.100        | 12.500  | 5.000 | 6.500 | 5.000         | -            | 6.061 |
| Juli      | 2.825        | 3.500         | 7.100        | 12.500  | 5.000 | 6.500 | 5.000         | -            | 6.061 |
| Agustus   | 2.825        | 3.500         | 7.100        | 12.500  | 6.000 | 6.500 | 5.000         | -            | 6.204 |
| September | 2.825        | 3.500         | 7.100        | 12.500  | 6.000 | 6.500 | 5.000         | -            | 6.204 |
| Oktober   | 2.825        | 3.500         | 7.100        | 12.500  | 6.000 | 6.500 | 5.000         | -            | 6.204 |
| Nopember  | 2.825        | 3.500         | 7.100        | 13.500  | 6.000 | 6.500 | 5.000         | -            | 6.346 |
| Desember  | 2.825        | 3.500         | 7.100        | 13.500  | 6.000 | 6.500 | 5.000         | -            | 6.346 |
| Rata-rata | 2.825        | 3.500         | 7.100        | 12.625  | 5.417 | 6.292 | 5.000         | -            | 6.108 |

Tabel 2.7.13

## Harga Konsumen Perdesaan Kelompok Kesehatan, 2012

## Pasta Gigi Pepsodent (Rp/Tube)

| Bulan     | Lombok Barat | Lombok Tengah | Lombok Timur | Sumbawa | Dompu | Bima  | Sumbawa Barat | Lombok Utara | NTB   |
|-----------|--------------|---------------|--------------|---------|-------|-------|---------------|--------------|-------|
| (1)       | (2)          | (3)           | (4)          | (5)     | (6)   | (7)   | (8)           | (9)          | (10)  |
| Januari   | 2.750        | 3.500         | 3.250        | 3.500   | 3.500 | 3.500 | 3.500         | 2.500        | 3.250 |
| Februari  | 2.750        | 3.500         | 3.250        | 3.500   | 3.500 | 3.500 | 3.500         | 3.000        | 3.313 |
| Maret     | 2.750        | 3.500         | 3.250        | 3.500   | 3.500 | 3.500 | 3.500         | 3.000        | 3.313 |
| April     | 2.750        | 3.500         | 3.250        | 3.500   | 3.500 | 3.500 | 3.500         | 3.000        | 3.313 |
| Mei       | 2.750        | 3.500         | 3.250        | 3.500   | 3.500 | 3.500 | 3.500         | 3.000        | 3.313 |
| Juni      | 2.750        | 3.650         | 3.250        | 4.000   | 3.500 | 3.500 | 3.500         | 3.000        | 3.394 |
| Juli      | 2.750        | 3.650         | 3.250        | 4.000   | 3.500 | 3.750 | 3.500         | 3.000        | 3.425 |
| Agustus   | 2.750        | 3.600         | 3.250        | 4.000   | 3.500 | 3.750 | 3.500         | 3.000        | 3.419 |
| September | 2.750        | 3.500         | 3.250        | 4.000   | 3.500 | 3.750 | 3.500         | 3.000        | 3.406 |
| Oktober   | 2.750        | 3.500         | 3.250        | 3.500   | 3.500 | 3.750 | 3.500         | 3.000        | 3.344 |
| Nopember  | 2.750        | 3.500         | 3.250        | 3.500   | 3.500 | 3.750 | 3.500         | 3.000        | 3.344 |
| Desember  | 2.750        | 3.500         | 3.250        | 3.500   | 3.500 | 3.750 | 3.500         | 3.000        | 3.344 |
| Rata-rata | 2.750        | 3.533         | 3.250        | 3.667   | 3.500 | 3.625 | 3.500         | 2.958        | 3.348 |

Tabel 2.7.14

## Harga Konsumen Perdesaan Kelompok Kesehatan, 2012

## Sabun Mandi Lifeboy (Rp/90gr)

| Bulan     | Lombok Barat | Lombok Tengah | Lombok Timur | Sumbawa | Dompu | Bima  | Sumbawa Barat | Lombok Utara | NTB   |
|-----------|--------------|---------------|--------------|---------|-------|-------|---------------|--------------|-------|
| (1)       | (2)          | (3)           | (4)          | (5)     | (6)   | (7)   | (8)           | (9)          | (10)  |
| Januari   | 2.150        | 2.000         | 2.400        | 2.500   | 2.500 | 2.500 | 2.250         | 2.000        | 2.288 |
| Februari  | 2.150        | 2.250         | 2.400        | 2.500   | 2.500 | 2.500 | 2.250         | 2.000        | 2.319 |
| Maret     | 2.150        | 2.250         | 2.400        | 2.500   | 2.500 | 2.500 | 2.250         | 2.000        | 2.319 |
| April     | 2.150        | 2.250         | 2.400        | 2.500   | 2.500 | 2.375 | 2.250         | 2.000        | 2.303 |
| Mei       | 2.150        | 2.250         | 2.400        | 3.000   | 2.500 | 2.500 | 2.250         | 2.000        | 2.381 |
| Juni      | 2.150        | 2.500         | 2.400        | 3.000   | 2.500 | 2.500 | 2.250         | 2.000        | 2.413 |
| Juli      | 2.150        | 2.500         | 2.400        | 3.000   | 2.500 | 2.500 | 2.250         | 2.000        | 2.413 |
| Agustus   | 2.150        | 2.500         | 2.400        | 3.000   | 2.500 | 2.500 | 2.250         | 2.000        | 2.413 |
| September | 2.150        | 2.500         | 2.400        | 3.000   | 2.500 | 2.500 | 2.250         | 2.000        | 2.413 |
| Oktober   | 2.150        | 2.500         | 2.400        | 3.000   | 2.500 | 2.500 | 2.250         | 2.000        | 2.413 |
| Nopember  | 2.150        | 2.500         | 2.400        | 3.000   | 2.500 | 2.500 | 2.250         | 2.000        | 2.413 |
| Desember  | 2.150        | 2.500         | 2.400        | 3.000   | 2.500 | 2.500 | 2.250         | 2.000        | 2.413 |
| Rata-rata | 2.150        | 2.375         | 2.400        | 2.833   | 2.500 | 2.490 | 2.250         | 2.000        | 2.375 |

Tabel 2.7.15

## Harga Konsumen Perdesaan Kelompok Kesehatan, 2012

## Bedak (Rp/Bks Plastik)

| Bulan     | Lombok Barat | Lombok Tengah | Lombok Timur | Sumbawa | Dompu | Bima  | Sumbawa Barat | Lombok Utara | NTB   |
|-----------|--------------|---------------|--------------|---------|-------|-------|---------------|--------------|-------|
| (1)       | (2)          | (3)           | (4)          | (5)     | (6)   | (7)   | (8)           | (9)          | (10)  |
| Januari   | -            | 1.500         | 1.000        | 1.000   | 1.500 | 2.000 | 1.000         | 1.000        | 1.286 |
| Februari  | -            | 1.500         | 1.000        | 1.000   | 1.500 | 1.750 | 1.000         | 1.000        | 1.250 |
| Maret     | -            | 1.500         | 1.000        | 1.000   | 1.500 | 1.750 | 1.000         | 1.000        | 1.250 |
| April     | -            | 1.500         | 1.000        | 1.000   | 1.500 | 1.750 | 1.000         | 1.000        | 1.250 |
| Mei       | -            | 1.500         | 1.000        | 1.000   | 1.500 | 1.500 | 1.000         | 1.000        | 1.214 |
| Juni      | -            | 1.500         | 1.000        | 1.000   | 1.500 | 2.000 | 1.000         | 1.000        | 1.286 |
| Juli      | -            | 1.500         | 1.000        | 1.000   | 1.500 | 1.500 | 1.000         | 1.000        | 1.214 |
| Agustus   | -            | 1.500         | 1.000        | 1.000   | 1.500 | 1.500 | 1.000         | 1.000        | 1.214 |
| September | -            | 1.500         | 1.000        | 1.000   | 1.500 | 1.500 | 1.000         | 1.000        | 1.214 |
| Oktober   | -            | 1.500         | 1.000        | 1.000   | 1.500 | 1.500 | 1.000         | 1.000        | 1.214 |
| Nopember  | -            | 1.500         | 1.000        | 1.000   | 1.500 | 1.500 | 1.000         | 1.000        | 1.214 |
| Desember  | -            | 1.500         | 1.000        | 1.000   | 1.500 | 1.500 | 1.000         | 1.000        | 1.214 |
| Rata-rata | -            | 1.500         | 1.000        | 1.000   | 1.500 | 1.646 | 1.000         | 1.000        | 1.235 |

Tabel 2.7.16

## Harga Konsumen Perdesaan Kelompok Kesehatan, 2012

## Minyak Rambut Brisk (Rp/Buah)

| Bulan     | Lombok Barat | Lombok Tengah | Lombok Timur | Sumbawa | Dompu  | Bima  | Sumbawa Barat | Lombok Utara | NTB   |
|-----------|--------------|---------------|--------------|---------|--------|-------|---------------|--------------|-------|
| (1)       | (2)          | (3)           | (4)          | (5)     | (6)    | (7)   | (8)           | (9)          | (10)  |
| Januari   | -            | 6.000         | 5.500        | -       | 14.500 | 7.500 | 7.500         | 3.500        | 7.417 |
| Februari  | -            | 6.000         | 5.500        | -       | 14.500 | 7.500 | 7.500         | 3.500        | 7.417 |
| Maret     | -            | 6.000         | 5.500        | -       | 14.500 | 7.500 | 7.500         | 3.500        | 7.417 |
| April     | -            | 6.000         | 5.500        | -       | 14.500 | 7.500 | 7.500         | 3.500        | 7.417 |
| Mei       | -            | 6.000         | 5.500        | -       | 14.500 | 7.500 | 7.500         | 3.500        | 7.417 |
| Juni      | -            | 6.000         | 5.500        | -       | 14.500 | 7.500 | 7.500         | 3.500        | 7.417 |
| Juli      | -            | 6.000         | 5.500        | -       | 15.000 | 7.500 | 7.500         | 3.500        | 7.500 |
| Agustus   | -            | 6.000         | 5.500        | -       | 15.000 | 7.500 | 7.500         | 3.500        | 7.500 |
| September | -            | 6.000         | 5.500        | -       | 15.000 | 7.500 | 7.500         | 3.500        | 7.500 |
| Oktober   | -            | 6.000         | 5.500        | -       | 15.000 | 7.500 | 7.500         | 3.500        | 7.500 |
| Nopember  | -            | 6.000         | 5.500        | -       | 15.000 | 7.500 | 7.500         | 3.500        | 7.500 |
| Desember  | -            | 6.000         | 5.500        | -       | 15.000 | 7.500 | 7.500         | 3.500        | 7.500 |
| Rata-rata | -            | 6.000         | 5.500        | -       | 14.750 | 7.500 | 7.500         | 3.500        | 7.458 |

Tabel 2.7.17

## Harga Konsumen Perdesaan Kelompok Kesehatan, 2012

## Parfum (Rp/Botol)

| Bulan     | Lombok Barat | Lombok Tengah | Lombok Timur | Sumbawa | Dompu | Bima | Sumbawa Barat | Lombok Utara | NTB    |
|-----------|--------------|---------------|--------------|---------|-------|------|---------------|--------------|--------|
| (1)       | (2)          | (3)           | (4)          | (5)     | (6)   | (7)  | (8)           | (9)          | (10)   |
| Januari   | -            | 28.250        | 12.000       | 12.667  | 6.000 | -    | 12.500        | 17.000       | 14.736 |
| Februari  | -            | 28.250        | 12.000       | 13.333  | 6.000 | -    | 12.500        | 17.000       | 14.847 |
| Maret     | -            | 28.250        | 12.000       | 13.333  | 6.000 | -    | 12.500        | 17.000       | 14.847 |
| April     | -            | 28.250        | 12.000       | 12.667  | 6.000 | -    | 12.500        | 17.000       | 14.736 |
| Mei       | -            | 28.250        | 12.000       | 12.667  | 6.000 | -    | 12.500        | 17.000       | 14.736 |
| Juni      | -            | 28.250        | 12.000       | 13.667  | 6.000 | -    | 12.500        | 17.000       | 14.903 |
| Juli      | -            | 30.000        | 12.000       | 13.667  | 6.000 | -    | 12.500        | 17.000       | 15.194 |
| Agustus   | -            | 30.000        | 12.000       | 13.667  | 6.000 | -    | 12.500        | 17.000       | 15.194 |
| September | -            | 30.000        | 12.000       | 13.667  | 6.000 | -    | 12.500        | 17.000       | 15.194 |
| Oktober   | -            | 30.000        | 12.000       | 13.667  | 6.000 | -    | 12.500        | 17.000       | 15.194 |
| Nopember  | -            | 30.000        | 12.000       | 13.667  | 6.000 | -    | 12.500        | 17.000       | 15.194 |
| Desember  | -            | 30.000        | 12.000       | 13.667  | 6.000 | -    | 12.500        | 17.000       | 15.194 |
| Rata-rata | -            | 29.125        | 12.000       | 13.361  | 6.000 | -    | 12.500        | 17.000       | 14.998 |

Tabel 2.7.18

## Harga Konsumen Perdesaan Kelompok Kesehatan, 2012

## Hand Body Lotion (Rp/120 ml)

| Bulan     | Lombok Barat | Lombok Tengah | Lombok Timur | Sumbawa | Dompu | Bima  | Sumbawa Barat | Lombok Utara | NTB   |
|-----------|--------------|---------------|--------------|---------|-------|-------|---------------|--------------|-------|
| (1)       | (2)          | (3)           | (4)          | (5)     | (6)   | (7)   | (8)           | (9)          | (10)  |
| Januari   | 7.500        | 6.250         | 6.500        | -       | 8.333 | 6.750 | 6.000         | 4.000        | 6.476 |
| Februari  | 7.750        | 6.250         | 6.500        | -       | 8.333 | 6.750 | 6.000         | 4.000        | 6.512 |
| Maret     | 7.500        | 6.250         | 6.500        | -       | 8.333 | 6.750 | 6.000         | 4.000        | 6.476 |
| April     | 7.750        | 6.250         | 6.500        | -       | 8.333 | 6.750 | 6.000         | 4.000        | 6.512 |
| Mei       | 7.750        | 6.250         | 6.500        | -       | 8.333 | 6.750 | 6.000         | 4.000        | 6.512 |
| Juni      | 7.750        | 6.250         | 6.500        | -       | 8.333 | 6.750 | 6.000         | 4.000        | 6.512 |
| Juli      | 7.750        | 6.250         | 6.500        | -       | 8.333 | 6.750 | 6.000         | 4.000        | 6.512 |
| Agustus   | 7.750        | 6.250         | 6.500        | -       | 8.333 | 6.750 | 6.000         | 4.000        | 6.512 |
| September | 7.750        | 6.250         | 6.500        | -       | 8.333 | 6.750 | 6.000         | 4.000        | 6.512 |
| Oktober   | 7.750        | 6.250         | 6.500        | -       | 8.333 | 6.750 | 6.000         | 4.000        | 6.512 |
| Nopember  | 7.750        | 6.250         | 6.500        | -       | 8.333 | 6.750 | 6.000         | 4.000        | 6.512 |
| Desember  | 7.750        | 6.250         | 6.500        | -       | 8.333 | 6.750 | 6.000         | 4.000        | 6.512 |
| Rata-rata | 7.708        | 6.250         | 6.500        | -       | 8.333 | 6.750 | 6.000         | 4.000        | 6.506 |

Tabel 2.7.19

## Harga Konsumen Perdesaan Kelompok Kesehatan, 2012

## Lipstik (Rp/Buah)

| Bulan     | Lombok Barat | Lombok Tengah | Lombok Timur | Sumbawa | Dompu | Bima   | Sumbawa Barat | Lombok Utara | NTB    |
|-----------|--------------|---------------|--------------|---------|-------|--------|---------------|--------------|--------|
| (1)       | (2)          | (3)           | (4)          | (5)     | (6)   | (7)    | (8)           | (9)          | (10)   |
| Januari   | 17.500       | 9.750         | -            | 3.500   | 7.500 | 25.000 | -             | 8.750        | 12.000 |
| Februari  | 17.500       | 9.750         | -            | 3.500   | 7.500 | 25.000 | -             | 8.750        | 12.000 |
| Maret     | 17.500       | 9.750         | -            | 3.500   | 7.500 | 25.000 | -             | 8.750        | 12.000 |
| April     | 17.500       | 9.750         | -            | 3.500   | 7.500 | 25.000 | -             | 8.750        | 12.000 |
| Mei       | 17.500       | 9.750         | -            | 3.500   | 7.500 | 25.000 | -             | 8.750        | 12.000 |
| Juni      | 17.500       | 9.750         | -            | 3.500   | 7.500 | 25.000 | -             | 8.750        | 12.000 |
| Juli      | 17.500       | 9.750         | -            | 3.500   | 7.500 | 25.000 | -             | 8.750        | 12.000 |
| Agustus   | 17.500       | 9.750         | -            | 3.500   | 7.500 | 25.000 | -             | 8.750        | 12.000 |
| September | 17.500       | 9.750         | -            | 3.500   | 7.500 | 25.000 | -             | 8.750        | 12.000 |
| Oktober   | 17.500       | 9.750         | -            | 3.500   | 7.500 | 25.000 | -             | 8.750        | 12.000 |
| Nopember  | 17.500       | 9.750         | -            | 3.500   | 7.500 | 25.000 | -             | 8.750        | 12.000 |
| Desember  | 17.500       | 9.750         | -            | 3.500   | 7.500 | 25.000 | -             | 8.750        | 12.000 |
| Rata-rata | 17.500       | 9.750         | -            | 3.500   | 7.500 | 25.000 | -             | 8.750        | 12.000 |

Tabel 2.7.20

## Harga Konsumen Perdesaan Kelompok Kesehatan, 2012

## Shampo Sunsilk (Rp/100 ml)

| Bulan     | Lombok Barat | Lombok Tengah | Lombok Timur | Sumbawa | Dompu | Bima  | Sumbawa Barat | Lombok Utara | NTB   |
|-----------|--------------|---------------|--------------|---------|-------|-------|---------------|--------------|-------|
| (1)       | (2)          | (3)           | (4)          | (5)     | (6)   | (7)   | (8)           | (9)          | (10)  |
| Januari   | 6.000        | 6.000         | 7.150        | -       | 7.000 | 8.250 | 9.000         | 7.000        | 7.200 |
| Februari  | 6.000        | 6.000         | 7.150        | -       | 7.000 | 8.250 | 9.000         | 7.000        | 7.200 |
| Maret     | 6.000        | 6.000         | 7.150        | -       | 7.000 | 8.250 | 9.000         | 7.000        | 7.200 |
| April     | 6.000        | 6.000         | 7.150        | -       | 7.000 | 8.250 | 9.000         | 7.000        | 7.200 |
| Mei       | 6.000        | 6.000         | 7.150        | -       | 7.000 | 8.250 | 9.000         | 7.000        | 7.200 |
| Juni      | 6.000        | 6.000         | 7.150        | -       | 7.000 | 9.250 | 9.000         | 7.000        | 7.343 |
| Juli      | 6.000        | 6.000         | 7.150        | -       | 7.000 | 9.250 | 9.000         | 7.000        | 7.343 |
| Agustus   | 6.000        | 6.000         | 7.150        | -       | 7.000 | 9.250 | 9.000         | 7.000        | 7.343 |
| September | 6.000        | 6.000         | 7.150        | -       | 7.000 | 9.250 | 9.000         | 7.000        | 7.343 |
| Oktober   | 6.000        | 6.000         | 7.150        | -       | 7.000 | 9.250 | 9.000         | 7.000        | 7.343 |
| Nopember  | 6.000        | 6.000         | 7.150        | -       | 7.000 | 9.250 | 9.000         | 7.000        | 7.343 |
| Desember  | 6.000        | 6.000         | 7.150        | -       | 7.000 | 9.250 | 9.000         | 7.000        | 7.343 |
| Rata-rata | 6.000        | 6.000         | 7.150        | -       | 7.000 | 8.833 | 9.000         | 7.000        | 7.283 |

Tabel 2.8.1

## Harga Konsumen Perdesaan Kelompok Barang-barang Pribadi, 2012

## Emas Perhiasan (Rp/gr)

| Bulan     | Lombok Barat | Lombok Tengah | Lombok Timur | Sumbawa | Dompu | Bima | Sumbawa Barat | Lombok Utara | NTB     |
|-----------|--------------|---------------|--------------|---------|-------|------|---------------|--------------|---------|
| (1)       | (2)          | (3)           | (4)          | (5)     | (6)   | (7)  | (8)           | (9)          | (10)    |
| Januari   | 437.500      | 337.550       | 450.000      | -       | -     | -    | 500.000       | 460.000      | 437.010 |
| Februari  | 437.500      | 400.000       | 480.000      | -       | -     | -    | 500.000       | 460.000      | 455.500 |
| Maret     | 445.000      | 446.150       | 480.000      | -       | -     | -    | 515.000       | 460.000      | 469.230 |
| April     | 442.500      | 444.150       | 480.000      | -       | -     | -    | 500.000       | 460.000      | 465.330 |
| Mei       | 440.000      | 444.150       | 480.000      | -       | -     | -    | 515.000       | 460.000      | 467.830 |
| Juni      | 442.500      | 444.150       | 460.000      | -       | -     | -    | 500.000       | 460.000      | 461.330 |
| Juli      | 445.000      | 450.800       | 460.000      | -       | -     | -    | 500.000       | 460.000      | 463.160 |
| Agustus   | 445.000      | 450.800       | 460.000      | -       | -     | -    | 500.000       | 460.000      | 463.160 |
| September | 445.000      | 450.800       | 460.000      | -       | -     | -    | 500.000       | 460.000      | 463.160 |
| Oktober   | 445.000      | 450.800       | 460.000      | -       | -     | -    | 510.000       | 460.000      | 465.160 |
| Nopember  | 445.000      | 450.800       | 460.000      | -       | -     | -    | 510.000       | 460.000      | 465.160 |
| Desember  | 475.000      | 450.800       | 460.000      | -       | -     | -    | 510.000       | 460.000      | 471.160 |
| Rata-rata | 445.417      | 435.079       | 465.833      | -       | -     | -    | 505.000       | 460.000      | 462.266 |

Tabel 2.8.2

## Harga Konsumen Perdesaan Kelompok Barang-barang Pribadi, 2012

## Benang Jahit (Rp/500 Yard)

| Bulan     | Lombok Barat | Lombok Tengah | Lombok Timur | Sumbawa | Dompu | Bima  | Sumbawa Barat | Lombok Utara | NTB   |
|-----------|--------------|---------------|--------------|---------|-------|-------|---------------|--------------|-------|
| (1)       | (2)          | (3)           | (4)          | (5)     | (6)   | (7)   | (8)           | (9)          | (10)  |
| Januari   | 1.500        | 2.500         | 1.200        | 1.000   | -     | 7.500 | -             | 1.000        | 2.450 |
| Februari  | 1.500        | 2.500         | 1.200        | 1.000   | -     | 7.500 | -             | 1.000        | 2.450 |
| Maret     | 1.500        | 2.500         | 1.200        | 1.000   | -     | 7.500 | -             | 1.000        | 2.450 |
| April     | 1.500        | 2.500         | 1.200        | 1.000   | -     | 7.500 | -             | 1.000        | 2.450 |
| Mei       | 1.500        | 2.500         | 1.200        | 1.000   | -     | 7.500 | -             | 1.000        | 2.450 |
| Juni      | 1.500        | 2.500         | 1.200        | 1.000   | -     | 7.500 | -             | 1.000        | 2.450 |
| Juli      | 1.500        | 2.500         | 1.200        | 1.000   | -     | 7.500 | -             | 1.000        | 2.450 |
| Agustus   | 1.500        | 2.500         | 1.200        | 1.000   | -     | 8.250 | -             | 1.000        | 2.575 |
| September | 1.500        | 2.500         | 1.200        | 1.000   | -     | 8.250 | -             | 1.000        | 2.575 |
| Oktober   | 1.500        | 2.500         | 1.200        | 1.000   | -     | 8.250 | -             | 1.000        | 2.575 |
| Nopember  | 1.500        | 2.500         | 1.200        | 1.000   | -     | 8.250 | -             | 1.000        | 2.575 |
| Desember  | 1.500        | 2.500         | 1.200        | 1.000   | -     | 8.250 | -             | 1.000        | 2.575 |
| Rata-rata | 1.500        | 2.500         | 1.200        | 1.000   | -     | 7.813 | -             | 1.000        | 2.502 |

Tabel 2.8.3

## Harga Konsumen Perdesaan Kelompok Barang-barang Pribadi, 2012

## Ongkos Jahit Pakaian Baju Anak (Rp/Helai)

| Bulan     | Lombok Barat | Lombok Tengah | Lombok Timur | Sumbawa | Dompu  | Bima | Sumbawa Barat | Lombok Utara | NTB    |
|-----------|--------------|---------------|--------------|---------|--------|------|---------------|--------------|--------|
| (1)       | (2)          | (3)           | (4)          | (5)     | (6)    | (7)  | (8)           | (9)          | (10)   |
| Januari   | 27.000       | 25.000        | -            | -       | 35.000 | -    | -             | 20.000       | 26.750 |
| Februari  | 27.000       | 25.000        | -            | -       | 35.000 | -    | -             | 20.000       | 26.750 |
| Maret     | 27.000       | 25.000        | -            | -       | 35.000 | -    | -             | 20.000       | 26.750 |
| April     | 27.000       | 25.000        | -            | -       | 25.000 | -    | -             | 20.000       | 24.250 |
| Mei       | 27.000       | 25.000        | -            | -       | 25.000 | -    | -             | 20.000       | 24.250 |
| Juni      | 27.000       | 25.000        | -            | -       | 25.000 | -    | -             | 20.000       | 24.250 |
| Juli      | 27.000       | 25.000        | -            | -       | 25.000 | -    | -             | 20.000       | 24.250 |
| Agustus   | 27.000       | 25.000        | -            | -       | 25.000 | -    | -             | 20.000       | 24.250 |
| September | 27.000       | 25.000        | -            | -       | 25.000 | -    | -             | 20.000       | 24.250 |
| Oktober   | 27.000       | 25.000        | -            | -       | 25.000 | -    | -             | 20.000       | 24.250 |
| Nopember  | 27.000       | 25.000        | -            | -       | 25.000 | -    | -             | 20.000       | 24.250 |
| Desember  | 27.000       | 25.000        | -            | -       | 25.000 | -    | -             | 20.000       | 24.250 |
| Rata-rata | 27.000       | 25.000        | -            | -       | 27.500 | -    | -             | 20.000       | 24.875 |

Tabel 2.8.4

## Harga Konsumen Perdesaan Kelompok Barang-barang Pribadi, 2012

## Ongkos Jahit Pakaian Celana Panjang Pria (Rp/Helai)

| Bulan     | Lombok Barat | Lombok Tengah | Lombok Timur | Sumbawa | Dompu  | Bima   | Sumbawa Barat | Lombok Utara | NTB    |
|-----------|--------------|---------------|--------------|---------|--------|--------|---------------|--------------|--------|
| (1)       | (2)          | (3)           | (4)          | (5)     | (6)    | (7)    | (8)           | (9)          | (10)   |
| Januari   | 42.500       | 45.000        | 70.000       | 70.000  | 50.000 | 57.500 | 60.000        | 50.000       | 55.625 |
| Februari  | 43.750       | 45.000        | 70.000       | 70.000  | 50.000 | 57.500 | 60.000        | 50.000       | 55.781 |
| Maret     | 43.750       | 45.000        | 70.000       | 70.000  | 50.000 | 57.500 | 60.000        | 50.000       | 55.781 |
| April     | 47.500       | 45.000        | 70.000       | 70.000  | 50.000 | 57.500 | 60.000        | 50.000       | 56.250 |
| Mei       | 47.500       | 45.000        | 70.000       | 70.000  | 50.000 | 57.500 | 60.000        | 50.000       | 56.250 |
| Juni      | 47.500       | 45.000        | 70.000       | 70.000  | 50.000 | 62.500 | 60.000        | 50.000       | 56.875 |
| Juli      | 50.000       | 45.000        | 70.000       | 70.000  | 50.000 | 62.500 | 60.000        | 50.000       | 57.188 |
| Agustus   | 50.000       | 45.000        | 70.000       | 70.000  | 50.000 | 62.500 | 60.000        | 50.000       | 57.188 |
| September | 50.000       | 45.000        | 70.000       | 70.000  | 50.000 | 62.500 | 60.000        | 50.000       | 57.188 |
| Oktober   | 50.000       | 45.000        | 70.000       | 70.000  | 50.000 | 62.500 | 60.000        | 50.000       | 57.188 |
| Nopember  | 50.000       | 45.000        | 70.000       | 70.000  | 50.000 | 62.500 | 60.000        | 50.000       | 57.188 |
| Desember  | 50.000       | 45.000        | 70.000       | 70.000  | 50.000 | 62.500 | 60.000        | 50.000       | 57.188 |
| Rata-rata | 47.708       | 45.000        | 70.000       | 70.000  | 50.000 | 60.417 | 60.000        | 50.000       | 56.641 |

Tabel 2.8.5

## Harga Konsumen Perdesaan Kelompok Barang-barang Pribadi, 2012

## Ongkos Jahit Pakaian Kebaya (Rp/Helai)

| Bulan     | Lombok Barat | Lombok Tengah | Lombok Timur | Sumbawa | Dompu  | Bima   | Sumbawa Barat | Lombok Utara | NTB    |
|-----------|--------------|---------------|--------------|---------|--------|--------|---------------|--------------|--------|
| (1)       | (2)          | (3)           | (4)          | (5)     | (6)    | (7)    | (8)           | (9)          | (10)   |
| Januari   | 37.500       | 22.500        | -            | -       | 75.000 | 35.000 | 75.000        | 45.000       | 48.333 |
| Februari  | 37.500       | 22.500        | -            | -       | 75.000 | 35.000 | 75.000        | 45.000       | 48.333 |
| Maret     | 37.500       | 22.500        | -            | -       | 75.000 | 35.000 | 75.000        | 45.000       | 48.333 |
| April     | 37.500       | 22.500        | -            | -       | 75.000 | 35.000 | 75.000        | 45.000       | 48.333 |
| Mei       | 40.000       | 22.500        | -            | -       | 75.000 | 35.000 | 75.000        | 45.000       | 48.750 |
| Juni      | 37.500       | 22.500        | -            | -       | 35.000 | 35.000 | 75.000        | 45.000       | 41.667 |
| Juli      | 40.000       | 22.500        | -            | -       | 35.000 | 35.000 | 75.000        | 45.000       | 42.083 |
| Agustus   | 40.000       | 22.500        | -            | -       | 35.000 | 35.000 | 80.000        | 45.000       | 42.917 |
| September | 40.000       | 22.500        | -            | -       | 35.000 | 35.000 | 90.000        | 45.000       | 44.583 |
| Oktober   | 40.000       | 22.500        | -            | -       | 35.000 | 35.000 | 90.000        | 45.000       | 44.583 |
| Nopember  | 40.000       | 22.500        | -            | -       | 35.000 | 35.000 | 90.000        | 45.000       | 44.583 |
| Desember  | 40.000       | 22.500        | -            | -       | 35.000 | 35.000 | 90.000        | 45.000       | 44.583 |
| Rata-rata | 38.958       | 22.500        | -            | -       | 51.667 | 35.000 | 80.417        | 45.000       | 45.590 |

Tabel 2.8.6

## Harga Konsumen Perdesaan Kelompok Barang-barang Pribadi, 2012

## Arloji Jam Tangan (Rp/Buah)

| Bulan     | Lombok Barat | Lombok Tengah | Lombok Timur | Sumbawa | Dompu | Bima | Sumbawa Barat | Lombok Utara | NTB     |
|-----------|--------------|---------------|--------------|---------|-------|------|---------------|--------------|---------|
| (1)       | (2)          | (3)           | (4)          | (5)     | (6)   | (7)  | (8)           | (9)          | (10)    |
| Januari   | 85.000       | 275.000       | -            | -       | -     | -    | 30.000        | 55.000       | 111.250 |
| Februari  | 85.000       | 275.000       | -            | -       | -     | -    | 30.000        | 55.000       | 111.250 |
| Maret     | 85.000       | 275.000       | -            | -       | -     | -    | 30.000        | 55.000       | 111.250 |
| April     | 85.000       | 275.000       | -            | -       | -     | -    | 30.000        | 55.000       | 111.250 |
| Mei       | 85.000       | 275.000       | -            | -       | -     | -    | 30.000        | 55.000       | 111.250 |
| Juni      | 85.000       | 275.000       | -            | -       | -     | -    | 30.000        | 55.000       | 111.250 |
| Juli      | 85.000       | 302.500       | -            | -       | -     | -    | 30.000        | 55.000       | 118.125 |
| Agustus   | 85.000       | 302.500       | -            | -       | -     | -    | 30.000        | 55.000       | 118.125 |
| September | 85.000       | 302.500       | -            | -       | -     | -    | 30.000        | 55.000       | 118.125 |
| Oktober   | 85.000       | 302.500       | -            | -       | -     | -    | 30.000        | 55.000       | 118.125 |
| Nopember  | 85.000       | 302.500       | -            | -       | -     | -    | 30.000        | 55.000       | 118.125 |
| Desember  | 85.000       | 302.500       | -            | -       | -     | -    | 30.000        | 55.000       | 118.125 |
| Rata-rata | 85.000       | 288.750       | -            | -       | -     | -    | 30.000        | 55.000       | 114.688 |

Tabel 2.8.7

## Harga Konsumen Perdesaan Kelompok Barang-barang Pribadi, 2012

## Handuk Besar (Rp/Helai)

| Bulan     | Lombok Barat | Lombok Tengah | Lombok Timur | Sumbawa | Dompu  | Bima   | Sumbawa Barat | Lombok Utara | NTB    |
|-----------|--------------|---------------|--------------|---------|--------|--------|---------------|--------------|--------|
| (1)       | (2)          | (3)           | (4)          | (5)     | (6)    | (7)    | (8)           | (9)          | (10)   |
| Januari   | 45.000       | 64.000        | 40.000       | 45.000  | 40.000 | 41.333 | 60.000        | 20.000       | 44.417 |
| Februari  | 45.000       | 64.000        | 37.500       | 45.000  | 40.000 | 41.333 | 60.000        | 20.000       | 44.104 |
| Maret     | 45.000       | 64.000        | 37.500       | 45.000  | 40.000 | 41.333 | 60.000        | 20.000       | 44.104 |
| April     | 45.000       | 64.000        | 37.500       | 45.000  | 40.000 | 41.333 | 60.000        | 20.000       | 44.104 |
| Mei       | 45.000       | 59.000        | 27.500       | 50.000  | 40.000 | 42.000 | 60.000        | 20.000       | 42.938 |
| Juni      | 45.000       | 59.000        | 40.000       | 50.000  | 40.000 | 42.000 | 60.000        | 20.000       | 44.500 |
| Juli      | 45.000       | 59.000        | 40.000       | 50.000  | 40.000 | 42.000 | 60.000        | 20.000       | 44.500 |
| Agustus   | 45.000       | 59.000        | 40.000       | 45.000  | 40.000 | 42.000 | 60.000        | 20.000       | 43.875 |
| September | 45.000       | 59.000        | 40.000       | 45.000  | 40.000 | 42.000 | 60.000        | 20.000       | 43.875 |
| Oktober   | 45.000       | 56.500        | 40.000       | 45.000  | 40.000 | 42.000 | 60.000        | 20.000       | 43.563 |
| Nopember  | 45.000       | 56.500        | 40.000       | 35.000  | 40.000 | 42.000 | 60.000        | 20.000       | 42.313 |
| Desember  | 45.000       | 56.500        | 40.000       | 35.000  | 40.000 | 42.000 | 60.000        | 20.000       | 42.313 |
| Rata-rata | 45.000       | 60.042        | 38.333       | 44.583  | 40.000 | 41.778 | 60.000        | 20.000       | 43.717 |

Tabel 2.8.8

## Harga Konsumen Perdesaan Kelompok Barang-barang Pribadi, 2012

## Handuk Kecil (Rp/Helai)

| Bulan     | Lombok Barat | Lombok Tengah | Lombok Timur | Sumbawa | Dompu  | Bima   | Sumbawa Barat | Lombok Utara | NTB    |
|-----------|--------------|---------------|--------------|---------|--------|--------|---------------|--------------|--------|
| (1)       | (2)          | (3)           | (4)          | (5)     | (6)    | (7)    | (8)           | (9)          | (10)   |
| Januari   | 20.000       | 46.000        | 20.000       | -       | 12.000 | 22.500 | 30.000        | 12.500       | 23.286 |
| Februari  | 20.000       | 46.000        | 20.000       | -       | 12.000 | 22.500 | 30.000        | 12.500       | 23.286 |
| Maret     | 20.000       | 46.000        | 20.000       | -       | 12.000 | 22.500 | 30.000        | 12.500       | 23.286 |
| April     | 20.000       | 46.000        | 20.000       | -       | 12.000 | 22.500 | 30.000        | 12.500       | 23.286 |
| Mei       | 20.000       | 41.000        | 20.000       | -       | 12.000 | 22.500 | 30.000        | 12.500       | 22.571 |
| Juni      | 20.000       | 41.000        | 20.000       | -       | 12.000 | 23.500 | 30.000        | 12.500       | 22.714 |
| Juli      | 20.000       | 41.000        | 20.000       | -       | 12.000 | 23.500 | 30.000        | 12.500       | 22.714 |
| Agustus   | 20.000       | 41.000        | 20.000       | -       | 12.000 | 23.500 | 30.000        | 12.500       | 22.714 |
| September | 20.000       | 41.000        | 20.000       | -       | 12.000 | 23.500 | 30.000        | 12.500       | 22.714 |
| Oktober   | 20.000       | 41.000        | 20.000       | -       | 12.000 | 23.500 | 30.000        | 12.500       | 22.714 |
| Nopember  | 20.000       | 41.000        | 20.000       | -       | 12.000 | 23.500 | 30.000        | 12.500       | 22.714 |
| Desember  | 20.000       | 41.000        | 20.000       | -       | 12.000 | 23.500 | 30.000        | 12.500       | 22.714 |
| Rata-rata | 20.000       | 42.667        | 20.000       | -       | 12.000 | 23.083 | 30.000        | 12.500       | 22.893 |

Tabel 2.8.9

## Harga Konsumen Perdesaan Kelompok Barang-barang Pribadi, 2012

## Brukat Kembang (Rp/Helai)

| Bulan     | Lombok Barat | Lombok Tengah | Lombok Timur | Sumbawa | Dompu | Bima | Sumbawa Barat | Lombok Utara | NTB    |
|-----------|--------------|---------------|--------------|---------|-------|------|---------------|--------------|--------|
| (1)       | (2)          | (3)           | (4)          | (5)     | (6)   | (7)  | (8)           | (9)          | (10)   |
| Januari   | -            | 40.350        | -            | -       | -     | -    | -             | 50.000       | 45.175 |
| Februari  | -            | 40.350        | -            | -       | -     | -    | -             | 50.000       | 45.175 |
| Maret     | -            | 40.350        | -            | -       | -     | -    | -             | 50.000       | 45.175 |
| April     | -            | 40.350        | -            | -       | -     | -    | -             | 50.000       | 45.175 |
| Mei       | -            | 40.350        | -            | -       | -     | -    | -             | 50.000       | 45.175 |
| Juni      | -            | 40.350        | -            | -       | -     | -    | -             | 50.000       | 45.175 |
| Juli      | -            | 40.350        | -            | -       | -     | -    | -             | 50.000       | 45.175 |
| Agustus   | -            | 41.000        | -            | -       | -     | -    | -             | 50.000       | 45.500 |
| September | -            | 41.000        | -            | -       | -     | -    | -             | 50.000       | 45.500 |
| Oktober   | -            | 41.000        | -            | -       | -     | -    | -             | 50.000       | 45.500 |
| Nopember  | -            | 41.000        | -            | -       | -     | -    | -             | 50.000       | 45.500 |
| Desember  | -            | 41.000        | -            | -       | -     | -    | -             | 50.000       | 45.500 |
| Rata-rata | -            | 40.621        | -            | -       | -     | -    | -             | 50.000       | 45.310 |

Tabel 3.1  
 Nilai Tukar Petani Provinsi Nusa Tenggara Barat  
 Januari - Desember 2012 (2007 = 100)

| Rincian  | Bulan         |               |               |               |               |               |               |               |               |               |               |               | Rata<br>2012  |
|--|---------------|---------------|---------------|---------------|---------------|---------------|---------------|---------------|---------------|---------------|---------------|---------------|---------------|
|  | Jan           | Feb           | Mar           | Apr           | Mei           | Juni          | Juli          | Ags           | Sept          | Okt           | Nov           | Des           |               |
| (1)  | (2)           | (3)           | (4)           | (5)           | (6)           | (7)           | (8)           | (9)           | (10)          | (11)          | (12)          | (13)          | (14)          |
| <b>Indeks Diterima Petani</b>                    | <b>130,74</b> | <b>131,45</b> | <b>130,29</b> | <b>130,63</b> | <b>131,03</b> | <b>131,13</b> | <b>131,31</b> | <b>132,51</b> | <b>132,44</b> | <b>132,49</b> | <b>132,34</b> | <b>132,83</b> | <b>131,60</b> |
| <b>Indeks Dibayar Petani</b>                     | <b>136,32</b> | <b>137,18</b> | <b>136,83</b> | <b>136,74</b> | <b>136,93</b> | <b>137,74</b> | <b>138,55</b> | <b>139,35</b> | <b>139,09</b> | <b>138,81</b> | <b>139,12</b> | <b>139,35</b> | <b>138,00</b> |
| <b>Konsumsi Rumah Tangga</b>                     | <b>142,05</b> | <b>143,12</b> | <b>142,61</b> | <b>142,46</b> | <b>142,70</b> | <b>143,71</b> | <b>144,66</b> | <b>145,63</b> | <b>145,26</b> | <b>144,88</b> | <b>145,19</b> | <b>145,42</b> | <b>143,97</b> |
| Bahan Makanan                                    | 154,02        | 155,77        | 154,51        | 153,80        | 153,90        | 155,42        | 156,65        | 158,13        | 157,19        | 156,32        | 156,63        | 156,95        | 155,78        |
| Makanan Jadi                                     | 136,88        | 137,65        | 137,61        | 138,02        | 138,70        | 139,34        | 140,55        | 141,38        | 140,95        | 140,98        | 141,24        | 141,12        | 139,53        |
| Perumahan  | 138,24        | 139,08        | 139,70        | 140,31        | 140,59        | 141,24        | 141,80        | 142,05        | 142,80        | 142,90        | 143,49        | 144,31        | 141,38        |
| Sandang  | 124,65        | 124,90        | 125,47        | 125,75        | 126,18        | 126,52        | 126,92        | 127,96        | 128,15        | 128,49        | 128,47        | 128,31        | 126,82        |
| Kesehatan<br>Pendidikan, Rekreasi & Olah<br>raga | 122,99        | 123,84        | 124,00        | 124,04        | 124,52        | 125,08        | 125,65        | 125,77        | 125,77        | 125,95        | 126,46        | 126,69        | 125,06        |
| Transportasi dan Komunikasi                      | 117,07        | 116,80        | 116,81        | 116,82        | 116,82        | 117,14        | 117,14        | 117,18        | 117,20        | 117,20        | 117,21        | 117,20        | 117,05        |
| <b>BPPBM</b>                                     | <b>119,38</b> | <b>119,57</b> | <b>119,79</b> | <b>119,89</b> | <b>119,99</b> | <b>120,14</b> | <b>120,53</b> | <b>120,84</b> | <b>120,98</b> | <b>120,99</b> | <b>121,31</b> | <b>121,61</b> | <b>120,42</b> |
| Bibit  | 125,28        | 125,26        | 125,97        | 126,20        | 126,63        | 126,76        | 127,07        | 127,09        | 127,59        | 127,42        | 127,83        | 128,08        | 126,77        |
| Obat-obatan & Pupuk                              | 119,25        | 119,50        | 119,79        | 119,62        | 119,52        | 119,55        | 120,01        | 120,03        | 120,05        | 120,09        | 120,29        | 120,28        | 119,83        |
| Sewa Lahan, Pajak & Lainnya                      | 119,93        | 120,38        | 120,49        | 121,17        | 121,62        | 121,70        | 122,34        | 122,93        | 122,91        | 122,95        | 123,07        | 123,05        | 121,88        |
| Transportasi                                     | 120,32        | 120,36        | 120,57        | 120,64        | 120,80        | 120,81        | 120,77        | 120,84        | 121,41        | 121,40        | 121,47        | 122,04        | 120,95        |
| Penambahan Barang Modal                          | 119,51        | 119,97        | 120,16        | 120,34        | 120,48        | 120,66        | 120,86        | 121,34        | 121,37        | 121,38        | 121,87        | 122,52        | 120,87        |
| Upah Buruh Tani                                  | 117,24        | 117,26        | 117,26        | 117,43        | 117,45        | 117,65        | 118,13        | 118,63        | 118,80        | 118,80        | 119,23        | 119,74        | 118,13        |
| <b>Nilai Tukar Petani</b>                        | <b>95,90</b>  | <b>95,83</b>  | <b>95,22</b>  | <b>95,53</b>  | <b>95,69</b>  | <b>95,20</b>  | <b>94,78</b>  | <b>95,09</b>  | <b>95,22</b>  | <b>95,45</b>  | <b>95,13</b>  | <b>95,32</b>  | <b>95,36</b>  |

Tabel 3.2

## Nilai Tukar Petani Sub Kelompok Tanaman Pangan Provinsi Nusa Tenggara Barat

Januari - Desember 2012 (2007 = 100)

| Rincian  | Bulan         |               |               |               |               |               |               |               |               |               |               |               | Rata<br>2012  |
|--|---------------|---------------|---------------|---------------|---------------|---------------|---------------|---------------|---------------|---------------|---------------|---------------|---------------|
|  | Jan           | Feb           | Mar           | Apr           | Mei           | Juni          | Juli          | Ags           | Sept          | Okt           | Nov           | Des           |               |
| (1)  | (2)           | (3)           | (4)           | (5)           | (6)           | (7)           | (8)           | (9)           | (10)          | (11)          | (12)          | (13)          | (14)          |
| <b>Indeks Diterima Petani</b>                    | <b>127,31</b> | <b>128,14</b> | <b>125,65</b> | <b>126,12</b> | <b>126,76</b> | <b>126,73</b> | <b>127,03</b> | <b>128,16</b> | <b>128,34</b> | <b>128,02</b> | <b>128,00</b> | <b>128,31</b> | <b>127,38</b> |
| Padi   | 120,44        | 120,44        | 117,08        | 117,22        | 117,59        | 117,87        | 118,08        | 118,28        | 118,80        | 117,85        | 119,37        | 119,77        | 118,57        |
| Palawija   | 139,66        | 142,00        | 141,06        | 142,13        | 143,26        | 142,65        | 143,12        | 145,92        | 145,51        | 146,30        | 143,50        | 143,67        | 143,23        |
| <b>Indeks Dibayar Petani</b>                     | <b>138,79</b> | <b>139,68</b> | <b>139,33</b> | <b>139,26</b> | <b>139,46</b> | <b>140,29</b> | <b>141,16</b> | <b>142,03</b> | <b>141,75</b> | <b>141,45</b> | <b>141,83</b> | <b>142,13</b> | <b>140,60</b> |
| <b>Konsumsi Rumah Tangga</b>                     | <b>142,11</b> | <b>143,14</b> | <b>142,62</b> | <b>142,49</b> | <b>142,71</b> | <b>143,71</b> | <b>144,66</b> | <b>145,61</b> | <b>145,19</b> | <b>144,83</b> | <b>145,15</b> | <b>145,40</b> | <b>143,97</b> |
| Bahan Makanan                                    | 154,07        | 155,74        | 154,45        | 153,79        | 153,86        | 155,35        | 156,58        | 157,98        | 157,01        | 156,19        | 156,52        | 156,91        | 155,70        |
| Makanan Jadi                                     | 136,39        | 137,12        | 137,11        | 137,56        | 138,25        | 138,90        | 140,22        | 141,12        | 140,65        | 140,62        | 140,89        | 140,70        | 139,13        |
| Perumahan  | 136,61        | 137,40        | 137,98        | 138,58        | 138,88        | 139,52        | 139,95        | 140,10        | 140,78        | 140,88        | 141,45        | 142,24        | 139,53        |
| Sandang  | 125,41        | 125,62        | 126,10        | 126,35        | 126,74        | 127,09        | 127,48        | 128,53        | 128,71        | 129,01        | 129,03        | 128,81        | 127,41        |
| Kesehatan<br>Pendidikan, Rekreasi & Olah<br>raga | 122,87        | 123,75        | 123,93        | 123,97        | 124,39        | 125,11        | 125,71        | 125,81        | 125,81        | 125,99        | 126,49        | 126,71        | 125,04        |
| Transportasi dan Komunikasi                      | 131,09        | 131,08        | 131,42        | 132,08        | 132,13        | 132,56        | 133,38        | 134,14        | 135,13        | 135,33        | 136,09        | 136,30        | 133,39        |
| Transportasi dan Komunikasi                      | 119,82        | 119,53        | 119,54        | 119,55        | 119,56        | 119,90        | 119,90        | 119,94        | 119,96        | 119,96        | 119,97        | 119,97        | 119,80        |
| <b>BPPBM</b>                                     | <b>125,92</b> | <b>126,25</b> | <b>126,55</b> | <b>126,71</b> | <b>126,87</b> | <b>127,00</b> | <b>127,60</b> | <b>128,11</b> | <b>128,39</b> | <b>128,36</b> | <b>128,94</b> | <b>129,44</b> | <b>127,51</b> |
| Bibit  | 141,55        | 141,55        | 142,65        | 143,10        | 143,93        | 143,93        | 144,53        | 144,53        | 145,58        | 145,22        | 146,29        | 146,70        | 144,13        |
| Obat-obatan & Pupuk                              | 126,35        | 126,85        | 127,31        | 126,98        | 126,98        | 126,98        | 127,63        | 127,73        | 127,73        | 127,73        | 127,95        | 127,84        | 127,34        |
| Sewa Lahan, Pajak & Lainnya                      | 125,64        | 126,46        | 126,46        | 127,60        | 128,20        | 128,20        | 129,07        | 129,90        | 129,90        | 129,90        | 130,06        | 130,06        | 128,45        |
| Transportasi                                     | 130,38        | 130,49        | 130,81        | 130,92        | 130,92        | 130,92        | 130,92        | 130,92        | 131,99        | 131,99        | 131,99        | 133,06        | 131,27        |
| Penambahan Barang Modal                          | 126,79        | 127,55        | 127,89        | 128,06        | 128,32        | 128,45        | 128,79        | 129,72        | 129,77        | 129,77        | 130,73        | 131,88        | 128,98        |
| Upah Buruh Tani                                  | 120,70        | 120,73        | 120,73        | 121,05        | 121,08        | 121,42        | 122,16        | 123,02        | 123,33        | 123,33        | 124,18        | 124,96        | 122,22        |
| <b>Nilai Tukar Petani</b>                        | <b>91,73</b>  | <b>91,74</b>  | <b>90,19</b>  | <b>90,57</b>  | <b>90,89</b>  | <b>90,33</b>  | <b>89,99</b>  | <b>90,24</b>  | <b>90,54</b>  | <b>90,50</b>  | <b>90,25</b>  | <b>90,28</b>  | <b>90,60</b>  |

Tabel 3.3  
 Nilai Tukar Petani Sub Kelompok Hortikultura Provinsi Nusa Tenggara Barat  
 Januari - Desember 2012 (2007 = 100)

| Rincian  | Bulan         |               |               |               |               |               |               |               |               |               |               |               | Rata<br>2012  |
|--|---------------|---------------|---------------|---------------|---------------|---------------|---------------|---------------|---------------|---------------|---------------|---------------|---------------|
|  | Jan           | Feb           | Mar           | Apr           | Mei           | Juni          | Juli          | Ags           | Sept          | Okt           | Nov           | Des           |               |
| (1)  | (2)           | (3)           | (4)           | (5)           | (6)           | (7)           | (8)           | (9)           | (10)          | (11)          | (12)          | (13)          | (14)          |
| <b>Indeks Diterima Petani</b>                    | <b>129,13</b> | <b>129,90</b> | <b>130,34</b> | <b>130,83</b> | <b>131,82</b> | <b>132,57</b> | <b>131,43</b> | <b>132,49</b> | <b>131,60</b> | <b>131,45</b> | <b>131,86</b> | <b>132,72</b> | <b>131,35</b> |
| Sayur-sayuran                                    | 147,04        | 145,40        | 145,99        | 147,98        | 148,77        | 149,23        | 146,85        | 146,88        | 145,04        | 144,59        | 146,08        | 149,54        | 146,95        |
| Buah-buahan                                      | 112,45        | 115,47        | 115,76        | 114,85        | 116,03        | 117,06        | 117,07        | 119,08        | 119,08        | 119,22        | 118,61        | 117,04        | 116,81        |
| <b>Indeks Dibayar Petani</b>                     | <b>137,63</b> | <b>138,51</b> | <b>138,00</b> | <b>137,92</b> | <b>138,15</b> | <b>139,02</b> | <b>139,85</b> | <b>140,72</b> | <b>140,35</b> | <b>140,06</b> | <b>140,34</b> | <b>140,52</b> | <b>139,26</b> |
| <b>Konsumsi Rumah Tangga</b>                     | <b>141,37</b> | <b>142,40</b> | <b>141,74</b> | <b>141,61</b> | <b>141,83</b> | <b>142,82</b> | <b>143,75</b> | <b>144,74</b> | <b>144,31</b> | <b>143,96</b> | <b>144,30</b> | <b>144,47</b> | <b>143,11</b> |
| Bahan Makanan                                    | 152,66        | 154,32        | 152,74        | 152,08        | 152,16        | 153,63        | 154,80        | 156,32        | 155,33        | 154,52        | 154,90        | 155,12        | 154,05        |
| Makanan Jadi                                     | 137,37        | 138,10        | 138,09        | 138,54        | 139,22        | 139,86        | 141,17        | 142,00        | 141,54        | 141,51        | 141,77        | 141,58        | 140,06        |
| Perumahan  | 136,99        | 137,80        | 138,40        | 139,00        | 139,30        | 139,95        | 140,36        | 140,51        | 141,21        | 141,32        | 141,89        | 142,69        | 139,95        |
| Sandang  | 125,46        | 125,68        | 126,16        | 126,40        | 126,79        | 127,15        | 127,54        | 128,58        | 128,76        | 129,07        | 129,09        | 128,87        | 127,46        |
| Kesehatan<br>Pendidikan, Rekreasi & Olah<br>raga | 122,30        | 123,17        | 123,35        | 123,39        | 123,82        | 124,54        | 125,14        | 125,23        | 125,23        | 125,41        | 125,90        | 126,12        | 124,47        |
| Transportasi dan Komunikasi                      | 134,19        | 134,17        | 134,51        | 135,21        | 135,26        | 135,68        | 136,53        | 137,28        | 138,32        | 138,51        | 139,28        | 139,48        | 136,53        |
| BPPBM  | 115,93        | 115,65        | 115,66        | 115,67        | 115,67        | 116,02        | 116,02        | 116,06        | 116,07        | 116,07        | 116,08        | 116,08        | 115,92        |
| <b>BPPBM</b>                                     | <b>119,54</b> | <b>119,67</b> | <b>119,92</b> | <b>120,09</b> | <b>120,31</b> | <b>120,63</b> | <b>121,02</b> | <b>121,23</b> | <b>121,16</b> | <b>121,19</b> | <b>121,13</b> | <b>121,37</b> | <b>120,60</b> |
| Bibit  | 111,34        | 111,34        | 112,09        | 112,09        | 112,09        | 113,05        | 113,05        | 113,36        | 113,05        | 113,05        | 111,95        | 111,95        | 112,37        |
| Obat-obatan & Pupuk                              | 107,20        | 107,24        | 107,74        | 107,88        | 107,52        | 107,53        | 107,93        | 107,83        | 107,67        | 107,67        | 107,73        | 107,99        | 107,66        |
| Sewa Lahan, Pajak & Lainnya                      | 123,72        | 123,91        | 123,91        | 124,14        | 125,19        | 125,19        | 126,20        | 126,76        | 126,76        | 126,76        | 126,76        | 126,76        | 125,50        |
| Transportasi                                     | 128,35        | 128,25        | 128,48        | 128,56        | 129,47        | 129,47        | 129,34        | 129,55        | 129,55        | 129,60        | 129,94        | 130,02        | 129,21        |
| Penambahan Barang Modal                          | 117,31        | 117,86        | 117,95        | 118,35        | 118,35        | 119,26        | 119,43        | 119,45        | 119,45        | 119,53        | 119,53        | 119,75        | 118,85        |
| Upah Buruh Tani                                  | 132,62        | 132,62        | 132,62        | 132,68        | 132,68        | 132,91        | 133,62        | 134,13        | 134,13        | 134,13        | 134,13        | 134,90        | 133,43        |
| <b>Nilai Tukar Petani</b>                        | <b>93,82</b>  | <b>93,79</b>  | <b>94,45</b>  | <b>94,86</b>  | <b>95,42</b>  | <b>95,36</b>  | <b>93,98</b>  | <b>94,15</b>  | <b>93,76</b>  | <b>93,85</b>  | <b>93,96</b>  | <b>94,45</b>  | <b>94,32</b>  |

Tabel 3.4

## Nilai Tukar Petani Sub Kelompok Tanaman Perkebunan Rakyat Provinsi Nusa Tenggara Barat

Januari - Desember 2012 (2007 = 100)

| Rincian                          | Bulan         |               |               |               |               |               |               |               |               |               |               |               | Rata<br>2012  |
|----------------------------------|---------------|---------------|---------------|---------------|---------------|---------------|---------------|---------------|---------------|---------------|---------------|---------------|---------------|
|                                  | Jan           | Feb           | Mar           | Apr           | Mei           | Juni          | Juli          | Ags           | Sept          | Okt           | Nov           | Des           |               |
| (1)                              | (2)           | (3)           | (4)           | (5)           | (6)           | (7)           | (8)           | (9)           | (10)          | (11)          | (12)          | (13)          | (14)          |
| <b>Indeks Diterima Petani</b>    | <b>123,19</b> | <b>123,66</b> | <b>123,47</b> | <b>123,37</b> | <b>122,10</b> | <b>122,39</b> | <b>121,77</b> | <b>122,64</b> | <b>123,47</b> | <b>124,02</b> | <b>122,50</b> | <b>122,50</b> | <b>122,92</b> |
| Tanaman Perkebunan Rakyat (TPR)  | 123,19        | 123,66        | 123,47        | 123,37        | 122,10        | 122,39        | 121,77        | 122,64        | 123,47        | 124,02        | 122,50        | 122,50        | 122,92        |
| <b>Indeks Dibayar Petani</b>     | <b>133,39</b> | <b>134,16</b> | <b>133,53</b> | <b>133,48</b> | <b>133,60</b> | <b>134,53</b> | <b>135,29</b> | <b>135,87</b> | <b>135,53</b> | <b>135,07</b> | <b>135,30</b> | <b>135,61</b> | <b>134,61</b> |
| <b>Konsumsi Rumah Tangga</b>     | <b>139,86</b> | <b>140,86</b> | <b>140,06</b> | <b>139,99</b> | <b>140,13</b> | <b>141,32</b> | <b>142,22</b> | <b>142,96</b> | <b>142,52</b> | <b>141,93</b> | <b>142,23</b> | <b>142,60</b> | <b>141,39</b> |
| Bahan Makanan                    | 149,47        | 151,02        | 149,36        | 148,93        | 148,87        | 150,65        | 151,79        | 152,89        | 152,12        | 150,95        | 151,21        | 151,81        | 150,76        |
| Makanan Jadi                     | 133,12        | 133,86        | 133,63        | 133,98        | 134,54        | 135,13        | 136,33        | 136,98        | 136,14        | 136,06        | 136,28        | 136,13        | 135,18        |
| Perumahan                        | 140,67        | 141,53        | 142,14        | 142,79        | 143,04        | 143,69        | 143,98        | 144,03        | 144,73        | 144,85        | 145,53        | 146,35        | 143,61        |
| Sandang                          | 123,92        | 124,18        | 124,68        | 125,10        | 125,54        | 125,88        | 126,30        | 127,36        | 127,56        | 127,87        | 127,91        | 127,84        | 126,18        |
| Kesehatan                        | 125,61        | 126,53        | 126,79        | 126,81        | 127,41        | 127,94        | 128,49        | 128,45        | 128,46        | 128,55        | 129,15        | 129,38        | 127,80        |
| Pendidikan, Rekreasi & Olah raga | 143,86        | 143,39        | 143,73        | 144,00        | 144,30        | 145,63        | 146,94        | 147,39        | 148,18        | 148,35        | 149,36        | 149,88        | 146,25        |
| Transportasi dan Komunikasi      | 113,30        | 113,05        | 113,06        | 113,06        | 113,06        | 113,35        | 113,35        | 113,36        | 113,37        | 113,37        | 113,38        | 113,37        | 113,26        |
| <b>BPPBM</b>                     | <b>111,29</b> | <b>111,29</b> | <b>111,24</b> | <b>111,24</b> | <b>111,28</b> | <b>111,36</b> | <b>111,60</b> | <b>111,63</b> | <b>111,63</b> | <b>111,63</b> | <b>111,63</b> | <b>111,70</b> | <b>111,46</b> |
| Bibit                            | 108,82        | 108,82        | 108,82        | 108,82        | 108,82        | 108,82        | 108,82        | 108,82        | 108,82        | 108,82        | 108,82        | 108,82        | 108,82        |
| Obat-obatan & Pupuk              | 108,49        | 108,49        | 108,25        | 108,25        | 108,25        | 108,58        | 109,60        | 109,60        | 109,60        | 109,60        | 109,60        | 109,60        | 108,99        |
| Sewa Lahan, Pajak & Lainnya      | 100,92        | 100,92        | 100,92        | 100,92        | 100,92        | 100,92        | 100,92        | 100,92        | 100,92        | 100,92        | 100,92        | 100,92        | 100,92        |
| Transportasi                     | 112,60        | 112,60        | 112,60        | 112,60        | 113,22        | 113,22        | 113,22        | 113,67        | 113,67        | 113,67        | 113,67        | 113,68        | 113,20        |
| Penambahan Barang Modal          | 113,81        | 113,81        | 113,81        | 113,81        | 113,81        | 113,81        | 113,81        | 113,81        | 113,81        | 113,81        | 113,81        | 114,11        | 113,84        |
| Upah Buruh Tani                  | 118,26        | 118,26        | 118,26        | 118,26        | 118,26        | 118,26        | 118,26        | 118,26        | 118,26        | 118,26        | 118,26        | 118,26        | 118,26        |
| <b>Nilai Tukar Petani</b>        | <b>92,35</b>  | <b>92,17</b>  | <b>92,46</b>  | <b>92,42</b>  | <b>91,39</b>  | <b>90,98</b>  | <b>90,01</b>  | <b>90,26</b>  | <b>91,10</b>  | <b>91,82</b>  | <b>90,54</b>  | <b>90,34</b>  | <b>91,32</b>  |

Tabel.3.5. Nilai Tukar Petani Sub Kelompok Peternakan Provinsi Nusa Tenggara Barat  
Januari - Desember 2012 (2007 = 100)

| Rincian  | Bulan         |               |               |               |               |               |               |               |               |               |               |               | Rata<br>2012  |
|--|---------------|---------------|---------------|---------------|---------------|---------------|---------------|---------------|---------------|---------------|---------------|---------------|---------------|
|  | Jan           | Feb           | Mar           | Apr           | Mei           | Juni          | Juli          | Ags           | Sept          | Okt           | Nov           | Des           |               |
| (1)  | (2)           | (3)           | (4)           | (5)           | (6)           | (7)           | (8)           | (9)           | (10)          | (11)          | (12)          | (13)          | (14)          |
| <b>Indeks Diterima Petani</b>                    | <b>149,70</b> | <b>150,15</b> | <b>150,34</b> | <b>150,18</b> | <b>150,29</b> | <b>150,18</b> | <b>150,99</b> | <b>152,43</b> | <b>152,15</b> | <b>153,18</b> | <b>152,91</b> | <b>154,08</b> | <b>151,38</b> |
| Ternak Besar                                     | 153,97        | 154,44        | 154,44        | 154,07        | 154,03        | 154,00        | 155,00        | 156,66        | 156,21        | 157,69        | 157,32        | 159,08        | 155,58        |
| Ternak Kecil                                     | 119,92        | 120,17        | 120,17        | 120,12        | 120,08        | 119,91        | 120,43        | 121,05        | 120,47        | 121,62        | 121,24        | 122,39        | 120,63        |
| Unggas   | 155,03        | 154,97        | 155,65        | 155,65        | 156,35        | 156,02        | 156,73        | 158,25        | 158,18        | 158,34        | 158,43        | 158,08        | 156,81        |
| Hasil Ternak                                     | 155,80        | 157,72        | 158,49        | 159,50        | 159,50        | 159,50        | 159,50        | 160,46        | 161,55        | 161,05        | 160,79        | 161,30        | 159,60        |
| <b>Indeks Dibayar Petani</b>                     | <b>131,24</b> | <b>131,99</b> | <b>131,74</b> | <b>131,61</b> | <b>131,77</b> | <b>132,41</b> | <b>132,99</b> | <b>133,52</b> | <b>133,35</b> | <b>133,13</b> | <b>133,39</b> | <b>133,55</b> | <b>132,56</b> |
| <b>Konsumsi Rumah Tangga</b>                     | <b>142,06</b> | <b>143,21</b> | <b>142,82</b> | <b>142,62</b> | <b>142,92</b> | <b>143,88</b> | <b>144,77</b> | <b>145,59</b> | <b>145,28</b> | <b>144,90</b> | <b>145,23</b> | <b>145,43</b> | <b>144,06</b> |
| Bahan Makanan                                    | 153,26        | 155,28        | 154,16        | 153,26        | 153,49        | 154,95        | 156,07        | 157,44        | 156,39        | 155,42        | 155,78        | 155,94        | 155,12        |
| Makanan Jadi                                     | 137,19        | 137,87        | 137,90        | 138,27        | 139,04        | 139,62        | 140,69        | 141,14        | 140,99        | 141,18        | 141,44        | 141,38        | 139,73        |
| Perumahan  | 143,57        | 144,49        | 145,14        | 145,82        | 146,07        | 146,76        | 147,28        | 147,48        | 148,25        | 148,36        | 149,04        | 150,07        | 146,86        |
| Sandang  | 123,38        | 123,66        | 124,64        | 125,00        | 125,58        | 125,85        | 126,26        | 127,27        | 127,47        | 128,16        | 128,04        | 127,97        | 126,11        |
| Kesehatan<br>Pendidikan, Rekreasi & Olah<br>raga | 123,61        | 124,45        | 124,55        | 124,57        | 125,17        | 125,40        | 125,96        | 126,19        | 126,19        | 126,34        | 127,03        | 127,34        | 125,57        |
| Transportasi dan Komunikasi                      | 113,79        | 113,56        | 113,58        | 113,58        | 113,59        | 113,87        | 113,87        | 113,92        | 113,93        | 113,93        | 113,95        | 113,94        | 113,79        |
| <b>BPPBM</b>                                     | <b>109,81</b> | <b>109,79</b> | <b>109,80</b> | <b>109,80</b> | <b>109,69</b> | <b>109,70</b> | <b>109,68</b> | <b>109,63</b> | <b>109,73</b> | <b>109,84</b> | <b>109,94</b> | <b>110,02</b> | <b>109,79</b> |
| Bibit  | 107,56        | 107,42        | 107,45        | 107,46        | 107,46        | 107,46        | 107,46        | 107,32        | 107,32        | 107,47        | 107,47        | 107,75        | 107,47        |
| Obat-obatan & Pupuk                              | 116,62        | 116,59        | 116,59        | 116,49        | 116,18        | 116,18        | 116,18        | 116,05        | 116,28        | 116,58        | 116,80        | 116,96        | 116,46        |
| Sewa Lahan, Pajak & Lainnya                      | 107,75        | 107,75        | 107,93        | 108,32        | 108,32        | 108,32        | 108,32        | 108,40        | 108,40        | 108,52        | 108,52        | 108,52        | 108,25        |
| Transportasi                                     | 96,19         | 96,19         | 96,19         | 96,19         | 96,19         | 96,21         | 96,07         | 96,08         | 96,22         | 96,11         | 96,30         | 96,30         | 96,19         |
| Penambahan Barang Modal                          | 110,66        | 110,66        | 110,66        | 110,68        | 110,68        | 110,68        | 110,68        | 110,68        | 110,68        | 110,68        | 110,68        | 110,68        | 110,67        |
| Upah Buruh Tani                                  | 106,20        | 106,20        | 106,20        | 106,20        | 106,20        | 106,20        | 106,20        | 106,20        | 106,20        | 106,20        | 106,20        | 106,20        | 106,20        |
| <b>Nilai Tukar Petani</b>                        | <b>114,07</b> | <b>113,75</b> | <b>114,12</b> | <b>114,12</b> | <b>114,05</b> | <b>113,43</b> | <b>113,53</b> | <b>114,16</b> | <b>114,10</b> | <b>115,06</b> | <b>114,63</b> | <b>115,38</b> | <b>114,20</b> |

Tabel 3.6

## Nilai Tukar Petani Sub Kelompok Perikanan Provinsi Nusa Tenggara Barat

Januari - Desember 2012 (2007 = 100)

| Rincian                          | Bulan         |               |               |               |               |               |               |               |               |               |               |               | Rata<br>2012  |
|----------------------------------|---------------|---------------|---------------|---------------|---------------|---------------|---------------|---------------|---------------|---------------|---------------|---------------|---------------|
|                                  | Jan           | Feb           | Mar           | Apr           | Mei           | Juni          | Juli          | Ags           | Sept          | Okt           | Nov           | Des           |               |
| (1)                              | (2)           | (3)           | (4)           | (5)           | (6)           | (7)           | (8)           | (9)           | (10)          | (11)          | (12)          | (13)          | (14)          |
| <b>Indeks Diterima Petani</b>    | <b>127,46</b> | <b>128,07</b> | <b>128,42</b> | <b>128,94</b> | <b>129,12</b> | <b>129,23</b> | <b>129,96</b> | <b>131,49</b> | <b>130,99</b> | <b>131,30</b> | <b>131,02</b> | <b>131,22</b> | <b>129,77</b> |
| Penangkapan                      | 123,29        | 123,80        | 124,23        | 124,91        | 125,27        | 125,40        | 126,30        | 127,90        | 127,43        | 127,84        | 127,35        | 127,70        | 125,95        |
| Budidaya                         | 145,45        | 146,50        | 146,50        | 146,31        | 145,74        | 145,74        | 145,74        | 146,97        | 146,36        | 146,24        | 146,81        | 146,42        | 146,23        |
| <b>Indeks Dibayar Petani</b>     | <b>132,86</b> | <b>133,71</b> | <b>133,62</b> | <b>133,45</b> | <b>133,63</b> | <b>134,41</b> | <b>135,21</b> | <b>136,20</b> | <b>136,06</b> | <b>135,86</b> | <b>136,04</b> | <b>136,14</b> | <b>134,77</b> |
| <b>Konsumsi Rumah Tangga</b>     | <b>143,79</b> | <b>145,03</b> | <b>144,77</b> | <b>144,51</b> | <b>144,77</b> | <b>145,80</b> | <b>146,92</b> | <b>148,28</b> | <b>148,09</b> | <b>147,77</b> | <b>147,97</b> | <b>148,16</b> | <b>146,32</b> |
| Bahan Makanan                    | 158,93        | 160,87        | 160,10        | 159,15        | 159,35        | 160,99        | 162,51        | 164,59        | 163,90        | 163,07        | 163,20        | 163,30        | 161,66        |
| Makanan Jadi                     | 140,17        | 141,34        | 141,12        | 141,40        | 142,07        | 142,72        | 143,62        | 144,67        | 144,34        | 144,55        | 144,80        | 145,00        | 142,98        |
| Perumahan                        | 138,22        | 139,18        | 139,91        | 140,53        | 140,75        | 141,40        | 142,84        | 143,80        | 144,87        | 144,96        | 145,45        | 146,21        | 142,34        |
| Sandang                          | 122,69        | 123,06        | 123,64        | 123,96        | 124,40        | 124,74        | 125,19        | 126,23        | 126,41        | 126,54        | 126,36        | 126,32        | 124,96        |
| Kesehatan                        | 121,93        | 122,56        | 122,66        | 122,74        | 123,30        | 123,43        | 123,88        | 124,05        | 124,05        | 124,34        | 124,61        | 124,86        | 123,53        |
| Pendidikan, Rekreasi & Olah raga | 127,90        | 127,93        | 128,19        | 128,94        | 128,98        | 129,21        | 130,06        | 130,55        | 131,58        | 131,70        | 132,56        | 132,67        | 130,02        |
| Transportasi dan Komunikasi      | 113,24        | 113,00        | 113,01        | 113,02        | 113,02        | 113,30        | 113,30        | 113,31        | 113,32        | 113,32        | 113,35        | 113,33        | 113,21        |
| <b>BPPBM</b>                     | <b>109,01</b> | <b>109,01</b> | <b>109,28</b> | <b>109,30</b> | <b>109,30</b> | <b>109,53</b> | <b>109,66</b> | <b>109,85</b> | <b>109,81</b> | <b>109,87</b> | <b>109,98</b> | <b>109,92</b> | <b>109,54</b> |
| Bibit                            | 104,71        | 104,71        | 105,08        | 105,08        | 105,08        | 105,08        | 105,08        | 105,08        | 105,08        | 105,08        | 105,08        | 105,08        | 105,02        |
| Obat-obatan, Pupuk & Pakan       | 112,34        | 112,29        | 112,29        | 112,29        | 112,29        | 112,29        | 112,29        | 112,29        | 112,29        | 112,29        | 112,64        | 112,53        | 112,35        |
| Sewa Lahan, Pajak & Lainnya      | 118,84        | 118,84        | 119,53        | 119,53        | 119,53        | 120,21        | 120,61        | 121,26        | 121,11        | 121,31        | 121,58        | 121,43        | 120,31        |
| Transportasi                     | 105,01        | 105,01        | 105,13        | 105,13        | 105,13        | 105,19        | 105,19        | 105,19        | 105,19        | 105,19        | 105,19        | 105,19        | 105,15        |
| Penambahan Barang Modal          | 106,21        | 106,21        | 106,21        | 106,57        | 106,57        | 106,57        | 106,57        | 106,57        | 106,57        | 106,57        | 106,57        | 106,57        | 106,48        |
| Upah Buruh Tani                  | 100,00        | 100,00        | 100,00        | 100,00        | 100,00        | 100,00        | 100,00        | 100,00        | 100,00        | 100,00        | 100,00        | 100,00        | 100,00        |
| <b>Nilai Tukar Petani</b>        | <b>95,93</b>  | <b>95,78</b>  | <b>96,11</b>  | <b>96,62</b>  | <b>96,63</b>  | <b>96,15</b>  | <b>96,11</b>  | <b>96,54</b>  | <b>96,27</b>  | <b>96,64</b>  | <b>96,31</b>  | <b>96,38</b>  | <b>96,29</b>  |

# DATA

MENCERDASKAN BANGSA

<http://ntb.bps.go.id>



BADAN PUSAT STATISTIK  
PROVINSI NUSA TENGGARA BARAT  
Jl. Gunung Rinjani No. 2 Mataram NTB 83125  
Telpon : (0370) 621385 Fax : (0370) 623801  
E-mail : [bps5200@bps.go.id](mailto:bps5200@bps.go.id) Website : <http://ntb.bps.go.id>